

杭州莱和生物技术有限公司

审计报告及财务报表

二〇二二年一月至二〇二三年十月



# 杭州莱和生物技术有限公司

## 审计报告及财务报表

(2022年01月01日至2023年10月31日止)

	目录	页次
一、	审计报告	1-3
二、	财务报表	
	合并资产负债表和母公司资产负债表	1-4
	合并利润表和母公司利润表	5-6
	合并现金流量表和母公司现金流量表	7-8
	合并所有者权益变动表和母公司所有者权益变动表	9-12
	财务报表附注	1-54



## 审计报告

信会师报字[2023]第 ZF50089 号

杭州莱和生物技术有限公司全体股东：

### 一、 审计意见

我们审计了杭州莱和生物技术有限公司（以下简称莱和生物）财务报表，包括 2022 年 12 月 31 日、2023 年 10 月 31 日的合并及母公司资产负债表，2022 年度、2023 年 1-10 月的合并及母公司利润表、合并及母公司现金流量表、合并及母公司所有者权益变动表以及相关财务报表附注。

我们认为，后附的财务报表在所有重大方面按照企业会计准则的规定编制，公允反映了莱和生物 2022 年 12 月 31 日、2023 年 10 月 31 日的合并及母公司财务状况以及 2022 年度、2023 年 1-10 月的合并及母公司经营成果和现金流量。

### 二、 形成审计意见的基础

我们按照中国注册会计师审计准则的规定执行了审计工作。审计报告的“注册会计师对财务报表审计的责任”部分进一步阐述了我们在这些准则下的责任。按照中国注册会计师职业道德守则，我们独立于莱和生物，并履行了职业道德方面的其他责任。我们相信，我们获取的审计证据是充分、适当的，为发表审计意见提供了基础。

### 三、 管理层对财务报表的责任

莱和生物管理层（以下简称管理层）负责按照企业会计准则的规定编制财务报表，使其实现公允反映，并设计、执行和维护必要的内部控制，以使财务报表不存在由于舞弊或错误导致的重大错报。

在编制财务报表时，管理层负责评估莱和生物的持续经营能力，披露与持续经营相关的事项（如适用），并运用持续经营假设，除非计划进行清算、终止运营或别无其他现实的选择。



#### 四、 注册会计师对财务报表审计的责任

我们的目标是对财务报表整体是否不存在由于舞弊或错误导致的重大错报获取合理保证，并出具包含审计意见的审计报告。合理保证是高水平的保证，但并不能保证按照审计准则执行的审计在某一重大错报存在时总能发现。错报可能由于舞弊或错误导致，如果合理预期错报单独或汇总起来可能影响财务报表使用者依据财务报表作出的经济决策，则通常认为错报是重大的。

在按照审计准则执行审计工作的过程中，我们运用职业判断，并保持职业怀疑。同时，我们也执行以下工作：

(一) 识别和评估由于舞弊或错误导致的财务报表重大错报风险，设计和实施审计程序以应对这些风险，并获取充分、适当的审计证据，作为发表审计意见的基础。由于舞弊可能涉及串通、伪造、故意遗漏、虚假陈述或凌驾于内部控制之上，未能发现由于舞弊导致的重大错报的风险高于未能发现由于错误导致的重大错报的风险。

(二) 了解与审计相关的内部控制，以设计恰当的审计程序，但目的并非对内部控制的有效性发表意见。

(三) 评价管理层选用会计政策的恰当性和作出会计估计及相关披露的合理性。

(四) 对管理层使用持续经营假设的恰当性得出结论。同时，根据获取的审计证据，就可能对莱和生物持续经营能力产生重大疑虑的事项或情况是否存在重大不确定性得出结论。如果我们得出结论认为存在重大不确定性，审计准则要求我们在审计报告中提请报表使用者注意财务报表中的相关披露；如果披露不充分，我们应当发表非无保留意见。我们的结论基于截至审计报告日可获得的信息。然而，未来的事项或情况可能导致莱和生物不能持续经营。

(五) 评价财务报表的总体列报（包括披露）、结构和内容，并评价财务报表是否公允反映相关交易和事项。

(六) 就莱和生物中实体或业务活动的财务信息获取充分、适当的审计证据，以对合并财务报表发表审计意见。我们负责指导、监督和执行集团审计，并对审计意见承担全部责任。



我们与管理层就计划的审计范围、时间安排和重大审计发现等事项进行沟通，包括沟通我们在审计中识别出的值得关注的内部控制缺陷。



中国注册会计师：张建新

张建新



中国注册会计师：黄源

黄源



中国·上海

二〇二三年十二月二十七日



杭州莱和生物技术有限公司

合并资产负债表

(除特别注明外, 金额单位均为人民币元)

资产	附注五	2023.10.31	2022.12.31
流动资产:			
货币资金	(一)	9,457,706.17	59,088,681.66
交易性金融资产	(二)	23,229,620.81	29,963,166.77
衍生金融资产			
应收票据			
应收账款	(三)	14,893,846.03	5,834,222.84
应收款项融资			
预付款项	(四)	2,053,375.11	11,302,824.72
其他应收款	(五)	2,167,727.42	4,429,825.92
存货	(六)	19,331,050.93	45,011,595.85
合同资产			
持有待售资产			
一年内到期的非流动资产			
其他流动资产	(七)	6,042,129.97	8,640,414.55
<b>流动资产合计</b>		<b>77,175,456.44</b>	<b>164,270,732.31</b>
非流动资产:			
债权投资			
其他债权投资			
长期应收款			
长期股权投资			
其他权益工具投资			
其他非流动金融资产			
投资性房地产			
固定资产	(八)	18,695,705.28	30,258,136.16
在建工程			
生产性生物资产			
油气资产			
使用权资产	(九)	11,346,661.10	44,912,507.09
无形资产	(十)	532,810.60	695,000.10
开发支出			
商誉			
长期待摊费用	(十一)	4,848,361.47	25,722,108.82
递延所得税资产	(十二)	8,973,429.62	11,543,133.23
其他非流动资产	(十三)	440,000.00	
<b>非流动资产合计</b>		<b>44,836,968.07</b>	<b>113,130,885.40</b>
<b>资产总计</b>		<b>122,012,424.51</b>	<b>277,401,617.71</b>

后附财务报表附注为财务报表的组成部分。

公司负责人:

主管会计工作负责人:

会计机构负责人:



杭州莱和生物技术有限公司

合并资产负债表（续）

（除特别注明外，金额单位均为人民币元）

负债和所有者权益	附注五	2023.10.31	2022.12.31
流动负债：			
短期借款			
交易性金融负债			
衍生金融负债			
应付票据			
应付账款	（十四）	10,377,999.50	10,768,492.43
预收款项			
合同负债	（十五）	5,935,613.20	7,319,158.29
应付职工薪酬	（十六）	2,630,358.62	19,694,285.90
应交税费	（十七）	460,047.36	9,495,805.30
其他应付款	（十八）	748,864.29	1,024,591.40
持有待售负债			
一年内到期的非流动负债	（十九）	4,688,958.41	13,139,186.64
其他流动负债	（二十）	619,235.52	803,099.69
<b>流动负债合计</b>		<b>25,461,076.90</b>	<b>62,244,619.65</b>
非流动负债：			
长期借款			
应付债券			
其中：优先股			
永续债			
租赁负债	（二十一）	10,386,645.32	37,972,954.58
长期应付款			
长期应付职工薪酬			
预计负债			
递延收益			
递延所得税负债			
其他非流动负债			
<b>非流动负债合计</b>		<b>10,386,645.32</b>	<b>37,972,954.58</b>
<b>负债合计</b>		<b>35,847,722.22</b>	<b>100,217,574.23</b>
所有者权益：			
实收资本	（二十二）	36,000,000.00	36,000,000.00
其他权益工具			
其中：优先股			
永续债			
资本公积	（二十三）	6,100,000.00	6,100,000.00
减：库存股			
其他综合收益			
专项储备			
盈余公积	（二十四）	18,000,000.00	18,000,000.00
未分配利润	（二十五）	26,064,702.29	117,084,043.48
归属于母公司所有者权益合计		86,164,702.29	177,184,043.48
少数股东权益			
<b>所有者权益合计</b>		<b>86,164,702.29</b>	<b>177,184,043.48</b>
<b>负债和所有者权益总计</b>		<b>122,012,424.51</b>	<b>277,401,617.71</b>

后附财务报表附注为财务报表的组成部分。

公司负责人：



主管会计工作负责人：

戴亚妮

会计机构负责人：

戴亚妮



杭州莱和生物技术有限公司

母公司资产负债表

(除特别注明外, 金额单位均为人民币元)

资产	附注十一	2023.10.31	2022.12.31
流动资产:			
货币资金		8,090,689.55	57,341,592.66
交易性金融资产		23,229,620.81	29,963,166.77
衍生金融资产			
应收票据			
应收账款	(一)	12,582,625.03	5,746,100.84
应收款项融资			
预付款项		1,000,969.36	14,321,669.73
其他应收款	(二)	2,152,185.40	2,089,695.20
存货		19,325,475.71	43,650,551.69
合同资产			
持有待售资产			
一年内到期的非流动资产			
其他流动资产		2,153,418.57	2,211,563.28
流动资产合计		68,534,984.43	155,324,340.17
非流动资产:			
债权投资			
其他债权投资			
长期应收款			
长期股权投资	(三)		
其他权益工具投资			
其他非流动金融资产			
投资性房地产			
固定资产		16,859,646.43	22,204,730.55
在建工程			
生产性生物资产			
油气资产			
使用权资产		11,346,661.10	14,892,492.70
无形资产		532,810.60	695,000.10
开发支出			
商誉			
长期待摊费用		4,848,361.47	7,637,387.07
递延所得税资产		8,973,429.62	11,543,133.23
其他非流动资产		440,000.00	
非流动资产合计		43,000,909.22	56,972,743.65
资产总计		111,535,893.65	212,297,083.82

后附财务报表附注为财务报表的组成部分。

公司负责人:

主管会计工作负责人:

会计机构负责人:



杭州莱和生物技术有限公司

母公司资产负债表(续)

(除特别注明外,金额单位均为人民币元)

负债和所有者权益	附注十七	2023.10.31	2022.12.31
流动负债:			
短期借款			
交易性金融负债			
衍生金融负债			
应付票据			
应付账款		4,913,954.12	9,533,959.00
预收款项			
合同负债		5,935,613.20	7,319,158.29
应付职工薪酬		2,244,299.58	18,350,342.70
应交税费		460,047.36	9,242,684.45
其他应付款		1,423,455.40	1,024,027.40
持有待售负债			
一年内到期的非流动负债		4,688,958.41	5,446,891.42
其他流动负债		619,235.52	803,099.69
流动负债合计		20,285,563.59	51,720,162.95
非流动负债:			
长期借款			
应付债券			
其中: 优先股			
永续债			
租赁负债		10,386,645.32	12,682,614.46
长期应付款			
长期应付职工薪酬			
预计负债			
递延收益			
递延所得税负债			
其他非流动负债			
非流动负债合计		10,386,645.32	12,682,614.46
负债合计		30,672,208.91	64,402,777.41
所有者权益:			
实收资本		36,000,000.00	36,000,000.00
其他权益工具			
其中: 优先股			
永续债			
资本公积		6,100,000.00	6,100,000.00
减: 库存股			
其他综合收益			
专项储备			
盈余公积		18,000,000.00	18,000,000.00
未分配利润		20,763,684.74	87,794,306.41
所有者权益合计		80,863,684.74	147,894,306.41
负债和所有者权益总计		111,535,893.65	212,297,083.82

后附财务报表附注为财务报表的组成部分。

公司负责人:

主管会计工作负责人:

会计机构负责人:



杭州莱和生物技术有限公司

合并利润表

(除特别注明外, 金额单位均为人民币元)

项目	附注五	2023年1-10月	2022年度
一、营业收入	(二十六)	32,356,919.75	1,282,267,711.00
减: 营业成本	(二十六)	35,117,456.71	483,641,717.12
税金及附加	(二十七)	266,798.77	11,592,512.92
销售费用	(二十八)	10,818,730.04	35,440,734.09
管理费用	(二十九)	57,681,505.09	26,732,807.65
研发费用	(三十)	9,218,341.46	38,215,822.12
财务费用	(三十一)	371,695.07	1,245,856.83
其中: 利息费用		1,214,826.10	2,463,670.80
利息收入		234,018.78	1,329,092.71
加: 其他收益	(三十二)	7,008,010.50	7,593,592.01
投资收益(损失以“-”号填列)	(三十三)	161,121.33	-7,711,627.71
其中: 对联营企业和合营企业的投资收益			
以摊余成本计量的金融资产终止确认收益			
净敞口套期收益(损失以“-”号填列)			
公允价值变动收益(损失以“-”号填列)	(三十四)	191,988.24	-3,036,833.23
信用减值损失(损失以“-”号填列)	(三十五)	-5,918,797.29	-22,070,441.77
资产减值损失(损失以“-”号填列)	(三十六)	-6,838,089.59	-43,242,347.88
资产处置收益(损失以“-”号填列)	(三十七)	-1,530,241.86	
二、营业利润(亏损以“-”号填列)		-88,043,616.06	616,930,601.69
加: 营业外收入	(三十八)	535,587.01	601,356.43
减: 营业外支出	(三十九)	941,608.53	11,049,896.62
三、利润总额(亏损总额以“-”号填列)		-88,449,637.58	606,482,061.50
减: 所得税费用	(四十)	2,869,703.61	91,514,194.90
四、净利润(净亏损以“-”号填列)		-91,019,341.19	514,967,866.60
(一) 按经营持续性分类			
1. 持续经营净利润(净亏损以“-”号填列)			
2. 终止经营净利润(净亏损以“-”号填列)		-91,019,341.19	514,967,866.60
(二) 按所有权归属分类			
1. 归属于母公司股东的净利润(净亏损以“-”号填列)		-91,019,341.19	514,967,866.60
2. 少数股东损益(净亏损以“-”号填列)			
五、其他综合收益的税后净额			
归属于母公司所有者的其他综合收益的税后净额			
(一) 不能重分类进损益的其他综合收益			
1. 重新计量设定受益计划变动额			
2. 权益法下不能转损益的其他综合收益			
3. 其他权益工具投资公允价值变动			
4. 企业自身信用风险公允价值变动			
(二) 将重分类进损益的其他综合收益			
1. 权益法下可转损益的其他综合收益			
2. 其他债权投资公允价值变动			
3. 金融资产重分类计入其他综合收益的金额			
4. 其他债权投资信用减值准备			
5. 现金流量套期储备			
6. 外币财务报表折算差额			
7. 其他			
归属于少数股东的其他综合收益的税后净额			
六、综合收益总额		-91,019,341.19	514,967,866.60
归属于母公司所有者的综合收益总额		-91,019,341.19	514,967,866.60
归属于少数股东的综合收益总额			

后附财务报表附注为财务报表的组成部分。

公司负责人:

主管会计工作负责人:

会计机构负责人:



杭州莱和生物技术有限公司  
母公司利润表

(除特别注明外,金额单位均为人民币元)

项目	附注	2023年1-10月	2022年度
一、营业收入	(四)	30,856,165.52	1,288,405,704.14
减: 营业成本	(四)	32,470,864.92	493,921,021.47
税金及附加		265,541.03	11,236,689.27
销售费用		10,817,786.64	35,440,667.28
管理费用		26,241,477.34	23,789,764.21
研发费用		9,218,341.46	38,215,822.12
财务费用		-198,445.76	-320,741.04
其中: 利息费用		575,028.97	891,241.28
利息收入		163,962.48	1,265,159.42
加: 其他收益		6,903,243.33	7,553,342.01
投资收益(损失以“-”号填列)	(五)	161,121.33	-7,711,627.71
其中: 对联营企业和合营企业的投资收益			
以摊余成本计量的金融资产终止确认收益			
净敞口套期收益(损失以“-”号填列)			
公允价值变动收益(损失以“-”号填列)		191,988.24	-3,036,833.23
信用减值损失(损失以“-”号填列)		-15,920,827.42	-36,096,775.99
资产减值损失(损失以“-”号填列)		-6,838,089.59	-60,488,465.78
资产处置收益(损失以“-”号填列)		-592,931.63	
二、营业利润(亏损以“-”号填列)		-64,054,895.85	586,342,120.13
加: 营业外收入		535,586.32	601,356.43
减: 营业外支出		941,608.53	11,048,872.72
三、利润总额(亏损总额以“-”号填列)		-64,460,918.06	575,894,603.84
减: 所得税费用		2,569,703.61	90,336,184.56
四、净利润(净亏损以“-”号填列)		-67,030,621.67	485,558,419.28
(一) 持续经营净利润(净亏损以“-”号填列)		-67,030,621.67	485,558,419.28
(二) 终止经营净利润(净亏损以“-”号填列)			
五、其他综合收益的税后净额			
(一) 不能重分类进损益的其他综合收益			
1. 重新计量设定受益计划变动额			
2. 权益法下不能转损益的其他综合收益			
3. 其他权益工具投资公允价值变动			
4. 企业自身信用风险公允价值变动			
(二) 将重分类进损益的其他综合收益			
1. 权益法下可转损益的其他综合收益			
2. 其他债权投资公允价值变动			
3. 金融资产重分类计入其他综合收益的金额			
4. 其他债权投资信用减值准备			
5. 现金流量套期储备			
6. 外币财务报表折算差额			
7. 其他			
六、综合收益总额		-67,030,621.67	485,558,419.28

后附财务报表附注为财务报表的组成部分。

公司负责人:



主管会计工作负责人:

戴亚妮 会计机构负责人: 戴亚妮



  
 杭州莱和生物技术有限公司  
 合并现金流量表  
 (除特别注明外, 金额单位均为人民币元)

项目	附注	2023年1-10月	2022年度
<b>一、经营活动产生的现金流量</b>			
销售商品、提供劳务收到的现金		34,298,199.21	1,220,178,739.61
收到的税费返还		3,045,415.42	66,738,441.96
收到其他与经营活动有关的现金		7,510,613.18	9,418,818.60
经营活动现金流入小计		44,854,227.81	1,296,336,000.17
购买商品、接受劳务支付的现金		14,570,757.30	557,730,444.07
支付给职工以及为职工支付的现金		47,097,398.86	60,496,950.65
支付的各项税费		5,423,842.85	165,393,486.22
支付其他与经营活动有关的现金		25,504,553.84	62,954,936.68
经营活动现金流出小计		92,596,552.85	846,575,817.62
<b>经营活动产生的现金流量净额</b>		<b>-47,742,325.04</b>	<b>449,760,182.55</b>
<b>二、投资活动产生的现金流量</b>			
收回投资收到的现金		30,124,288.10	916,288,372.29
取得投资收益收到的现金			
处置固定资产、无形资产和其他长期资产收回的现金净额		804,827.58	
处置子公司及其他营业单位收到的现金净额			
收到其他与投资活动有关的现金			
投资活动现金流入小计		30,929,115.68	916,288,372.29
购建固定资产、无形资产和其他长期资产支付的现金		1,273,426.44	59,581,498.20
投资支付的现金		23,037,632.57	954,000,000.00
取得子公司及其他营业单位支付的现金净额			
支付其他与投资活动有关的现金			
投资活动现金流出小计		24,311,059.01	1,013,581,498.20
<b>投资活动产生的现金流量净额</b>		<b>6,618,056.67</b>	<b>-97,293,125.91</b>
<b>三、筹资活动产生的现金流量</b>			
吸收投资收到的现金			12,600,000.00
其中：子公司吸收少数股东投资收到的现金			
取得借款收到的现金			
收到其他与筹资活动有关的现金			
筹资活动现金流入小计			12,600,000.00
偿还债务支付的现金			478,545.84
分配股利、利润或偿付利息支付的现金			430,000,000.00
其中：子公司支付给少数股东的股利、利润			
支付其他与筹资活动有关的现金		8,506,707.12	11,344,608.13
筹资活动现金流出小计		8,506,707.12	441,823,153.97
<b>筹资活动产生的现金流量净额</b>		<b>-8,506,707.12</b>	<b>-429,223,153.97</b>
<b>四、汇率变动对现金及现金等价物的影响</b>			
<b>五、现金及现金等价物净增加额</b>			
加：期初现金及现金等价物余额		59,088,681.66	135,844,778.99
<b>六、期末现金及现金等价物余额</b>		<b>9,457,706.17</b>	<b>59,088,681.66</b>

后附财务报表附注为财务报表的组成部分。

公司负责人：

主管会计工作负责人：

会计机构负责人：



杭州莱和生物技术有限公司  
母公司现金流量表  
(除特别注明外, 金额单位均为人民币元)

项目	附注	2023年1-10月	2022年度
<b>一、经营活动产生的现金流量</b>			
销售商品、提供劳务收到的现金		29,801,732.70	1,208,786,231.95
收到的税费返还		3,045,415.42	66,738,441.96
收到其他与经营活动有关的现金		8,002,220.13	9,419,577.86
经营活动现金流入小计		40,849,368.25	1,284,944,251.77
购买商品、接受劳务支付的现金		17,310,504.71	581,580,898.28
支付给职工以及为职工支付的现金		42,802,475.75	53,749,946.11
支付的各项税费		2,344,098.81	154,419,414.50
支付其他与经营活动有关的现金		29,845,802.06	67,670,648.36
经营活动现金流出小计		92,302,881.33	857,420,907.25
<b>经营活动产生的现金流量净额</b>		-51,453,513.08	427,523,344.52
<b>二、投资活动产生的现金流量</b>			
收回投资收到的现金		30,124,288.10	916,288,372.29
取得投资收益收到的现金			
处置固定资产、无形资产和其他长期资产收回的现金净额			
处置子公司及其他营业单位收到的现金净额			
收到其他与投资活动有关的现金			
投资活动现金流入小计		30,124,288.10	916,288,372.29
购建固定资产、无形资产和其他长期资产支付的现金		1,255,114.44	21,858,874.22
投资支付的现金		23,037,632.57	977,100,000.00
取得子公司及其他营业单位支付的现金净额			
支付其他与投资活动有关的现金			
投资活动现金流出小计		24,292,747.01	998,958,874.22
<b>投资活动产生的现金流量净额</b>		5,831,541.09	-82,670,501.93
<b>三、筹资活动产生的现金流量</b>			
吸收投资收到的现金			12,600,000.00
取得借款收到的现金			
收到其他与筹资活动有关的现金			
筹资活动现金流入小计			12,600,000.00
偿还债务支付的现金			478,545.84
分配股利、利润或偿付利息支付的现金			430,000,000.00
支付其他与筹资活动有关的现金		3,628,931.12	5,377,909.96
筹资活动现金流出小计		3,628,931.12	435,856,455.80
<b>筹资活动产生的现金流量净额</b>		-3,628,931.12	-423,256,455.80
<b>四、汇率变动对现金及现金等价物的影响</b>			
<b>五、现金及现金等价物净增加额</b>		-49,250,903.11	-78,403,613.21
加: 期初现金及现金等价物余额		57,341,592.66	135,745,205.87
<b>六、期末现金及现金等价物余额</b>		8,090,689.55	57,341,592.66

后附财务报表附注为财务报表的组成部分。

公司负责人:

主管会计工作负责人:

会计机构负责人:







杭州莱和生物技术有限公司  
合并所有者权益变动表(续)  
(除特别注明外,金额单位均为人民币元)

项目	归属于母公司所有者权益							少数股东权益	所有者权益合计		
	实收资本		资本公积		其他综合收益	专项储备	盈余公积				
	优先股	永续债	其他权益工具	其他							
一、上年年末余额	18,888,880.00		10,611,120.00				9,444,440.00	40,671,736.88	79,616,176.88		
加: 会计政策变更											
前期差错更正											
同一控制下企业合并											
其他											
二、本年初余额	18,888,880.00		10,611,120.00				9,444,440.00	40,671,736.88	79,616,176.88		
三、本期增减变动金额(减少以“-”号填列)	17,111,120.00		-4,511,120.00				8,555,560.00	76,412,306.60	97,567,866.60		
(一) 综合收益总额								514,967,866.60	514,967,866.60		
(二) 所有者投入和减少资本	685,089.00		11,914,911.00						12,600,000.00		
1. 所有者投入的普通股	685,089.00		11,914,911.00						12,600,000.00		
2. 其他权益工具持有者投入资本											
3. 股份支付计入所有者权益的金额											
4. 其他											
(三) 利润分配											
1. 提取盈余公积							8,555,560.00	-438,555,560.00	-430,000,000.00		
2. 对所有者(或股东)的分配							8,555,560.00	-8,555,560.00			
3. 其他								-430,000,000.00	-430,000,000.00		
(四) 所有者权益内部结转	16,426,031.00		-16,426,031.00								
1. 资本公积转增资本(或股本)	16,426,031.00		-16,426,031.00								
2. 盈余公积转增资本(或股本)											
3. 盈余公积弥补亏损											
4. 设定受益计划变动额结转留存收益											
5. 其他综合收益结转留存收益											
6. 其他											
(五) 专项储备											
1. 本期提取											
2. 本期使用											
(六) 其他											
四、本期末余额	36,000,000.00		6,100,000.00				18,000,000.00	117,084,043.48	177,184,043.48		

后附财务报表附注为财务报表的组成部分。

公司负责人:



主管会计工作负责人:

*蔡生妮*

会计机构负责人:

*蔡生妮*






杭州莱和生物技术有限公司

母公司所有者权益变动表

(除特别注明外, 金额单位均为人民币元)

项目	实收资本		其他权益工具		资本公积	其他综合收益	专项储备	盈余公积	未分配利润	所有者权益合计
	优先股	永续债	其他	其他						
一、上年年末余额	36,000,000.00				6,100,000.00			18,000,000.00	87,794,306.41	147,894,306.41
加: 会计政策变更										
前期差错更正										
其他										
二、本年期初余额	36,000,000.00				6,100,000.00			18,000,000.00	87,794,306.41	147,894,306.41
三、本期增减变动金额(减少以“-”号填列)										
(一) 综合收益总额									-67,030,621.67	-67,030,621.67
(二) 所有者投入和减少资本									-67,030,621.67	-67,030,621.67
1. 所有者投入的普通股										
2. 其他权益工具持有者投入资本										
3. 股份支付计入所有者权益的金额										
4. 其他										
(三) 利润分配										
1. 提取盈余公积										
2. 对所有者(或股东)的分配										
3. 其他										
(四) 所有者权益内部结转										
1. 资本公积转增资本(或股本)										
2. 盈余公积转增资本(或股本)										
3. 盈余公积弥补亏损										
4. 设定受益计划变动额结转留存收益										
5. 其他综合收益结转留存收益										
6. 其他										
(五) 专项储备										
1. 本期提取										
2. 本期使用										
(六) 其他										
四、本期末余额	36,000,000.00				6,100,000.00			18,000,000.00	20,763,684.74	80,863,684.74



后附财务报表附注为财务报表的组成部分。

公司负责人:

主管会计工作负责人:

会计机构负责人:

*(Handwritten signatures)*





杭州莱和生物技术有限公司

母公司所有者权益变动表 (续)

(除特别注明外, 金额单位均为人民币元)

项目	2022 年度				未分配利润	所有者权益合计
	实收资本	其他权益工具 优先股 永续债 其他	资本公积	其他综合收益		
一、上年年末余额	18,888,880.00		10,611,120.00		40,791,447.13	79,735,887.13
加: 会计政策变更						
前期差错更正						
其他						
二、本年初余额	18,888,880.00		10,611,120.00		40,791,447.13	79,735,887.13
三、本期增减变动金额 (减少以“-”号填列)	17,111,120.00		-4,511,120.00		47,002,859.28	68,158,419.28
(一) 综合收益总额					485,558,419.28	485,558,419.28
(二) 所有者投入和减少资本	685,089.00		11,914,911.00			12,600,000.00
1. 所有者投入的普通股	685,089.00		11,914,911.00			12,600,000.00
2. 其他权益工具持有者投入资本						
3. 股份支付计入所有者权益的金额						
4. 其他						
(三) 利润分配						
1. 提取盈余公积					-438,555,560.00	-430,000,000.00
2. 对所有者 (或股东) 的分配					-8,555,560.00	-8,555,560.00
3. 其他					-430,000,000.00	-430,000,000.00
(四) 所有者权益内部结转	16,426,031.00		-16,426,031.00			
1. 资本公积转增资本 (或股本)	16,426,031.00		-16,426,031.00			
2. 盈余公积转增资本 (或股本)						
3. 盈余公积弥补亏损						
4. 设定受益计划变动额结转留存收益						
5. 其他综合收益结转留存收益						
6. 其他						
(五) 专项储备						
1. 本期提取						
2. 本期使用						
(六) 其他						
四、本期末余额	36,000,000.00		6,100,000.00		87,794,306.41	147,894,306.41

后附财务报表附注为财务报表的组成部分。

公司负责人:

主管会计工作负责人:

会计机构负责人:



Handwritten signature of the accounting officer.



# 杭州莱和生物技术有限公司

## 二〇二二年一月至二〇二三年十月财务报表附注

(除特殊注明外, 金额单位均为人民币元)

### 一、 公司基本情况

#### (一) 公司概况

杭州莱和生物技术有限公司(以下简称“公司”或“本公司”)于2012年2月成立。公司的统一社会信用代码:91330108589866519M。经过历次股权转让及变更,截至2023年10月31日,公司注册资本为36,000,000.00元,实收资本为36,000,000.00元。

本公司主要经营活动为:第二类医疗器械生产;第三类医疗器械生产;第三类医疗器械经营(依法须经批准的项目,经相关部门批准后方可开展经营活动,具体经营项目以审批结果为准)。货物进出口;技术进出口;技术服务、技术开发、技术咨询、技术交流、技术转让、技术推广;生物基材料技术研发;第二类医疗器械销售;第一类医疗器械销售;专用化学产品制造(不含危险化学品);第一类医疗器械生产(除依法须经批准的项目外,凭营业执照依法自主开展经营活动)。本公司的控股股东为杭州吉赛投资管理合伙企业(有限合伙),本公司的实际控制人为欧阳云。

本财务报表业经公司于2023年12月27日批准报出。

#### (二) 合并财务报表范围

截至2023年10月31日止,本公司合并财务报表范围内子公司如下:

子公司名称
莱和检测技术(杭州)有限公司
莱和医疗科技(杭州)有限公司
莱和医疗器械(杭州)有限公司
莱和信息科技有限公司
和欣生物技术(杭州)有限公司
山东莱和检测技术服务有限公司

本公司子公司的相关信息详见本附注“六、在其他主体中的权益”。

### 二、 财务报表的编制基础

#### (一) 编制基础

本财务报表按照财政部颁布的《企业会计准则——基本准则》和各项具体会计准则、企业会计准则应用指南、企业会计准则解释及其他相关规定(以下合称“企业会计准则”)编制。

**(二) 持续经营**

本财务报表以持续经营为基础编制。

**三、重要会计政策及会计估计**

**(一) 遵循企业会计准则的声明**

本财务报表符合财政部颁布的企业会计准则的要求，真实、完整地反映了本公司 2022 年 12 月 31 日、2023 年 10 月 31 日的合并及母公司财务状况以及 2022 年度、2023 年 1-10 月的合并及母公司经营成果和现金流量。

**(二) 会计期间**

自公历 1 月 1 日起至 12 月 31 日止为一个会计年度。

本次报告期间为 2022 年 1 月 1 日至 2023 年 10 月 31 日止。

**(三) 营业周期**

本公司营业周期为 12 个月。

**(四) 记账本位币**

本公司采用人民币为记账本位币。

**(五) 同一控制下和非同一控制下企业合并的会计处理方法**

同一控制下企业合并：合并方在企业合并中取得的资产和负债（包括最终控制方收购被合并方而形成的商誉），按照合并日被合并方资产、负债在最终控制方合并财务报表中的账面价值为基础计量。在合并中取得的净资产账面价值与支付的合并对价账面价值（或发行股份面值总额）的差额，调整资本公积中的资本溢价，资本公积中的资本溢价不足冲减的，调整留存收益。

非同一控制下企业合并：合并成本为购买方在购买日为取得被购买方的控制权而付出的资产、发生或承担的负债以及发行的权益性证券的公允价值。合并成本大于合并中取得的被购买方可辨认净资产公允价值份额的差额，确认为商誉；合并成本小于合并中取得的被购买方可辨认净资产公允价值份额的差额，计入当期损益。在合并中取得的被购买方符合确认条件的各项可辨认资产、负债及或有负债在购买日按公允价值计量。

为企业合并发生的直接相关费用于发生时计入当期损益；为企业合并而发行权益性证券或债务性证券的交易费用，计入权益性证券或债务性证券的初始确认金额。

## (六) 合并财务报表的编制方法

### 1、 合并范围

合并财务报表的合并范围以控制为基础确定，合并范围包括本公司及全部子公司。控制，是指公司拥有对被投资方的权力，通过参与被投资方的相关活动而享有可变回报，并且有能力运用对被投资方的权力影响其回报金额。

### 2、 合并程序

本公司将整个企业集团视为一个会计主体，按照统一的会计政策编制合并财务报表，反映本企业集团整体财务状况、经营成果和现金流量。本公司与子公司、子公司相互之间发生的内部交易的影响予以抵销。内部交易表明相关资产发生减值损失的，全额确认该部分损失。如子公司采用的会计政策、会计期间与本公司不一致的，在编制合并财务报表时，按本公司的会计政策、会计期间进行必要的调整。

子公司所有者权益、当期净损益和当期综合收益中属于少数股东的份额分别在合并资产负债表中所有者权益项目下、合并利润表中净利润项目下和综合收益总额项目下单独列示。子公司少数股东分担的当期亏损超过了少数股东在该子公司期初所有者权益中所享有份额而形成的余额，冲减少数股东权益。

#### (1) 增加子公司或业务

在报告期内，因同一控制下企业合并增加子公司或业务的，将子公司或业务合并当期期初至报告期末的经营成果和现金流量纳入合并财务报表，同时对合并财务报表的期初数和比较报表的相关项目进行调整，视同合并后的报告主体自最终控制方开始控制时点起一直存在。

在报告期内，因非同一控制下企业合并增加子公司或业务的，以购买日确定的各项可辨认资产、负债及或有负债的公允价值为基础自购买日起纳入合并财务报表。

#### (2) 处置子公司

##### ①一般处理方法

因处置部分股权投资或其他原因丧失了对被投资方控制权时，对于处置后的剩余股权投资，按照其在丧失控制权日的公允价值进行重新计量。处置股权取得的对价与剩余股权公允价值之和，减去按原持股比例计算应享有原有子公司自购买日或合并日开始持续计算的净资产的份额与商誉之和的差额，计入丧失控制权当期的投资收益。与原有子公司股权投资相关的以后可重分类进损益的其他综合收益、权益法核算下的其他所有者权益变动，在丧失控制权时转为当期投资收益。

## (七) 现金及现金等价物的确定标准

现金，是指本公司的库存现金以及可以随时用于支付的存款。现金等价物，是指本公司持有的期限短、流动性强、易于转换为已知金额的现金、价值变动风险很小的投资。

## (八) 外币业务和外币报表折算

### 1、 外币业务

外币业务采用交易发生日的即期汇率作为折算汇率将外币金额折合成人民币记账。

资产负债表日外币货币性项目余额按资产负债表日即期汇率折算，由此产生的汇兑差额，除属于与购建符合资本化条件的资产相关的外币专门借款产生的汇兑差额按照借款费用资本化的原则处理外，均计入当期损益。

## (九) 金融工具

本公司在成为金融工具合同的一方时，确认一项金融资产、金融负债或权益工具。

### 1、 金融工具的分类

根据本公司管理金融资产的业务模式和金融资产的合同现金流量特征，金融资产于初始确认时分类为：以摊余成本计量的金融资产、以公允价值计量且其变动计入其他综合收益的金融资产和以公允价值计量且其变动计入当期损益的金融资产。

本公司将同时符合下列条件且未被指定为以公允价值计量且其变动计入当期损益的金融资产，分类为以摊余成本计量的金融资产：

- 业务模式是以收取合同现金流量为目标；
- 合同现金流量仅为对本金和以未偿付本金金额为基础的利息的支付。

本公司将同时符合下列条件且未被指定为以公允价值计量且其变动计入当期损益的金融资产，分类为以公允价值计量且其变动计入其他综合收益的金融资产（债务工具）：

- 业务模式既以收取合同现金流量又以出售该金融资产为目标；
- 合同现金流量仅为对本金和以未偿付本金金额为基础的利息的支付。

对于非交易性权益工具投资，本公司可以在初始确认时将其不可撤销地指定为以公允价值计量且其变动计入其他综合收益的金融资产（权益工具）。该指定在单项投资的基础上作出，且相关投资从发行者的角度符合权益工具的定义。

除上述以摊余成本计量和以公允价值计量且其变动计入其他综合收益的金融资产外，本公司将其余所有的金融资产分类为以公允价值计量且其变动计入当期损益的金融资产。

金融负债于初始确认时分类为：以公允价值计量且其变动计入当期损益的金融负债和以摊余成本计量的金融负债。

符合以下条件之一的金融负债可在初始计量时指定为以公允价值计量且其变动计入当期损益的金融负债：

- 1) 该项指定能够消除或显著减少会计错配。
- 2) 根据正式书面文件载明的企业风险管理或投资策略，以公允价值为基础对金融负债组合或金融资产和金融负债组合进行管理和业绩评价，并在企业内部以此为基础向关键管理人员报告。
- 3) 该金融负债包含需单独分拆的嵌入衍生工具。

## 2、 金融工具的确认依据和计量方法

### (1) 以摊余成本计量的金融资产

以摊余成本计量的金融资产包括应收票据、应收账款、其他应收款、长期应收款、债权投资等，按公允价值进行初始计量，相关交易费用计入初始确认金额；不包含重大融资成分的应收账款以及本公司决定不考虑不超过一年的融资成分的应收账款，以合同交易价格进行初始计量。

持有期间采用实际利率法计算的利息计入当期损益。

收回或处置时，将取得的价款与该金融资产账面价值之间的差额计入当期损益。

### (2) 以公允价值计量且其变动计入其他综合收益的金融资产（债务工具）

以公允价值计量且其变动计入其他综合收益的金融资产（债务工具）包括应收款项融资、其他债权投资等，按公允价值进行初始计量，相关交易费用计入初始确认金额。该金融资产按公允价值进行后续计量，公允价值变动除采用实际利率法计算的利息、减值损失或利得和汇兑损益之外，均计入其他综合收益。

终止确认时，之前计入其他综合收益的累计利得或损失从其他综合收益中转出，计入当期损益。

### (3) 以公允价值计量且其变动计入其他综合收益的金融资产（权益工具）

以公允价值计量且其变动计入其他综合收益的金融资产（权益工具）包括其

他权益工具投资等，按公允价值进行初始计量，相关交易费用计入初始确认金额。该金融资产按公允价值进行后续计量，公允价值变动计入其他综合收益。取得的股利计入当期损益。

终止确认时，之前计入其他综合收益的累计利得或损失从其他综合收益中转出，计入留存收益。

(4) 以公允价值计量且其变动计入当期损益的金融资产

以公允价值计量且其变动计入当期损益的金融资产包括交易性金融资产、衍生金融资产、其他非流动金融资产等，按公允价值进行初始计量，相关交易费用计入当期损益。该金融资产按公允价值进行后续计量，公允价值变动计入当期损益。

(5) 以公允价值计量且其变动计入当期损益的金融负债

以公允价值计量且其变动计入当期损益的金融负债包括交易性金融负债、衍生金融负债等，按公允价值进行初始计量，相关交易费用计入当期损益。该金融负债按公允价值进行后续计量，公允价值变动计入当期损益。终止确认时，其账面价值与支付的对价之间的差额计入当期损益。

(6) 以摊余成本计量的金融负债

以摊余成本计量的金融负债包括短期借款、应付票据、应付账款、其他应付款、长期借款、应付债券、长期应付款，按公允价值进行初始计量，相关交易费用计入初始确认金额。

持有期间采用实际利率法计算的利息计入当期损益。

终止确认时，将支付的对价与该金融负债账面价值之间的差额计入当期损益。

### 3、 金融资产终止确认和金融资产转移

满足下列条件之一时，本公司终止确认金融资产：

- 收取金融资产现金流量的合同权利终止；
- 金融资产已转移，且已将金融资产所有权上几乎所有的风险和报酬转移给转入方；
- 金融资产已转移，虽然本公司既没有转移也没有保留金融资产所有权上几乎所有的风险和报酬，但是未保留对金融资产的控制。

发生金融资产转移时，如保留了金融资产所有权上几乎所有的风险和报酬的，则不终止确认该金融资产。

在判断金融资产转移是否满足上述金融资产终止确认条件时，采用实质重于形式的原则。

公司将金融资产转移区分为金融资产整体转移和部分转移。金融资产整体转移满足终止确认条件的，将下列两项金额的差额计入当期损益：

- (1) 所转移金融资产的账面价值；
- (2) 因转移而收到的对价，与原直接计入所有者权益的公允价值变动累计额（涉及转移的金融资产为以公允价值计量且其变动计入其他综合收益的金融资产（债务工具）的情形）之和。

金融资产部分转移满足终止确认条件的，将所转移金融资产整体的账面价值，在终止确认部分和未终止确认部分之间，按照各自的相对公允价值进行分摊，并将下列两项金额的差额计入当期损益：

- (1) 终止确认部分的账面价值；
- (2) 终止确认部分的对价，与原直接计入所有者权益的公允价值变动累计额中对应终止确认部分的金额（涉及转移的金融资产为以公允价值计量且其变动计入其他综合收益的金融资产（债务工具）的情形）之和。

金融资产转移不满足终止确认条件的，继续确认该金融资产，所收到的对价确认为一项金融负债。

#### 4、 金融负债终止确认

金融负债的现时义务全部或部分已经解除的，则终止确认该金融负债或其一部分；本公司若与债权人签定协议，以承担新金融负债方式替换现存金融负债，且新金融负债与现存金融负债的合同条款实质上不同的，则终止确认现存金融负债，并同时确认新金融负债。

对现存金融负债全部或部分合同条款作出实质性修改的，则终止确认现存金融负债或其一部分，同时将修改条款后的金融负债确认为一项新金融负债。

金融负债全部或部分终止确认时，终止确认的金融负债账面价值与支付对价（包括转出的非现金资产或承担的新金融负债）之间的差额，计入当期损益。

本公司若回购部分金融负债的，在回购日按照继续确认部分与终止确认部分的相对公允价值，将该金融负债整体的账面价值进行分配。分配给终止确认部分的账面价值与支付的对价（包括转出的非现金资产或承担的新金融负债）之间的差额，计入当期损益。

## 5、 金融资产和金融负债的公允价值的确定方法

存在活跃市场的金融工具，以活跃市场中的报价确定其公允价值。不存在活跃市场的金融工具，采用估值技术确定其公允价值。在估值时，本公司采用在当前情况下适用并且有足够可利用数据和其他信息支持的估值技术，选择与市场参与者在相关资产或负债的交易中所考虑的资产或负债特征相一致的输入值，并优先使用相关可观察输入值。只有在相关可观察输入值无法取得或取得不切实可行的情况下，才使用不可观察输入值。

## 6、 金融资产减值的测试方法及会计处理方法

本公司以单项或组合的方式对以摊余成本计量的金融资产、以公允价值计量且其变动计入其他综合收益的金融资产（债务工具）和财务担保合同等的预期信用损失进行估计。

本公司考虑有关过去事项、当前状况以及对未来经济状况的预测等合理且有依据的信息，以发生违约的风险为权重，计算合同应收的现金流量与预期能收到的现金流量之间差额的现值的概率加权金额，确认预期信用损失。如果该金融工具的信用风险自初始确认后已显著增加，本公司按照相当于该金融工具整个存续期内预期信用损失的金额计量其损失准备；如果该金融工具的信用风险自初始确认后并未显著增加，本公司按照相当于该金融工具未来 12 个月内预期信用损失的金额计量其损失准备。由此形成的损失准备的增加或转回金额，作为减值损失或利得计入当期损益。

本公司通过比较金融工具在资产负债表日发生违约的风险与在初始确认日发生违约的风险，以确定金融工具预计存续期内发生违约风险的相对变化，以评估金融工具的信用风险自初始确认后是否已显著增加。通常逾期超过 30 日，本公司即认为该金融工具的信用风险已显著增加，除非有确凿证据证明该金融工具的信用风险自初始确认后并未显著增加。

如果金融工具于资产负债表日的信用风险较低，本公司即认为该金融工具的信用风险自初始确认后并未显著增加。

如果有客观证据表明某项金融资产已经发生信用减值，则本公司在单项基础上对该金融资产计提减值准备。

对于由《企业会计准则第 14 号——收入》(2017)规范的交易形成的应收款项和合同资产，无论是否包含重大融资成分，本公司始终按照相当于整个存续期内预期信用损失的金额计量其损失准备。

对于租赁应收款，本公司选择始终按照相当于整个存续期内预期信用损失的金额计量其损失准备。

本公司不再合理预期金融资产合同现金流量能够全部或部分收回的，直接减记该金融资产的账面余额。

## (十) 存货

### 1、 存货的分类和成本

存货分类为：原材料、在产品、库存商品等。

存货按成本进行初始计量，存货成本包括采购成本、加工成本和其他使存货达到目前场所和状态所发生的支出。

### 2、 发出存货的计价方法

存货发出时按月末一次加权平均法计价。

### 3、 不同类别存货可变现净值的确定依据

资产负债表日，存货应当按照成本与可变现净值孰低计量。当存货成本高于其可变现净值的，应当计提存货跌价准备。可变现净值，是指在日常活动中，存货的估计售价减去至完工时估计将要发生的成本、估计的销售费用以及相关税费后的金额。

产成品、库存商品和用于出售的材料等直接用于出售的商品存货，在正常生产经营过程中，以该存货的估计售价减去估计的销售费用和相关税费后的金额，确定其可变现净值；需要经过加工的材料存货，在正常生产经营过程中，以所生产的产成品的估计售价减去至完工时估计将要发生的成本、估计的销售费用和相关税费后的金额，确定其可变现净值；为执行销售合同或者劳务合同而持有的存货，其可变现净值以合同价格为基础计算，若持有存货的数量多于销售合同订购数量的，超出部分的存货的可变现净值以一般销售价格为基础计算。

计提存货跌价准备后，如果以前减记存货价值的影响因素已经消失，导致存货的可变现净值高于其账面价值的，在原已计提的存货跌价准备金额内予以转回，转回的金额计入当期损益。

### 4、 存货的盘存制度

采用永续盘存制。

### 5、 低值易耗品和包装物的摊销方法

- (1) 低值易耗品采用一次转销法；
- (2) 包装物采用一次转销法。

## (十一) 合同资产

### 1、 合同资产的确认方法及标准

本公司根据履行履约义务与客户付款之间的关系在资产负债表中列示合同资产或合同负债。本公司已向客户转让商品或提供服务而有权收取对价的权利（且该权利取决于时间流逝之外的其他因素）列示为合同资产。同一合同下的合同资产和合同负债以净额列示。本公司拥有的、无条件（仅取决于时间流逝）向客户收取对价的权利作为应收款项单独列示。

### 2、 合同资产预期信用损失的确定方法及会计处理方法

合同资产的预期信用损失的确定方法及会计处理方法详见本附注“（九）6、金融资产减值的测试方法及会计处理方法”。

## (十二) 持有待售

主要通过出售（包括具有商业实质的非货币性资产交换）而非持续使用一项非流动资产或处置组收回其账面价值的，划分为持有待售类别。

本公司将同时满足下列条件的非流动资产或处置组划分为持有待售类别：

- （1）根据类似交易中出售此类资产或处置组的惯例，在当前状况下即可立即出售；
- （2）出售极可能发生，即本公司已经就一项出售计划作出决议且获得确定的购买承诺，预计出售将在一年内完成。有关规定要求本公司相关权力机构或者监管部门批准后方可出售的，已经获得批准。

划分为持有待售的非流动资产（不包括金融资产、递延所得税资产）或处置组，其账面价值高于公允价值减去出售费用后的净额的，账面价值减记至公允价值减去出售费用后的净额，减记的金额确认为资产减值损失，计入当期损益，同时计提持有待售资产减值准备。

## (十三) 长期股权投资

### 1、 共同控制、重大影响的判断标准

共同控制，是指按照相关约定对某项安排所共有的控制，并且该安排的相关活动必须经过分享控制权的参与方一致同意后才能决策。本公司与其他合营方一同对被投资单位实施共同控制且对被投资单位净资产享有权利的，被投资单位为本公司的合营企业。

重大影响，是指对被投资单位的财务和经营决策有参与决策的权力，但并不能够控制或者与其他方一起共同控制这些政策的制定。本公司能够对被投资单位施加重大影响的，被投资单位为本公司联营企业。

## 2、 初始投资成本的确定

### (1) 企业合并形成的长期股权投资

对于同一控制下的企业合并形成的对子公司的长期股权投资，在合并日按照取得被合并方所有者权益在最终控制方合并财务报表中的账面价值的份额作为长期股权投资的初始投资成本。长期股权投资初始投资成本与支付对价账面价值之间的差额，调整资本公积中的股本溢价；资本公积中的股本溢价不足冲减时，调整留存收益。

对于非同一控制下的企业合并形成的对子公司的长期股权投资，按照购买日确定的合并成本作为长期股权投资的初始投资成本。

### (2) 通过企业合并以外的其他方式取得的长期股权投资

以支付现金方式取得的长期股权投资，按照实际支付的购买价款作为初始投资成本。

以发行权益性证券取得的长期股权投资，按照发行权益性证券的公允价值作为初始投资成本。

## 3、 后续计量及损益确认方法

### (1) 成本法核算的长期股权投资

公司对子公司的长期股权投资，采用成本法核算，除非投资符合持有待售的条件。除取得投资时实际支付的价款或对价中包含的已宣告但尚未发放的现金股利或利润外，公司按照享有被投资单位宣告发放的现金股利或利润确认当期投资收益。

### (2) 权益法核算的长期股权投资

对联营企业和合营企业的长期股权投资，采用权益法核算。初始投资成本大于投资时应享有被投资单位可辨认净资产公允价值份额的差额，不调整长期股权投资的初始投资成本；初始投资成本小于投资时应享有被投资单位可辨认净资产公允价值份额的差额，计入当期损益，同时调整长期股权投资的成本。

公司按照应享有或应分担的被投资单位实现的净损益和其他综合收益的份额，分别确认投资收益和其他综合收益，同时调整长期股权投资的账面价值；按照被投资单位宣告分派的利润或现金股利计算应享有的部分，相应减少长期股权投资的账面价值；对于被投资单位除净损益、其他综合收益和利润分配以外所有者权益的其他变动(简称“其他所有者权益变动”)，调整长期股权投资的账面价值并计入所有者权益。

在确认应享有被投资单位净损益、其他综合收益及其他所有者权益变动的份

额时，以取得投资时被投资单位可辨认净资产的公允价值为基础，并按照公司的会计政策及会计期间，对被投资单位的净利润和其他综合收益等进行调整后确认。

公司对合营企业或联营企业发生的净亏损，除负有承担额外损失义务外，以长期股权投资的账面价值以及其他实质上构成对合营企业或联营企业净投资的长期权益减记至零为限。合营企业或联营企业以后实现净利润的，公司在收益分享额弥补未确认的亏损分担额后，恢复确认收益分享额。

#### (十四) 固定资产

##### 1、 固定资产的确认和初始计量

固定资产指为生产商品、提供劳务、出租或经营管理而持有，并且使用寿命超过一个会计年度的有形资产。固定资产在同时满足下列条件时予以确认：

- (1) 与该固定资产有关的经济利益很可能流入企业；
- (2) 该固定资产的成本能够可靠地计量。

固定资产按成本（并考虑预计弃置费用因素的影响）进行初始计量。

与固定资产有关的后续支出，在与其有关的经济利益很可能流入且其成本能够可靠计量时，计入固定资产成本；对于被替换的部分，终止确认其账面价值；所有其他后续支出于发生时计入当期损益。

##### 2、 折旧方法

固定资产折旧采用年限平均法分类计提，根据固定资产类别、预计使用寿命和预计净残值率确定折旧率。对计提了减值准备的固定资产，则在未来期间按扣除减值准备后的账面价值及依据尚可使用年限确定折旧额。如固定资产各组成部分的使用寿命不同或者以不同方式为企业提供服务，则选择不同折旧率或折旧方法，分别计提折旧。

各类固定资产折旧方法、折旧年限、残值率和年折旧率如下：

类别	折旧方法	折旧年限（年）	残值率（%）	年折旧率（%）
运输设备	年限平均法	5	5	19.00
机器设备	年限平均法	5	5	19.00
电子设备及其他	年限平均法	3	5	31.67

##### 3、 固定资产处置

当固定资产被处置、或者预期通过使用或处置不能产生经济利益时，终止确认该固定资产。固定资产出售、转让、报废或毁损的处置收入扣除其账面价值和相关税费后的金额计入当期损益。

## (十五) 在建工程

在建工程按实际发生的成本计量。实际成本包括建筑成本、安装成本、符合资本化条件的借款费用以及其他为使在建工程达到预定可使用状态前所发生的必要支出。在建工程在达到预定可使用状态时，转入固定资产并自次月起开始计提折旧。

## (十六) 借款费用

### 1、 借款费用资本化的确认原则

公司发生的借款费用，可直接归属于符合资本化条件的资产的购建或者生产的，予以资本化，计入相关资产成本；其他借款费用，在发生时根据其发生额确认为费用，计入当期损益。

符合资本化条件的资产，是指需要经过相当长时间的购建或者生产活动才能达到预定可使用或者可销售状态的固定资产、投资性房地产和存货等资产。

## (十七) 无形资产

### 1、 无形资产的计价方法

(1) 公司取得无形资产时按成本进行初始计量；

外购无形资产的成本，包括购买价款、相关税费以及直接归属于使该项资产达到预定用途所发生的其他支出。

(2) 后续计量

在取得无形资产时分析判断其使用寿命。

对于使用寿命有限的无形资产，在为企业带来经济利益的期限内摊销；无法预见无形资产为企业带来经济利益期限的，视为使用寿命不确定的无形资产，不予摊销。

### 2、 使用寿命有限的无形资产的使用寿命估计情况

项目	预计使用寿命	摊销方法	残值率	依据
软件	5 年	年限平均法	0%	预计受益期限

### 3、 划分研究阶段和开发阶段的具体标准

公司内部研究开发项目的支出分为研究阶段支出和开发阶段支出。

研究阶段：为获取并理解新的科学或技术知识等而进行的独创性的有计划调查、研究活动的阶段。

开发阶段：在进行商业性生产或使用前，将研究成果或其他知识应用于某项计划或设计，以生产出新的或具有实质性改进的材料、装置、产品等活动的阶段。

#### 4、 开发阶段支出资本化的具体条件

研究阶段的支出，于发生时计入当期损益。开发阶段的支出同时满足下列条件的，确认为无形资产，不能满足下述条件的开发阶段的支出计入当期损益：

- (1) 完成该无形资产以使其能够使用或出售在技术上具有可行性；
- (2) 具有完成该无形资产并使用或出售的意图；
- (3) 无形资产产生经济利益的方式，包括能够证明运用该无形资产生产的产品存在市场或无形资产自身存在市场，无形资产将在内部使用的，能够证明其有用性；
- (4) 有足够的技术、财务资源和其他资源支持，以完成该无形资产的开发，并有能力使用或出售该无形资产；
- (5) 归属于该无形资产开发阶段的支出能够可靠地计量。

无法区分研究阶段支出和开发阶段支出的，将发生的研发支出全部计入当期损益。

#### (十八) 长期资产减值

长期股权投资、固定资产、在建工程、使用权资产、使用寿命有限的无形资产等长期资产，于资产负债表日存在减值迹象的，进行减值测试。减值测试结果表明资产的可收回金额低于其账面价值的，按其差额计提减值准备并计入减值损失。可收回金额为资产的公允价值减去处置费用后的净额与资产预计未来现金流量的现值两者之间的较高者。资产减值准备按单项资产为基础计算并确认，如果难以对单项资产的可收回金额进行估计的，以该资产所属的资产组确定资产组的可收回金额。资产组是能够独立产生现金流入的最小资产组合。

对于因企业合并形成的商誉、使用寿命不确定的无形资产、尚未达到可使用状态的无形资产，无论是否存在减值迹象，至少在每年年度终了进行减值测试。

本公司进行商誉减值测试，对于因企业合并形成的商誉的账面价值，自购买日起按照合理的方法分摊至相关的资产组；难以分摊至相关的资产组的，将其分摊至相关的资产组组合。相关的资产组或者资产组组合，是能够从企业合并的协同效应中受益的资产组或者资产组组合。

在对包含商誉的相关资产组或者资产组组合进行减值测试时，如与商誉相关的资产组或者资产组组合存在减值迹象的，先对不包含商誉的资产组或者资产组组合进行减值测试，计算可收回金额，并与相关账面价值相比较，确认相应的减值损失。然后对包含商誉的资产组或者资产组组合进行减值测试，比较其账面价值与可收回金额，如可收回金额低于账面价值的，减值损失金额首先抵减分摊至资产组或者资产组组合中商誉的账面价值，再根据资产组或者资产组组合中除商誉之外的其他各项资产的账面价值所占比重，按比例抵减其他各项资产的账面价值。

上述资产减值损失一经确认，在以后会计期间不予转回。

### (十九) 长期待摊费用

长期待摊费用为已经发生但应由本期和以后各期负担的分摊期限在一年以上的各项费用。

各项费用的摊销期限及摊销方法为：

项目	摊销方法	摊销年限
装修费	年限平均法	预计受益期限
模具费	年限平均法	预计受益期限

### (二十) 合同负债

本公司根据履行履约义务与客户付款之间的关系在资产负债表中列示合同资产或合同负债。本公司已收或应收客户对价而应向客户转让商品或提供服务的义务列示为合同负债。同一合同下的合同资产和合同负债以净额列示。

### (二十一) 职工薪酬

#### 1、 短期薪酬的会计处理方法

本公司在职工为本公司提供服务的会计期间，将实际发生的短期薪酬确认为负债，并计入当期损益或相关资产成本。

本公司为职工缴纳的社会保险费和住房公积金，以及按规定提取的工会经费和职工教育经费，在职工为本公司提供服务的会计期间，根据规定的计提基础和计提比例计算确定相应的职工薪酬金额。

本公司发生的职工福利费，在实际发生时根据实际发生额计入当期损益或相关资产成本，其中，非货币性福利按照公允价值计量。

#### 2、 离职后福利的会计处理方法

##### (1) 设定提存计划

本公司按当地政府的相关规定为职工缴纳基本养老保险和失业保险，在职工为本公司提供服务的会计期间，按以当地规定的缴纳基数和比例计算应缴纳金额，确认为负债，并计入当期损益或相关资产成本。

##### (2) 设定受益计划

本公司根据预期累计福利单位法确定的公式将设定受益计划产生的福利义务归属于职工提供服务的期间，并计入当期损益或相关资产成本。

设定受益计划义务现值减去设定受益计划资产公允价值所形成的赤字或盈余确认为一项设定受益计划净负债或净资产。设定受益计划存在盈余的，本公司以设定受益计划的盈余和资产上限两项的孰低者计量设定受益计划净资产。

所有设定受益计划义务，包括预期在职工提供服务的年度报告期间结束后的十二个月内支付的义务，根据资产负债表日与设定受益计划义务期限和币种相匹配的国债或活跃市场上的高质量公司债券的市场收益率予以折现。

设定受益计划产生的服务成本和设定受益计划净负债或净资产的利息净额计入当期损益或相关资产成本；重新计量设定受益计划净负债或净资产所产生的变动计入其他综合收益，并且在后续会计期间不转回至损益，在原设定受益计划终止时在权益范围内将原计入其他综合收益的部分全部结转至未分配利润。

在设定受益计划结算时，按在结算日确定的设定受益计划义务现值和结算价格两者的差额，确认结算利得或损失。

### 3、 辞退福利的会计处理方法

本公司向职工提供辞退福利的，在下列两者孰早日确认辞退福利产生的职工薪酬负债，并计入当期损益：公司不能单方面撤回因解除劳动关系计划或裁减建议所提供的辞退福利时；公司确认与涉及支付辞退福利的重组相关的成本或费用时。

## (二十二) 收入

### 1、 收入确认和计量所采用的会计政策

本公司在履行了合同中的履约义务，即在客户取得相关商品或服务控制权时确认收入。取得相关商品或服务控制权，是指能够主导该商品或服务的使用并从中获得几乎全部的经济利益。

合同中包含两项或多项履约义务的，本公司在合同开始日，按照各单项履约义务所承诺商品或服务的单独售价的相对比例，将交易价格分摊至各单项履约义务。本公司按照分摊至各单项履约义务的交易价格计量收入。

交易价格是指本公司因向客户转让商品或服务而预期有权收取的对价金额，不包括代第三方收取的款项以及预期将退还给客户的款项。本公司根据合同条款，结合其以往的习惯做法确定交易价格，并在确定交易价格时，考虑可变对价、合同中存在的重大融资成分、非现金对价、应付客户对价等因素的影响。本公司以不超过在相关不确定性消除时累计已确认收入极可能不会发生重大转回的金额确定包含可变对价的交易价格。合同中存在重大融资成分的，本公司按照假定客户在取得商品或服务控制权时即以现金支付的应付金额确定交易价格，并在合同期间内采用实际利率法摊销该交易价格与合同对价之间的差额。

满足下列条件之一的，属于在某一时段内履行履约义务，否则，属于在某一时点履行履约义务：

- 客户在本公司履约的同时即取得并消耗本公司履约所带来的经济利益。
- 客户能够控制本公司履约过程中在建的商品。
- 本公司履约过程中所产出的商品具有不可替代用途，且本公司在整个合同期内有权就累计至今已完成的履约部分收取款项。

对于在某一时段内履行的履约义务，本公司在该段时间内按照履约进度确认收入，但是，履约进度不能合理确定的除外。本公司考虑商品或服务的性质，采用产出法或投入法确定履约进度。当履约进度不能合理确定时，已经发生的成本预计能够得到补偿的，本公司按照已经发生的成本金额确认收入，直到履约进度能够合理确定为止。

对于在某一时点履行的履约义务，本公司在客户取得相关商品或服务控制权时点确认收入。在判断客户是否已取得商品或服务控制权时，本公司考虑下列迹象：

- 本公司就该商品或服务享有现时收款权利，即客户就该商品或服务负有现时付款义务。
- 本公司已将该商品的法定所有权转移给客户，即客户已拥有该商品的法定所有权。
- 本公司已将该商品实物转移给客户，即客户已实物占有该商品。
- 本公司已将该商品所有权上的主要风险和报酬转移给客户，即客户已取得该商品所有权上的主要风险和报酬。
- 客户已接受该商品或服务。

## 2、 同类业务采用不同经营模式导致收入确认会计政策存在差异的情况

公司不存在同类业务采用不同经营模式导致收入确认会计政策存在差异的情况。

### (二十三) 合同成本

合同成本包括合同履约成本与合同取得成本。

本公司为履行合同而发生的成本，不属于存货、固定资产或无形资产等相关准则规范范围的，在满足下列条件时作为合同履约成本确认为一项资产：

- 该成本与一份当前或预期取得的合同直接相关。
- 该成本增加了本公司未来用于履行履约义务的资源。
- 该成本预期能够收回。

本公司为取得合同发生的增量成本预期能够收回的，作为合同取得成本确认为一项资产。

与合同成本有关的资产采用与该资产相关的商品或服务收入确认相同的基础进行摊销；但是对于合同取得成本摊销期限未超过一年的，本公司在发生时将其计入当期损益。

与合同成本有关的资产，其账面价值高于下列两项的差额的，本公司对超出部分计提减值准备，并确认为资产减值损失：

- 1、因转让与该资产相关的商品或服务预期能够取得的剩余对价；
- 2、为转让该相关商品或服务估计将要发生的成本。

以前期间减值的因素之后发生变化，使得前述差额高于该资产账面价值的，本公司转回原已计提的减值准备，并计入当期损益，但转回后的资产账面价值不超过假定不计提减值准备情况下该资产在转回日的账面价值。

## (二十四) 政府补助

### 1、 类型

政府补助，是本公司从政府无偿取得的货币性资产或非货币性资产，分为与资产相关的政府补助和与收益相关的政府补助。

与资产相关的政府补助，是指本公司取得的、用于购建或以其他方式形成长期资产的政府补助。与收益相关的政府补助，是指除与资产相关的政府补助之外的政府补助。

### 2、 会计处理

与资产相关的政府补助，冲减相关资产账面价值或确认为递延收益。确认为递延收益的，在相关资产使用寿命内按照合理、系统的方法分期计入当期损益（与本公司日常活动相关的，计入其他收益；与本公司日常活动无关的，计入营业外收入）；

与收益相关的政府补助，用于补偿本公司以后期间的相关成本费用或损失的，确认为递延收益，并在确认相关成本费用或损失的期间，计入当期损益（与本公司日常活动相关的，计入其他收益；与本公司日常活动无关的，计入营业外收入）或冲减相关成本费用或损失；用于补偿本公司已发生的相关成本费用或损失的，直接计入当期损益（与本公司日常活动相关的，计入其他收益；与本公司日常活动无关的，计入营业外收入）或冲减相关成本费用或损失。

## (二十五) 递延所得税资产和递延所得税负债

所得税包括当期所得税和递延所得税。除因企业合并和直接计入所有者权益(包括其他综合收益)的交易或者事项产生的所得税外,本公司将当期所得税和递延所得税计入当期损益。

递延所得税资产和递延所得税负债根据资产和负债的计税基础与其账面价值的差额(暂时性差异)计算确认。

对于可抵扣暂时性差异确认递延所得税资产,以未来期间很可能取得的用来抵扣可抵扣暂时性差异的应纳税所得额为限。对于能够结转以后年度的可抵扣亏损和税款抵减,以很可能获得用来抵扣可抵扣亏损和税款抵减的未来应纳税所得额为限,确认相应的递延所得税资产。

对于应纳税暂时性差异,除特殊情况外,确认递延所得税负债。

不确认递延所得税资产或递延所得税负债的特殊情况包括:

- 商誉的初始确认;
- 既不是企业合并、发生时也不影响会计利润和应纳税所得额(或可抵扣亏损)的交易或事项。

对与子公司、联营企业及合营企业投资相关的应纳税暂时性差异,确认递延所得税负债,除非本公司能够控制该暂时性差异转回的时间且该暂时性差异在可预见的未来很可能不会转回。对与子公司、联营企业及合营企业投资相关的可抵扣暂时性差异,当该暂时性差异在可预见的未来很可能转回且未来很可能获得用来抵扣可抵扣暂时性差异的应纳税所得额时,确认递延所得税资产。

资产负债表日,对于递延所得税资产和递延所得税负债,根据税法规定,按照预期收回相关资产或清偿相关负债期间的适用税率计量。

资产负债表日,本公司对递延所得税资产的账面价值进行复核。如果未来期间很可能无法获得足够的应纳税所得额用以抵扣递延所得税资产的利益,则减记递延所得税资产的账面价值。在很可能获得足够的应纳税所得额时,减记的金额予以转回。当拥有以净额结算的法定权利,且意图以净额结算或取得资产、清偿负债同时进行,当期所得税资产及当期所得税负债以抵销后的净额列报。

资产负债表日,递延所得税资产及递延所得税负债在同时满足以下条件时以抵销后的净额列示:

- 纳税主体拥有以净额结算当期所得税资产及当期所得税负债的法定权利;
- 递延所得税资产及递延所得税负债是与同一税收征管部门对同一纳税主体征收的所得税相关或者是对不同的纳税主体相关,但在未来每一具有重要性的递延所得税资产及负债转回的期间内,涉及的纳税主体意图以净额结算当期所得税资产和负债或是同时取得资产、清偿负债。

## (二十六) 租赁

租赁，是指在一定期间内，出租人将资产的使用权让与承租人以获取对价的合同。在合同开始日，本公司评估合同是否为租赁或者包含租赁。如果合同中一方让渡了在一定期间内控制一项或多项已识别资产使用的权利以换取对价，则该合同为租赁或者包含租赁。

合同中同时包含多项单独租赁的，本公司将合同予以分拆，并分别各项单独租赁进行会计处理。合同中同时包含租赁和非租赁部分的，承租人和出租人将租赁和非租赁部分进行分拆。

### 1、 本公司作为承租人

#### (1) 使用权资产

在租赁期开始日，本公司对除短期租赁和低价值资产租赁以外的租赁确认使用权资产。使用权资产按照成本进行初始计量。该成本包括：

- 租赁负债的初始计量金额；
- 在租赁期开始日或之前支付的租赁付款额，存在租赁激励的，扣除已享受的租赁激励相关金额；
- 本公司发生的初始直接费用；
- 本公司为拆卸及移除租赁资产、复原租赁资产所在场地或将租赁资产恢复至租赁条款约定状态预计将发生的成本，但不包括属于为生产存货而发生的成本。

本公司后续采用直线法对使用权资产计提折旧。对能够合理确定租赁期届满时取得租赁资产所有权的，本公司在租赁资产剩余使用寿命内计提折旧；否则，租赁资产在租赁期与租赁资产剩余使用寿命两者孰短的期间内计提折旧。本公司按照本附注“三、(十八) 长期资产减值”所述原则来确定使用权资产是否已发生减值，并对已识别的减值损失进行会计处理。

#### (2) 租赁负债

在租赁期开始日，本公司对除短期租赁和低价值资产租赁以外的租赁确认租赁负债。租赁负债按照尚未支付的租赁付款额的现值进行初始计量。租赁付款额包括：

- 固定付款额（包括实质固定付款额），存在租赁激励的，扣除租赁激励相关金额；
- 取决于指数或比率的可变租赁付款额；
- 根据公司提供的担保余值预计应支付的款项；

- 购买选择权的行权价格，前提是公司合理确定将行使该选择权；
- 行使终止租赁选择权需支付的款项，前提是租赁期反映出公司将行使终止租赁选择权。

本公司采用租赁内含利率作为折现率，但如果无法合理确定租赁内含利率的，则采用本公司的增量借款利率作为折现率。

本公司按照固定的周期性利率计算租赁负债在租赁期内各期间的利息费用，并计入当期损益或相关资产成本。

未纳入租赁负债计量的可变租赁付款额在实际发生时计入当期损益或相关资产成本。

在租赁期开始日后，发生下列情形的，本公司重新计量租赁负债，并调整相应的使用权资产，若使用权资产的账面价值已调减至零，但租赁负债仍需进一步调减的，将差额计入当期损益：

- 当购买选择权、续租选择权或终止选择权的评估结果发生变化，或前述选择权的实际行权情况与原评估结果不一致的，本公司按变动后租赁付款额和修订后的折现率计算的现值重新计量租赁负债；
- 当实质固定付款额发生变动、担保余值预计的应付金额发生变动或用于确定租赁付款额的指数或比率发生变动，本公司按照变动后的租赁付款额和原折现率计算的现值重新计量租赁负债。但是，租赁付款额的变动源自浮动利率变动的，使用修订后的折现率计算现值。

### （3）短期租赁和低价值资产租赁

本公司选择对短期租赁和低价值资产租赁不确认使用权资产和租赁负债，并将相关的租赁付款额在租赁期内各个期间按照直线法计入当期损益或相关资产成本。短期租赁，是指在租赁期开始日，租赁期不超过 12 个月且不包含购买选择权的租赁。低价值资产租赁，是指单项租赁资产为全新资产时价值较低的租赁。公司转租或预期转租租赁资产的，原租赁不属于低价值资产租赁。

### （4）租赁变更

租赁发生变更且同时符合下列条件的，公司将该租赁变更作为一项单独租赁进行会计处理：

- 该租赁变更通过增加一项或多项租赁资产的使用权而扩大了租赁范围；
- 增加的对价与租赁范围扩大部分的单独价格按该合同情况调整后的金额相当。

租赁变更未作为一项单独租赁进行会计处理的，在租赁变更生效日，公司重

新分摊变更后合同的对价，重新确定租赁期，并按照变更后租赁付款额和修订后的折现率计算的现值重新计量租赁负债。

租赁变更导致租赁范围缩小或租赁期缩短的，本公司相应调减使用权资产的账面价值，并将部分终止或完全终止租赁的相关利得或损失计入当期损益。

其他租赁变更导致租赁负债重新计量的，本公司相应调整使用权资产的账面价值。

## (二十七) 重要会计政策和会计估计的变更以及差错更正

### 1、 重要会计政策变更

本报告期无重要的会计政策变更。

### 2、 重要会计估计变更

本期无重要的会计估计变更。

## 四、 税项

### (一) 主要税种和税率

税种	计税依据	税率
增值税	按税法规定计算的销售货物和应税劳务收入为基础计算销项税额，在扣除当期允许抵扣的进项税额后，差额部分为应交增值税	13%
城市维护建设税	按实际缴纳的增值税计缴	5%
教育费附加	按实际缴纳的增值税计缴	3%
地方教育费附加	按实际缴纳的增值税计缴	2%
企业所得税	按应纳税所得额计缴	15%、25%

存在不同企业所得税税率纳税主体的，披露情况说明：

纳税主体名称	所得税税率
杭州莱和生物技术有限公司	15%
莱和检测技术（杭州）有限公司	25%
莱和医疗科技（杭州）有限公司	25%
莱和医疗器械（杭州）有限公司	25%
莱和信息科技（杭州）有限公司	25%
和欣生物技术（杭州）有限公司	25%
山东莱和检测技术服务有限公司	25%

## (二) 税收优惠

于2021年12月16日，公司取得浙江省科学技术厅、浙江省财政厅及国家税务总局浙江省税务局批复的编号为GR202133006223的《高新技术企业证书》，自2021年起享受三年技术先进型企业税收优惠，减按15%税率征收企业所得税。

## 五、 合并财务报表项目注释

### (一) 货币资金

项目	2023.10.31	2022.12.31
银行存款	9,457,706.17	59,088,681.66
合计	9,457,706.17	59,088,681.66

### (二) 交易性金融资产

项目	2023.10.31	2022.12.31
以公允价值计量且其变动计入当期损益的金融资产	23,229,620.81	29,963,166.77
其中：银行理财产品	23,229,620.81	29,963,166.77
合计	23,229,620.81	29,963,166.77

### (三) 应收账款

#### 1、 应收账款按账龄披露

账龄	2023.10.31	2022.12.31
1年以内	34,914,338.48	29,660,143.61
1至2年	12,212,277.21	8,288,973.20
2至3年	8,737,257.75	6,248,396.75
3年以上	3,142,094.11	306,712.31
小计	59,005,967.55	44,504,225.87
减：坏账准备	44,112,121.52	38,670,003.03
合计	14,893,846.03	5,834,222.84

2、 应收账款按坏账计提方法分类披露

类别	2023.10.31				2022.12.31				
	账面余额		坏账准备		账面余额		坏账准备		
	金额	比例 (%)	金额	计提比例 (%)	金额	比例 (%)	金额	计提比例 (%)	
按单项计提坏账准备	47,852,560.67	81.10	43,319,099.85	90.53	40,790,128.00	91.65	38,328,008.65	93.96	2,462,119.35
其中：									
按组合计提坏账准备	47,852,560.67	81.10	43,319,099.85	90.53	40,790,128.00	91.65	38,328,008.65	93.96	2,462,119.35
按组合计提坏账准备	11,153,406.88	18.90	793,021.67	7.11	3,714,097.87	8.35	341,994.38	9.21	3,372,103.49
其中：									
按信用风险特征组合									
计提坏账准备的应收	11,153,406.88	18.90	793,021.67	7.11	3,714,097.87	8.35	341,994.38	9.21	3,372,103.49
账款									
合计	59,005,967.55	100.00	44,112,121.52		44,504,225.87	100.00	38,670,003.03		5,834,222.84

按单项计提坏账准备:

名称	2023.10.31			
	账面余额	坏账准备	计提比例 (%)	计提理由
BN Santé	9,807,943.57	9,807,943.57	100.00	预计很难收回
GTI INTERTRADE COMPANY LIMITED	9,130,000.00	9,130,000.00	100.00	预计很难收回
湖南科源医疗器材销售有限 公司	6,064,180.00	4,244,926.00	70.00	预计较难收回
杭州同健科技有限公司	5,806,851.08	4,064,795.76	70.00	预计较难收回
TAIXIN MACHINERY INDUSTRIAL COMPANY LIMITED	3,412,836.00	3,412,836.00	100.00	预计很难收回
云南金谷生物科技有限公司	3,240,505.00	2,268,353.50	70.00	预计较难收回
小警之家(天津)科技有限 公司	1,836,778.50	1,836,778.50	100.00	预计很难收回
RAAYA INDUSTRIAL CO., LTD.	1,653,257.00	1,653,257.00	100.00	预计很难收回
PIERRE YVES MEDICAL	1,420,362.85	1,420,362.85	100.00	预计很难收回
湖南省左安科技有限公司	554,575.00	554,575.00	100.00	预计很难收回
山西德为生物科技有限公司	493,970.00	493,970.00	100.00	预计很难收回
四川顺捷通科技有限公司	290,000.00	290,000.00	100.00	预计很难收回
Haemo Pharma GmbH	156,219.82	156,219.82	100.00	预计很难收回
湖南文鑫检测有限公司	147,400.00	147,400.00	100.00	预计很难收回
其他预计无法回收客户	3,837,681.85	3,837,681.85	100.00	预计很难收回
合计	47,852,560.67	43,319,099.85		

按组合计提坏账准备:

组合计提项目:

名称	2023.10.31		
	应收账款	坏账准备	计提比例 (%)
1 年以内	10,221,115.31	511,055.77	5.00
1 至 2 年	658,332.87	65,833.29	10.00

名称	2023.10.31		
	应收账款	坏账准备	计提比例 (%)
2 至 3 年	82,608.70	24,782.61	30.00
3 年以上	191,350.00	191,350.00	100.00
合计	11,153,406.88	793,021.67	

### 3、 本期计提、转回或收回的坏账准备情况

类别	2022.12.31	本期变动金额			2023.10.31
		计提	收回或转回	转销或核销	
应收账款	38,670,003.03	5,442,118.49			44,112,121.52
合计	38,670,003.03	5,442,118.49			44,112,121.52

#### 4、 本期无实际核销的应收账款情况

#### 5、 本期无因金融资产转移而终止确认的应收账款

#### 6、 本期无转移应收账款且继续涉入形成的资产、负债金额

### (四) 预付款项

账龄	2023.10.31		2022.12.31	
	金额	比例(%)	金额	比例(%)
1 年以内	1,862,314.57	90.70	10,322,260.68	91.32
1 至 2 年	124,087.37	6.04	935,198.15	8.27
2 至 3 年	66,973.17	3.26	45,365.89	0.40
合计	2,053,375.11	100.00	11,302,824.72	99.99

### (五) 其他应收款

项目	2023.10.31	2022.12.31
其他应收款项	2,167,727.42	4,429,825.92
合计	2,167,727.42	4,429,825.92

1、 其他应收款项

(1) 按账龄披露

账龄	2023.10.31	2022.12.31
1 年以内	1,075,502.55	4,498,131.92
1 至 2 年	1,274,214.00	389,004.33
2 至 3 年	760,000.00	55,000.00
3 年以上	76,500.00	29,500.00
小计	3,186,216.55	4,971,636.25
减：坏账准备	1,018,489.13	541,810.33
合计	2,167,727.42	4,429,825.92

(2) 按坏账计提方法分类披露

类别	2023.10.31				2022.12.31			
	账面余额		坏账准备		账面余额		坏账准备	
	金额	比例 (%)	金额	计提比例 (%)	金额	比例 (%)	金额	计提比例 (%)
按单项计提坏账准备	669,214.00	21.00	669,214.00	100.00	269,214.00	5.41	269,214.00	100.00
按组合计提坏账准备	2,517,002.55	79.00	349,275.13	13.88	4,702,422.25	94.59	272,596.33	5.80
其中：								
按信用风险特征组合 计提坏账准备的应收 账款	2,517,002.55	79.00	349,275.13	13.88	4,702,422.25	94.59	272,596.33	5.80
合计	3,186,216.55	100.00	1,018,489.13		4,971,636.25	100.00	541,810.33	
					2,167,727.42			
								4,429,825.92

按单项计提坏账准备:

名称	2023.10.31			
	账面余额	坏账准备	计提比例 (%)	计提理由
杨诗梦	255,000.00	255,000.00	100.00	预计很难收回
刘小强	400,000.00	400,000.00	100.00	预计很难收回
兰存平	14,214.00	14,214.00	100.00	预计很难收回
合计	669,214.00	669,214.00		

按组合计提坏账准备:

组合计提项目:

名称	2023.10.31		
	其他应收款项	坏账准备	计提比例 (%)
1年以内	675,502.55	33,775.13	5.00
1至2年	1,260,000.00	126,000.00	10.00
2至3年	560,000.00	168,000.00	30.00
3年以上	21,500.00	21,500.00	100.00
合计	2,517,002.55	349,275.13	

(3) 本期计提、转回或收回的坏账准备情况

类别	2022.12.31	本期变动金额			2023.10.31
		计提	收回或转回	转销或核销	
其他应收款	541,810.33	476,678.80			1,018,489.13
合计	541,810.33	476,678.80			1,018,489.13

(4) 本期无实际核销的其他应收款项情况

(5) 其他应收款项按款项性质分类情况

款项性质	2023.10.31	2022.12.31
押金及保证金	1,543,668.00	3,565,514.73
其他	1,642,548.55	1,406,121.52
合计	3,186,216.55	4,971,636.25

(6) 本期无因金融资产转移而终止确认的其他应收款项

(7) 本期无转移其他应收款项且继续涉入形成的资产、负债金额

## (六) 存货

### 1、 存货分类

项目	2023.10.31			2022.12.31		
	账面余额	存货跌价准备/ 合同履约成本 减值准备	账面价值	账面余额	存货跌价准备/ 合同履约成本 减值准备	账面价值
原材料	27,081,022.05	11,788,979.70	15,292,042.35	48,612,440.76	13,226,735.97	35,385,704.79
在产品	4,040,232.38	1,696,845.99	2,343,386.39	10,805,857.59	5,903,778.90	4,902,078.68
库存商品	4,571,130.63	2,875,508.44	1,695,622.19	20,860,952.09	16,137,139.71	4,723,812.38
合计	35,692,385.06	16,361,334.13	19,331,050.93	80,279,250.44	35,267,654.59	45,011,595.85

### 2、 存货跌价准备及合同履约成本减值准备

项目	2022.12.31	本期增加金额		本期减少金额		2023.10.31
		计提	其他	转回或转销	其他	
原材料	13,226,735.97	5,918,638.20		7,356,394.46		11,788,979.70
在产品	5,903,778.90	49,776.26		4,256,709.18		1,696,845.99
库存商品	16,137,139.71	869,675.13		14,131,306.41		2,875,508.44
合计	35,267,654.59	6,838,089.59		25,744,410.05		16,361,334.13

## (七) 其他流动资产

项目	2023.10.31	2022.12.31
增值税留抵税额	6,042,129.97	6,428,851.27
预缴企业所得税		2,211,563.28
合计	6,042,129.97	8,640,414.55

## (八) 固定资产

### 1、 固定资产及固定资产清理

项目	2023.10.31	2022.12.31
固定资产	18,695,705.28	30,258,136.16
合计	18,695,705.28	30,258,136.16

## 2、 固定资产情况

项目	机器设备	运输工具	电子设备及其他	合计
1. 账面原值				
(1) 2022.12.31 余额	39,550,429.10	5,586,317.70	1,190,696.69	46,327,443.49
(2) 本期增加金额	24,506.69		29,946.27	54,452.96
—购置	24,506.69		29,946.27	54,452.96
(3) 本期减少金额	6,186,253.38			6,186,253.38
—处置或报废	6,186,253.38			6,186,253.38
(4) 2023.10.31 余额	33,388,682.41	5,586,317.70	1,220,642.96	40,195,643.07
2. 累计折旧				
(1) 2022.12.31 余额	6,453,753.06	587,639.57	471,476.24	7,512,868.87
(2) 本期增加金额	6,015,258.97	884,500.30	289,851.96	7,189,611.23
—计提	6,015,258.97	884,500.30	289,851.96	7,189,611.23
(3) 本期减少金额	1,758,980.77			1,758,980.77
—处置或报废	1,758,980.77			1,758,980.77
(4) 2023.10.31 余额	10,710,031.26	1,472,139.87	761,328.20	12,943,499.33
3. 减值准备				
(1) 2022.12.31 余额	8,556,438.46			8,556,438.46
(2) 本期增加金额				
—计提				
(3) 本期减少金额				
(4) 2023.10.31 余额	8,556,438.46			8,556,438.46
4. 账面价值				
(1) 2023.10.31 账面价值	14,122,212.69	4,114,177.83	459,314.76	18,695,705.28
(2) 2022.12.31 账面价值	24,540,237.58	4,998,678.13	719,220.45	30,258,136.16

## 3、 本期无未办妥产权证书的固定资产情况

### (九) 使用权资产

项目	房屋及建筑物	合计
1. 账面原值		
(1) 2022.12.31 余额	59,710,593.65	59,710,593.65
(2) 本期增加金额		

项目	房屋及建筑物	合计
(3) 本期减少金额	37,371,854.59	37,371,854.59
—处置	37,371,854.59	37,371,854.59
(4) 2023.10.31 余额	22,338,739.06	22,338,739.06
2. 累计折旧		
(1) 2022.12.31 余额	14,798,086.56	14,798,086.56
(2) 本期增加金额	9,336,075.38	9,336,075.38
—计提	9,336,075.38	9,336,075.38
(3) 本期减少金额	13,142,083.98	13,142,083.98
—处置	13,142,083.98	13,142,083.98
(4) 2023.10.31 余额	10,992,077.96	10,992,077.96
3. 减值准备		
(1) 2022.12.31 余额		
(2) 本期增加金额		
(3) 本期减少金额		
(4) 2023.10.31 余额		
4. 账面价值		
(1) 2023.10.31 账面价值	11,346,661.10	11,346,661.10
(2) 2022.12.31 账面价值	44,912,507.09	44,912,507.09

## (十) 无形资产

### 1、 无形资产情况

项目	软件	合计
1. 账面原值		
(1) 2022.12.31 余额	817,584.08	817,584.08
(2) 本期增加金额		
(3) 本期减少金额		
(4) 2023.10.31 余额	817,584.08	817,584.08
2. 累计摊销		
(1) 2022.12.31 余额	122,583.98	122,583.98
(2) 本期增加金额	162,189.50	162,189.50
—计提	162,189.50	162,189.50
(3) 本期减少金额		

项目	软件	合计
(4) 2023.10.31 余额	284,773.48	284,773.48
3. 减值准备		
(1) 2022.12.31 余额		
(2) 本期增加金额		
(3) 本期减少金额		
(4) 2023.10.31 余额		
4. 账面价值		
(1) 2023.10.31 账面价值	532,810.60	532,810.60
(2) 2022.12.31 账面价值	695,000.10	695,000.10

## 2、 本期无未办妥产权证书的土地使用权情况

### (十一) 长期待摊费用

项目	2022.12.31	本期增加金额	本期摊销金额	其他减少金额	2023.10.31
装修费	24,373,686.58		19,618,451.96		4,755,234.62
模具费	1,348,422.24	778,973.48	2,034,268.87		93,126.85
合计	25,722,108.82	778,973.48	21,652,720.83		4,848,361.47

### (十二) 递延所得税资产和递延所得税负债

#### 1、 未经抵销的递延所得税资产

项目	2023.10.31		2022.12.31	
	可抵扣暂时性差异	递延所得税资产	可抵扣暂时性差异	递延所得税资产
资产减值准备	59,822,864.14	8,973,429.62	76,954,221.53	11,543,133.23
合计	59,822,864.14	8,973,429.62	76,954,221.53	11,543,133.23

### (十三) 其他非流动资产

项目	2023.10.31			2022.12.31		
	账面余额	减值准备	账面价值	账面余额	减值准备	账面价值
预付软件款	440,000.00		440,000.00			
合计	440,000.00		440,000.00			

#### (十四) 应付账款

项目	2023.10.31	2022.12.31
1 年以内	9,141,961.58	10,450,893.97
1 至 2 年	1,013,291.52	215,732.96
2 至 3 年	120,880.90	42,865.50
3 年以上	101,865.50	59,000.00
合计	10,377,999.50	10,768,492.43

#### (十五) 合同负债

##### 1、 合同负债情况

项目	2023.10.31	2022.12.31
1 年以内	1,514,619.29	5,452,849.28
1 至 2 年	3,736,041.30	1,453,497.05
2 至 3 年	548,305.82	412,811.96
3 年以上	136,646.79	
合计	5,935,613.20	7,319,158.29

#### (十六) 应付职工薪酬

##### 1、 应付职工薪酬列示

项目	2022.12.31	本期增加	本期减少	2023.10.31
短期薪酬	19,585,164.69	21,041,400.15	38,080,020.61	2,546,544.23
离职后福利-设定提存计划	109,121.21	1,081,401.11	1,106,707.93	83,814.39
辞退福利		629,412.52	629,412.52	
合计	19,694,285.90	22,752,213.78	39,816,141.06	2,630,358.62

##### 2、 短期薪酬列示

项目	2022.12.31	本期增加	本期减少	2023.10.31
(1) 工资、奖金、津贴和补贴	19,513,227.61	18,447,371.55	35,514,621.52	2,445,977.64
(2) 职工福利费		545,916.47	545,916.47	
(3) 社会保险费	71,937.08	689,381.66	704,771.43	56,547.31
其中：医疗保险费	70,258.62	563,005.60	581,765.23	51,498.99
工伤生育保险费	1,678.46	126,376.06	123,006.20	5,048.32
(4) 住房公积金		1,283,878.00	1,280,278.00	3,600.00

项目	2022.12.31	本期增加	本期减少	2023.10.31
(5) 工会经费和职工教育经费		74,852.47	34,433.19	40,419.28
合计	19,585,164.69	21,041,400.15	38,080,020.61	2,546,544.23

### 3、 设定提存计划列示

项目	2022.12.31	本期增加	本期减少	2023.10.31
基本养老保险	105,587.56	1,052,306.44	1,075,854.18	82,039.82
失业保险费	3,533.65	29,094.67	30,853.75	1,774.57
合计	109,121.21	1,081,401.11	1,106,707.93	83,814.39

### (十七) 应交税费

税费项目	2023.10.31	2022.12.31
增值税		1,283,762.14
企业所得税		243,890.80
个人所得税	126,894.24	7,408,152.04
城市维护建设税	194,339.32	207,200.20
教育费附加	83,288.25	88,800.05
地方教育费附加	55,525.55	59,200.09
印花税		204,799.98
合计	460,047.36	9,495,805.30

### (十八) 其他应付款

项目	2023.10.31	2022.12.31
其他应付款项	748,864.29	1,024,591.40
合计	748,864.29	1,024,591.40

#### 1、 其他应付款项

按款项性质列示其他应付款项

项目	2023.10.31	2022.12.31
押金及保证金	649,940.00	713,960.00
其他	98,924.29	310,631.40
合计	748,864.29	1,024,591.40

**(十九) 一年内到期的非流动负债**

项目	2023.10.31	2022.12.31
一年内到期的租赁负债	4,688,958.41	13,139,186.64
合计	4,688,958.41	13,139,186.64

**(二十) 其他流动负债**

项目	2023.10.31	2022.12.31
待转销项税额	619,235.52	803,099.69
合计	619,235.52	803,099.69

**(二十一) 租赁负债**

项目	2023.10.31	2022.12.31
租赁付款额	10,386,645.32	37,972,954.58
合计	10,386,645.32	37,972,954.58

**(二十二) 实收资本**

项目	2022.12.31	本期变动增 (+) 减 (-)				2023.10.31
		所有者投入	公积金转增 资本	其他	小计	
杭州吉赛投资管理合伙企业 (有限合伙)	11,906,098.00					11,906,098.00
宁波东小江科技服务合伙企业 (有限合伙)	11,251,498.00					11,251,498.00
欧阳云	4,391,221.00					4,391,221.00
杭州海创生物医药科技园有限公司	3,717,198.00					3,717,198.00
济南英维利斯商务信息咨询中心 (有限合伙)	3,473,985.00					3,473,985.00
杭州锦禾企业管理合伙企业 (有限合伙)	1,260,000.00					1,260,000.00
合计	36,000,000.00					36,000,000.00

**(二十三) 资本公积**

项目	2022.12.31	本期增加	本期减少	2023.10.31
资本溢价	6,100,000.00			6,100,000.00
合计	6,100,000.00			6,100,000.00

**(二十四) 盈余公积**

项目	2022.12.31	本期增加	本期减少	2023.10.31
法定盈余公积	18,000,000.00			18,000,000.00
合计	18,000,000.00			18,000,000.00

**(二十五) 未分配利润**

项目	2023年1-10月	2022年度
调整前上年年末未分配利润	117,084,043.48	40,671,736.88
调整年初未分配利润合计数（调增+，调减-）		
调整后年初未分配利润	117,084,043.48	40,671,736.88
加：本期归属于母公司所有者的净利润	-91,019,341.19	514,967,866.60
减：提取法定盈余公积		8,555,560.00
应付普通股股利		430,000,000.00
期末未分配利润	26,064,702.29	117,084,043.48

**(二十六) 营业收入和营业成本**

项目	2023年1-10月		2022年度	
	收入	成本	收入	成本
主营业务	32,356,919.75	35,117,456.71	1,282,267,711.00	483,641,717.12
合计	32,356,919.75	35,117,456.71	1,282,267,711.00	483,641,717.12

**(二十七) 税金及附加**

项目	2023年1-10月	2022年度
城市维护建设税	138,891.82	6,483,360.31
教育费附加	59,525.07	2,477,219.99
地方教育费附加	39,683.38	2,153,751.59
印花税	28,698.50	478,181.03
合计	266,798.77	11,592,512.92

### (二十八) 销售费用

项目	2023年1-10月	2022年度
职工薪酬	4,878,409.19	18,270,376.23
销售服务费	2,107,996.88	2,562,217.80
业务招待费	761,270.80	149,586.49
差旅费	622,752.22	685,570.39
折旧及摊销	549,048.04	533,724.71
业务宣传费	377,551.68	7,592,458.62
其他	1,521,701.23	5,646,799.85
合计	10,818,730.04	35,440,734.09

### (二十九) 管理费用

项目	2023年1-10月	2022年度
折旧及摊销	28,427,630.82	5,684,131.55
存货报废	15,828,491.78	754,420.47
职工薪酬	7,524,760.75	11,549,989.90
业务招待费	548,070.21	1,921,184.74
其他	5,352,551.53	6,823,080.99
合计	57,681,505.09	26,732,807.65

### (三十) 研发费用

项目	2023年1-10月	2022年度
职工薪酬	4,648,644.15	15,075,351.55
试验费	2,244,129.00	19,181,885.34
折旧及摊销	1,436,413.73	1,463,176.05
直接投入	561,232.84	2,083,370.31
其他	327,921.74	412,038.87
合计	9,218,341.46	38,215,822.12

### (三十一) 财务费用

项目	2023年1-10月	2022年度
利息费用	1,214,826.10	2,463,670.80
其中：租赁负债利息费用	1,214,826.10	2,431,799.47

项目	2023年1-10月	2022年度
减：利息收入	234,018.78	1,329,092.71
汇兑损益	-621,910.46	29,076.66
手续费	12,798.21	82,202.08
合计	371,695.07	1,245,856.83

### (三十二) 其他收益

项目	2023年1-10月	2022年度
政府补助	7,006,522.07	7,593,592.01
代扣个人所得税手续费	1,488.43	
合计	7,008,010.50	7,593,592.01

### (三十三) 投资收益

项目	2023年1-10月	2022年度
处置金融资产取得的投资收益	161,121.33	-7,711,627.71
合计	161,121.33	-7,711,627.71

### (三十四) 公允价值变动收益

产生公允价值变动收益的来源	2023年1-10月	2022年度
交易性金融资产	191,988.24	-3,036,833.23
合计	191,988.24	-3,036,833.23

### (三十五) 信用减值损失

项目	2023年1-10月	2022年度
应收账款坏账损失	5,442,118.49	21,651,885.41
其他应收款坏账损失	476,678.80	418,556.36
合计	5,918,797.29	22,070,441.77

### (三十六) 资产减值损失

项目	2023年1-10月	2022年度
存货跌价损失及合同履约成本减值损失	6,838,089.59	34,685,909.42
固定资产减值损失		8,556,438.46
合计	6,838,089.59	43,242,347.88

**(三十七) 资产处置收益**

项目	2023年1-10月	2022年度
非流动资产处置利得	-1,530,241.86	
合计	-1,530,241.86	

**(三十八) 营业外收入**

项目	2023年1-10月	2022年度
违约赔偿收入		401,065.69
其他	535,587.01	200,290.74
合计	535,587.01	601,356.43

**(三十九) 营业外支出**

项目	2023年1-10月	2022年度
对外捐赠		7,495,357.67
其他	941,608.53	3,554,538.95
合计	941,608.53	11,049,896.62

**(四十) 所得税费用**

项目	2023年1-10月	2022年度
当期所得税费用		102,120,757.48
递延所得税费用	2,569,703.61	-10,606,562.58
合计	2,569,703.61	91,514,194.90

**(四十一) 现金流量表补充资料**

**1、 现金流量表补充资料**

补充资料	2023年1-10月	2022年度
1、将净利润调节为经营活动现金流量		
净利润	-91,019,341.19	514,967,866.60
加：信用减值损失	5,918,797.29	22,070,441.77
资产减值准备	6,838,089.59	43,242,347.88
固定资产折旧	7,189,611.23	5,873,609.17
生产性生物资产折旧		
油气资产折耗		

补充资料	2023年1-10月	2022年度
使用权资产折旧	9,336,075.38	12,427,544.19
无形资产摊销	162,189.50	111,736.91
长期待摊费用摊销	21,652,720.83	9,244,164.39
处置固定资产、无形资产和其他长期资产的损失 (收益以“-”号填列)	1,530,241.86	
固定资产报废损失(收益以“-”号填列)	16,205.31	21,696.66
公允价值变动损失(收益以“-”号填列)	-191,988.24	3,036,833.23
财务费用(收益以“-”号填列)	592,915.64	2,497,796.86
投资损失(收益以“-”号填列)	-161,121.33	7,711,627.71
递延所得税资产减少(增加以“-”号填列)	2,569,703.61	-10,606,562.58
递延所得税负债增加(减少以“-”号填列)		
存货的减少(增加以“-”号填列)	18,842,455.33	-27,376,584.00
经营性应收项目的减少(增加以“-”号填列)	-19,481,315.25	-3,360,693.62
经营性应付项目的增加(减少以“-”号填列)	-11,537,564.60	-130,101,642.62
其他		
经营活动产生的现金流量净额	-47,742,325.04	449,760,182.55
2、不涉及现金收支的重大投资和筹资活动		
债务转为资本		
一年内到期的可转换公司债券		
融资租入固定资产		
3、现金及现金等价物净变动情况		
现金的期末余额	9,457,706.17	59,088,681.66
减：现金的期初余额	59,088,681.66	135,844,778.99
加：现金等价物的期末余额		
减：现金等价物的期初余额		
现金及现金等价物净增加额	-49,630,975.49	-76,756,097.33

## 2、 现金和现金等价物的构成

项目	2023.10.31	2022.12.31
一、现金	9,457,706.17	59,088,681.66
其中：库存现金		
可随时用于支付的银行存款	9,457,706.17	59,088,681.66

项目	2023.10.31	2022.12.31
二、现金等价物		
三、期末现金及现金等价物余额	9,457,706.17	59,088,681.66

#### (四十二) 政府补助

##### 1、与收益相关的政府补助

种类	金额	计入当期损益或冲减相关成本费用损失的金额		计入当期损益或冲减相关成本费用损失的项目
		2023年1-10月	2022年度	
瞪羚企业补贴第二批	5,844,000.00	5,844,000.00		其他收益
滨江区商务局产业扶持资金	459,200.00	459,200.00	168,942.48	其他收益
个税手续费返还	295,027.02	295,027.02		其他收益
专精特补贴	200,000.00	200,000.00		其他收益
滨江区科技局产业扶持资金	100,000.00	100,000.00		其他收益
新升规奖励	100,000.00	100,000.00		其他收益
稳岗补贴	8,295.05	8,295.05	57,100.44	其他收益
滨江区2021年度外贸企业出口增量补贴	2,151,500.00		2,151,500.00	其他收益
杭州高新技术产业开发区经济和信息化局瞪羚企业补助	1,173,000.00		1,173,000.00	其他收益
捐赠新冠试剂免税收益	932,499.09		932,499.09	其他收益
杭州市高新区经济信息化局制造业奖励	800,000.00		800,000.00	其他收益
杭州高新技术产业开发区市生物医药补助共两批	739,000.00		739,000.00	其他收益
滨江区商务局产业专项资金区商务108号2021年度外贸出口额首次补贴	500,000.00		500,000.00	其他收益
区商务202245号2021	280,400.00		280,400.00	其他收益

种类	金额	计入当期损益或冲减相关 成本费用损失的金额		计入当期损益或冲减相关 成本费用损失的项目
		2023年1-10月	2022年度	
年度重点企业海运及空运补助				
杭财企 2022 36 号 2021 年度重点企业海运及空运补助资金	280,400.00		280,400.00	其他收益
杭州高新技术产业开发区（滨江）科学技术局 市级研发中心补贴	200,000.00		200,000.00	其他收益
杭财教 202161 号 2021 年国高企认定奖励	100,000.00		100,000.00	其他收益
区科技 202214 号 2021 年国高企认定区奖励	100,000.00		100,000.00	其他收益
一次性留工补贴	60,500.00		60,500.00	其他收益
财政局补贴	30,000.00		30,000.00	其他收益
一次性扩岗补贴	13,500.00		13,500.00	其他收益
退伍军人减免增值税	6,750.00		6,750.00	其他收益

#### (四十三) 租赁

##### 1、 作为承租人

项目	2023年1-10月	2022年度
租赁负债的利息费用	1,214,826.10	2,431,799.47
与租赁相关的总现金流出	8,506,707.12	11,344,608.13

#### 六、 在其他主体中的权益

##### (一) 在子公司中的权益

##### 1、 企业集团的构成

子公司名称	主要经营地	注册地	业务性质	持股比例(%)		取得方式
				直接	间接	
莱和检测技术（杭州）有限公司	杭州市	杭州市	制造业	100.00		设立
莱和医疗科技（杭州）有限公司	杭州市	杭州市	制造业	100.00		设立
莱和医疗器械（杭州）有限公司	杭州市	杭州市	制造业	100.00		设立

子公司名称	主要经营地	注册地	业务性质	持股比例(%)		取得方式
				直接	间接	
莱和信息科技(杭州)有限公司	杭州市	杭州市	制造业	100.00		设立
和欣生物技术(杭州)有限公司	杭州市	杭州市	制造业	100.00		设立
山东莱和检测技术服务有限公司	济南市	济南市	制造业		51.00	设立

## 七、 关联方及关联交易

### (一) 本公司的母公司情况

母公司名称	注册地	业务性质	注册资本	母公司对本公司的持股比例(%)	母公司对本公司的表决权比例(%)
杭州吉赛投资管理合伙企业(有限合伙)	杭州市	金融业	647.36 万人民币	33.07	33.07

### (二) 本公司的子公司情况

本公司子公司的情况详见本附注“六、在其他主体中的权益”。

### (三) 其他关联方情况

其他关联方名称	其他关联方与本公司的关系
欧阳云	实际控制人
济南莱恩生物技术有限公司	本公司监事王伟控制的公司
郑州千医医疗科技有限公司	本公司董事辛朝阳控制的公司
济南艾利尔生物技术有限公司	本公司监事王伟控制的公司
方为生物科技(杭州)有限公司	实际控制人近亲属左红艳持股 35%的公司
郑州贝康科贸有限公司	本公司董事辛朝阳控制的公司
杭州缔蓝生物技术有限公司	本公司持股 5%以上股东兼董事吴善东担任董事的公司
杭州迈达净化工程有限公司	实际控制人近亲属左红艳持股 45%的公司
杭州佰安净化工程有限公司	本公司关联方杭州迈达净化工程有限公司持股 49%的公司

#### (四) 关联交易情况

##### 1、 购销商品、提供和接受劳务的关联交易

采购商品/接受劳务情况表

关联方	关联交易内容	2023年1-10月	2022年度
杭州缔蓝生物技术有限公司	采购商品		29,000.00
济南莱恩生物技术有限公司	采购商品		4,020.00
方为生物科技（杭州）有限公司	采购商品		550.00

出售商品/提供劳务情况表

关联方	关联交易内容	2023年1-10月	2022年度
济南莱恩生物技术有限公司	销售商品	375,143.73	446,533.19
郑州千医医疗科技有限公司	销售商品	45,431.42	53,900.44
济南艾利尔生物技术有限公司	销售商品	19,575.24	14,557.52
方为生物科技（杭州）有限公司	销售商品	5,522.12	9,734.51
郑州贝康科贸有限公司	销售商品		1,592.92

##### 2、 关联方资产转让、债务重组情况

关联方	关联交易内容	2023年1-10月	2022年度
杭州佰安净化工程有限公司	装修费		17,651,376.15

#### (五) 关联方应收应付款项

##### 1、 应收项目

项目名称	关联方	2023.10.31		2022.12.31	
		账面余额	坏账准备	账面余额	坏账准备
应收账款					
	济南莱恩生物技术有限公司	21,883.85	1,094.19	20,475.00	1,023.75
	郑州贝康科贸有限公司	228,239.00	186,903.75	228,239.00	57,132.20
	方为生物科技（杭州）有限公司	2,400.00	120.00		
	济南艾利尔生物技术有限公司			16,450.00	822.50
预付款项					
	郑州贝康科贸有限公司	13,840.00		13,840.00	
	杭州佰安净化工程有限公司	6,605.50		6,605.50	

项目名称	关联方	2023.10.31		2022.12.31	
		账面余额	坏账准备	账面余额	坏账准备
其他应收款					
	欧阳云	454,724.20	22,736.21	503,858.20	25,192.91

## 2、 应付项目

项目名称	关联方	2023.10.31	2022.12.31
应付账款			
	杭州迈卓净化工程有限公司	9,251.83	9,251.83
	杭州迈达净化工程有限公司	7,431.34	7,431.34
	济南莱恩生物技术有限公司		4,020.00
	方为生物科技（杭州）有限公司		550.00
合同负债			
	郑州千医医疗科技有限公司		6,000.00

## 八、 承诺及或有事项

### (一) 重要承诺事项

资产负债表日无需要披露的重要承诺事项。

### (二) 或有事项

资产负债表日无需要披露的重要或有事项。

## 九、 资产负债表日后事项

本报告期无需要披露的重要资产负债表日后事项。

## 十、 其他重要事项

本报告期无需要披露的其他重要事项。

## 十一、 母公司财务报表主要项目注释

### (一) 应收账款

#### 1、 应收账款按账龄披露

账龄	2023.10.31	2022.12.31
1年以内	28,360,735.48	35,588,831.04
1至2年	18,233,724.64	8,288,973.20

杭州莱和生物技术有限公司  
二〇二二年一月至二〇二三年十月  
财务报表附注

账龄	2023.10.31	2022.12.31
2至3年	8,737,257.75	6,248,396.75
3年以上	3,142,094.11	306,712.31
小计	58,473,811.98	50,432,913.30
减：坏账准备	45,891,186.95	44,686,812.46
合计	12,582,625.03	5,746,100.84

2、 应收账款按坏账计提方法分类披露

类别	2023.10.31				2022.12.31				
	账面余额		坏账准备		账面余额		坏账准备		
	金额	比例 (%)	金额	计提比例 (%)	金额	比例 (%)	金额	计提比例 (%)	
按单项计提坏账准备	47,838,265.10	81.81	45,124,058.28	94.33	46,811,575.43	92.82	44,349,456.08	94.74	2,462,119.35
其中：									
按组合计提坏账准备	47,838,265.10	81.81	45,124,058.28	94.33	46,811,575.43	92.82	44,349,456.08	94.74	2,462,119.35
按组合计提坏账准备	10,635,546.88	18.19	767,128.67	7.21	3,621,337.87	7.18	337,356.38	9.32	3,283,981.49
其中：									
按信用风险特征组合									
计提坏账准备的应收	10,635,546.88	18.19	767,128.67	7.21	3,621,337.87	7.18	337,356.38	9.32	3,283,981.49
账款									
合计	58,473,811.98	100.00	45,891,186.95		50,432,913.30	100.00	44,686,812.46		5,746,100.84

按单项计提坏账准备：

名称	2023.10.31			
	账面余额	坏账准备	计提比例（%）	计提理由
BN Santé	9,807,943.57	9,807,943.57	100.00	预计很难收回
GTI INTERTRADE COMPANY LIMITED	9,130,000.00	9,130,000.00	100.00	预计很难收回
杭州同健科技有限公司	5,806,851.08	4,064,795.76	70.00	预计较难收回
TAIXIN MACHINERY INDUSTRIAL COMPANY LIMITED	3,412,836.00	3,412,836.00	100.00	预计很难收回
云南金谷生物科技有限公司	3,240,505.00	2,268,353.50	70.00	预计较难收回
小警之家（天津）科技有限公司	1,836,778.50	1,836,778.50	100.00	预计很难收回
RAAYA INDUSTRIAL CO., LTD.	1,653,257.00	1,653,257.00	100.00	预计很难收回
PIERRE YVES MEDICAL	1,420,362.85	1,420,362.85	100.00	预计很难收回
湖南省左安科技有限公司	554,575.00	554,575.00	100.00	预计很难收回
山西德为生物科技有限公司	493,970.00	493,970.00	100.00	预计很难收回
四川顺捷通科技有限公司	290,000.00	290,000.00	100.00	预计很难收回
Haemo Pharma GmbH	156,219.82	156,219.82	100.00	预计很难收回
湖南文鑫检测有限公司	147,400.00	147,400.00	100.00	预计很难收回
莱和医疗科技（杭州）有限公司	6,021,447.43	6,021,447.43	100.00	预计很难收回
莱和医疗器械（杭州）有限公司	18,312.00	18,312.00	100.00	预计很难收回
莱和检测技术（杭州）有限公司	10,125.00	10,125.00	100.00	预计很难收回
其他预计无法回收客户	3,837,681.85	3,837,681.85	100.00	预计很难收回
合计	47,838,265.10	45,124,058.28		

按组合计提坏账准备：

组合计提项目：

名称	2023.10.31		
	应收账款	坏账准备	计提比例（%）
1 年以内	9,703,255.31	485,162.77	5.00
1 至 2 年	658,332.87	65,833.29	10.00
2 至 3 年	82,608.70	24,782.61	30.00
3 年以上	191,350.00	191,350.00	100.00
合计	10,635,546.88	767,128.67	

### 3、 本期计提、转回或收回的坏账准备情况

类别	2022.12.31	本期变动金额			2023.10.31
		计提	收回或转回	转销或核销	
应收账款	44,686,812.46	2,835,381.80			45,891,186.95
合计	44,686,812.46	2,835,381.80			45,891,186.95

4、 本期无实际核销的应收账款情况

5、 本期无因金融资产转移而终止确认的应收款项情况

6、 本期无转移应收账款且继续涉入形成的资产、负债金额

## (二) 其他应收款

项目	2023.10.31	2022.12.31
其他应收款项	2,152,185.40	2,089,695.20
合计	2,152,185.40	2,089,695.20

### 1、 其他应收款项

#### (1) 按账龄披露

账龄	2023.10.31	2022.12.31
1 年以内	15,476,569.88	10,167,525.99
1 至 2 年	9,106,903.57	389,004.33
2 至 3 年	760,000.00	55,000.00
3 年以上	76,500.00	29,500.00
小计	25,419,973.45	10,641,030.32
减：坏账准备	23,267,788.05	8,551,335.12
合计	2,152,185.40	2,089,695.20



按单项计提坏账准备：

名称	2023.10.31			
	账面余额	坏账准备	计提比例 (%)	计提理由
杨诗梦	255,000.00	255,000.00	100.00	预计很难收回
刘小强	400,000.00	400,000.00	100.00	预计很难收回
兰存平	14,214.00	14,214.00	100.00	预计很难收回
莱和医疗科技（杭州）有限公司	20,050,116.92	20,050,116.92	100.00	预计很难收回
莱和医疗器械（杭州）有限公司	2,000,000.00	2,000,000.00	100.00	预计很难收回
莱和检测技术（杭州）有限公司	200,000.00	200,000.00	100.00	预计很难收回
合计	22,919,330.92	22,919,330.92		

按组合计提坏账准备：

组合计提项目：

名称	2023.10.31		
	其他应收款项	坏账准备	计提比例 (%)
1 年以内	659,142.53	32,957.13	5.00
1 至 2 年	1,260,000.00	126,000.00	10.00
2 至 3 年	560,000.00	168,000.00	30.00
3 年以上	21,500.00	21,500.00	100.00
合计	2,500,642.53	348,457.13	

(3) 本期计提、转回或收回坏账准备情况

类别	2022.12.31	本期变动金额			2023.10.31
		计提	收回或转回	转销或核销	
其他应收款	8,551,335.12	14,716,452.93			23,267,788.05
合计	8,551,335.12	14,716,452.93			23,267,788.05

(4) 本期无实际核销的其他应收款项情况

(5) 其他应收款项按款项性质分类情况

款项性质	2023.10.31		2022.12.31	
	账面余额	减值准备	账面余额	减值准备
应收合并关联方款项	22,250,116.92		8,132,689.57	
押金及保证金	1,543,668.00		1,126,626.73	
其他	1,626,188.53		1,381,714.02	
合计	25,419,973.45		10,641,030.32	

(6) 本期无因金融资产转移而终止确认的其他应收款项

(7) 本期无转移其他应收款项且继续涉入形成的资产、负债金额

(三) 长期股权投资

项目	2023.10.31			2022.12.31		
	账面余额	减值准备	账面价值	账面余额	减值准备	账面价值
对子公司投资	23,200,000.00	23,200,000.00		23,200,000.00	23,200,000.00	
合计	23,200,000.00	23,200,000.00		23,200,000.00	23,200,000.00	

1、对子公司投资

被投资单位	2022.12.31	本期增加	本期减少	2023.10.31	本期计提 减值准备	减值准备 期末余额
	莱和医疗科技（杭州） 有限公司	20,000,000.00			20,000,000.00	
莱和检测技术（杭州） 有限公司	3,100,000.00			3,100,000.00		3,100,000.00
莱和医疗器械（杭州） 有限公司	100,000.00			100,000.00		100,000.00
合计	23,200,000.00			23,200,000.00		23,200,000.00

(四) 营业收入和营业成本

项目	2023年1-10月		2022年度	
	收入	成本	收入	成本
主营业务	30,856,165.52	32,470,864.92	1,288,405,704.14	493,921,021.47
合计	30,856,165.52	32,470,864.92	1,288,405,704.14	493,921,021.47

**(五) 投资收益**

项目	2023 年 1-10 月	2022 年度
处置金融资产取得的投资收益	161,121.33	-7,711,627.71
合计	161,121.33	-7,711,627.71

杭州莱和生物技术有限公司

(加盖公章)

二〇二三年十二月二十七日



证书编号: 310000042286  
No. of Certificate

批准注册协会:  
Authorized Institute of CPAs

发证日期: 2007 年 4 月 4 日  
Date of Issuance

姓名: 张建新  
Full name: 张建新  
性别: 男  
Sex: 男  
出生日期: 1979-12-12  
Date of birth: 1979-12-12  
工作单位: 立信会计师事务所有限公司  
Working unit: 立信会计师事务所有限公司  
身份证号码: 330206197912121719  
Identity card No.: 330206197912121719



年度检验登记  
Annual Renewal Registration

本证书经检验合格, 继续有效一年。  
This certificate is valid for another year after this renewal.

年度检验登记  
Annual Renewal Registration

本证书经检验合格, 继续有效一年。  
This certificate is valid for another year after this renewal.


注册会计师任职资格检查  
(浙注协[2021]50号)

2021  
检

浙江省注册会计师协会

2013 01 01

2012 01 01



证书编号： 310000063319  
No. of Certificate

批准注册协会： 浙江省注册会计师协会  
Authorized Institute of CPAs

发证日期： 2022 年 3 月 3 日  
Date of Issuance /y /m /d

姓名	黄源
Sex	男
出生日期	1992年7月23日
工作单位	立信会计师事务所(特殊普通合伙)浙江分所
身份证号	330382199207237135



### 年度检验登记 Annual Renewal Registration

本证书经检验合格，继续有效一年。  
This certificate is valid for another year after this renewal.

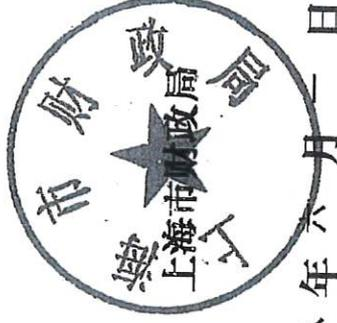
年 月 日  
/y /m /d

证书序号:0001247

# 说明


- 1、《会计师事务所执业证书》是证明持有人经财政部门依法审批，准予执行注册会计师法定业务的凭证。
- 2、《会计师事务所执业证书》记载事项发生变动的，应当向财政部门申请换发。
- 3、《会计师事务所执业证书》不得伪造、涂改、出租、出借、转让。
- 4、会计师事务所终止或执业许可注销的，应当向财政部门交回《会计师事务所执业证书》。

发证机关:



二〇一八年六月一日

中华人民共和国财政部制



## 会计师事务所

# 执业证书



名称: 立信会计师事务所(特殊普通合伙)

首席合伙人: 朱建弟

主任会计师:


经营场所: 上海市黄浦区南京东路61号四楼

组织形式: 特殊普通合伙企业

执业证书编号: 31000006

批准执业文号: 沪财会〔2000〕26号(转制批文 沪财会[2010]82号)

批准执业日期: 2000年6月13日(转制日期 2010年12月31日)



# 营业执照

(副本)

统一社会信用代码

91310101568093764U

证照编号: 01000000202307030022

市场主体了解更多可扫描  
份码、记录、变更信息应用服务。



名称 立信会计师事务所(特殊普通合伙)  
 类型 特殊普通合伙会计师事务所  
 执行事务合伙人 朱建弟, 杨志国

出资额 人民币14550.0000万元整

成立日期 2011年01月24日

主要经营场所 上海市黄浦区南京东路61号四楼

经营范围

审查企业会计报表,出具审计报告;验证企业资本,出具验资报告;办理企业合并、分立、清算事宜中的审计业务,出具有关报告;基本建设年度决算审计;代理记账;会计咨询、税务咨询、法律、法规培训、信息系统的技术咨询服务;法律、法规规定的其他业务。  
 【依法须经批准的项目,经相关部门批准后方可开展经营活动】

登记机关



第3号

2020年