

公司代码：603610

公司简称：麒盛科技

麒盛科技 KEESON

麒盛科技股份有限公司 2023 年年度报告

重要提示

一、本公司董事会、监事会及董事、监事、高级管理人员保证年度报告内容的真实性、准确性、完整性，不存在虚假记载、误导性陈述或重大遗漏，并承担个别和连带的法律责任。

二、公司全体董事出席董事会会议。

三、天健会计师事务所（特殊普通合伙）为本公司出具了标准无保留意见的审计报告。

四、公司负责人唐国海、主管会计工作负责人王晓成及会计机构负责人（会计主管人员）卜雨虹声明：保证年度报告中财务报告的真实、准确、完整。

五、董事会决议通过的本报告期利润分配预案或公积金转增股本预案

上市公司拟以利润分配股权登记日的公司总股本扣减回购账户持有的股份数后的股本为基数，向全体股东每10股派发现金红利10.00元（含税）。截至2023年12月31日，公司总股本358,489,251股，扣减公司回购专户中的5,497,630股后的基数为352,991,621股，共计派发现金总额352,991,621.00元（含税），剩余未分配利润结转至下一年度。本年度利润分配预案尚需提交2023年年度股东大会审议通过后实施。

六、前瞻性陈述的风险声明

适用 不适用

本报告中所涉及的公司未来计划、发展战略等前瞻性描述不构成公司对投资者的实质承诺，敬请投资者注意投资风险。

七、是否存在被控股股东及其他关联方非经营性占用资金情况

否

八、是否存在违反规定决策程序对外提供担保的情况

否

九、是否存在半数以上董事无法保证公司所披露年度报告的真实性、准确性和完整性

否

十、重大风险提示

公司已在本报告中详细描述可能存在的相关风险，敬请查阅第三节“管理层讨论与分析”中关于公司未来发展可能面对的风险等内容。

十一、其他

适用 不适用

目录

第一节	释义	4
第二节	公司简介和主要财务指标.....	5
第三节	管理层讨论与分析.....	9
第四节	公司治理.....	36
第五节	环境与社会责任.....	49
第六节	重要事项.....	51
第七节	股份变动及股东情况.....	69
第八节	优先股相关情况.....	74
第九节	债券相关情况.....	75
第十节	财务报告.....	75

备查文件目录	载有公司法定代表人、主管会计工作负责人、会计机构负责人（会计主管人员）签名并盖章的财务报表；
	载有会计师事务所盖章、注册会计师签名并盖章的审计报告原件；
	报告期内在中国证监会指定报纸和网站上公开披露过的所有公司文件的正本及公告的原稿。

第一节 释义

一、 释义

在本报告书中，除非文义另有所指，下列词语具有如下含义：

常用词语释义		
麒盛科技、公司、本公司	指	麒盛科技股份有限公司
报告期	指	2023年1月1日至2023年12月31日
《公司章程》	指	《麒盛科技股份有限公司章程》
《公司法》	指	《中华人民共和国公司法》
《证券法》	指	《中华人民共和国证券法》
上交所官网	指	上海证券交易所官网（www.sse.com.cn）

第二节 公司简介和主要财务指标

一、 公司信息

公司的中文名称	麒盛科技股份有限公司
公司的中文简称	麒盛科技
公司的外文名称	Keeson Technology Corporation Limited
公司的外文名称缩写	Keeson
公司的法定代表人	唐国海

二、 联系人和联系方式

	董事会秘书	证券事务代表
姓名	唐蒙恬	张洁
联系地址	浙江省嘉兴市秀洲区王江泾镇秋茂路158号	浙江省嘉兴市秀洲区王江泾镇秋茂路158号
电话	0573-82283307	0573-82283307
传真	0573-82280051	0573-82280051
电子信箱	softide@softide.cn	softide@softide.cn

三、 基本情况简介

公司注册地址	浙江省嘉兴市秀洲区王江泾镇秋茂路158号
公司注册地址的历史变更情况	不适用
公司办公地址	浙江省嘉兴市秀洲区王江泾镇秋茂路158号
公司办公地址的邮政编码	314016
公司网址	www.keeson.com
电子信箱	softide@softide.cn

四、 信息披露及备置地点

公司披露年度报告的媒体名称及网址	上海证券报、证券时报
公司披露年度报告的证券交易所网址	www.sse.com.cn
公司年度报告备置地点	公司证券部办公室

五、 公司股票简况

公司股票简况				
股票种类	股票上市交易所	股票简称	股票代码	变更前股票简称

A股	上海证券交易所	麒盛科技	603610	不适用
----	---------	------	--------	-----

六、其他相关资料

公司聘请的会计师事务所（境内）	名称	天健会计师事务所（特殊普通合伙）
	办公地址	浙江省杭州市钱江路1366号华润大厦B座
	签字会计师姓名	钱仲先、李宪彬
报告期内履行持续督导职责的保荐机构	名称	广发证券股份有限公司
	办公地址	广东省广州市黄埔区中新广州知识城腾飞一街2号618室
	签字的保荐代表人姓名	闫嘉琪、叶飞洋
	持续督导的期间	处于募集资金持续督导期间

七、近三年主要会计数据和财务指标

（一）主要会计数据

单位：元 币种：人民币

主要会计数据	2023年	2022年	本期比上年同期增减 (%)	2021年
营业收入	3,102,795,597.94	2,663,337,275.73	16.50	2,966,828,876.50
归属于上市公司股东的净利润	205,668,186.40	28,361,451.35	625.17	357,118,899.59
归属于上市公司股东的扣除非经常性损益的净利润	254,456,845.10	142,463,647.98	78.61	317,197,443.83
经营活动产生的现金流量净额	341,670,553.99	574,682,997.33	-40.55	148,554,898.71
	2023年末	2022年末	本期末比上年同期末增减 (%)	2021年末
归属于上市公司股东的净资产	3,272,989,453.95	3,066,309,552.64	6.74	3,203,574,204.71
总资产	4,936,711,014.68	4,677,341,371.36	5.55	4,509,541,601.53

（二）主要财务指标

主要财务指标	2023年	2022年	本期比上年同期增减 (%)	2021年
基本每股收益（元/股）	0.58	0.08	625.00	1.00
稀释每股收益（元/股）	0.58	0.08	625.00	1.00
扣除非经常性损益后的基本每股收益（元/股）	0.72	0.40	80.00	0.88
加权平均净资产收益率（%）	6.44	0.90	增加5.54个百分点	11.62
扣除非经常性损益后的加权平均净资产收益率（%）	7.97	4.53	增加3.44个百分点	10.32

报告期末公司前三年主要会计数据和财务指标的说明

√适用 □不适用

1、主营业务影响

公司目前主要销售仍集中于北美市场，报告期内，公司海外市场销售收入有所增长，同时受益于产品结构的优化、汇率、海运费下降等正面影响，毛利率较上一年同比有所提升。

公司积极探索优化营销渠道，着力打造“舒福德”品牌知名度及影响力，助力“舒福德”品牌抢占智能床品类，品牌效应逐步显现。

2、非经营性损益的影响

公司持有的对外投资项目对净利润的负面影响收窄。

受上述综合影响及在上年同期公司业绩指标较低的情况下，公司本期业绩与上年同期相比大幅增加。

八、境内外会计准则下会计数据差异

(一) 同时按照国际会计准则与按中国会计准则披露的财务报告中净利润和归属于上市公司股东的净资产差异情况

适用 不适用

(二) 同时按照境外会计准则与按中国会计准则披露的财务报告中净利润和归属于上市公司股东的净资产差异情况

适用 不适用

(三) 境内外会计准则差异的说明：

适用 不适用

九、2023 年分季度主要财务数据

单位：元 币种：人民币

	第一季度 (1-3 月份)	第二季度 (4-6 月份)	第三季度 (7-9 月份)	第四季度 (10-12 月份)
营业收入	696,841,580.45	826,183,493.23	862,911,177.21	716,859,347.05
归属于上市公司股东的净利润	23,906,723.25	97,857,015.23	64,856,318.30	19,048,129.62
归属于上市公司股东的扣除非经常性损益后的净利润	9,649,514.38	92,305,095.09	115,922,836.17	36,579,399.46
经营活动产生的现金流量净额	-91,693,799.24	62,325,571.52	165,758,226.35	205,280,555.36

季度数据与已披露定期报告数据差异说明

适用 不适用

十、非经常性损益项目和金额

适用 不适用

单位：元 币种：人民币

非经常性损益项目	2023 年金额	附注（如适用）	2022 年金额	2021 年金额
非流动性资产处置损益，包括已计提资产减值准备的冲销部分	-1,407,491.97		2,219,793.94	-1,172,158.00

计入当期损益的政府补助，但与公司正常经营业务密切相关、符合国家政策规定、按照确定的标准享有、对公司损益产生持续影响的政府补助除外	18,617,880.87		22,026,592.59	23,490,255.12
除同公司正常经营业务相关的有效套期保值业务外，非金融企业持有金融资产和金融负债产生的公允价值变动损益以及处置金融资产和金融负债产生的损益	-1,980,675.41		-146,849,514.28	31,484,825.38
计入当期损益的对非金融企业收取的资金占用费				
委托他人投资或管理资产的损益				
对外委托贷款取得的损益				
因不可抗力因素，如遭受自然灾害而产生的各项财产损失				
单独进行减值测试的应收款项减值准备转回				
企业取得子公司、联营企业及合营企业的投资成本小于取得投资时应享有被投资单位可辨认净资产公允价值产生的收益				
同一控制下企业合并产生的子公司期初至合并日的当期净损益				
非货币性资产交换损益				
债务重组损益				
企业因相关经营活动不再持续而发生的一次性费用，如安置职工的支出等				
因税收、会计等法律、法规的调整对当期损益产生的一次性影响				
因取消、修改股权激励计划一次性确认的股份支付费用				
对于现金结算的股份支付，在可行权日之后，应付职工薪酬的公允价值变动产生的损益				
采用公允价值模式进行后续计量的投资性房地产公允价值变动产生的损益				
交易价格显失公允的交易产生的收益				
与公司正常经营业务无关的或有事项产生的损益				
受托经营取得的托管费收入				
除上述各项之外的其他营业外收入和支出	2,812,627.24		-2,436,203.17	-4,725,217.98
其他符合非经常性损益定义的损益项目	-65,181,357.15		255,329.29	483,335.66
减：所得税影响额	1,641,886.38		-10,694,143.88	9,631,624.83
少数股东权益影响额（税后）	7,755.90		12,338.88	7,959.59

合计	-48,788,658.70		-114,102,196.63	39,921,455.76
----	----------------	--	-----------------	---------------

对公司将《公开发行证券的公司信息披露解释性公告第1号—非经常性损益》未列举的项目认定为的非经常性损益项目且金额重大的，以及将《公开发行证券的公司信息披露解释性公告第1号—非经常性损益》中列举的非经常性损益项目界定为经常性损益的项目，应说明原因。

适用 不适用

十一、 采用公允价值计量的项目

适用 不适用

单位：元 币种：人民币

项目名称	期初余额	期末余额	当期变动	对当期利润的影响金额
股票、基金投资	77,649,177.98	70,288,164.28	-7,361,013.70	-2,490,661.99
理财产品	2,270,913.07	14,119,436.80	11,848,523.73	148,523.73
远期结售汇合约	1,269,604.17		-1,269,604.17	-1,269,604.17
其他非流动金融资产	179,450,119.74	189,855,901.93	10,405,782.19	8,067,454.34
其他权益工具投资		29,176,789.28	29,176,789.28	-
合计	260,639,814.96	303,440,292.29	42,800,477.33	4,455,711.91

十二、 其他

适用 不适用

第三节 管理层讨论与分析

一、经营情况讨论与分析

2023年，国内外经济整体呈回升的态势，国际经济虽然仍需面对世界各地的地缘性政治冲突以及部分国家面临高通胀的风险，科技创新以及数字经济的发展依旧在不断推动经济转型升级。

过去的2023年，公司专注的智能电动床细分赛道在国内得到了一定程度的扩张，越来越多的国内消费者愿意尝试了解并使用智能电动床这一品类的产品。随着人们对健康和舒适生活的追求以及智能电动床概念的普及，预测未来该市场在国内将会迎来持续增长阶段。

2022年，公司提出了“新睡眠”的理念，2023年，公司仍持续贯彻践行这一理念，为广大消费者提供即时的睡眠解决方案，做到“在睡眠中发现的问题在睡眠过程中解决”。

（一）破茧，“舒福德”品牌力、“舒福德”门店数量双增长

2023年4月，“舒福德”首家线下直营店在北京与大家见面，该门店单店单月即取得了销售额超百万的好成绩，由此可见，消费者对于优质睡眠及健康生活的追求，也给了公司继续深耕国内市场的动力和信心。

2023年全年，“舒福德”品牌门店建设势如破竹，在全国多个省、市累计开设了共计109家“舒福德”门店，供消费者体验选购公司睡眠产品。



(二) 画蝶，促进全民睡眠健康行动

2023 年 6 月，由央视网与麒盛科技共同发起的“促进全民睡眠健康活动 守护人类三分之一计划”战略合作发布会在北京启幕。

会上，公司携手央媒发布了多项合作内容推动大健康产业转型升级，助力麒盛科技打造健康睡眠产业生态圈。

在该活动现场，公司邀请武大靖分享了自己的睡眠小妙招，与大家讨论了一个好睡眠的重要性，同时，公司也官宣了武大靖成为公司的形象大使，与公司携手并进。

公司通过此次活动及后续合作能通过权威媒体、明星代言、新媒体等形式全方位提升品牌声量、汇拢目标人群，建立品牌地位。



(三) 化蝶，海外市场新客户增长喜人

目前国外市场公司以与大客户合作渠道为主，与大型床垫厂商合作为切入点，同时拓展电商销售及零售商合作渠道，为海外消费者提供产品。

公司作为泰普尔丝涟 (Tempur Sealy International, Inc.)、舒达席梦思 (Serta Simmons Bedding, LLC) 两大北美床垫巨头的主要智能电动床供应商，在北美智能电动床市场的占有率一直有不俗的表现。2024 年年初，公司与泰普尔丝涟 (Tempur Sealy International, Inc.) 将电动床产品制造和供货协议延期至 2027 年 3 月 31 日，并与舒达席梦思 (Serta Simmons

Bedding, LLC) 续签五年期电动床产品制造和供货协议, 协议的签订不仅预示着未来短时间内公司与大客户的稳定合作关系, 也为公司保持北美市场优势地位奠定了基石。

公司积极拓展海外新客户。2023 年度, 收入的增量中部分来源于新客户的贡献; 比如公司近期与一家北美市场终端床上用品商店也建立了较为稳定的合作, 为其供应公司产品。2023 年度, 国内及欧洲市场客户订单也有明显回暖, 尽管目前国内及欧洲市场的收入占比小, 该市场会成为公司未来新的增量市场之一。

2024 年 1 月, 国际消费类电子产品展览会 (International Consumer Electronics Show, 简称 CES) 圆满落幕。作为整个消费电子行业的风向标, 该展会受到各方关注, 公司 ErgoSportive 系列智能电动床在该展会上获得了发明创新奖项 (CES INNOVATION AWARDS)。



(四) 筑巢, 研发中心及生产配套厂房项目顺利结项; 越南 (平福) 工厂开工建设

2023 年 12 月, 公司年产 400 万张智能电动床总部项目研发中心及生产配套厂房项目 (二期) 顺利结项, 该项目办公楼及生产线建成后将形成年产 100 万套传感器及 24000 张电动床的数据中心服务。

该项目建成后将有助于公司不断提升健康睡眠有关的数据收集、分析、处理、应用能力, 以大数据和互联网思维, 开创睡眠相关的数据分析和数据服务研究及应用。



2024 年 1 月，麒盛越南平福工厂正式开工建设。麒盛越南平福工厂占地面积为 91,000 平方米，建筑面积 77,000 平方米，总投资约 2,000 万美元，每月可实现全工序生产 8 万套智能床。在越南平福开办自己的工厂，有助于公司组建全球供应链体系，在优化供应链的同时增加客户粘性。



（五）固巢，建立博士后工作站

2023 年，浙江省博士后工作办公室同意在麒盛科技设立浙江省博士后工作站，主要研究方向为人类脑智能科学与技术研究。

此次国内顶尖类脑智能科学与技术研究院在公司设立博士后工作站，不仅有助于产、学、研更好的融合，也能深化公司在睡眠领域的认知，为智能电动床睡眠场景的创新应用提供技术支持。

浙江省博士后工作办公室

备案号：2023-070 号

浙江省博士后工作办公室 关于同意麒盛科技股份有限公司设立浙 江省博士后工作站的函

麒盛科技股份有限公司：

根据《关于做好我省企业博士后工作站先设站后授牌工作的通知》（浙人社函〔2014〕99 号）和《浙江省博士后工作试点管理工作实施办法》（浙博办〔2008〕1 号）精神，同意麒盛科技股份有限公司设立浙江省博士后工作站。

你单位要按照“做实、放大、可持续”的要求，抓紧做好博士后招收进站工作，充分发挥博士后工作在人才引进培养和推进产学研合作中的积极作用。首次招收博士后进站后，授予“浙江省博士后工作站”牌子。对连续 2 年内没有进站博士后的，按有关规定取消设站资格。

专此致函。

浙江省博士后工作办公室

抄送：嘉兴市人力资源和社会保障局、省专家与留学人员服务中心



二、报告期内公司所处行业情况

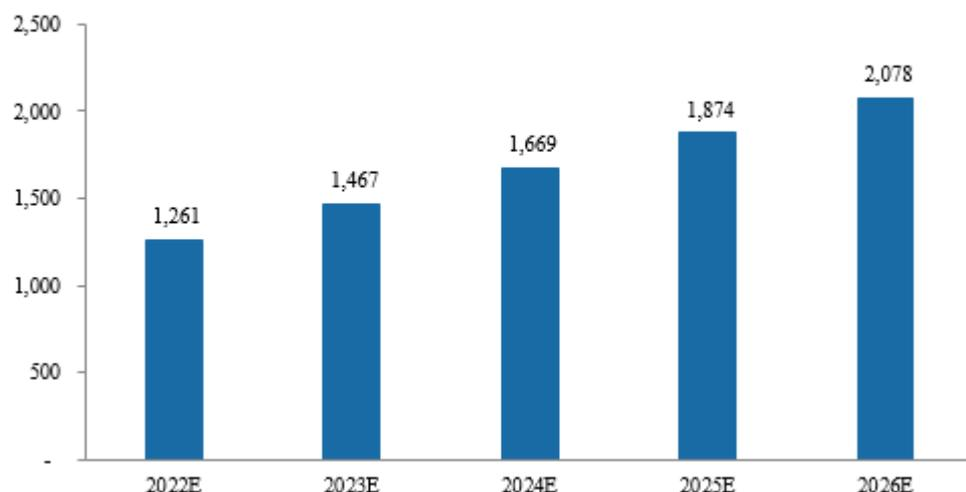
（一）公司所处的行业、市场需求变化

公司所处的行业属于“C 制造业”中的“C21 家具制造业”，细分行业为“智能家具制造业”。

智能家具是网络技术、控制技术向传统家具产业渗透发展的必然结果。从社会背景层面来看，信息化的高度发展，通讯的自由化与高层次化、业务量的急速增加与人类对生活居住环境的安全性、舒适性、效率性要求的提高，造成家具智能化的需求大为增加；从科学技术层面来看，由于计算机控制技术的发展与电子信息通讯技术之成长，也促成了智能家具的诞生。近年来，互联网+、物联网、大数据、人工智能等高科技热门概念的兴起进一步将智能家具行业的发展推向了高潮，智能家具行业有广阔的市场空间。

根据 Statista 统计，全球智能家具市场至 2026 年市场规模预计达 2,078 亿元，随着智能家具的功能、工艺逐渐完善，预计未来市场规模将持续上升。

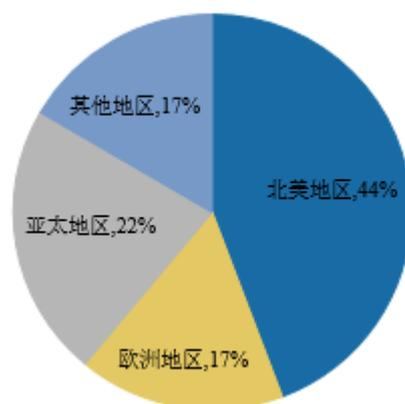
全球智能家具市场规模（亿美元）



数据来源：Statista

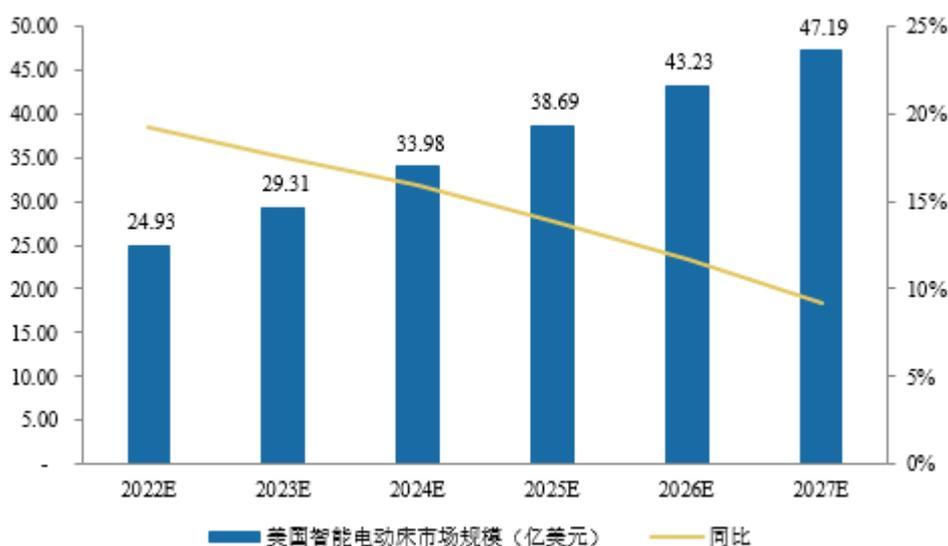
智能电动床产品作为智能家具行业的新型分类，未来具有十分广阔的发展前景。目前不同国家和地区对智能电动床的接受程度差异较大，根据头豹研究院统计数据，2020 年全球智能电动床市场北美地区占比 44%，亚太、欧洲地区分别占比 22%、17%。

全球主要地区智能电动床市场规模占比



数据来源：头豹研究院

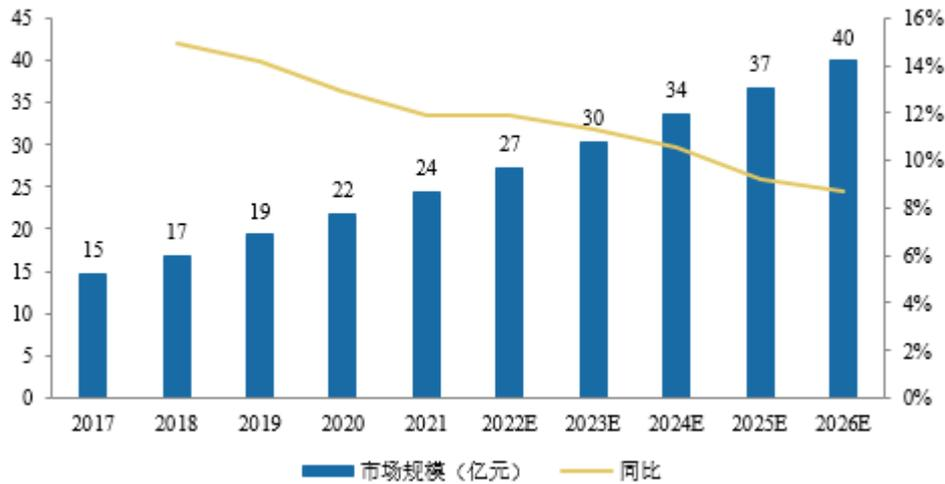
根据智研咨询统计数据，2022 年美国智能电动床市场规模约为 25 亿美元，随着未来智能电动床功能逐渐完善，消费者对新兴智能家具产品的接受度将逐渐提升，同时产品成本也在逐渐降低，预计 2027 年美国智能电动床市场规模达 47 亿美元。



数据来源：智研咨询

中国智能床行业处于起步阶段，睡眠健康问题逐渐得到消费者的重视，市场规模稳定增长。根据头豹研究院统计数据，2021 年我国智能床市场规模为 24 亿元，预计 2026 年将增长至 40 亿元。

我国智能电动床市场规模（亿元）及同比变化



数据来源：头豹研究院

（二）公司行业地位

公司是国内最早一批从事智能电动床研发、设计、生产和销售的公司，且自设立以来，一直专注于该细分市场。经过多年的发展和积累，公司已掌握多项具有自主知识产权的核心技术。公司在研发、生产、销售智能电动床产品方面，具有领先的技术优势和设计优势。智能床除物理抬升功能外，可以通过“传感器”和“智能模块”实现对人体健康和睡眠的实时监控，成为健康管理的最好载体，同时能实现与“物联网”和“互联网+”终端的无缝对接。公司智能床的研发、生产填补了目前市面上睡眠监测、反馈的空缺，是行业的领军企业。

近年来，公司以技术创新为依托，持续增强公司新产品、新技术的研发能力，提升了生产工艺水平。公司与浙江清华长三角研究院的全资子公司合作设立了麒盛数据，旨在进一步增强科研投入和科研实力，今后将积极开展产学研合作，持续、有效地提升技术竞争力。在市场开拓中，公司积极拓展国内外市场，与众多客户建立了紧密的合作关系，不断巩固和扩大在智能电动床行业的领先地位。

2022 年年初，2022 年北京冬奥会及冬残奥会圆满在京举办，公司智能电动床作为该国际性体育赛事的唯一指定官方智能床供应商，受到了各国运动员的一致好评，对“舒福德”品牌智能床提升国内知名度，提高国内市场占有率起到了重要作用。

三、报告期内公司从事的业务情况

麒盛科技股份有限公司（603610.SH）创立于 2005 年，集团总部位于浙江嘉兴，是一家致力于智能床的研发、设计和制造的国家级高新技术企业，是全球领先的健康睡眠解决方案提供商和世界最大的智能床制造商之一，于 2019 年 10 月在上交所主板上市。公司秉持“创造智能美好的生活体验”的企业使命，定位于技术驱动为基因的健康睡眠产品提供者，智能化科技和技术为目标的健康睡眠驱动者。以电动床、记忆棉床垫、智能床为产品矩阵，为全球消费者提供辅助睡

眠、健康睡眠的智能化家居产品。公司经过 18 年发展，成为业界公认的全球电动床产品主要制造商，电动床、智能床领域核心专利发明者。

公司作为国家级高新技术企业，目前拥有年产百万套智能床的产能，是世界最大的智能床制造商之一。曾获 2019 浙江省级企业技术中心、2019 年浙江省“浙江制造精品”、2021 年“嘉兴市市长质量奖”、并成为北京 2022 年冬奥会和冬残奥会唯一指定官方智能床供应商。



一张舒适的床垫需要同时具备缓压性、贴合性与支撑性三大优势全方位贴合人体提供有利支撑，减轻臀部压力，避免腰部凹陷，维护不同睡眠习惯与睡姿的人体曲线。

公司依托人体工程学与睡眠环境科学并对应国标、欧标与床垫设计标准，将床垫软硬度划分为 1-10 个等级，测出每个人不同适合床垫软硬度等级，真正实现缓压性、贴合性与支撑性三大核心功能。

十个等级，找到属于你的分级床垫



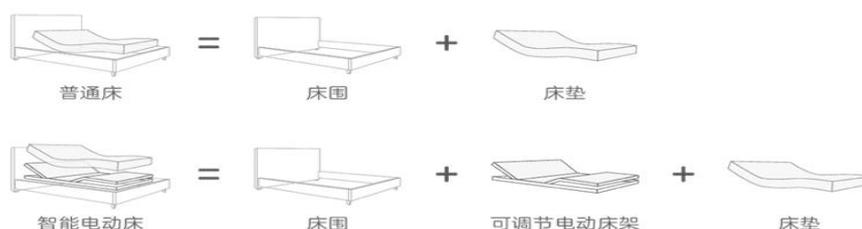
(2) 智能分级枕

除了智能分级床垫，公司还研发了智能分级枕。公司将枕头软硬度划分为 5 种等级，充分适合每一种人群；颈部区域延伸，保证颈部充分贴合支撑；同时，还设计了侧仰睡分区，侧睡区域小凹陷，减少侧睡耳朵压迫，仰睡头部特殊曲线满足正常颈部弧度。



2、智能电动床、睡眠健康管理——“一键入眠，睡舒福德”

普通平板床始终以平板形式作用于睡眠，电动床的出现实现了睡眠升级的第一代革命，通过电机、机械的组合结构让平板床动起来，可调节从而能够适应舒适性满足不断提升的睡眠需求；智能床的发明实现了睡眠升级的第二次革命，智能床在舒适性保持的基础上，以数据采集、智能算法，将睡眠过程、睡眠体征数据化、显性化，延伸至健康监测、健康预警、健康管理最终发展到睡眠健康服务。



(1) 公司旗下品牌“舒福德”拥有多型号智能电动床。

S100、S300、S700 系列产品，公司多系列产品拥有“一键入眠”功能。通过一键入眠、智能放松、智能减压、智能运动恢复、智能腰部呵护等数字化产品功能提供睡眠解决方案，再通过智能床睡眠数据报告，将睡眠过程数据化、显性化、可视化，帮助用户管理和优化睡眠健康。





(2) ErgoSportive 产品，拥有智能运动恢复功能，联动 Garmin 手表，形成 24 小时数据监测闭环。拥有运动+睡眠全天候守护；一键入眠+智能运动恢复，睡前灵活辅助拉伸放松等功能。

四、报告期内核心竞争力分析

√适用 □不适用

公司在智能电动床领域已精耕细作多年，目前在国际智能电动床行业具有较高的知名度和较强的竞争优势。公司自设立之初就专注于智能电动床领域，凭借在市场调研、研发设计、规模生产、品质管理、销售渠道、售后服务等价值链环节的优势，在产品的设计、功能及质量方面得到了大型床垫商、大型家居零售商等优质客户的认可。目前，公司在海外市场拥有较为稳定的市场份额，在国内智能电动床领域处于开拓者、领导者地位。公司具体的竞争优势如下：

1、市场先发优势

智能电动床率先出现在欧美市场，公司捕捉到其中的商机，自 2005 年设立以来一直专注于智能电动床领域。通过与大型床垫品牌商合作，提高消费者对于智能电动床的认知度。此外，公司不断丰富智能电动床产品的功能，包括震动按摩功能、夜间离床警报、体征数据监测、打鼾干预等，为消费者提供整套睡眠解决方案。

凭借优秀的产品性能、丰富的销售渠道，公司以美国等发达国家市场作为业务的突破口，逐步成为全球智能电动床行业的先行者和领导者。公司在稳固海外市场的同时，着力发展国内市场。公司率先在国内引入“智能床”的概念，通过品牌门店、电子商务平台多层次的销售模式进行渠道拓展和品牌宣传，塑造“舒福德”智能床的品牌形象。

通过积累客户资源，掌握核心技术，塑造品牌影响力，公司在智能电动床领域建立起先发优势。

2、设计研发优势

自设立以来，公司一直重视产品设计研发能力的提升，始终坚持自主研发、自主创新。公司在研发队伍建设、研发设计项目实施、科研设备购置等方面投入了大量的人力物力。公司立足于现有的稳定研发团队，不断吸收新的优秀人才，满足公司进一步创新发展的需要；同时，公司不断强化对现有技术人员的培养，有计划、有步骤地开展岗位技术培训，提高技术人员的研发水平。

公司根据市场需求定位，选择优秀的研发合作伙伴，借助外部科研合作伙伴的力量和资源，共同开发新产品、新技术和新工艺，进一步提升了公司的设计研发能力和自主创新能力。

2015年12月，浙江省知识产权局、浙江省经济和信息化委员会认定公司为“浙江省专利示范企业”；2016年4月，浙江省科学技术厅、浙江省发展和改革委员会、浙江省经济和信息化委员会认定公司的“浙江舒福德电动床研究院”为“省级企业研究院”；2019年经浙江省经济和信息化厅、浙江省财政厅、国家税务总局浙江省税务局和中华人民共和国杭州海关等4部门联合认定麒盛科技为浙江省2019年（第26批）“省级企业技术中心”；2021年，公司智能床及健康大数据创新企业研究院成功入选嘉兴市创新企业研究院。

3、销售渠道和客户资源优势

自设立以来，公司一直重视销售渠道的开拓。公司积极参加各类国内外展会，直接接触潜在客户，向其推介产品和服务。在海外，公司通过与当地知名品牌商的密切合作来共同开发海外市场，进一步拓宽了公司的销售渠道和客户资源。此外，为了及时获取市场信息，公司聘用当地员工组建本土化的销售、管理团队。国外子公司通过定期与大型床垫企业、家具零售商沟通，获取智能电动床市场销售数据；通过对最终消费者的调查，了解消费者对智能电动床外观、功能、价格的偏好，上述措施有助于公司充分了解客户的痛点和需求，把握市场方向，推出具有市场竞争力的产品。

经过多年的发展，公司在国内外积累了丰富且稳定的客户资源，与多家客户建立了长期战略合作关系，包括美国知名床垫生产销售商舒达席梦思（SSB）、泰普尔丝涟（TSI）。

公司丰富稳定的客户资源优势是公司的持续发展的巨大推动力，是公司核心竞争力的重要体现。欧美等发达国家家居品牌商在选择供应商前，通常对供应商资质有非常严格的审定程序，在审定过程中会对供应商的生产管控、质量管理、售后服务、个性化订单快速响应能力、全球供应能力甚至经营状况等多个方面提出严格要求。家居制造商一旦通过资质审定，将被纳入到家居品牌商的供应链体系，双方结成较为长期、稳定的战略合作关系。

4、产品质量及售后服务优势

优良的品质是公司获得消费者信任、赢得市场竞争的基础，是公司业务可持续发展的保障。公司高度重视产品和服务的质量管理，设立了品管部，有专职质量控制管理人员，主要负责制定公司质量管理目标以及组织公司内部质量管理相关的策划、实施、监督等工作。公司建立了严格的质量控制体系，成功通过 GB/T 19001-2016 / ISO 9001: 2015 国际质量管理体系认证，并有多款产品获得 CE 安全认证、GS 安全认证、UL 安全认证。

公司制定了完善的售后服务体系，境外子公司专门负责境外市场的售后服务。对于境外线下渠道，公司先指派技术人员在现场处理维修，无法现场维修的可进行退换货处理；对于境外线上渠道，严格执行各电子商务平台的退换货政策。

公司通过稳定的产品质量及完善的售后服务制度，进一步赢得了客户的信任与肯定，巩固现有的合作关系。

5、数字化、信息化、智能化优势

公司 400 万张智能电动床总部项目（一期）于 2020 年 9 月正式投入使用。该智能工厂年智能电动床产能为 200 万张并且自动化率达到 70%，是世界领先的智能电动床生产工厂。公司智能工厂拥有各类先进的信息化系统，实现了物流精益化、设备自动化、信息自动化，使公司提升了市场分析、生产运营分析、供应链分析、客户健康分析、财务分析、售后分析的可视化管理能力。

五、报告期内主要经营情况

报告期内，公司营业收入为 3,102,795,597.94 元，较上期增加 16.50%；归属于上市公司股东的净利润 205,668,186.40 元，较上期增加 625.17%；截至 2023 年末，公司总资产 4,936,711,014.68 元，较上期增长 5.55%。

（一）主营业务分析

1. 利润表及现金流量表相关科目变动分析表

单位：元 币种：人民币

科目	本期数	上年同期数	变动比例（%）
营业收入	3,102,795,597.94	2,663,337,275.73	16.50
营业成本	1,964,819,928.04	1,821,449,177.77	7.87
销售费用	400,544,865.14	393,893,497.50	1.69
管理费用	303,969,456.96	239,872,505.98	26.72
财务费用	-30,836,722.65	-120,447,244.16	-74.40
研发费用	147,859,225.65	159,557,546.90	-7.33
经营活动产生的现金流量净额	341,670,553.99	574,682,997.33	-40.55
投资活动产生的现金流量净额	-403,906,513.09	-176,072,948.32	-129.40
筹资活动产生的现金流量净额	-15,050,742.96	-10,409,817.81	-44.58

财务费用变动原因说明：主要系汇兑损益减少；

经营活动产生的现金流量净额变动原因说明：收到经营活动押金保证金减少；越南工厂付款账期较国内工厂短；

投资活动产生的现金流量净额变动原因说明：主要系二期项目建设费、新增越南购买土地款。

本期公司业务类型、利润构成或利润来源发生重大变动的详细说明

适用 不适用

2. 收入和成本分析

适用 不适用

2023 年，公司营业收入为 3,102,795,597.94 元，同比增加 16.50%；营业成本 1,964,819,928.04 元，同比增加 7.87%。

（1）. 主营业务分行业、分产品、分地区、分销售模式情况

单位：元 币种：人民币

主营业务分行业情况						
分行业	营业收入	营业成本	毛利率（%）	营业收入比上年增	营业成本比上年增减	毛利率比上年增减

				减 (%)	(%)	(%)
家具制造业	2,996,183,575.92	1,882,978,030.09	37.15	17.73	7.22	增加 6.16 个百分点
主营业务分产品情况						
分产品	营业收入	营业成本	毛利率 (%)	营业收入比上年增减 (%)	营业成本比上年增减 (%)	毛利率比上年增减 (%)
智能电动床	2,522,827,711.30	1,622,278,597.21	35.70	13.54	5.29	增加 5.05 个百分点
床垫	234,486,397.81	125,182,929.72	46.61	23.41	6.26	增加 8.61 个百分点
配件及其他	238,869,466.81	135,516,503.16	43.27	79.67	38.80	增加 16.71 个百分点
主营业务分地区情况						
分地区	营业收入	营业成本	毛利率 (%)	营业收入比上年增减 (%)	营业成本比上年增减 (%)	毛利率比上年增减 (%)
境内	224,734,789.05	102,233,622.41	54.51	55.07	23.74	增加 11.52 个百分点
境外	2,771,448,786.87	1,780,744,407.68	35.75	15.48	6.40	增加 5.49 个百分点
主营业务分销售模式情况						
销售模式	营业收入	营业成本	毛利率 (%)	营业收入比上年增减 (%)	营业成本比上年增减 (%)	毛利率比上年增减 (%)
大宗业务	2,498,667,026.45	1,606,722,239.51	35.70	21.66	11.74	增加 5.71 个百分点
线上销售	459,964,141.88	249,213,752.52	45.82	10.87	-4.22	增加 8.54 个百分点
其他	37,552,407.59	27,042,038.06	27.99	-50.76	-53.51	增加 4.27 个百分点

主营业务分行业、分产品、分地区、分销售模式情况的说明
无

(2). 产销量情况分析表

√适用 □不适用

主要产品	单位	生产量	销售量	库存量	生产量比上年增减 (%)	销售量比上年增减 (%)	库存量比上年增减 (%)
智能电动床	万套	105.79	109.77	24.91	8.84	-8.69	19.76
床垫	万张	11.26	9.58	4.05	35.83	17.11	70.89

产销量情况说明
无

(3). 重大采购合同、重大销售合同的履行情况

□适用 √不适用

(4). 成本分析表

单位：元

分行业情况							
分行业	成本构成项目	本期金额	本期占总成本比例 (%)	上年同期金额	上年同期占总成本比例 (%)	本期金额较上年同期变动比例 (%)	情况说明
家具制造业	材料成本	1,586,334,625.53	84.25	1,497,556,143.60	85.27	5.93	
家具制造业	人工成本	137,734,137.59	7.31	115,678,760.64	6.59	19.07	
家具制造业	制造费用	158,909,266.97	8.44	143,002,233.81	8.14	11.12	
分产品情况							
分产品	成本构成项目	本期金额	本期占总成本比例 (%)	上年同期金额	上年同期占总成本比例 (%)	本期金额较上年同期变动比例 (%)	情况说明
智能电动床	材料成本	1,373,471,846.53	84.66	1,322,328,547.60	85.82	3.87	
智能电动床	人工成本	116,974,655.03	7.21	100,236,753.09	6.51	16.70	
智能电动床	制造费用	131,832,095.66	8.13	118,228,751.66	7.67	11.51	
床垫	材料成本	95,001,870.72	75.89	93,772,995.43	79.60	1.31	
床垫	人工成本	12,482,167.88	9.97	8,494,271.54	7.21	46.95	
床垫	制造费用	17,698,891.12	14.14	15,543,217.67	13.19	13.87	
配件及其他	材料成本	117,860,908.29	86.97	81,454,600.57	83.43	44.70	
配件及其他	人工成本	8,277,314.68	6.11	6,947,736.02	7.12	19.14	
配件及其他	制造费用	9,378,280.19	6.92	9,230,264.47	9.45	1.60	

成本分析其他情况说明

无

(5). 报告期主要子公司股权变动导致合并范围变化

√适用 □不适用

报告期内，公司合并范围内新增子公司麒盛平福有限责任公司、盛和智慧健康服务（浙江）有限公司、上海挚康护理站，合并范围内减少深圳市元鼎盛投资有限合伙企业（有限合伙）。

(6). 公司报告期内业务、产品或服务发生重大变化或调整有关情况

□适用 √不适用

(7). 主要销售客户及主要供应商情况

A. 公司主要销售客户情况

√适用 □不适用

前五名客户销售额 211,516.44 万元，占年度销售总额 68.17%；其中前五名客户销售额中关联方销售额 0.00 万元，占年度销售总额 0.00%。

报告期内向单个客户的销售比例超过总额的 50%、前 5 名客户中存在新增客户的或严重依赖于少数客户的情形

√适用 □不适用

单位：元 币种：人民币

序号	客户名称	销售额	占年度销售总额比例 (%)
1	客户一	88,671,154.17	2.86
2	客户二	83,953,313.94	2.71

B. 公司主要供应商情况

√适用 □不适用

前五名供应商采购额 72,085.00 万元，占年度采购总额 49.30%；其中前五名供应商采购额中关联方采购额 0.00 万元，占年度采购总额 0.00%。

报告期内向单个供应商的采购比例超过总额的 50%、前 5 名供应商中存在新增供应商的或严重依赖于少数供应商的情形

√适用 □不适用

单位：元 币种：人民币

序号	供应商名称	采购额	占年度采购总额比例 (%)
1	供应商一	54,382,847.54	3.72%

其他说明

无

3. 费用

√适用 □不适用

具体内容详见“第三节 管理层讨论与分析”之“利润表及现金流量表相关科目变动分析表”。

4. 研发投入

(1). 研发投入情况表

√适用 □不适用

单位：元

本期费用化研发投入	147,859,225.65
本期资本化研发投入	0.00
研发投入合计	147,859,225.65
研发投入总额占营业收入比例 (%)	4.77
研发投入资本化的比重 (%)	0.00

(2). 研发人员情况表

√适用 □不适用

公司研发人员的数量	356
研发人员数量占公司总人数的比例 (%)	14.56
研发人员学历结构	
学历结构类别	学历结构人数
博士研究生	2
硕士研究生	28
本科	155
专科	70
高中及以下	101
研发人员年龄结构	
年龄结构类别	年龄结构人数
30 岁以下 (不含 30 岁)	162

30-40 岁（含 30 岁，不含 40 岁）	112
40-50 岁（含 40 岁，不含 50 岁）	53
50-60 岁（含 50 岁，不含 60 岁）	28
60 岁及以上	1

(3). 情况说明

适用 不适用

(4). 研发人员构成发生重大变化的原因及对公司未来发展的影响

适用 不适用

5. 现金流

适用 不适用

具体内容详见“第三节 管理层讨论与分析”之“利润表及现金流量表相关科目变动分析表”。

(二) 非主营业务导致利润重大变化的说明

适用 不适用

(三) 资产、负债情况分析

适用 不适用

1. 资产及负债状况

单位：元

项目名称	本期期末数	本期期末数占总资产的比例 (%)	上期期末数	上期期末数占总资产的比例 (%)	本期期末金额较上期期末变动比例 (%)	情况说明
应收账款	317,037,783.51	6.42	221,801,021.08	4.74	42.94	附注 1
在建工程	312,777,466.62	6.34	202,377,445.11	4.33	54.55	附注 2
其他非流动资产	54,344,717.35	1.10	11,096,218.42	0.24	389.76	附注 3
短期借款	400,351,388.90	8.11	270,111,775.64	5.77	48.22	附注 4
一年内到期的非流动负债	154,399,743.83	3.13	53,822,866.91	1.15	186.87	附注 5
长期借款	197,183,455.55	3.99	349,343,230.56	7.47	-43.56	附注 6

其他说明

附注 1：主要系销售订单增加；

附注 2：主要系募投项目建设；

附注 3：主要系购买土地；

附注 4：主要系银行短期借款增加；

附注 5：主要系长期借款科目转入；

附注 6：主要系转入一年内到期的非流动负债科目。

2. 境外资产情况

适用 不适用

(1) 资产规模

其中：境外资产 2,154,774,885.01（单位：元 币种：人民币），占总资产的比例为 43.65%。

(2) 境外资产占比较高的相关说明

√适用 □不适用

单位:元 币种:美元

境外资产名称	形成原因	运营模式	本报告期 营业收入	本报告期 净利润
Ergomotion, Inc.	收购	自营	315,348,720.39	9,663,010.87
SouthBay International, Inc	收购	自营	69,273,080.02	3,027,484.37

3. 截至报告期末主要资产受限情况

√适用 □不适用

项 目	期末账面余额	期末账面价值	受限类型	受限原因
货币资金	9,998,885.50	9,998,885.50	保证金	电商平台保证金、信用证保证金
固定资产	377,339,045.76	316,433,399.41	抵押	借款抵押担保
无形资产	80,447,949.15	69,946,960.85	抵押	借款抵押担保
合 计	467,785,880.41	396,379,245.76		

4. 其他说明

□适用 √不适用

(四) 行业经营性信息分析

√适用 □不适用

1、行业主管部门

家具制造业的行业主管部门主要是工业和信息化部，其主要职责为起草相关法律法规草案，制定并组织实施行业规划、产业政策和标准，监测分析行业运行态势，统计发布相关信息，进行预测预警和信息引导，协调解决行业运行发展中的有关问题并提出政策建议等。

家具制造业的行业技术监督部门包括国家市场监督管理总局、国家标准化管理委员会等。国家市场监督管理总局负责产品质量监督；国家标准化管理委员会负责相关国家标准制定修订工作，具体由其批准成立的全国家具标准化技术委员会负责家具领域内家具国家标准的制订修订及其管理工作。

2、行业自律组织

家具制造业全国性的行业自律组织包括中国轻工业联合会和中国家具协会。中国轻工业联合会成立于2001年，是我国工业管理体制改革后由原轻工业全国性、地区性的协会、学会，部分企事业单位、科研院所和大中专院校等机构组成的全国性、综合性的行业自律性组织之一，中国轻工业联合会的主要职能包括：开展行业调查研究、组织开展行业统计、参与制定行业规划、规范行业行为、组织科研项目推荐和科研成果鉴定、参与制订、修订国家标准和行业标准，组织贯彻

实施并进行监督、维护行业和企业的合法权益等。

中国家具协会是家具行业的自律性组织之一，是由国内家具及其相关行业的生产、经营、科研、教学等企事业单位、社会团体和个人自愿组成的全国性行业组织，其业务上受中国轻工业联合会指导，也是全国家具标准化技术委员会成员之一。中国家具协会主要负责：提出行业发展的规划和方针政策；协助制定行业标准，参与对行业检测、标准、信息等工作的业务指导；参与对行业重要产品的质量认证、质量监督等。

3、行业主要法律法规及政策

序号	法律法规及政策	发布单位	颁布时间	相关内容
1	《关于促进家居消费的若干措施》	商务部等十三部门	2023 年	大力提升供给质量、积极创新消费场景、有效改善消费条件
2	《扩大内需战略规划纲要（2022—2035 年）》	中共中央、国务院	2022 年	全面促进消费，加快消费提质升级，促进家庭装修消费，增加智能家电消费，推动数字家庭发展到 2025 年，家居产业创新能力明显增强，高质量产品供给明显增加，初步形成供给创造需求、需求牵引供给的更高水平良性循环。在家居产业培育 50 个左右知名品牌、10 个家居生态品牌，推广一批优秀产品，建立 500 家智能家居体验中心，培育 15 个高水平特色产业集群，以高质量供给促进家居品牌品质消费
3	《推进家居产业高质量发展行动方案》	工业和信息化部等四部门	2022 年	加快家用电器、家具等领域强制性国家标准制修订，支持家具等行业设计创新，在高品质传统家具等领域培育一批国际知名品牌，并推动家具行业数字化转型，实现大规模个性化定制家具模块化生产
4	《关于推动轻工业高质量发展的指导意见》	工业和信息化部、人力资源社会保障部等五部门	2022 年	推动纺织服装、家具、家电等行业建设自动化、连续化、柔性化生产系统
5	《“十四五”信息化和工业化深度融合发展规划》	工业和信息化部	2021 年	提出促进家电家具家装消费。激活家电家具市场，鼓励有条件的地区对淘汰旧家电家具并购买绿色智能家电、环保家具给予补贴
6	《关于提振大宗消费重点消费促进释放农村消费潜力措施的通知》	商务部等十二部门	2020 年	实现传统优势产业设计升级。在消费品领域，支持智能生态服装、家用纺织品、产业用纺织品、鞋类产品、玩具家电、家具等设计创新
7	《制造业设计能力提升专项行动计划（2019-2022 年）》	工业和信息化部等十三部门	2019 年	提出加快智能制造装备发展、加强关键共性技术创新、建设智能制造标准体系、构筑工业互联网基础、加大智能制造试点示范推广力度、推动重点领域智能转型、促进中小企业智能化改造、培育智能制造生态体系、推进区域智能制造协同发展、打造智能制造人才队伍的重点任务
8	《智能制造发展规划（2016-2020 年）》	工业和信息化部、财政部	2016 年	推广个性化定制。推动家电、家具、服装、家纺、建材家居等行业发展动态感知、实时响应消费需求的大规模个性化定制模式
9	《工业和信息化部关于印发信息化和工业化融合发展规划（2016-2020 年）的通知》	工业和信息化部	2016 年	提出绿色制造标准体系框架，梳理了各行业绿色制造重点领域和重点标准。提出轻工行业计算与统计、绿色技术与工艺、绿色管理、绿色产品设计等重点领域
10	《绿色制造标准体系建设指南》	工业和信息化部、国家标准化管理委员会	2016 年	

序号	法律法规及政策	发布单位	颁布时间	相关内容
11	《轻工业发展规划（2016-2020年）》	工业和信息化部	2016年	明确提出推动家具工业向绿色、环保、健康、时尚方向发展。促进互联网、物联网、智能家居、电子商务等与家具生产销售相结合，支持智能车间（工厂）建设，培育个性化定制新模式
12	《中国家具行业“十三五”发展规划》	中国家具协会	2016年	提出坚持转型升级，促进两化融合；坚持绿色环保战略，促进生态文明建设；加强品牌建设，培育大型企业；优化流通市场模式，促进多方合作共赢；注重电子商务，促进贸易发展；提升行业设计水平，加强知识产权保护
13	《关于发挥品牌引领作用推动供需结构升级的意见》	国务院办公厅	2016年	提出鼓励家电、家具、汽车、电子等耐用消费品更新换代，适应绿色环保、方便快捷的生活需求
14	《国务院关于积极发挥新消费引领作用，加快培育形成新供给新动力的指导意见》	国务院	2015年	提出改造提升传统行业。加快推动轻工、纺织、食品加工等产业转型升级，瞄准国际标准和细分市场的需求，从提高产品功效、性能、适用性、可靠性和外观设计水平入手，全方位提高消费品质量
15	《中国家具行业知识产权保护办法》	中国家具协会	2014年	支持和鼓励对产品的材料、工艺、设计、功能等方面的发明、创造；维护自身知识产权合法权益或行业整体利益；独立或与政府、协会等国内外组织或企业合作开展知识产权保护相关活动，提升知识产权保护意识
16	《关于促进家具行业环境保护工作的指导意见》	中国家具协会	2014年	家具行业环境保护工作应坚持保护优先、预防为主、协会参与、企业施治的原则。企业应将环境保护工作纳入企业发展规划，确保环境保护与企业发展同步进行，处理好经济发展与环境保护之间的关系
17	《家居行业经营服务规范》	商务部	2013年	提出创新研发各类节能材料和节能产品、节能加工工艺、节能设计，生产可回收、可再生产品，倡导节能家居、绿色家居等理念。要求家居行业的各企业宣传节能、低碳、环保的生活理念，提高员工和顾客的社会责任意识

家具制造行业经营性信息分析

1 报告期内实体门店情况

□适用 √不适用

2 报告期内各产品类型的盈利情况

√适用 □不适用

单位：元 币种：人民币

产品类型	营业收入	营业成本	毛利率 (%)	营业收入比上年增减 (%)	营业成本比上年增减 (%)	毛利率比上年增减 (%)
智能电动床	2,522,827,711.30	1,622,278,597.21	35.70	13.54	5.29	5.05
床垫	234,486,397.81	125,182,929.72	46.61	23.41	6.26	8.61
配件及其他	238,869,466.81	135,516,503.16	43.27	79.67	38.80	16.71

3 报告期内各产品类型的产销情况

√适用 □不适用

产品类型	自产产品 (万件)	外包生产 (万件)	外购成品 (万件)	其他来源 (万件)	销售数量 (万件)	销售比上年增减 (%)
智能电动床	105.79	0.00	8.09	0.00	109.77	-8.69
床垫	11.26	0.00	0.00	0.00	9.58	17.11

4 报告期内各品牌的盈利情况

√适用 □不适用

单位：元 币种：人民币

品牌	营业收入	营业成本	毛利率 (%)	营业收入比上年增减 (%)	营业成本比上年增减 (%)	毛利率比上年增减 (%)
自有品牌	2,834,457,474.79	1,793,462,887.97	36.73	16.30	7.00	5.50
其他品牌	161,726,101.13	89,515,142.12	44.65	50.32	11.64	19.17

5 报告期内各销售渠道的盈利情况

√适用 □不适用

单位：元 币种：人民币

销售渠道	营业收入	营业成本	毛利率 (%)	营业收入比上年增减 (%)	营业成本比上年增减 (%)	毛利率比上年增减 (%)
大宗业务	2,498,667,026.45	1,606,722,239.51	35.70	21.66	11.74	5.71
线上销售	459,964,141.88	249,213,752.52	45.82	10.87	-4.22	8.54
其他	37,552,407.59	27,042,038.06	27.99	-50.76	-53.51	4.27
合计	2,996,183,575.92	1,882,978,030.09	37.15	17.73	7.22	6.16

(五) 投资状况分析**对外股权投资总体分析**

√适用 □不适用

本公司重要子公司的主要业务及本公司的权益占比情况，请参见本报告财务报表附注“在其他主体中的权益”。

1. 重大的股权投资

□适用 √不适用

2. 重大的非股权投资

□适用 √不适用

3. 以公允价值计量的金融资产

√适用 □不适用

单位：元 币种：人民币

资产类别	期初数	本期公允价值变动损益	计入权益的累计公允价值变动	本期计提的减值	本期购买金额	本期出售/赎回金额	其他变动	期末数
股票、基金投资	77,649,177.98	-2,490,661.99			47,626,650.00	52,746,568.94	249,567.22	70,288,164.28
理财产品	2,270,913.07	148,523.73			191,700,000.00	180,000,000.00		14,119,436.80
远期结售汇合约	1,269,604.17	-1,269,604.17			458,147,000.00	458,147,000.00		
其他非流动金融资产	179,450,119.74	8,067,454.34			7,509,850.00	5,171,522.15		189,855,901.93
其他权益工具投资			-23,246,232.93		52,312,209.15		110,813.06	29,176,789.28
合计	260,639,814.96	4,455,711.91	-23,246,232.93		757,295,709.15	696,065,091.09	360,380.28	303,440,292.29

证券投资情况

□适用 √不适用

证券投资情况的说明

适用 不适用

私募基金投资情况

适用 不适用

衍生品投资情况

适用 不适用

(1). 报告期内以套期保值为目的的衍生品投资

适用 不适用

(2). 报告期内以投机为目的的衍生品投资

适用 不适用

其他说明

无

4. 报告期内重大资产重组整合的具体进展情况

适用 不适用

(六) 重大资产和股权出售

适用 不适用

(七) 主要控股参股公司分析

适用 不适用

截至 2023 年 12 月 31 日，公司共拥有 19 家控股子公司。

公司名称	主营业务	注册 资本	总资产（美元）	净资产（美 元）	营业收入（美 元）	营业利润（美 元）	净利润（美 元）
ERGOMOTION, INC. (奥格莫森有限公司)	床架的销售与分销	-	186,031,907.48	34,005,802.40	315,348,720.39	13,614,590.80	9,920,463.99
SOUTH BAY INTERNATIONAL, INC. (南部湾国际有限公司)	床架、床垫以及床上用品的销售与分销	-	59,563,302.11	12,035,230.85	69,273,080.02	3,568,426.41	3,027,484.37

(八) 公司控制的结构化主体情况

适用 不适用

六、公司关于公司未来发展的讨论与分析

(一) 行业格局和趋势

适用 不适用

详细内容参见本年报第三节“管理层讨论与分析”之“二、报告期内公司所处行业情况”。

(二) 公司发展战略

适用 不适用

麒盛科技一直致力于健康睡眠智能技术和大数据应用，聚焦人们“睡不着”“睡不好”等不同场景的睡眠问题，以“一键入眠”为核心的数字化助眠功能和睡眠数据服务来为消费者提供完整的睡眠解决方案。

早在 2016 年，国务院出台的《“健康中国 2030”规划纲要》就已明确“以人民健康为中心”，到 2017 年，党的十九大报告将健康中国战略正式上升为国家战略。2019 年，卫健委发布《健康中国行动（2019-2030 年）》，更是把睡眠健康纳入主要行动指标。

公司积极响应国家号召，并转化为行动。2022 年作为数字睡眠元年，麒盛科技提出“新睡眠”理念。

“新睡眠”是互联网+时代背景下“互联网+睡眠”的直观体现，通过智能床接收睡眠产生的数据，通过人工智能算法对睡眠数据进行分析形成睡眠报告，通过现代医学技术对睡眠报告进行剖析发现睡眠问题并提出睡眠解决方案，通过数字化睡眠疗法实现“睡眠中产生的问题，在睡眠中解决”。由此引申出的睡眠产业结合了临床医学、传感器技术、大数据算法、人工智能技术、脑机接口、传感器技术等大量高精尖技术，是未来极具发展潜力的高端产业。

新睡眠的本质是数字化睡眠，数字化睡眠由睡眠科技与睡眠产业组成。

睡眠科技：以智能床为载体，通过睡眠产生的数据，从而进行整合、分析及应用数据，并最终能为消费者提供完整的睡眠及健康解决方案与服务。

睡眠产业：公司于 2021 年已宣布携手嘉兴市政府联合打造“中国睡谷”，培育发展睡眠智能家居制造产业。“中国睡谷”主导参与“一岛”“两院”“三平台”“四中心”的睡眠创新载体项目。

公司于 2022 年设立麒盛（深圳）睡眠数字科技投资合伙企业（有限合伙），拟投资睡眠产业相关的技术与平台，连通健康睡眠的上下游产业，从而形成一个完整闭环的健康睡眠产业生态，吸引更多人才投身睡眠科技产业，带动企业朝着智能化、数字化方向转型，从而实现整个健康睡眠产业高质量发展。

(三) 经营计划

√适用 □不适用

以下经营计划受到整体产业环境、市场需求变化、客户采购、人民币汇率、公司经营管理等多种因素的综合影响，存在一定的不确定性，不构成公司对投资者的业绩承诺或实质承诺，请投资者特别注意风险。

2024 年度，公司将多地同步推进生产及办公设施建设，包括越南平福工厂正式开工建设，国内 400 万张智能电动床总部项目（二期）的中后期建设；对于市场巩固及新市场开拓方面，在保持与海外大客户持续友好合作的基础上，继续发力推进国内市场的建设；提升技术创新能力，将大数据算法与睡眠数据更好的融合，为消费者提供更完整的睡眠报告。

1、推进越南平福工厂建设

越南平福工厂于 2024 年 1 月正式动土开工建设。2024 年，公司越南工厂建设团队将严格把关工厂主体建设质量，同时积极推进工厂进度。公司在建的越南平福工厂占地面积将达到 91,000 平方米，规划产能为 8 万张/月。建成后，将提高公司在越南的产品组装产能及效率，帮助公司更好的服务国际客户。

2、持续推进年产 400 万张智能床总部项目（二期）研发中心及生产配套厂房建设

2023 年度，公司 400 万张智能电动床（二期）研发中心及生产配套厂房项目已正式结项，完成工厂主体框架建设。2024 年，公司将持续推进厂区整体楼栋装修、内部产线布置等工作。该项目建成后，将形成年产 100 万套传感器及 24,000 张电动床的数据服务中心，能极大的提升公司的数据存储及分析能力，为公司不断提升睡眠数据收集、分析、处理、应用能力，融入大数据和互联网思维提供支持。

3、开拓国内外新客户，保存量，争增量

(1) 维护海外大客户，争取海外新客户

2024 年初，公司与舒达席梦思（SSB）续签五年供货协议，为其供应智能电动床架。2024 年，公司仍将与北美市场床垫龙头泰普尔丝涟（TSI）、舒达席梦思（SSB）保持稳定的合作关系。除此之外，公司在海外市场寻求新的突破口，北美市场，公司积极拓展零售端业务，争取与更多家具零售商达成合作，上架公司为其供应的产品；欧洲市场，公司仍以与欧洲市场大型床垫企业作为合作切入点，逐步渗透欧洲床具市场。

（2）国内市场争增量

2022 年度，受益北京冬奥会及冬残奥会的召开，作为北京冬奥会的唯一指定智能电动床供应商，公司生产的智能电动床产品受到了广泛的关注。公司趁热打铁，在 2022 年度提出了“新睡眠”的理念以及“一键入眠，睡舒福德”的广告语，深入消费者群体，为消费者普及最先进的睡眠理念以及高科技的睡眠产品。

国内市场潜力巨大，是公司取增量的重要市场，公司重视国内市场智能电动床的发展并积极以自身力量推动该市场的萌芽与发展。

2023 年，公司“舒福德”线下门店已突破百家，为更多消费者选购体验公司产品提供了更便捷的环境，在产品的销售额也取得了比去年更优秀的业绩。2024 年，公司依托“舒福德”门店的拓展，提高消费者对于“舒福德”品牌的产品认知度。

2024 年，公司团队也将继续携“舒福德”品牌走进更多大中小型家具展会，普及公司产品，拓展潜在消费群。

3、继续保持技术领先优势

公司除在寝具适体化、轻量化的基础研究外，也将大力发展研究智能床+大数据+互联网领域。

在智能电动床这一细分行业，公司是率先提出互联网技术与床这个传统行业相结合的企业，每年在该领域投入大量的人力、物力进行传感器的研发，以及睡眠健康大数据的收集、分析、算法优化。目前，已经形成了睡眠产品、睡眠数据研发领域特有的竞争优势。

2024 年，公司将继续推进在非接触式生理体征传感器领域的研究，能更加全面的收集睡眠期间的人体生理体征，并能更稳定的输出生理体征数据。集结睡眠领域的顶尖人才及优秀团队，对脱敏后的睡眠数据形成的睡眠特征进行研究分析。该睡眠研究将结合现代医学技术，通过人工智能算法对睡眠产生的多种问题进行剖析，最终形成针对性的睡眠解决方案。得出的睡眠解决方案将再应用至公司产品及上下游产业链中，形成不断优化的闭环睡眠系统。

4、加强内控管理

2024 年，公司将依据《麒盛科技股份有限公司法人治理与规范运作内控制度》，强化内部管理，优化与现代化上市公司相匹配的各项机制，形成按制度办事、以制度管人，用制度促进工作的机制，持续提升公司管控水平，减少资源浪费。

5、参与制定并积极推动执行产品行业标准

在参与制定相关行业标准的基础上，积极推动行业标准执行，以促进行业有序健康发展，做大、做强市场规模。

6、人才发展规划

依据公司的业务规划和人力发展战略，公司坚持内部培养、外部引进相结合的人力资源策略。稳定培养内部不断成长的人才，兼具积极引进关键岗位人才，以支持企业智能制造升级、智能化产品升级、全球化战略的实施。

努力打造一流的智能制造、技术研发和数据研究、市场品牌和营销团队。致力于学习型组织的建设。

(四)可能面对的风险

适用 不适用

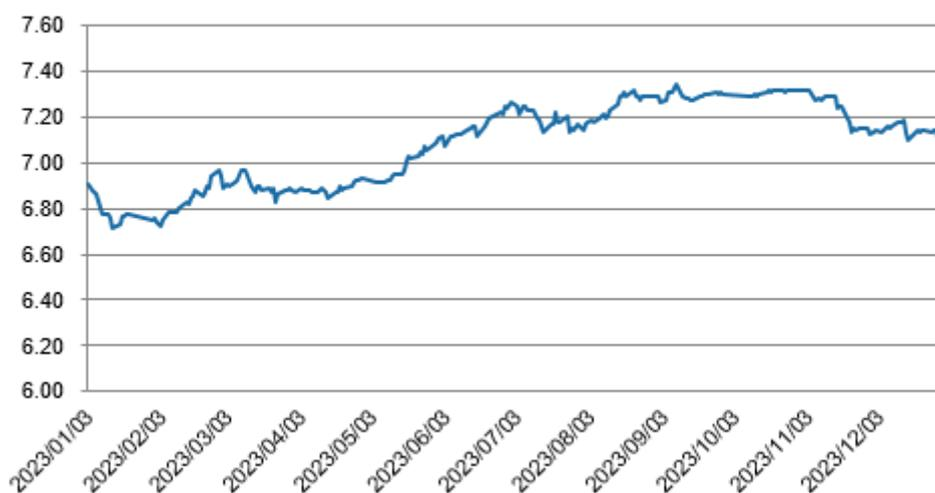
1、客户集中度较高的风险

2021 年度、2022 年度、2023 年度，公司前五大客户的销售收入分别为 224,154.34 万元、187,956.63 万元、211,507.98 万元，占主营业务收入的比例分别为 77.79%、73.86%和 70.60%，各期前五大客户的销售占比均超过 70%，客户集中度较高；同时，报告期内公司第一大客户均为 Tempur Sealy International, Inc.，公司对其销售收入的占比分别为 50.93%、47.65%和 47.16%，单一客户销售占比较高。Tempur Sealy International, Inc. 为全球头部床垫厂商，虽然公司与其具备良好、稳定的合作关系，并且公司能够在其各年度智能电动床采购总量中占据较高份额，但仍存在未来双方合作关系不稳定的可能，导致其向公司下达的订单数量下降，如果公司无法持续深化与 Tempur Sealy International, Inc. 及其他现有主要客户的合作关系，并且无法有效开拓新的客户资源，将可能对公司经营业绩产生不利影响。

2、汇率波动风险

2020 年至今，人民币兑美元汇率波动幅度较大。公司产品以外销为主，主要以美元作为结算币种，汇率的波动将影响公司以美元计价外销产品的收入及汇兑损益，进而影响公司经营业绩。人民币汇率波动对公司经营业绩的影响主要体现在：一方面，人民币处于升值或贬值趋势时，公司产品在海外市场竞争力下降或上升；另一方面，自签订订单至确认销售收入期间，人民币汇率波动对公司收入产生影响，同时自确认销售收入形成应收账款至结汇期间，公司因人民币汇率波动而产生汇兑损益，直接影响公司业绩。2020 年至今，美元兑人民币的即期汇率波动情况如下所示：

美元兑人民币汇率



(数据来源: Wind)

3、原材料市场价格波动的风险

2021 年度、2022 年度、2023 年度，公司主营业务成本主要为原材料，报告期各期原材料占主营业务成本比例分别为 85.67%、85.27%和 84.25%，原材料占成本比例较高，其中主要原材料为电器部件、钢材和木板等，若上述原材料受大宗产品价格变化影响导致价格波动较大，将会影响到主要原材料采购成本，可能对公司经营业绩造成不利影响。

4、对外投资风险

2021 年底、2022 年底、2023 年底，公司对外投资规模较大，报告期各期公司交易性金融资产科目中“股票、基金投资”余额分别为 14,229.80 万元、7,764.92 万元及 7,028.82 万元；其他非流动金融资产科目余额分别为 24,322.70 万元、17,945.01 万元及 18,985.59 万元；长期股权投资科目余额分别为 12,528.81 万元、24,471.49 万元及 17,772.04 万元，公司近年来对外投资规模增长较快。若公司交易性金融资产中持有的股票、基金投资波动较大，按照公允价值计量且其变动计入当期损益的其他非流动金融资产变动较大，以及长期股权投资账面价值变动较大，均可能对公司的业绩产生较大影响。

5、境外经营风险

2021 年度、2022 年度、2023 年度，公司境外收入金额及占比较高，各期境外收入分别实现 275,412.72 万元、239,995.49 万元及 277,144.88 万元，占主营业务收入比例分别为 95.58%、94.31%及 92.50%。公司坚持全球化布局战略，在美国、墨西哥、越南、葡萄牙、立陶宛等地设立生产基地及销售平台开展境外经营。截止报告期末，公司共有 9 家境外子公司，其中舒福德投资为设立在中国香港的境外持股平台，奥格莫森美国、南部湾国际为美国销售子公司，麒盛越南为越南生产基地，舒福德科技、舒泰弹簧为墨西哥生产基地，奥格莫森欧洲、奥格莫森葡萄牙为欧洲销售子公司。

目前，国际经营环境及管理相对复杂，公司境外生产、销售受到国际政治关系，以及各国不同的市场、法律、税收、监管、政治环境、投资政策、贸易政策等因素的影响。若公司境外投资所在国家和地区的市场环境、法律法规或者产业政策发生重大不利变化，或出现国际关系紧张、贸易制裁等无法预知的因素或其他不可抗力等情形，将对公司的境外经营造成不利影响。同时，境外子公司经营方面，由于境外子公司所在国家政治、经济、法律、文化及意识形态方面与我国存在较大差异，如公司未能及时对管理理念及方式进行调整，将可能导致海外子公司经营不善，可能导致公司短期业绩受到影响。

6、存货管理风险

公司根据已签订订单、市场预测等因素进行备货，并保持一定的合理库存，以满足连续供货和快速交付的供应链需求。2021 年底、2022 年底、2023 年底，公司存货账面价值分别为 78,631.98 万元、73,721.77 万元和 78,151.74 万元，占流动资产的比例分别为 27.36%、26.79%和 27.46%，存货规模相对较大。报告期内，存货规模增长的主要原因系公司新设境外工厂，且境外工厂的产量占比逐步上升，智能电动床生产原材料需从国内流转至境外工厂加工组装，再交由境外子公司销售，从而导致原材料流转步骤增加，生产周期延长，从而导致存货余额增长。若因市场环境发生变化或竞争加剧导致存货积压和减值，将对公司的经营业绩产生不利影响。同时，较大的存货余额可能影响公司的资金周转速度和经营活动现金流量，降低资金运营效率，形成一定的资金占用。若公司不能加强存货管理，加快存货周转，将存在存货周转率下降引致的经营风险。

(五)其他

适用 不适用

七、公司因不适用准则规定或国家秘密、商业秘密等特殊原因，未按准则披露的情况和原因说明

适用 不适用

第四节 公司治理

一、公司治理相关情况说明

适用 不适用

治理结构

公司严格根据《公司法》《证券法》《上海证券交易所股票上市规则》等法律法规规定，按照《公司章程》《股东大会议事规则》《董事会议事规则》《监事会议事规则》等规章制度要求，建立了规范的公司治理结构，形成了科学有效的公司治理制度和 workflows；在内部控制、风险管理、激励约束、信息披露等方面，进行了卓有成效的制度建设；有效组织股东大会、董事会、监事会的工作，确保良好有效的沟通环境，并积极支持董事会下属委员会的高效运行。

关于股东与股东大会

报告期内，公司共计召开了 2 次股东大会。股东大会的召集、召开及表决程序符合《公司法》《公司章程》《股东大会议事规则》的规定，且经律师现场见证并对其合法性出具了法律意见书。公司与股东沟通渠道畅通，平等对待全体股东，并确保股东能充分行使自己的权利，使其对重大事项享有知情权和决策参与权。

关于董事与董事会

公司董事会的人数和人员构成符合法律、法规的要求。公司董事勤勉尽责，共有独立董事 3 名，符合相关规定，独立董事未在公司及股东关联方担任任何职务。

报告期内，公司共召开 10 次董事会会议，会议的召集、召开及表决程序均符合《公司法》《公司章程》《董事会议事规则》的规定。公司董事会下设战略与投资委员会、审计委员会、提名委员会、薪酬与考核委员会四个专门委员会，并制定了各专门委员会的职权范围和实施细则，充分发挥专业优势，有力保证了董事会集体决策的合法性、科学性、正确性，降低了公司运营风险。

关于监事与监事会

公司监事会由 3 名成员组成，设监事会主席 1 名，其中职工监事 1 名。报告期内，公司共召开了 6 次监事会，会议的召集、召开及表决程序均符合《公司法》《公司章程》及《监事会议事规则》的规定。监事会能够认真履行职责，对公司的董事、高级管理人员履职行为的合法、合规性进行监督，维护股东的合法权益。

关于信息披露

公司以提升信息披露质量为重点，尊重并维护投资者的合法权益，按照公司信息披露管理办法的相关规定，坚持真实、准确、完整地披露公司相关信息。公司除按期完成定期报告披露外，2023 年披露临时公告 58 篇，充分保障股东，特别是中小股东及利益相关方的知情权。

自上市以来，公司一直在加强信息披露制度的建设工作。根据中国证监会、上海证券交易所相关要求以及工作实际需要，公司制定了一系列信息披露制度及管理办法：《信息披露制度》

《外部信息使用人管理制度》《内幕信息及知情人管理制度》《重大信息内部报告制度》《投资者关系管理制度》等，这些制度分别对管理层、董事会、内幕知情人及其责任追究等进行了详细规定，确保各相关责任单位、责任人各尽其责，从制度上保障信息披露渠道的畅通。

2023 年，公司持续加强信息披露的主动性、准确性，及时、完整地向市场公开了公司的生产经营情况、发展战略等信息，保证了信息披露的真实、透明。

公司治理与法律、行政法规和中国证监会关于上市公司治理的规定是否存在重大差异；如有重大差异，应当说明原因

适用 不适用

二、公司控股股东、实际控制人在保证公司资产、人员、财务、机构、业务等方面独立性的具体措施，以及影响公司独立性而采取的解决方案、工作进度及后续工作计划

适用 不适用

公司已根据相关法律法规的要求制定了《法人治理与规范运作内控制度》并建立了一整套管理制度和流程，对公司重大经营决策、投融资、关联方交易、资产管理及各种款项支付、费用报销的审批程序、审批权限及责任等做了详细规定。

同时，公司内审部门独立开展内部审计工作，对内部控制设计和执行的效果与效率进行指导评价。2023 年度，公司内部控制体系基本健全，未发现对公司治理、经营管理及发展有重大影响之缺陷及异常事项。

控股股东、实际控制人及其控制的其他单位从事与公司相同或者相近业务的情况，以及同业竞争或者同业竞争情况发生较大变化对公司的影响、已采取的解决措施、解决进展以及后续解决计划
适用 不适用

三、股东大会情况简介

会议届次	召开日期	决议刊登的指定网站的查询索引	决议刊登的披露日期	会议决议
2022 年年度股东大会	2023/5/15	上海 证 券 交 易 所 http://www.sse.com.cn/ 公告编号：2023-013	2023/5/16	此次会议议案全部审议通过
2023 年第一次临时股东大会	2023/9/25	上海 证 券 交 易 所 http://www.sse.com.cn/ 公告编号：2023-055	2023/9/26	此次会议议案全部审议通过

表决权恢复的优先股股东请求召开临时股东大会
适用 不适用

股东大会情况说明
适用 不适用

四、董事、监事和高级管理人员的情况

(一) 现任及报告期内离任董事、监事和高级管理人员持股变动及报酬情况

√适用 □不适用

单位：股

姓名	职务	性别	年龄	任期起始日期	任期终止日期	年初持股数	年末持股数	年度内股份增减变动量	增减变动原因	报告期内从公司获得的税前报酬总额(万元)	是否在公司关联方获取报酬
唐国海	董事长	男	70	2023.1.1	2023.12.31	61,811,713	61,811,713	0	不适用	201.84	否
黄小卫	董事	男	48	2023.1.1	2023.12.31	25,154,500	25,154,500	0	不适用	256.23	否
唐颖	董事	女	43	2023.1.1	2023.12.31	3,211,365	3,211,365	0	不适用	131.83	否
李荣华	独立董事	男	47	2023.1.1	2023.12.31	0	0	0	不适用	5.00	否
周易	独立董事	女	38	2023.1.1	2023.12.31	0	0	0	不适用	6.00	否
张诚	独立董事	男	46	2023.1.1	2023.12.31	0	0	0	不适用	5.00	否
徐建春	监事会主席	男	52	2023.1.1	2023.12.31	34,407,493	34,407,493	0	不适用	29.86	否
徐金华	监事	男	56	2023.1.1	2023.12.31	1,246,929	1,246,929	0	不适用	152.29	否
凌国民	监事	男	46	2023.1.1	2023.12.31	1,376,301	1,376,301	0	不适用	142.51	否
陈良雷	副总经理	男	40	2023.1.1	2023.12.31	1,246,929	1,246,929	0	不适用	195.50	否
王晓成	副总经理兼财务总监	男	42	2023.1.1	2023.12.31	0	0	0	不适用	178.07	否
曹辉	副总经理	男	36	2023.1.1	2023.12.31	0	0	0	不适用	99.10	否
唐蒙恬	董事会秘书	女	34	2023.1.1	2023.12.31	0	0	0	不适用	49.00	否
合计	/	/	/	/	/	128,455,230	128,455,230	0	/	1,452.23	/

姓名	主要工作经历
唐国海	唐国海先生，中国国籍，1953 年出生，无境外永久居留权，大专学历，现任公司董事长、浙江维斯科家居科技有限公司执行董事兼经理、麟盛投资（海南）有限公司执行董事、舒福德投资有限公司董事、Ergomotion, Inc. 首席执行官兼董事、Ergomotion EU, UAB 有限公司董事兼总经理、South Bay International, Inc. 首席执行官兼董事等职务，兼任嘉兴市秀洲区人民代表大会代表、浙商投资促进会

	副会长。1995年1月至2002年12月，任嘉兴自立汽车车型研制开发有限公司副董事长；2000年5月至2012年3月，任嘉兴精良工贸有限公司执行董事；2003年4月至2009年12月，历任礼恩派（嘉兴）有限公司经理、国际机械部中国区总裁；2010年11月至2015年9月，任嘉兴礼海电气科技有限公司副董事长、总经理；2002年6月至今，历任嘉兴瑞海机械高科技有限公司董事长、执行董事、经理；2008年8月至今，历任浙江维斯科家居科技有限公司董事长、执行董事、经理；2011年9月至2016年12月，任嘉兴市舒福德电动床有限公司执行董事；2016年12月至今，任公司董事长。
黄小卫	黄小卫先生，中国国籍，1975年出生，无境外永久居留权，本科学历，现任公司董事、总经理、浙江麒盛数据服务有限公司董事长兼总经理、浙江麒悦科技有限公司董事长。1997年8月至1999年9月，任嘉兴自立汽车车型研制开发有限公司工程师；1999年9月至2003年4月，任嘉兴市精良工贸有限公司副总经理；2003年4月至2009年12月，历任礼恩派（嘉兴）有限公司技术总监、总经理；2010年1月至2014年10月，任锐迈机械科技（吴江）有限公司董事长；2014年10月至2016年12月，任嘉兴市舒福德电动床有限公司总经理；2016年12月至今，任公司董事、总经理。
唐颖	唐颖女士，中国国籍，1980年出生，无境外永久居留权，大专学历，现任公司董事、浙江维斯科家居科技有限公司监事。2002年1月至2003年3月，任嘉兴市精良工贸有限公司销售经理；2003年4月至2007年6月，任礼恩派（嘉兴）有限公司销售经理；2007年7月至2016年12月，历任嘉兴瑞海机械高科技有限公司董事、监事；2017年1月至今，任维斯科监事；2016年12月至今，任公司董事。
李荣华	李荣华先生，中国国籍，1976年出生，无境外永久居留权，硕士研究生学历，现任江苏海辉律师事务所律师、公司独立董事。1998年7月至2007年7月，任天津市第五中学教师；2010年7月至2016年9月，任无锡国家高新区管委会法制办科长；2016年10月至今，任江苏海辉律师事务所律师；2020年8月至今，任公司独立董事。
张诚	张诚先生，中国国籍，1977年出生，无境外永久居留权，博士研究生学历，现任复旦大学管理学院教授、公司独立董事。2004年11月至今，历任复旦大学讲师、副教授、教授；2022年12月至今，任公司独立董事。
周易	周易女士，中国国籍，1985年出生，博士研究生学历，现任复旦大学副教授、公司独立董事。2014年1月至2015年3月，任南开大学讲师；2015年5月至今，历任复旦大学讲师、副教授；2020年11月至今，任上海圣克赛斯液压股份有限公司独立董事；2022年12月至今，任公司独立董事。
徐建春	徐建春先生，中国国籍，1970年出生，无境外永久居留权，现任公司监事会主席、盛和智慧健康服务（浙江）有限公司董事长、麒盛数据（上海）有限公司执行董事。1990年1月至2000年11月，任嘉兴泰坤企业管理有限公司技术员；2000年12月至2005年9月，任嘉兴市浩宇五金电器有限公司执行董事；2005年10月至2016年12月，历任嘉兴市舒福德电动床有限公司总经理、总监；2016年12月至今，任公司监事会主席。
徐金华	徐金华先生，中国国籍，1967年出生，无境外永久居留权，大专学历，现任公司品质部总监、职工代表监事。1993年6月至1997年12月，任嘉兴塑料橡胶厂供应科科长；2005年10月至2016年12月，任嘉兴市舒福德电动床有限公司品质部总监；2016年12月至今，任公司品质部总监、职工代表监事。
凌国民	凌国民先生，中国国籍，1977年出生，无境外永久居留权，大学本科学历，现任浙江维斯科家居科技有限公司副总经理、公司监事。2000年1月至2006年6月，任圣诺盟控股集团有限公司发泡工程师；2006年7月至2007年3月，任浙江圣诺盟顾家海绵有限公司生

	产技术经理；2007年3月至2008年8月，任嘉兴瑞海机械高科技有限公司海绵部技术总监；2008年8月至今，任浙江维斯科家居科技有限公司副总经理；2022年12月至今，任公司监事。
陈良雷	陈良雷先生，中国国籍，1983年出生，无境外永久居留权，硕士研究生学历，现任公司供应链总监、副总经理。2005年9月至2009年9月，任礼恩派（嘉兴）有限公司管理部经理；2009年9月至2011年10月，任礼恩派（上海）有限公司合规分析助理；2011年10月至2016年12月，历任嘉兴市舒福德电动床有限公司总经理助理、供应链总监；2017年12月至2022年12月，任公司职工代表监事；2016年12月至今，任公司供应链总监；2022年12月至今，任公司副总经理。
王晓成	王晓成先生，中国国籍，1981年出生，无境外永久居留权，硕士研究生学历，现任公司副总经理、财务总监。2003年7月至2006年7月，任伊诺华橡胶（平湖）有限公司会计；2006年8月至2009年2月，任安统（嘉兴）电气系统有限公司财务主管；2009年3月至2011年8月，任嘉兴春晓食品有限公司财务经理；2011年9月至2016年12月，任嘉兴市舒福德电动床有限公司财务经理；2016年12月至2022年12月，历任公司财务经理、代理财务总监；2022年12月至今，任公司副总经理兼财务总监。
曹辉	曹辉先生，中国国籍，1987年出生，无境外永久居留权，硕士研究生学历，现任公司副总经理。2012年4月至2013年10月，任华为软件技术有限公司软件工程师；2013年11月至2015年11月，任嘉兴礼海电气科技有限公司软件工程师；2015年11月至2016年12月，任嘉兴市舒福德电动床有限公司主任工程师；2016年12月至2022年12月，历任公司主任工程师、用户研究部副总监，2022年12月至今，任公司副总经理。
唐蒙恬	唐蒙恬女士，中国国籍，1989年出生，无境外永久居留权，硕士研究生学历，现任公司董事会秘书。2012年9月至2016年2月，任嘉兴市启辰教育咨询有限公司监事；2016年3月至2016年12月，任嘉兴市舒福德电动床有限公司证券事务代表；2016年12月至2020年12月，任公司证券事务代表；2020年12月至今，任公司董事会秘书。

其它情况说明

适用 不适用

(二) 现任及报告期内离任董事、监事和高级管理人员的任职情况**1. 在股东单位任职情况**

√适用 □不适用

任职人员姓名	股东单位名称	在股东单位担任的职务	任期起始日期	任期终止日期
唐国海	嘉兴智海投资管理有限公司	执行董事兼经理	2011.8	-
在股东单位任职情况的说明	无			

2. 在其他单位任职情况

√适用 □不适用

任职人员姓名	其他单位名称	在其他单位担任的职务	任期起始日期	任期终止日期
唐国海	嘉兴智海投资管理有限公司	董事、总经理	2011年8月	-
唐国海	嘉兴瑞海机械高科技有限公司	董事、总经理	2022年6月	-
唐国海	嘉兴秀州民间融资服务中心有限公司	董事长	2015年12月	-
唐国海	浙江乌镇智海旅游发展有限公司	执行董事、经理	2014年10月	-
唐国海	浙江运河湾农业科技有限公司	董事长、总经理	2010年10月	-
唐国海	嘉兴中科奥度新材料有限公司	董事	2010年3月	-
唐国海	杰灵国际有限公司	董事	2005年8月	-
唐国海	高腾国际有限公司	董事	2018年6月	-
唐国海	嘉兴国舟工艺品有限公司	董事	2018年7月	-
唐国海	智臻国瑞（上海）信息科技发展有限公司	董事	2022年9月	-
唐国海	嘉兴迈动数康科技有限公司	董事长	2022年11月	-
黄小卫	柏斯速眠科技（深圳）有限公司	董事	2022年3月	-
唐颖	上海尔维多商务咨询有限公司	董事	2004年6月	-
唐颖	浙江运河湾农业科技有限公司	董事	2010年10月	-
唐颖	嘉兴市汇生融资担保有限公司	董事	2006年8月	-
李荣华	江苏海辉律师事务所	律师	2016年10月	-
张诚	复旦大学	教授	2014年12月	-
周易	复旦大学	副教授	2020年5月	-
周易	上海圣克赛斯液压股份有限公司	独立董事	2020年11月	-
周易	格科微有限公司	独立董事	2023年11月	-
徐建春	嘉兴市博瑞五金制品	董事、总经理	2006年7月	-

	有限公司			
徐建春	桐乡新影文化产业有限公司	董事	2019 年 12 月	-
徐建春	浙江椿盛科技有限公司	董事	2021 年 8 月	-
徐建春	小果（嘉兴）智能科技有限公司	副董事长	2023 年 4 月	-
徐建春	浙江新影旅游有限公司	监事	2019 年 12 月	-
曹辉	江苏亨盛科技有限公司	董事	2022 年 6 月	-
在其他单位任职情况的说明				

(三) 董事、监事、高级管理人员报酬情况

适用 不适用

董事、监事、高级管理人员报酬的决策程序	公司董事、监事、高级管理人员的薪酬由公司的人力资源部门按照公司薪酬管理制度确定核算；公司高管薪酬经公司董事会审议；公司董事（包括独立董事津贴）、监事薪酬制度均通过公司股东大会审议。
董事在董事会讨论本人薪酬事项时是否回避	是
薪酬与考核委员会或独立董事专门会议关于董事、监事、高级管理人员报酬事项发表建议的具体情况	无
董事、监事、高级管理人员报酬确定依据	公司董事、监事和高级管理人员的报酬根据其担任具体管理职务，按公司相关薪酬规定领取薪金。
董事、监事和高级管理人员报酬的实际支付情况	董事、监事和高级管理人员的报酬均及时足额发放。
报告期末全体董事、监事和高级管理人员实际获得的报酬合计	1,452.23 万元

(四) 公司董事、监事、高级管理人员变动情况

适用 不适用

(五) 近三年受证券监管机构处罚的情况说明

适用 不适用

(六) 其他

适用 不适用

五、报告期内召开的董事会有关情况

会议届次	召开日期	会议决议
三届二次	2023. 1. 13	此次会议议案全部通过
三届三次	2023. 4. 20	此次会议议案全部通过
三届四次	2023. 4. 28	此次会议议案全部通过

三届五次	2023. 5. 19	此次会议议案全部通过
三届六次	2023. 5. 30	此次会议议案全部通过
三届七次	2023. 6. 9	此次会议议案全部通过
三届八次	2023. 6. 29	此次会议议案全部通过
三届九次	2023. 8. 14	此次会议议案全部通过
三届十次	2023. 9. 7	此次会议议案全部通过
三届十一次	2023. 10. 30	此次会议议案全部通过

六、董事履行职责情况

(一) 董事参加董事会和股东大会的情况

董事姓名	是否独立董事	参加董事会情况						参加股东大会情况
		本年应参加董事会次数	亲自出席次数	以通讯方式参加次数	委托出席次数	缺席次数	是否连续两次未亲自参加会议	出席股东大会的次数
唐国海	否	10	10	0	0	0	否	2
唐颖	否	10	10	0	0	0	否	2
黄小卫	否	10	10	0	0	0	否	1
李荣华	是	10	10	9	0	0	否	2
周易	是	10	10	9	0	0	否	2
张诚	是	10	10	9	0	0	否	2

连续两次未亲自出席董事会会议的说明

适用 不适用

年内召开董事会会议次数	10
其中：现场会议次数	1
通讯方式召开会议次数	0
现场结合通讯方式召开会议次数	9

(二) 董事对公司有关事项提出异议的情况

适用 不适用

(三) 其他

适用 不适用

七、董事会下设专门委员会情况

适用 不适用

(一) 董事会下设专门委员会成员情况

专门委员会类别	成员姓名
审计委员会	周易、唐颖、张诚
提名委员会	李荣华、唐国海、张诚
薪酬与考核委员会	张诚、李荣华、黄小卫
战略委员会	唐国海、李荣华、张诚

(二) 报告期内审计委员会召开六次会议

召开日期	会议内容	重要意见和建议	其他履行职责情况
2023. 4. 19	审议年度报告	议案全部通过	无
2023. 4. 27	审议一季度报告	议案全部通过	无
2023. 6. 28	审议募集资金报告	议案全部通过	无
2023. 8. 11	审议半年度报告	议案全部通过	无
2023. 9. 6	审议募集资金报告	议案全部通过	无
2023. 10. 29	审议三季度报告	议案全部通过	无

(三) 报告期内薪酬与考核委员会召开一次会议

召开日期	会议内容	重要意见和建议	其他履行职责情况
2023. 4. 19	审议董事、高管薪酬	议案全部通过	无

(四) 报告期内战略委员会召开七次会议

召开日期	会议内容	重要意见和建议	其他履行职责情况
2023. 4. 27	审议向子公司增资	议案全部通过	无
2023. 5. 18	审议设立境外子公司	议案全部通过	无
2023. 5. 30	审议减少对合伙企业的认缴出资额	议案全部通过	无
2023. 6. 8	审议注销合伙企业	议案全部通过	无
2023. 6. 28	审议可转债相关议案	议案全部通过	无
2023. 8. 11	审议设立境外子公司	议案全部通过	无
2023. 9. 6	审议可转债修订稿相关议案	议案全部通过	无

(五) 存在异议事项的具体情况

适用 不适用

八、监事会发现公司存在风险的说明

适用 不适用

监事会对报告期内的监督事项无异议。

九、报告期末母公司和主要子公司的员工情况

(一) 员工情况

母公司在职员工的数量	1,470
主要子公司在职员工的数量	975
在职员工的数量合计	2,445
母公司及主要子公司需承担费用的离退休职工人数	0
专业构成	
专业构成类别	专业构成人数
生产人员	1,362
销售人员	190
技术人员	408
财务人员	46
行政人员	439
合计	2,445
教育程度	
教育程度类别	数量(人)

硕士及以上	59
本科	523
大专	481
高中及以下	1,382
合计	2,445

(二) 薪酬政策

适用 不适用

根据公司的发展战略，结合市场薪酬状况及公司今年实际情况，公司制定了具有兼顾内部公平和市场竞争性的薪酬政策。公司针对不同类别、不同岗位的员工实施不同的激励政策。员工的薪酬既体现岗位价值，又与个人绩效达成及所辖业务范围的业绩目标紧密相关。公司通过建立薪酬管理及绩效考核体系，充分调动员工的积极性，充分发挥薪酬体系在吸引、激励、保留公司发展所需的关键核心人才的方面重要作用。

公司为境内员工全部缴纳“五险一金”，并为特殊工种人群附加安责险，为境外员工购买相关商业保险，充分保障员工权益。

2024 年公司将继续保持稳定的薪酬体系，并依据社会经济水平、公司未来经营情况、行业薪酬水平等因素适时调整公司薪酬水平。

(三) 培训计划

适用 不适用

根据公司的发展战略和经营情况，公司各部门结合公司的年度经营目标及实际需求来制定各部门的培训需求，人力资源部在公司发展战略的指导下，通过对各部门培训需求进行调查和整合，制定公司全年的员工培训计划。公司十分重视员工的培训和发展，开拓不同岗位员工的职业发展路径，培训方式采取内部培训与外部培训相结合。借助公司与武汉船舶职业技术学院成立的“麒盛产业学院”，邀请武船老师到企业进行机械及电气相关的知识培训。同时，针对公司中/高层管理人员，开设了清华—麒盛 EDP 培训班。针对应届毕业生开展启航班，针对基层管理人员开展基层管理提升培训，针对全体生产人员开展技能提升培训，如钳工培训、焊接技能培训。组织员工参加政府组织的焊工大赛及钳工大赛，并取得相关证书。公司通过一系列的培训，激励员工学习热情，挖掘人才潜力，提升企业核心竞争力。

(四) 劳务外包情况

适用 不适用

十、利润分配或资本公积金转增预案

(一) 现金分红政策的制定、执行或调整情况

适用 不适用

上市公司拟以利润分配股权登记日的公司总股本扣减回购账户持有的股份数后的股本为基数，向全体股东每 10 股派发现金红利 10.00 元（含税）。截至 2023 年 12 月 31 日，公司总股本

358,489,251 股，扣减公司回购专户中的 5,497,630 股后的基数为 352,991,621 股，共计派发现金总额 352,991,621.00 元（含税），剩余未分配利润结转至下一年度。本年度利润分配预案尚需提交 2023 年年度股东大会审议通过后实施。

(二) 现金分红政策的专项说明

适用 不适用

是否符合公司章程的规定或股东大会决议的要求	<input checked="" type="checkbox"/> 是 <input type="checkbox"/> 否
分红标准和比例是否明确和清晰	<input checked="" type="checkbox"/> 是 <input type="checkbox"/> 否
相关的决策程序和机制是否完备	<input checked="" type="checkbox"/> 是 <input type="checkbox"/> 否
独立董事是否履职尽责并发挥了应有的作用	<input checked="" type="checkbox"/> 是 <input type="checkbox"/> 否
中小股东是否有充分表达意见和诉求的机会，其合法权益是否得到了充分保护	<input checked="" type="checkbox"/> 是 <input type="checkbox"/> 否

(三) 报告期内盈利且母公司可供股东分配利润为正，但未提出现金利润分配方案预案的，公司应当详细披露原因以及未分配利润的用途和使用计划

适用 不适用

(四) 本报告期利润分配及资本公积金转增股本预案

适用 不适用

单位:元 币种:人民币

每 10 股送红股数 (股)	0.00
每 10 股派息数 (元) (含税)	10.00
每 10 股转增数 (股)	0.00
现金分红金额 (含税)	352,991,621.00
分红年度合并报表中归属于上市公司普通股股东的净利润	205,668,186.40
占合并报表中归属于上市公司普通股股东的净利润的比率 (%)	171.63
以现金方式回购股份计入现金分红的金额	0
合计分红金额 (含税)	352,991,621.00
合计分红金额占合并报表中归属于上市公司普通股股东的净利润的比率 (%)	171.63

十一、 公司股权激励计划、员工持股计划或其他员工激励措施的情况及其影响

(一) 相关激励事项已在临时公告披露且后续实施无进展或变化的

适用 不适用

事项概述	查询索引
股权激励第一个行权期期权注销	上海证券交易所 http://www.sse.com.cn/ ，公告编号：2023-051

(二) 临时公告未披露或有后续进展的激励情况

股权激励情况

适用 不适用

其他说明

适用 不适用

员工持股计划情况

适用 不适用

其他激励措施

适用 不适用

(三) 董事、高级管理人员报告期内被授予的股权激励情况

适用 不适用

(四) 报告期内对高级管理人员的考评机制，以及激励机制的建立、实施情况

适用 不适用

十二、 报告期内的内部控制制度建设及实施情况

适用 不适用

内部控制自我评价报告详见 2024 年 4 月 19 日刊登于上海证券交易所网站的《麒盛科技股份有限公司 2023 年度内部控制评价报告》。

报告期内内部控制存在重大缺陷情况的说明

适用 不适用

十三、 报告期内对子公司的管理控制情况

适用 不适用

报告期内，公司严格按照《公司法》《公司章程》《子公司管理办法》等相关法律法规与规章制度的规定，对子公司实施管理控制。落实公司对各子公司的基本管理原则：按照现代企业管理规范，产权明晰，责任有限，科学管理，资源共享，在严谨的宏观调控与高效的经营运作基础上，在确保子公司利益最大化的同时，实现公司利益最大化与风险最小化。

十四、 内部控制审计报告的相关情况说明

适用 不适用

天健会计师事务所（特殊普通合伙）对公司内部控制进行了审计，并出具了无保留意见，报告具体内容详见 2024 年 4 月 19 日于上海证券交易所网站（<http://www.sse.com.cn>）披露的《麒盛科技内部控制审计报告》。

是否披露内部控制审计报告：是

内部控制审计报告意见类型：标准的无保留意见

十五、 上市公司治理专项行动自查问题整改情况

无

十六、 其他

适用 不适用

第五节 环境与社会责任

一、环境信息情况

是否建立环境保护相关机制	是
报告期内投入环保资金（单位：万元）	501.48

(一) 属于环境保护部门公布的重点排污单位的公司及其主要子公司的环保情况说明

适用 不适用

(二) 重点排污单位之外的公司环保情况说明

适用 不适用

1. 因环境问题受到行政处罚的情况

适用 不适用

2. 参照重点排污单位披露其他环境信息

适用 不适用

3. 未披露其他环境信息的原因

适用 不适用

(三) 有利于保护生态、防治污染、履行环境责任的相关信息

适用 不适用

具体内容详见公司于 2024 年 4 月 19 日在上交所官网（www.sse.com.cn）披露的《麒盛科技 2023 环境、社会及治理报告》。

(四) 在报告期内为减少其碳排放所采取的措施及效果

是否采取减碳措施	是
减少排放二氧化碳当量（单位：吨）	453.21
减碳措施类型（如使用清洁能源发电、在生产过程中使用减碳技术、研发生产助于减碳的新产品等）	使用清洁能源发电

具体说明

适用 不适用

二、社会责任工作情况

(一) 是否单独披露社会责任报告、可持续发展报告或 ESG 报告

适用 不适用

具体内容详见公司于 2024 年 4 月 19 日在上交所官网《www.sse.com.cn》披露的《麒盛科技 2023 环境、社会及治理报告》。

(二) 社会责任工作具体情况

适用 不适用

对外捐赠、公益项目	数量/内容	情况说明
-----------	-------	------

总投入（万元）	111.25	
其中：资金（万元）	38.70	
物资折款（万元）	72.55	
惠及人数（人）	不适用	

具体说明

适用 不适用

三、巩固拓展脱贫攻坚成果、乡村振兴等工作具体情况

适用 不适用

具体说明

适用 不适用

第六节 重要事项

一、承诺事项履行情况

(一) 公司实际控制人、股东、关联方、收购人以及公司等承诺相关方在报告期内或持续到报告期内的承诺事项

√适用 □不适用

承诺背景	承诺类型	承诺方	承诺内容	承诺时间	是否有履行期限	承诺期限	是否及时严格履行	如未能及时履行应说明未完成履行的具体原因	如未能及时履行应说明下一步计划
与首次公开发行相关的承诺	股份限售	公司控股股东智海投资	附注 1	自公司上市之日起 42 个月	是	42 个月	是	不适用	不适用
	股份限售	公司实际控制人唐国海、唐颖	附注 2	自公司上市之日起 42 个月	是	42 个月	是	不适用	不适用
	股份限售	公司其他高级管理人员单华锋	附注 3	自公司上市之日起 18 个月	是	18 个月	是	不适用	不适用
与再融资相关的承诺	其他	公司控股股东智海投资、公司实际控制人唐国海、唐颖	附注 4	长期	否	长期	是	不适用	不适用
	其他	公司董事、高级管理人员	附注 5	长期	否	长期	是	不适用	不适用
其他承诺	其他	公司控股股东智海投资	附注 6	长期	否	长期	是	不适用	不适用
	其他	公司董事、监事及高级管理人员	附注 7	长期	否	长期	是	不适用	不适用
	其他	公司	附注 8	长期	否	长期	是	不适用	不适用
	其他	公司控股股东及实际控制人	附注 9	长期	否	长期	是	不适用	不适用

其他	公司全体董事及高级管理人员	附注 10	长期	否	长期	是	不适用	不适用
其他	公司控股股东及实际控制人	附注 11	长期	否	长期	是	不适用	不适用
其他	公司全体董事及高级管理人员	附注 12	长期	否	长期	是	不适用	不适用
其他	公司	附注 13	长期	否	长期	是	不适用	不适用
其他	公司控股股东及实际控制人	附注 14	长期	否	长期	是	不适用	不适用
其他	公司全体董事、监事及高级管理人员	附注 15	长期	否	长期	是	不适用	不适用
其他	公司控股股东及实际控制人	附注 16	长期	否	长期	是	不适用	不适用
其他	公司董事、监事及高级管理人员与核心技术人员	附注 17	长期	否	长期	是	不适用	不适用
其他	实际控制人	附注 18	长期	否	长期	是	不适用	不适用

附注 1: 公司控股股东智海投资关于股份锁定的承诺：（1）本公司直接或间接持有的公司股份目前不存在权属纠纷、质押、冻结等依法不得转让或其他有争议的情况；公司在证券监管部门指定的证券交易所上市成功后，本公司股份被质押的，本公司将在事实发生之日起二日内通知公司，并通过公司发出相关公告；（2）本公司于公司股票在证券交易所上市交易之日起三十六个月内，不转让或者委托他人管理本公司直接或间接持有的公司股份，也不由公司回购本公司直接或间接持有的公司股份；（3）若公司上市后六个月内公司股票连续二十个交易日的收盘价均低于发行价，或者上市后六个月期末收盘价低于发行价，持有公司股票的锁定期自动延长六个月。在延长的锁定期内，不转让或委托他人管理本公司所直接持有或间接持有的公司首次公开发行股票前已发行的股份，也不由公司回购该部分股份。因公司股票上市后六个月内二十个交易日的收盘价均低于发行价，公司控股股东智海投资承诺延长限售期六个月。公司控股股东智海投资已于 2023 年 4 月 28 日完成限售承诺，所持限售股于 2023 年 6 月 6 日上市流通。

附注 2: 公司实际控制人唐国海、唐颖关于股份锁定的承诺：（1）本人持有的公司股份目前不存在权属纠纷、质押、冻结等依法不得转让或其他有争议的情况；公司在证券监管部门指定的证券交易所上市成功后，本人股份被质押的，本人将在事实发生之日起二日内通知公司，并通过公司发出相关公告；（2）本人于公司股票在证券交易所上市交易之日起三十六个月内，不转让或者委托他人管理本人直接或间接持有的公司股份，也不由公司回

购本人直接或间接持有的公司股份；（3）麒盛科技股票在证券交易所上市交易之日起三十六个月后，本人在麒盛科技担任董事、监事、高级管理人员职务期间，将向麒盛科技申报所直接和间接持有的麒盛科技的股份及变动情况，每年转让的股份将不会超过所直接和间接持有麒盛科技股份总数的百分之二十五；若本人离职，在离职后半年内，将不会转让所直接或间接持有的麒盛科技股份；（4）若公司上市后六个月内公司股票连续二十个交易日的收盘价均低于发行价，或者上市后六个月期末收盘价低于发行价，持有公司股票的锁定期自动延长六个月。在延长的锁定期内，不转让或委托他人管理本人所直接持有或间接持有的公司首次公开发行股票前已发行的股份，也不由公司回购该部分股份。因公司股票上市后六个月内二十个交易日的收盘价均低于发行价，公司实际控制人唐国海、唐颖承诺延长限售期六个月。公司实际控制人唐国海、唐颖已于 2023 年 4 月 28 日完成限售承诺，所持限售股于 2023 年 6 月 6 日上市流通。

附注 3：持有公司股份的其他高级管理人员单华锋承诺：（1）本人持有的发行人股份目前不存在权属纠纷、质押、冻结等依法不得转让或其他有争议的情况；发行人在证券监管部门指定的证券交易所上市成功后，本人股份被质押的，本人将在事实发生之日起二日内通知发行人，并通过发行人发出相关公告。（2）若发行人在证券监管部门指定的证券交易所上市，本人于发行人股票在证券交易所上市交易之日起十二个月内，不转让或者委托他人管理本人直接或间接持有的发行人股份，也不由发行人回购本人直接或间接持有的发行人股份。（3）麒盛科技股票在证券交易所上市交易之日起十二个月后，本人在麒盛科技担任董事、监事、高级管理人员职务期间，将向麒盛科技申报所直接和间接持有的麒盛科技的股份及变动情况，每年转让的股份将不会超过所直接和间接持有麒盛科技股份总数的百分之二十五；若本人离职，在离职后半年内，将不会转让所直接或间接持有的麒盛科技股份。（4）若公司上市后六个月内公司股票连续二十个交易日的收盘价均低于发行价，或者上市后六个月期末收盘价低于发行价，持有公司股票的锁定期自动延长六个月。在延长的锁定期内，不转让或委托他人管理本人所直接持有或间接持有的发行人首次公开发行股票前已发行的股份，也不由发行人回购该部分股份。公司高级管理人员单华锋先生于 2022 年 10 月 21 日递交书面辞职报告，提请辞任公司副总经理职务。根据上市公司股东、董监高减持股份的相关规定及承诺，单华锋先生所持限售股在 2023 年 4 月 21 日前不得转让所直接或间接持有的麒盛科技股份。单华锋先生已于 2023 年 4 月 28 日完成限售承诺，所持限售股于 2023 年 6 月 6 日上市流通。

附注 4：公司控股股东智海投资、实际控制人唐国海、唐颖关于对本次发行摊薄即期回报采取填补措施作出的承诺：（1）本公司/本人不会越权干预公司经营管理活动，不会侵占公司利益。（2）自本承诺出具日至公司本次向不特定对象发行可转换公司债券实施完毕前，若中国证监会和上海证券交易所做出关于填补回报措施及其承诺的其他新的监管规定，且上述承诺不能满足中国证监会和上海证券交易所该等规定时，本公司/本人承诺届时将

按照中国证监会和上海证券交易所的最新规定出具补充承诺。（3）本公司/本人切实履行公司制定的有关填补即期回报措施以及本公司/本人对此作出的有关填补即期回报措施的承诺，若本公司/本人违反该等承诺并给公司或者投资者造成损失的，本公司/本人愿意依法承担对公司或者投资者的赔偿责任。

附注 5：公司董事、高级管理人员关于对本次发行摊薄即期回报采取填补措施作出的承诺：（1）本人承诺不无偿或以不公平条件向其他单位或者个人输送利益，也不采用其他方式损害公司利益；（2）本人承诺对本人的职务消费行为进行约束。（3）本人承诺不动用公司资产从事与本人履行职责无关的投资、消费活动。（4）本人承诺由董事会或董事会薪酬与考核委员会制订的薪酬制度与公司填补回报措施的执行情况相挂钩。（5）若公司后续推出股权激励计划，本人承诺拟公布的公司股权激励的行权条件与公司填补回报措施的执行情况相挂钩。（6）自本承诺出具日至公司本次向不特定对象发行可转换公司债券实施完毕前，若中国证监会做出关于填补回报措施及其承诺的其他新的监管规定，且上述承诺不能满足中国证监会该等规定时，本人承诺届时将按照中国证监会的最新规定出具补充承诺。（7）若本人违反上述承诺或拒不履行上述承诺，并给公司或者投资者造成损失的，本人愿意依法承担对公司或者投资者的补偿责任。

附注 6：公司控股股东智海投资关于持股及减持意向的承诺：（1）本公司减持公司股份应符合相关法律、法规、规章的规定，应通过上海证券交易所竞价交易系统、大宗交易平台和协议转让等上海证券交易所允许的转让方式进行；（2）本公司减持时将提前三个交易日通知公司并公告，未履行公告程序前不得减持；（3）本公司在锁定期（包括延长的锁定期）满后两年内减持的转让价格不低于公司股票的发行价（若此后期间发生权益分派、公积金转增股本、配股等情况的，应做除权、除息处理）；（4）在锁定期（包括延长的锁定期）满后两年内减持的，每年转让公司股票不超过上年末所持公司股票总数的 25%；（5）本公司在减持时将严格遵守中国证券监督管理委员会《上市公司股东、董监高减持股份的若干规定》《上海证券交易所股票上市规则》《上海证券交易所上市公司股东及董事、监事、高级管理人员减持股份实施细则》的相关规定。

附注 7：公司董事、监事及高级管理人员关于持股及减持意向的承诺：（1）本人减持公司股份应符合相关法律、法规、规章的规定，应通过上海证券交易所竞价交易系统、大宗交易平台和协议转让等上海证券交易所允许的转让方式进行；（2）在锁定期（包括延长的锁定期）满后两年内减持的，每年转让公司股票不超过上年末所持公司股票总数的 25%；（3）本人在减持时将严格遵守中国证券监督管理委员会《上市公司股东、董监高减持股份的若干规定》《上市公司董事、监事和高级管理人员所持本公司股份及其变动管理规则》《上海证券交易所股票上市规则》《上海证券交易所上市公司股东及董事、监事、高级管理人员减持股份实施细则》的相关规定。

附注 8：公司关于信息披露的承诺：（1）《招股说明书》所载之内容不存在重大信息披露违法的情形，且麒盛科技对《招股说明书》所载内容的真实性、准确性、完整性承担相应的法律责任；（2）若中国证券监督管理委员会或其他有权部门认定《招股说明书》所载之内容存在任何重大信息披露违法之情形，且该等情形对判断麒盛科技是否符合法律规定的发行条件构成重大且实质影响的，则麒盛科技承诺将依法回购麒盛科技首次公开发行的全部新股。（3）若《招股说明书》所载之内容存在重大信息披露违法，致使投资者在证券交易中遭受损失的，麒盛科技将依照相关法律、法规规定承担民事赔偿责任，赔偿投资者损失。该等损失的赔偿金额以投资者因此而实际发生的直接损失为限，具体的赔偿标准、赔偿主体范围、赔偿金额等细节内容待上述情形实际发生时，依据最终确定的赔偿方案为准，或依中国证监会、司法机关认定的方式或金额确定。

附注 9：公司控股股东及实际控制人关于信息披露的承诺：（1）《招股说明书》所载之内容不存在重大信息披露违法的情形，且本公司/本人对《招股说明书》所载内容的真实性、准确性、完整性承担相应的法律责任；（2）若《招股说明书》所载之内容存在重大信息披露违法，致使投资者在证券交易中遭受损失的，本公司/本人将依照相关法律、法规规定承担民事赔偿责任，赔偿投资者损失。该等损失的赔偿金额以投资者因此而实际发生的直接损失为限，具体的赔偿标准、赔偿主体范围、赔偿金额等细节内容待上述情形实际发生时，依据最终确定的赔偿方案为准，或依中国证监会、司法机关认定的方式或金额确定。若法律、法规、规范性文件及中国证监会或上海证券交易所对麒盛科技因违反上述承诺而应承担的相关责任及后果有不同规定，本公司/本人自愿无条件地遵从该等规定。

附注 10：公司全体董事、监事及高级管理人员关于信息披露的承诺：麒盛科技股份有限公司全体董事、监事、高级管理人员已经仔细阅读了首次公开发行股票并上市的整套申请文件，确认整套申请文件不存在虚假记载、误导性陈述或重大遗漏，并对其真实性、准确性、完整性承担个别和连带的法律责任。

附注 11：公司控股股东及实际控制人关于填补被摊薄即期回报的承诺：（1）承诺不越权干预公司经营管理活动；（2）承诺不侵占公司利益；（3）承诺不无偿或以不公平条件向其他单位或者个人输送利益，也不采取其他方式损害公司利益。

附注 12：公司全体董事及高级管理人员关于填补被摊薄即期回报的承诺：（1）承诺不无偿或以不公平条件向其他单位或者个人输送利益，也不采用其他方式损害公司利益；（2）承诺对自身的职务消费行为进行约束；（3）承诺不动用公司资产从事与其履行职责无关的投资、消费活动；（4）承诺由董事会或薪酬委员会制定的薪酬制度与公司填补被摊薄即期回报措施的执行情况相挂钩；（5）如公司未来实施股权激励计划，承诺拟公布的公司股权激励计划的行权条件与公司填补被摊薄即期回报措施的执行情况相挂钩。

附注 13: 公司关于未能履行承诺事项的承诺：（1）本公司将在股东大会及中国证券监督管理委员会指定报刊上公开说明未能履行相关承诺的具体原因，并向公司股东和社会公众投资者道歉；（2）如因本公司未能履行相关承诺，致使投资者在证券交易中遭受损失的，本公司将依法向投资者赔偿相关损失。本公司将自愿按相应的赔偿金额冻结自有资金，以为本公司需根据法律法规和监管要求赔偿的投资者损失提供保障。

附注 14: 公司控股股东及实际控制人关于未能履行承诺事项的承诺：（1）本公司/本人将在股东大会及中国证券监督管理委员会指定报刊上公开说明未能履行相关承诺的具体原因，并向公司股东和社会公众投资者道歉；（2）如因本公司/本人未能履行相关承诺而给公司或者其他投资者造成损失的，本公司/本人将向公司或者其他投资者依法承担赔偿责任。在履行完毕前述赔偿责任之前，本公司/本人持有的公司股份不得转让，同时将本公司/本人从公司领取的现金红利交付公司用于承担前述赔偿责任；（3）在本公司/本人作为控股股东/实际控制人期间，若公司未能履行相关承诺给投资者造成损失的，本人承诺将依法承担赔偿责任。

附注 15: 公司全体董事、监事及高级管理人员关于未能履行承诺事项的承诺：（1）本人将在股东大会及中国证券监督管理委员会指定报刊上公开说明未能履行相关承诺的具体原因，并向公司股东和社会公众投资者道歉；（2）如因本人未能履行相关承诺而给公司或者其他投资者造成损失的，本人将向公司或者其他投资者依法承担赔偿责任，本人将在前述事项发生之日起 10 个交易日内，停止领取薪酬，且公司有权从本人在公司的工资、奖金、补贴、股票分红（若有）等收入中直接予以扣除，用于承担前述赔偿责任，直至足额偿付为止；（3）在履行完毕前述赔偿责任之前，本人持有的公司股份（若有）不得转让。

附注 16: 公司控股股东及实际控制人关于同业竞争的承诺：（1）本公司/本人及本公司/本人控制的除发行人及其子公司之外的其他公司或其他组织，不存在在中国境内外直接或间接投资其他与发行人及其子公司相同、类似或在任何方面构成竞争的公司或者其他经济组织，不存在从事与发行人及其子公司相同或类似的业务或活动。（2）本公司/本人及本公司/本人控制的其他公司或其他组织将不在中国境内外以任何形式从事与发行人及其子公司现有相同或类似业务或活动，包括不在中国境内外投资、收购、兼并与发行人及其子公司现有主要业务有直接竞争的公司或者其他经济组织。（3）若发行人及其子公司今后从事新的业务领域，则本公司/本人及本公司/本人控制的其他公司或其他组织将不在中国境内外以控股方式，或以参股但拥有实质控制权的方式从事与发行人及其子公司新的业务领域有直接竞争的业务或活动，包括在中国境内外投资、收购、兼并与发行人及其子公司今后从事的新业务有直接竞争的公司或者其他经济组织。（4）若本公司/本人出现可能与麒盛科技拓展后的产品或业务产生竞争的情形，本公司/本人将通过包括但不限于以下方式退出与麒盛科技的竞争：①停止生产构成竞争或可能构成竞争的产品；②停止经营构成竞争或可能构成竞争的业务；③将相竞争的

资产或业务以合法方式置入麒盛科技：④将相竞争的业务转让给无关联的第三方；⑤采取其他对维护麒盛科技权益有利的行动以消除同业竞争。5、本公司/本人如若拟出售与麒盛科技生产、经营相关的任何其他资产、业务或权益，麒盛科技均有优先购买的权利。6、本公司/本人承诺不以发行人控股股东的地位谋求不正当利益，进而损害发行人及其子公司其他股东的权益。

(二) 公司资产或项目存在盈利预测，且报告期仍处在盈利预测期间，公司就资产或项目是否达到原盈利预测及其原因作出说明

已达到 未达到 不适用

(三) 业绩承诺的完成情况及其对商誉减值测试的影响

适用 不适用

二、报告期内控股股东及其他关联方非经营性占用资金情况

适用 不适用

三、违规担保情况

适用 不适用

四、公司董事会对会计师事务所“非标准意见审计报告”的说明

□适用 √不适用

五、公司对会计政策、会计估计变更或重大会计差错更正原因和影响的分析说明**(一) 公司对会计政策、会计估计变更原因及影响的分析说明**

□适用 √不适用

(二) 公司对重大会计差错更正原因及影响的分析说明

□适用 √不适用

(三) 与前任会计师事务所进行的沟通情况

□适用 √不适用

(四) 审批程序及其他说明

□适用 √不适用

六、聘任、解聘会计师事务所情况

单位：元 币种：人民币

	现聘任
境内会计师事务所名称	天健会计师事务所（特殊普通合伙）
境内会计师事务所报酬	100 万元
境内会计师事务所审计年限	8 年
境内会计师事务所注册会计师姓名	钱仲先、李宪彬
境内会计师事务所注册会计师审计服务的累计年限	钱仲先为公司已提供 2 年审计服务； 李宪彬为公司已提供 3 年审计服务。

	名称	报酬
内部控制审计会计师事务所	天健会计师事务所（特殊普通合伙）	20 万元

聘任、解聘会计师事务所的情况说明

√适用 □不适用

2023 年 8 月 14 日，公司第三届董事会第九次会议审议通过《关于续聘公司 2023 年度财务审计机构及内控审计机构的议案》，同意聘请天健会计师事务所（特殊普通合伙）为公司 2023 年度会计师事务所。

审计期间改聘会计师事务所的情况说明

□适用 √不适用

审计费用较上一年度下降 20%以上（含 20%）的情况说明

□适用 √不适用

七、面临退市风险的情况**(一) 导致退市风险警示的原因**

□适用 √不适用

(二) 公司拟采取的应对措施

适用 不适用

(三) 面临终止上市的情况和原因

适用 不适用

八、破产重整相关事项

适用 不适用

九、重大诉讼、仲裁事项

本年度公司有重大诉讼、仲裁事项 本年度公司无重大诉讼、仲裁事项

十、上市公司及其董事、监事、高级管理人员、控股股东、实际控制人涉嫌违法违规、受到处罚及整改情况

适用 不适用

十一、报告期内公司及其控股股东、实际控制人诚信状况的说明

适用 不适用

报告期内，公司及其控股股东、实际控制人诚信状况良好，不存在未履行法院生效判决、所负数额较大的债务到期未清偿，被证监会、上交所公开谴责的情形。

十二、重大关联交易**(一) 与日常经营相关的关联交易****1、已在临时公告披露且后续实施无进展或变化的事项**

适用 不适用

2、已在临时公告披露，但有后续实施的进展或变化的事项

适用 不适用

3、临时公告未披露的事项

适用 不适用

(二) 资产或股权收购、出售发生的关联交易**1、已在临时公告披露且后续实施无进展或变化的事项**

适用 不适用

2、已在临时公告披露，但有后续实施的进展或变化的事项

适用 不适用

3、临时公告未披露的事项

适用 不适用

4、涉及业绩约定的，应当披露报告期内的业绩实现情况

适用 不适用

(三)共同对外投资的重大关联交易

1、已在临时公告披露且后续实施无进展或变化的事项

适用 不适用

2、已在临时公告披露，但有后续实施的进展或变化的事项

适用 不适用

3、临时公告未披露的事项

适用 不适用

(四)关联债权债务往来

1、已在临时公告披露且后续实施无进展或变化的事项

适用 不适用

2、已在临时公告披露，但有后续实施的进展或变化的事项

适用 不适用

3、临时公告未披露的事项

适用 不适用

(五)公司与存在关联关系的财务公司、公司控股财务公司与关联方之间的金融业务

适用 不适用

(六)其他

适用 不适用

十三、重大合同及其履行情况

(一) 托管、承包、租赁事项

1、 托管情况

适用 不适用

2、 承包情况

适用 不适用

3、 租赁情况

适用 不适用

(二) 担保情况

□适用 √不适用

(三) 委托他人进行现金资产管理的情况**1. 委托理财情况****(1) 委托理财总体情况**

√适用 □不适用

单位：万元 币种：人民币

类型	资金来源	发生额	未到期余额	逾期未收回金额
银行理财产品	自有资金	19,170.00	1,397.09	0.00

其他情况

√适用 □不适用

公司于 2023 年 4 月 20 日召开第三届董事会第三次会议、第三届监事会第二次会议，于 2023 年 5 月 15 日召开 2022 年年度股东大会，审议通过了《关于公司使用闲置募集资金进行现金管理的议案》，同意公司为提高募集资金使用效率，适当增加收益并减少财务费用，在确保不影响募集资金投资计划的情况下，公司拟使用部分闲置募集资金购买保本型理财产品公司在授权期限内使用合计不超过（含）人民币 10 亿元的闲置募集资金购买安全性高、流动性好、保本型的理财产品、结构性存款或定期存款等，管理期限不超过 12 个月，理财产品、结构性存款或定期存款等到期后将及时转回募集资金专户进行管理或续存，在上述额度及决议有效期内，可循环滚动使用。授权使用期限自股东大会审议通过该事项之日起 1 年内有效，同时，授权公司董事长在上述额度内签署相关合同文件，公司财务部负责组织实施。

公司于 2023 年 4 月 20 日召开第三届董事会第三次会议、第三届监事会第二次会议，于 2023 年 5 月 15 日召开 2022 年年度股东大会，审议通过了《关于公司及子公司 2022 年度使用闲置自有资金进行现金管理额度的议案》，同意公司在授权期限内使用合计不超过（含）人民币 5 亿元的自有资金购买安全性高、流动性好、保本型的理财产品、结构性存款或定期存款等，管理期限不超过 12 个月，理财产品、结构性存款或定期存款等到期后将及时转回自有资金专户进行管理或续存，在上述额度及决议有效期内，可循环滚动使用。授权使用期限自公司 2022 年年度股东大会审议通过之日起至 2023 年年度股东大会召开之日止。同时，授权公司董事长在上述额度和期限内签署相关合同文件，公司财务部负责组织实施。

(2) 单项委托理财情况

√适用 □不适用

单位：万元 币种：人民币

受托人	委托理财类型	委托理财金额	委托理财起始日期	委托理财终止日期	资金来源	资金投向	是否存在受限情形	报酬确定方式	年化收益率	预期收益(如有)	实际收益或损失	未到期金额	逾期未收回金额	是否经过法定程序	未来是否有委托理财计划	减值准备计提金额(如有)
宁波银行嘉兴分行	银行理财产品	10,000	2023/1/13	2023/3/27	自有资金	银行理财	否	合同	3.20%	64.00	64.00	0.00	0.00	是	否	0
宁波银行嘉兴分行	银行理财产品	8,000.00	2023/2/14	2023/5/15	自有资金	银行理财	否	合同	3.30%	65.10	65.10	0.00	0.00	是	否	0
农业银行秀洲支行	银行理财产品	1,170.00	2023/11/6	-	自有资金	银行理财	否	合同	-	-	-	1,170.00	0.00	是	否	0
工商银行澄迈软件园支行	银行理财产品	227.09	2021/3/24	-	自有资金	银行理财	否	合同	-	-	14.85	227.09	0.00	是	否	0

其他情况

□适用 √不适用

(3) 委托理财减值准备

□适用 √不适用

2. 委托贷款情况

(1) 委托贷款总体情况

□适用 √不适用

其他情况

□适用 √不适用

(2) 单项委托贷款情况

□适用 √不适用

其他情况

适用 不适用

(3) 委托贷款减值准备

适用 不适用

3. 其他情况

适用 不适用

(四) 其他重大合同

适用 不适用

十四、募集资金使用进展说明

适用 不适用

(一) 募集资金整体使用情况

适用 不适用

单位：万元

募集资金来源	募集资金到位时间	募集资金总额	其中：超募资金金额	扣除发行费用后募集资金净额	募集资金承诺投资总额	调整后募集资金承诺投资总额 (1)	截至报告期末累计投入募集资金总额 (2)	截至报告期末累计投入进度 (%) (3) = (2) / (1)	本年度投入金额 (4)	本年度投入金额占比 (%) (5) = (4) / (1)	变更用途的募集资金总额
首次公开发行股票	2019年10月23日	167,846.57	0	159,618.24	159,618.24	159,618.24	132,560.56	83.05	22,157.29	13.88	70,435.67

(二) 募投项目明细

√适用 □不适用

单位：万元

项目名称	项目性质	是否涉及变更投向	募集资金来源	募集资金到位时间	是否使用超募资金	项目募集资金承诺投资总额	调整后募集资金投资总额 (1)	本年投入金额	截至报告期末累计投入募集资金总额 (2)	截至报告期末累计投入进度 (%) (3) = (2)/(1)	项目达到预定可使用状态日期	是否已结项	投入进度是否符合计划的进度	投入进度未达计划的具体原因	本年实现的效益	本项目已实现的效益或者研发成果	项目可行性是否发生重大变化, 如是, 请说明具体情况	节余金额
年产 400 万张智能床总部项目 (一期)	生产建设	否	首次公开发行股票	2019 年 10 月 23 日	否	95,450.00	66,308.69	9.49	64,563.46	97.37	2023 年 5 月 31 日	否	是	不适用	34,475.02	否	否	0.00
品牌及营销网络建设项目	运营管理	是	首次公开发行股票	2019 年 10 月 23 日	否	38,554.74	1,369.44	0	1,369.44	不适用	不适用	是	是	市场环境变化	不适用	不适用	是	0.00
补充流动资金	其他	否	首次公开发行股票	2019 年 10 月 23 日	否	25,613.50	25,613.50	0	25,613.50	100	不适用	是	是	不适用	不适用	不适用	否	0.00
年产 400 万张智能床总部项目 (二期)	生产建设	否	首次公开发行股票	2022 年 1 月 7 日	否	70,435.67	70,435.67	22,147.80	40,995.78	58.20	2024 年 12 月 31 日	否	是	不适用	不适用	不适用	否	不适用

注：公司原计划实施“品牌及营销网络建设项目”，借助大面积铺设直营门店提高公司自有品牌在目标消费群体中的品牌影响力，充分发挥直营网点的辐射作用和示范效应，提高整个区域内店铺的经营绩效。但由于前期公司在门店选址、评估、考察、洽谈等环节时间较长，2020年初受突发重大公共卫生事件影响，公司线下门店的铺设较原计划有所延缓。同时，疫情防控对出行的限制也在一定程度上改变了消费者的消费方式，线下消费受到了抑制。考虑到智能电动床在国内仍处于消费者培育阶段，开设直营门店前期需要投入大量的资金支持，包括房屋租赁、店面装修、产品铺设、人员管理培训等，目前公司铺设的线下直营门店并未能达到符合公司预期的经济效益。鉴于国内消费者消费方式的改变，原线下铺设直营门店计划产生的经济效益具有巨大的不确定性。

公司于第二届董事会第十九次会议和 2021 年第一次临时股东大会审议通过《关于变更部分募集资金投资项目及其可行性研究报告的议案》。根据公司发展战略及实际情况，同意将募集资金投资项目“年产 400 万张智能床总部项目（一期）”的剩余募集资金、“品牌及营销网络建设项目”变更为“年产 400 万张智能床总部项目（二期）”（具体情况详见公司于 2021 年 12 月 11 日在上交所网站（www.sse.com.cn）披露的《麒盛科技关于变更部分募集资金投资项目的公告》）（公告编号：2021-035），并于 2022 年第一季度分批将“年产 400 万张智能床总部项目（一期）”的部分募集资金 31,517.21 万元和“品牌及营销网络建设项目”的全部募集资金 38,918.46 万元转入本公司在嘉兴银行秀洲支行开立的“年产 400 万张智能床总部项目（二期）研发中心及生产配套厂房项目”的募集资金监管账户。

(三) 报告期内募投变更或终止情况

适用 不适用

(四) 报告期内募集资金使用的其他情况

1、 募集资金投资项目先期投入及置换情况

适用 不适用

2、 用闲置募集资金暂时补充流动资金情况

适用 不适用

3、 对闲置募集资金进行现金管理，投资相关产品情况

适用 不适用

4、 用超募资金永久补充流动资金或归还银行贷款情况

适用 不适用

5、 其他

适用 不适用

十五、其他对投资者作出价值判断和投资决策有重大影响的重大事项的说明

适用 不适用

第七节 股份变动及股东情况

一、股本变动情况

(一) 股份变动情况表

1、股份变动情况表

单位：股

	本次变动前		本次变动增减(+, -)					本次变动后	
	数量	比例(%)	发行新股	送股	公积金转股	其他	小计	数量	比例(%)
一、有限售条件股份	150,281,484	41.92	0	0	0	-	-	0	0.00
1、国家持股	0	0.00	0	0	0	0	0	0	0.00
2、国有法人持股	0	0.00	0	0	0	0	0	0	0.00
3、其他内资持股	150,281,484	41.92	0	0	0	-	-	0	0.00
其中：境内非国有法人持股	83,629,325	23.33	0	0	0	-83,629,325	-83,629,325	0	0.00
境内自然人持股	66,652,159	18.59	0	0	0	-66,652,159	-66,652,159	0	0.00
4、外资持股	0	0.00	0	0	0	0	0	0	0.00
其中：境外法人持股	0	0.00	0	0	0	0	0	0	0.00
境外自然人持股	0	0.00	0	0	0	0	0	0	0.00
二、无限售条件流通股	208,207,767	58.08	0	0	0	150,281,484	150,281,484	358,489,251	100.00
1、人民币普通股	208,207,767	58.08	0	0	0	150,281,484	150,281,484	358,489,251	100.00
2、境内上市的外资股	0	0.00	0	0	0	0	0	0	0
3、境外上市的外资股	0	0.00	0	0	0	0	0	0	0
4、其他	0	0.00	0	0	0	0	0	0	0
三、股份总数	358,489,251	100.00	0	0	0	0	0	358,489,251	100.00

2、股份变动情况说明

√适用 □不适用

公司股东智海投资、唐国海、唐颖、单华锋已于2023年4月28日完成限售承诺，所持限售股于2023年6月6日上市流通。

3、股份变动对最近一年和最近一期每股收益、每股净资产等财务指标的影响（如有）

□适用 √不适用

4、公司认为必要或证券监管机构要求披露的其他内容

适用 不适用

(二) 限售股份变动情况

适用 不适用

单位：股

股东名称	年初限售股数	本年解除限售股数	本年增加限售股数	年末限售股数	限售原因	解除限售日期
嘉兴智海投资管理有限公司	83,629,325	83,629,325	0	0	首发限售股	2023.6.6
唐国海	61,811,713	61,811,713	0	0	首发限售股	2023.6.6
唐颖	3,211,365	3,211,365	0	0	首发限售股	2023.6.6
单华锋	1,629,081	1,629,081	0	0	首发限售股	2023.6.6
合计	150,281,484	150,281,484	0	0	/	/

二、证券发行与上市情况

(一) 截至报告期内证券发行情况

适用 不适用

截至报告期内证券发行情况的说明（存续期内利率不同的债券，请分别说明）：

适用 不适用

(二) 公司股份总数及股东结构变动及公司资产和负债结构的变动情况

适用 不适用

(三) 现存的内部职工股情况

适用 不适用

三、股东和实际控制人情况

(一) 股东总数

截至报告期末普通股股东总数(户)	20,190
年度报告披露日前上一月末的普通股股东总数(户)	21,380
截至报告期末表决权恢复的优先股股东总数(户)	0
年度报告披露日前上一月末表决权恢复的优先股股东总数(户)	0

(二) 截至报告期末前十名股东、前十名流通股股东（或无限售条件股东）持股情况表

单位：股

前十名股东持股情况（不含通过转融通出借股份）							
股东名称 （全称）	报告期内 增减	期末持股数量	比例 （%）	持有有限售 条件股份数 量	质押、标记或冻结情 况		股东性质
					股份状 态	数量	
嘉兴智海投资管理 有限公司	0	83,629,325	23.33	0	无	0	境内非国有 法人

唐国海	0	61,811,713	17.24	0	质押	27,000,000	境内自然人
徐建春	0	34,407,493	9.60	0	质押	16,750,000	境内自然人
黄小卫	0	25,154,500	7.02	0	无	0	境内自然人
傅伟	0	4,841,852	1.35	0	质押	2,200,000	境内自然人
深圳市分享成长投资管理有限公司—宁波梅山保税港区分享鑫空间创业投资合伙企业（有限合伙）	0	3,576,960	1.00	0	无	0	境内非国有法人
香港中央结算有限公司	0	3,435,210	0.96	0	无	0	其他
吴韬	0	3,282,302	0.92	0	无	0	境内自然人
唐颖	0	3,211,365	0.90	0	无	0	境内自然人
侯文彪	- 294,200	2,393,627	0.67	0	无	0	境内自然人
前十名无限售条件股东持股情况							
股东名称	持有无限售条件流通股的数量	股份种类及数量					
		种类	数量				
嘉兴智海投资管理有限公司	83,629,325	人民币普通股	83,629,325				
唐国海	61,811,713	人民币普通股	61,811,713				
徐建春	34,407,493	人民币普通股	34,407,493				
黄小卫	25,154,500	人民币普通股	25,154,500				
傅伟	4,841,852	人民币普通股	4,841,852				
深圳市分享成长投资管理有限公司—宁波梅山保税港区分享鑫空间创业投资合伙企业（有限合伙）	3,576,960	人民币普通股	3,576,960				
香港中央结算有限公司	3,435,210	人民币普通股	3,435,210				
吴韬	3,282,302	人民币普通股	3,282,302				
唐颖	3,211,365	人民币普通股	3,211,365				
侯文彪	2,393,627	人民币普通股	2,393,627				
前十名股东中回购专户情况说明	麒盛科技股份有限公司回购专用证券账户主要用于存放公司用于实施 2022 年股票期权激励计划的股票。截至报告期末，公司回购专用证券账户共计持有公司 5,497,630 股普通股股票。						
上述股东委托表决权、受托表决权、放弃表决权的说明	不适用						
上述股东关联关系或一致行动的说明	唐国海、唐颖为一致行动人						
表决权恢复的优先股股东及持股数量的说明	不适用						

前十名股东参与转融通业务出借股份情况

适用 不适用

前十名股东较上期发生变化

适用 不适用

前十名有限售条件股东持股数量及限售条件

适用 不适用

(三) 战略投资者或一般法人因配售新股成为前 10 名股东

适用 不适用

四、控股股东及实际控制人情况

(一) 控股股东情况

1 法人

适用 不适用

名称	嘉兴智海投资管理有限公司
单位负责人或法定代表人	唐国海
成立日期	2011/8/22
主要经营业务	投资管理；实业投资
报告期内控股和参股的其他境内外上市公司的股权情况	无
其他情况说明	无

2 自然人

适用 不适用

3 公司不存在控股股东情况的特别说明


适用 不适用

4 报告期内控股股东变更情况的说明

适用 不适用

5 公司与控股股东之间的产权及控制关系的方框图

适用 不适用



(二) 实际控制人情况

1 法人

适用 不适用

2 自然人

√适用 □不适用

姓名	唐国海、唐颖
国籍	中国
是否取得其他国家或地区居留权	否
主要职业及职务	唐国海任公司董事长，唐颖任公司董事
过去 10 年曾控股的境内外上市公司情况	无

3 公司不存在实际控制人情况的特别说明

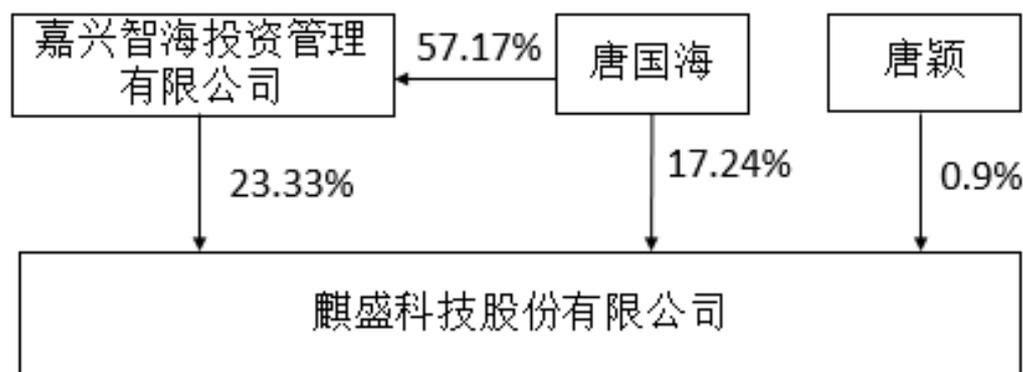
□适用 √不适用

4 报告期内公司控制权发生变更的情况说明

□适用 √不适用

5 公司与实际控制人之间的产权及控制关系的方框图

√适用 □不适用



6 实际控制人通过信托或其他资产管理方式控制公司

□适用 √不适用

(三) 控股股东及实际控制人其他情况介绍

□适用 √不适用

五、公司控股股东或第一大股东及其一致行动人累计质押股份数量占其所持公司股份数量比例达到 80%以上

□适用 √不适用

六、其他持股在百分之十以上的法人股东

□适用 √不适用

七、股份限制减持情况说明

□适用 √不适用

八、股份回购在报告期的具体实施情况

适用 不适用

第八节 优先股相关情况

适用 不适用

第九节 债券相关情况

一、企业债券、公司债券和非金融企业债务融资工具

适用 不适用

二、可转换公司债券情况

适用 不适用

第十节 财务报告

一、审计报告

适用 不适用

审计报告

天健审〔2024〕 号

麒盛科技股份有限公司全体股东：

一、审计意见

我们审计了麒盛科技股份有限公司（以下简称麒盛科技公司）财务报表，包括 2023 年 12 月 31 日的合并及母公司资产负债表，2023 年度的合并及母公司利润表、合并及母公司现金流量表、合并及母公司所有者权益变动表，以及相关财务报表附注。

我们认为，后附的财务报表在所有重大方面按照企业会计准则的规定编制，公允反映了麒盛科技公司 2023 年 12 月 31 日的合并及母公司财务状况，以及 2023 年度的合并及母公司经营成果和现金流量。

二、形成审计意见的基础

我们按照中国注册会计师审计准则的规定执行了审计工作。审计报告的“注册会计师对财务报表审计的责任”部分进一步阐述了我们在这些准则下的责任。按照中国注册会计师职业道德守则，我们独立于麒盛科技公司，并履行了职业道德方面的其他责任。我们相信，我们获取的审计证据是充分、适当的，为发表审计意见提供了基础。

三、关键审计事项

关键审计事项是我们根据职业判断，认为对本期财务报表审计最为重要的事项。这些事项的应对以对财务报表整体进行审计并形成审计意见为背景，我们不对这些事项单独发表意见。

（一）收入确认

1. 事项描述

相关信息披露详见财务报表附注七（6）（38）及七（61）。

麒盛科技公司的营业收入主要来自于生产销售智能电动床等产品。2023 年度，麒盛科技公司营业收入金额为人民币 3,102,795,597.94 元。

麒盛科技公司针对不同的产品销售情况确定了不同的收入确认具体方法。由于收入确认时点和方法不同，且营业收入是麒盛科技公司关键业绩指标之一，可能存在麒盛科技公司管理层（以下简称管理层）通过不恰当的收入确认以达到特定目标或预期的固有风险。因此，我们将收入确认确定为关键审计事项。

2. 审计应对

针对收入确认，我们实施的审计程序主要包括：

(1) 了解与收入确认相关的关键内部控制，评价这些控制的设计，确定其是否得到执行，并测试相关内部控制的运行有效性；

(2) 检查销售合同，了解主要合同条款或条件，评价收入确认方法是否适当；

(3) 对主营业务收入及毛利率按月度、产品、客户等实施分析程序，识别是否存在重大或异常波动，并查明波动原因；

(4) 对于内销收入，以抽样方式检查与收入确认相关的支持性文件，包括销售合同、订单、销售发票、交货单及客户签收单；对于外销收入，从海关获取进出口数据，与账面记录核对，并以抽样方式检查销售合同、出口报关单、货运提单、销售发票等支持性文件；

(5) 结合应收账款函证，以抽样方式向主要客户函证本期销售额；

(6) 对资产负债表日前后确认的营业收入实施截止测试，评价营业收入是否在恰当期间确认；

(7) 获取资产负债表日后的销售退回记录，检查是否存在资产负债表日不满足收入确认条件的情况；

(8) 检查与营业收入相关的信息是否已在财务报表中作出恰当列报。

(二) 存货可变现净值

1. 事项描述

相关信息披露详见财务报表附注五（10）及七（10）。

截至 2023 年 12 月 31 日，麒盛科技公司存货账面余额为人民币 804,410,824.68 元，跌价准备为人民币 22,893,451.72 元，账面价值为人民币 781,517,372.96 元。

资产负债表日，存货采用成本与可变现净值孰低计量，按照单个存货成本高于可变现净值的差额计提存货跌价准备。管理层在考虑持有存货目的的基础上，根据历史售价、实际售价、未来市场趋势等确定估计售价，并按照估计售价减去至完工时估计将要发生的成本、估计的销售费用和相关税费后的金额确定存货的可变现净值。

由于存货金额重大，且确定存货可变现净值涉及重大管理层判断，我们将存货可变现净值确定为关键审计事项。

2. 审计应对

针对存货可变现净值，我们实施的审计程序主要包括：

(1) 了解与存货可变现净值相关的关键内部控制，评价这些控制的设计，确定其是否得到执行，并测试相关内部控制的运行有效性；

(2) 复核管理层以前年度对存货可变现净值的预测和实际经营结果，评价管理层过往预测的准确性；

(3) 以抽样方式复核管理层对存货估计售价的预测，将估计售价与历史数据、期后情况、市场信息等进行比较；

(4) 评价管理层对存货至完工时将要发生的成本、销售费用和相关税费估计的合理性；

(5) 测试管理层对存货可变现净值的计算是否准确；

(6) 结合存货监盘，检查期末存货中是否存在库龄较长、型号陈旧、市场需求变化等情形，评价管理层是否已合理估计可变现净值；

(7) 获取存货库龄分析表，检查库龄正确性，并结合存货周转天数，检查是否存在较长库龄导致的存货减值风险；

(8) 检查与存货可变现净值相关的信息是否已在财务报表中作出恰当列报。

四、其他信息

管理层对其他信息负责。其他信息包括年度报告中涵盖的信息，但不包括财务报表和我们的审计报告。

我们对财务报表发表的审计意见不涵盖其他信息，我们也不对其他信息发表任何形式的鉴证结论。

结合我们对财务报表的审计，我们的责任是阅读其他信息，在此过程中，考虑其他信息是否与财务报表或我们在审计过程中了解到的情况存在重大不一致或者似乎存在重大错报。

基于我们已执行的工作，如果我们确定其他信息存在重大错报，我们应当报告该事实。在这方面，我们无任何事项需要报告。

五、管理层和治理层对财务报表的责任

管理层负责按照企业会计准则的规定编制财务报表，使其实现公允反映，并设计、执行和维护必要的内部控制，以使财务报表不存在由于舞弊或错误导致的重大错报。

在编制财务报表时，管理层负责评估麒盛科技公司的持续经营能力，披露与持续经营相关的事项（如适用），并运用持续经营假设，除非计划进行清算、终止运营或别无其他现实的选择。

麒盛科技公司治理层（以下简称治理层）负责监督麒盛科技公司的财务报告过程。

六、注册会计师对财务报表审计的责任

我们的目标是对财务报表整体是否不存在由于舞弊或错误导致的重大错报获取合理保证，并出具包含审计意见的审计报告。合理保证是高水平的保证，但并不能保证按照审计准则执行的审计在某一重大错报存在时总能发现。错报可能由于舞弊或错误导致，如果合理预期错报单独或汇总起来可能影响财务报表使用者依据财务报表作出的经济决策，则通常认为错报是重大的。

在按照审计准则执行审计工作的过程中，我们运用职业判断，并保持职业怀疑。同时，我们也执行以下工作：

(一) 识别和评估由于舞弊或错误导致的财务报表重大错报风险，设计和实施审计程序以应对这些风险，并获取充分、适当的审计证据，作为发表审计意见的基础。由于舞弊可能涉及串通、伪造、故意遗漏、虚假陈述或凌驾于内部控制之上，未能发现由于舞弊导致的重大错报的风险高于未能发现由于错误导致的重大错报的风险。

(二) 了解与审计相关的内部控制，以设计恰当的审计程序。

(三) 评价管理层选用会计政策的恰当性和作出会计估计及相关披露的合理性。

(四) 对管理层使用持续经营假设的恰当性得出结论。同时，根据获取的审计证据，就可能导致对麒盛科技公司持续经营能力产生重大疑虑的事项或情况是否存在重大不确定性得出结论。如果我们得出结论认为存在重大不确定性，审计准则要求我们在审计报告中提请报表使用者注意财务报表中的相关披露；如果披露不充分，我们应当发表非无保留意见。我们的结论基于截至审计报告日可获得的信息。然而，未来的事项或情况可能导致麒盛科技公司不能持续经营。

(五) 评价财务报表的总体列报、结构和内容，并评价财务报表是否公允反映相关交易和事项。

(六) 就麒盛科技公司中实体或业务活动的财务信息获取充分、适当的审计证据，以对财务报表发表审计意见。我们负责指导、监督和执行集团审计，并对审计意见承担全部责任。

我们与治理层就计划的审计范围、时间安排和重大审计发现等事项进行沟通，包括沟通我们在审计中识别出的值得关注的内部控制缺陷。

我们还就已遵守与独立性相关的职业道德要求向治理层提供声明，并与治理层沟通可能被合理认为影响我们独立性的所有关系和其他事项，以及相关的防范措施（如适用）。

从与治理层沟通过的事项中，我们确定哪些事项对本期财务报表审计最为重要，因而构成关键审计事项。我们在审计报告中描述这些事项，除非法律法规禁止公开披露这些事项，或在极少数情形下，如果合理预期在审计报告中沟通某事项造成的负面后果超过在公众利益方面产生的益处，我们确定不应在审计报告中沟通该事项。

天健会计师事务所（特殊普通合伙） 中国注册会计师：

（项目合伙人）

中国·杭州 中国注册会计师：

二〇二四年四月二十日

二、财务报表

合并资产负债表

2023 年 12 月 31 日

编制单位：麒盛科技股份有限公司

单位：元 币种：人民币

项目	附注	2023 年 12 月 31 日	2022 年 12 月 31 日
流动资产：			
货币资金		1,553,353,505.55	1,600,628,408.76
结算备付金			
拆出资金			
交易性金融资产		84,407,601.08	81,189,695.22
衍生金融资产			
应收票据			
应收账款		317,037,783.51	221,801,021.08
应收款项融资			
预付款项		13,088,203.03	25,442,431.66
应收保费			
应收分保账款			
应收分保合同准备金			
其他应收款		47,606,753.95	26,474,922.34
其中：应收利息			
应收股利			
买入返售金融资产			
存货		781,517,372.96	737,217,651.88
合同资产			
持有待售资产			
一年内到期的非流动资产			
其他流动资产		48,687,100.93	59,329,059.57
流动资产合计		2,845,698,321.01	2,752,083,190.51
非流动资产：			
发放贷款和垫款			
债权投资			
其他债权投资			
长期应收款			
长期股权投资		177,720,389.92	244,714,857.08
其他权益工具投资		29,176,789.28	
其他非流动金融资产		189,855,901.93	179,450,119.74
投资性房地产			
固定资产		802,551,622.63	730,032,558.64
在建工程		312,777,466.62	202,377,445.11
生产性生物资产			
油气资产			
使用权资产		275,560,578.58	336,431,133.66
无形资产		128,733,759.99	119,874,816.71
开发支出			
商誉		14,682,118.31	17,487,151.92
长期待摊费用		11,730,209.59	16,007,731.95
递延所得税资产		93,879,139.47	67,786,147.62

其他非流动资产		54,344,717.35	11,096,218.42
非流动资产合计		2,091,012,693.67	1,925,258,180.85
资产总计		4,936,711,014.68	4,677,341,371.36
流动负债：			
短期借款		400,351,388.90	270,111,775.64
向中央银行借款			
拆入资金			
交易性金融负债			
衍生金融负债			
应付票据			
应付账款		281,433,948.25	309,203,254.64
预收款项			
合同负债		8,586,651.62	5,843,341.85
卖出回购金融资产款			
吸收存款及同业存放			
代理买卖证券款			
代理承销证券款			
应付职工薪酬		78,976,573.18	71,016,789.46
应交税费		42,321,242.65	16,514,950.61
其他应付款		150,340,406.10	136,264,016.41
其中：应付利息			
应付股利			
应付手续费及佣金			
应付分保账款			
持有待售负债			
一年内到期的非流动负债		154,399,743.83	53,822,866.91
其他流动负债		546,611.33	390,521.77
流动负债合计		1,116,956,565.86	863,167,517.29
非流动负债：			
保险合同准备金			
长期借款		197,183,455.55	349,343,230.56
应付债券			
其中：优先股			
永续债			
租赁负债		245,392,894.75	295,725,573.68
长期应付款			
长期应付职工薪酬			
预计负债		78,361,154.84	78,984,822.32
递延收益		20,206,719.29	15,982,373.38
递延所得税负债		1,755,491.17	3,096,447.23
其他非流动负债			
非流动负债合计		542,899,715.60	743,132,447.17
负债合计		1,659,856,281.46	1,606,299,964.46
所有者权益（或股东权益）：			
实收资本（或股本）		358,489,251.00	358,489,251.00
其他权益工具			
其中：优先股			
永续债			

资本公积		1,839,997,653.72	1,824,484,197.62
减：库存股		74,970,587.43	74,970,587.43
其他综合收益		-4,772,633.60	9,729,107.59
专项储备			
盈余公积		146,843,368.12	143,028,540.26
一般风险准备			
未分配利润		1,007,402,402.14	805,549,043.60
归属于母公司所有者权益 (或股东权益) 合计		3,272,989,453.95	3,066,309,552.64
少数股东权益		3,865,279.27	4,731,854.26
所有者权益(或股东权益) 合计		3,276,854,733.22	3,071,041,406.90
负债和所有者权益 (或股东权益) 总计		4,936,711,014.68	4,677,341,371.36

公司负责人：唐国海 主管会计工作负责人：王晓成 会计机构负责人：卜雨虹

母公司资产负债表

2023 年 12 月 31 日

编制单位：麒盛科技股份有限公司

单位：元 币种：人民币

项目	附注	2023 年 12 月 31 日	2022 年 12 月 31 日
流动资产：			
货币资金		1,051,522,571.58	1,292,210,704.23
交易性金融资产		52,617,712.83	64,985,375.53
衍生金融资产			
应收票据			
应收账款		589,889,051.90	618,708,506.91
应收款项融资			
预付款项		6,348,305.93	21,723,611.47
其他应收款		446,005,969.77	298,214,042.88
其中：应收利息			
应收股利			
存货		130,572,813.91	158,153,606.51
合同资产			
持有待售资产			
一年内到期的非流动资产			
其他流动资产		24,596,981.05	44,175,987.06
流动资产合计		2,301,553,406.97	2,498,171,834.59
非流动资产：			
债权投资			
其他债权投资			
长期应收款			
长期股权投资		831,904,841.02	696,102,122.11
其他权益工具投资			
其他非流动金融资产		50,680,000.00	50,600,000.00
投资性房地产			

固定资产		683,198,863.26	610,885,293.23
在建工程		303,890,582.87	200,215,375.02
生产性生物资产			
油气资产			
使用权资产		683,434.27	1,634,448.79
无形资产		111,709,007.97	114,689,560.70
开发支出			
商誉			
长期待摊费用		433,396.64	2,997,611.80
递延所得税资产		10,413,702.26	8,231,517.12
其他非流动资产		6,398,881.28	10,531,964.50
非流动资产合计		1,999,312,709.57	1,695,887,893.27
资产总计		4,300,866,116.54	4,194,059,727.86
流动负债：			
短期借款		400,351,388.90	270,111,775.64
交易性金融负债			
衍生金融负债			
应付票据			
应付账款		221,256,079.83	254,148,465.14
预收款项			
合同负债		813,650.86	1,159,314.89
应付职工薪酬		36,930,015.44	31,527,787.77
应交税费		5,324,900.59	4,255,277.66
其他应付款		110,133,784.38	111,818,275.44
其中：应付利息			
应付股利			
持有待售负债			
一年内到期的非流动负债		100,813,535.77	770,538.51
其他流动负债		105,283.81	146,404.02
流动负债合计		875,728,639.58	673,937,839.07
非流动负债：			
长期借款		197,183,455.55	349,343,230.56
应付债券			
其中：优先股			
永续债			
租赁负债			710,717.45
长期应付款			
长期应付职工薪酬			
预计负债			
递延收益		20,206,719.29	15,982,373.38
递延所得税负债			
其他非流动负债			
非流动负债合计		217,390,174.84	366,036,321.39
负债合计		1,093,118,814.42	1,039,974,160.46
所有者权益（或股东权益）：			
实收资本（或股本）		358,489,251.00	358,489,251.00
其他权益工具			
其中：优先股			

永续债			
资本公积		1,839,148,546.75	1,823,635,090.65
减：库存股		74,970,587.43	74,970,587.43
其他综合收益			
专项储备			
盈余公积		146,528,937.51	142,714,109.65
未分配利润		938,551,154.29	904,217,703.53
所有者权益（或股东权益）合计		3,207,747,302.12	3,154,085,567.40
负债和所有者权益（或股东权益）总计		4,300,866,116.54	4,194,059,727.86

公司负责人：唐国海 主管会计工作负责人：王晓成 会计机构负责人：卜雨虹

合并利润表

2023 年 1—12 月

单位：元 币种：人民币

项目	附注	2023 年度	2022 年度
一、营业总收入		3,102,795,597.94	2,663,337,275.73
其中：营业收入		3,102,795,597.94	2,663,337,275.73
利息收入			
已赚保费			
手续费及佣金收入			
二、营业总成本		2,796,121,296.64	2,508,978,189.25
其中：营业成本		1,964,819,928.04	1,821,449,177.77
利息支出			
手续费及佣金支出			
退保金			
赔付支出净额			
提取保险责任准备金净额			
保单红利支出			
分保费用			
税金及附加		9,764,543.50	14,652,705.26
销售费用		400,544,865.14	393,893,497.50
管理费用		303,969,456.96	239,872,505.98
研发费用		147,859,225.65	159,557,546.90
财务费用		-30,836,722.65	-120,447,244.16
其中：利息费用		41,774,228.13	29,524,671.46
利息收入		46,815,443.49	30,838,986.57
加：其他收益		18,950,563.63	22,582,116.16
投资收益（损失以“-”号填列）		-84,007,340.48	-23,455,974.92
其中：对联营企业和合营企业的投资收益		-77,570,953.16	-236,775.66
以摊余成本计量的金融资产终止确认收益			
汇兑收益（损失以“-”号填列）			

净敞口套期收益（损失以“-”号填列）			
公允价值变动收益（损失以“-”号填列）		4,455,711.91	-123,630,315.02
信用减值损失（损失以“-”号填列）		-6,117,626.41	22,593,186.64
资产减值损失（损失以“-”号填列）		-9,138,235.58	-13,492,833.32
资产处置收益（损失以“-”号填列）		-1,360,124.20	2,345,964.68
三、营业利润（亏损以“-”号填列）		229,457,250.17	41,301,230.70
加：营业外收入		4,931,784.32	1,557,985.91
减：营业外支出		2,166,524.85	4,120,360.76
四、利润总额（亏损总额以“-”号填列）		232,222,509.64	38,738,855.85
减：所得税费用		28,243,507.56	12,788,596.04
五、净利润（净亏损以“-”号填列）		203,979,002.08	25,950,259.81
（一）按经营持续性分类			
1. 持续经营净利润（净亏损以“-”号填列）		203,979,002.08	25,950,259.81
2. 终止经营净利润（净亏损以“-”号填列）			
（二）按所有权归属分类			
1. 归属于母公司股东的净利润（净亏损以“-”号填列）		205,668,186.40	28,361,451.35
2. 少数股东损益（净亏损以“-”号填列）		-1,689,184.32	-2,411,191.54
六、其他综合收益的税后净额		-14,501,741.19	20,129,932.50
（一）归属母公司所有者的其他综合收益的税后净额		-14,501,741.19	20,129,932.50
1. 不能重分类进损益的其他综合收益		-16,309,556.99	
（1）重新计量设定受益计划变动额			
（2）权益法下不能转损益的其他综合收益			
（3）其他权益工具投资公允价值变动		-16,309,556.99	
（4）企业自身信用风险公允价值变动			
2. 将重分类进损益的其他综合收益		1,807,815.80	20,129,932.50
（1）权益法下可转损益的其他综合收益			
（2）其他债权投资公允价值变动			

(3) 金融资产重分类计入其他综合收益的金额			
(4) 其他债权投资信用减值准备			
(5) 现金流量套期储备			
(6) 外币财务报表折算差额		1,807,815.80	20,129,932.50
(7) 其他			
(二) 归属于少数股东的其他综合收益的税后净额			
七、综合收益总额		189,477,260.89	46,080,192.31
(一) 归属于母公司所有者的综合收益总额		191,166,445.21	48,491,383.85
(二) 归属于少数股东的综合收益总额		-1,689,184.32	-2,411,191.54
八、每股收益：			
(一) 基本每股收益(元/股)		0.58	0.08
(二) 稀释每股收益(元/股)		0.58	0.08

本期发生同一控制下企业合并的，被合并方在合并前实现的净利润为：0 元，上期被合并方实现的净利润为：0 元。

公司负责人：唐国海 主管会计工作负责人：王晓成 会计机构负责人：卜雨虹

母公司利润表

2023 年 1—12 月

单位：元 币种：人民币

项目	附注	2023 年度	2022 年度
一、营业收入		1,671,268,850.49	1,633,058,767.67
减：营业成本		1,256,698,666.58	1,167,359,044.84
税金及附加		7,744,518.59	12,457,568.71
销售费用		117,619,636.14	160,449,101.42
管理费用		145,625,838.14	107,230,023.92
研发费用		147,525,668.91	147,976,523.12
财务费用		-47,849,260.52	-125,358,649.36
其中：利息费用		27,315,920.87	18,178,081.36
利息收入		43,007,270.34	29,949,197.03
加：其他收益		17,775,177.89	22,295,065.14
投资收益（损失以“-”号填列）		-8,704,087.27	-16,987,312.53
其中：对联营企业和合营企业的投资收益		-11,945,281.09	-151,659.02
以摊余成本计量的金融资产终止确认收益			
净敞口套期收益（损失以“-”号填列）			
公允价值变动收益（损失以“-”号填列）		-11,853,302.91	-51,973,704.10
信用减值损失（损失以“-”号填列）		-990,445.37	69,963,921.93

资产减值损失（损失以“-”号填列）		-5,700,579.53	-9,830,495.41
资产处置收益（损失以“-”号填列）		-986,029.65	22,132.37
二、营业利润（亏损以“-”号填列）		33,444,515.81	176,434,762.42
加：营业外收入		3,958,221.37	1,465,282.52
减：营业外支出		1,436,643.70	2,740,902.16
三、利润总额（亏损总额以“-”号填列）		35,966,093.48	175,159,142.78
减：所得税费用		-2,182,185.14	4,524,298.79
四、净利润（净亏损以“-”号填列）		38,148,278.62	170,634,843.99
（一）持续经营净利润（净亏损以“-”号填列）		38,148,278.62	170,634,843.99
（二）终止经营净利润（净亏损以“-”号填列）			
五、其他综合收益的税后净额			
（一）不能重分类进损益的其他综合收益			
1. 重新计量设定受益计划变动额			
2. 权益法下不能转损益的其他综合收益			
3. 其他权益工具投资公允价值变动			
4. 企业自身信用风险公允价值变动			
（二）将重分类进损益的其他综合收益			
1. 权益法下可转损益的其他综合收益			
2. 其他债权投资公允价值变动			
3. 金融资产重分类计入其他综合收益的金额			
4. 其他债权投资信用减值准备			
5. 现金流量套期储备			
6. 外币财务报表折算差额			
7. 其他			
六、综合收益总额		38,148,278.62	170,634,843.99
七、每股收益：			
（一）基本每股收益(元/股)			
（二）稀释每股收益(元/股)			

公司负责人：唐国海 主管会计工作负责人：王晓成 会计机构负责人：卜雨虹

合并现金流量表

2023 年 1—12 月

单位：元 币种：人民币

项目	附注	2023年度	2022年度
一、经营活动产生的现金流量：			
销售商品、提供劳务收到的现金		3,017,535,442.97	3,052,073,473.14
客户存款和同业存放款项净增加额			
向中央银行借款净增加额			
向其他金融机构拆入资金净增加额			
收到原保险合同保费取得的现金			
收到再保业务现金净额			
保户储金及投资款净增加额			
收取利息、手续费及佣金的现金			
拆入资金净增加额			
回购业务资金净增加额			
代理买卖证券收到的现金净额			
收到的税费返还		158,127,511.76	151,997,945.46
收到其他与经营活动有关的现金		81,308,878.25	172,769,106.40
经营活动现金流入小计		3,256,971,832.98	3,376,840,525.00
购买商品、接受劳务支付的现金		1,992,363,520.78	1,869,170,751.18
客户贷款及垫款净增加额			
存放中央银行和同业款项净增加额			
支付原保险合同赔付款项的现金			
拆出资金净增加额			
支付利息、手续费及佣金的现金			
支付保单红利的现金			
支付给职工及为职工支付的现金		556,932,081.71	499,446,086.39
支付的各项税费		39,071,438.71	77,737,523.59
支付其他与经营活动有关的现金		326,934,237.79	355,803,166.51
经营活动现金流出小计		2,915,301,278.99	2,802,157,527.67
经营活动产生的现金流量净额		341,670,553.99	574,682,997.33
二、投资活动产生的现金流量：			
收回投资收到的现金		5,171,522.15	20,328,455.00
取得投资收益收到的现金		1,735,278.05	7,588,550.74
处置固定资产、无形资产和其他长期资产收回的现金净额		2,027,798.05	1,475,719.65

处置子公司及其他营业单位收到的现金净额			
收到其他与投资活动有关的现金		80,000,000.00	394,402,721.82
投资活动现金流入小计		88,934,598.25	423,795,447.21
购建固定资产、无形资产和其他长期资产支付的现金		340,612,856.89	276,322,127.57
投资支付的现金		70,597,983.68	133,546,267.96
质押贷款净增加额			
取得子公司及其他营业单位支付的现金净额		1,630,270.77	
支付其他与投资活动有关的现金		80,000,000.00	190,000,000.00
投资活动现金流出小计		492,841,111.34	599,868,395.53
投资活动产生的现金流量净额		-403,906,513.09	-176,072,948.32
三、筹资活动产生的现金流量：			
吸收投资收到的现金		840,000.00	630,000.00
其中：子公司吸收少数股东投资收到的现金		840,000.00	630,000.00
取得借款收到的现金		1,174,517,588.78	1,441,960,104.06
收到其他与筹资活动有关的现金		4,000,000.00	
筹资活动现金流入小计		1,179,357,588.78	1,442,590,104.06
偿还债务支付的现金		1,096,284,614.64	1,183,040,104.06
分配股利、利润或偿付利息支付的现金		22,610,853.53	129,763,380.51
其中：子公司支付给少数股东的股利、利润		17,390.67	128,189.08
支付其他与筹资活动有关的现金		75,512,863.57	140,196,437.30
筹资活动现金流出小计		1,194,408,331.74	1,452,999,921.87
筹资活动产生的现金流量净额		-15,050,742.96	-10,409,817.81
四、汇率变动对现金及现金等价物的影响		23,691,165.77	50,101,919.90
五、现金及现金等价物净增加额		-53,595,536.29	438,302,151.10
加：期初现金及现金等价物余额		1,596,983,041.53	1,158,680,890.43
六、期末现金及现金等价物余额		1,543,387,505.24	1,596,983,041.53

公司负责人：唐国海 主管会计工作负责人：王晓成 会计机构负责人：卜雨虹

母公司现金流量表
2023 年 1—12 月

单位：元 币种：人民币

项目	附注	2023年度	2022年度
一、经营活动产生的现金流量:			
销售商品、提供劳务收到的现金		1,721,399,745.76	1,981,748,708.11
收到的税费返还		165,066,011.17	128,640,831.54
收到其他与经营活动有关的现金		72,016,241.09	162,648,315.58
经营活动现金流入小计		1,958,481,998.02	2,273,037,855.23
购买商品、接受劳务支付的现金		1,322,638,106.21	1,259,561,871.61
支付给职工及为职工支付的现金		244,787,086.91	242,935,257.80
支付的各项税费		15,294,846.08	58,336,859.80
支付其他与经营活动有关的现金		162,427,670.84	210,031,077.01
经营活动现金流出小计		1,745,147,710.04	1,770,865,066.22
经营活动产生的现金流量净额		213,334,287.98	502,172,789.01
二、投资活动产生的现金流量:			
收回投资收到的现金		1,097,119.67	20,903,455.00
取得投资收益收到的现金		8,296,844.42	7,359,944.53
处置固定资产、无形资产和其他长期资产收回的现金净额		1,474,421.46	403,178.98
处置子公司及其他营业单位收到的现金净额		12,010.70	
收到其他与投资活动有关的现金		233,636,600.00	399,000,000.00
投资活动现金流入小计		244,516,996.25	427,666,578.51
购建固定资产、无形资产和其他长期资产支付的现金		249,062,808.32	249,169,796.63
投资支付的现金		147,748,000.00	102,701,953.48
取得子公司及其他营业单位支付的现金净额			
支付其他与投资活动有关的现金		383,826,000.00	250,000,000.00
投资活动现金流出小计		780,636,808.32	601,871,750.11
投资活动产生的现金流量净额		-536,119,812.07	-174,205,171.60
三、筹资活动产生的现金流量:			
吸收投资收到的现金			
取得借款收到的现金		1,174,517,588.78	1,441,960,104.06
收到其他与筹资活动有关的现金			
筹资活动现金流入小计		1,174,517,588.78	1,441,960,104.06
偿还债务支付的现金		1,096,517,588.78	1,183,040,104.06
分配股利、利润或偿付利息支付的现金		22,620,866.74	129,635,191.43
支付其他与筹资活动有关的现金		806,223.74	76,700,883.94

筹资活动现金流出小计		1,119,944,679.26	1,389,376,179.43
筹资活动产生的现金流量净额		54,572,909.52	52,583,924.63
四、汇率变动对现金及现金等价物的影响		27,503,800.88	25,115,558.02
五、现金及现金等价物净增加额		-240,708,813.69	405,667,100.06
加：期初现金及现金等价物余额		1,292,210,704.23	886,543,604.17
六、期末现金及现金等价物余额		1,051,501,890.54	1,292,210,704.23

公司负责人：唐国海 主管会计工作负责人：王晓成 会计机构负责人：卜雨虹

合并所有者权益变动表
2023 年 1—12 月

单位:元 币种:人民币

项目	2023 年度												少数股东权益	所有者权益合计
	归属于母公司所有者权益													
	实收资本(或股本)	其他权益工具			资本公积	减:库存股	其他综合收益	专项储备	盈余公积	一般风险准备	未分配利润	其他		
	优先股	永续债	其他											
一、上年年末余额	358,489,251.00				1,824,484,197.62	74,970,587.43	9,729,107.59		143,028,540.26		805,549,043.6	3,066,309,552.64	4,731,854.26	3,071,041,406.90
加:会计政策变更														
前期差错更正														
其他														
二、本年期初余额	358,489,251.00				1,824,484,197.62	74,970,587.43	9,729,107.59		143,028,540.26		805,549,043.60	3,066,309,552.64	4,731,854.26	3,071,041,406.90
三、本期增减变动金额(减少以“—”号填列)					15,513,456.10		14,501,741.19		3,814,827.86		201,853,358.54	206,679,901.31	-866,574.99	205,813,326.32
(一)综合收益总额							14,501,741.19				205,668,186.40	191,166,445.21	-	189,477,260.89
(二)所有者投入和减少资本					15,513,456.10							15,513,456.10	840,000.00	16,353,456.10
1.所有者投入的普通股													840,000.00	840,000.00

2023 年年度报告

2. 其他权益工具持有者投入资本													
3. 股份支付计入所有者权益的金额				15,513,456.10								15,513,456.10	
4. 其他													15,513,456.10
(三) 利润分配							3,814,827.86	-3,814,827.86				-17,390.67	-17,390.67
1. 提取盈余公积							3,814,827.86	-3,814,827.86					
2. 提取一般风险准备													
3. 对所有者(或股东)的分配												-17,390.67	-17,390.67
4. 其他													
(四) 所有者权益内部结转													
1. 资本公积转增资本(或股本)													
2. 盈余公积转增资本(或股本)													
3. 盈余公积弥补亏损													
4. 设定受益计划变动额结转留存收益													
5. 其他综合收益结转留存收益													

2023 年年度报告

6. 其他													
(五) 专项储备													
1. 本期提取													
2. 本期使用													
(六) 其他													
四、本期期末余额	358,489,251.00			1,839,997,653.72	74,970,587.43	-4,772,633.60	146,843,368.12	1,007,402,402.14	3,272,989,453.95	3,865,279.27	3,276,854,733.22		

项目	2022 年度													
	归属于母公司所有者权益											少数股东权益	所有者权益合计	
	实收资本 (或股本)	其他权益工具			资本公积	减：库存股	其他综合收益	专项储备	盈余公积	一般风险准备	未分配利润			其他
优先股		永续债	其他											
一、上年年末余额	280,069,727.00			1,901,661,279.31		-10,400,824.91		125,965,055.86		906,278,967.45		3,203,574,204.71	7,641,234.88	3,211,215,439.59
加：会计政策变更														
前期差错更正														
其他														
二、本年期初余额	280,069,727.00			1,901,661,279.31		-10,400,824.91		125,965,055.86		906,278,967.45		3,203,574,204.71	7,641,234.88	3,211,215,439.59
三、本期增减变动金额 (减少以“—”号填列)	78,419,524.00			-77,177,081.69	74,970,587.43	20,129,932.50		17,063,484.40		100,729,923.85		-137,264,652.07	2,909,380.62	-140,174,032.69

2023 年年度报告

(一) 综合收益总额						20,129,932.50				28,361,451.35		48,491,383.85	2,411,191.54	-	46,080,192.31
(二) 所有者投入和减少资本				1,242,442.31	74,970,587.43							-73,728,145.12	-370,000.00		-74,098,145.12
1. 所有者投入的普通股													-370,000.00		-370,000.00
2. 其他权益工具持有者投入资本															
3. 股份支付计入所有者权益的金额				1,242,442.31								1,242,442.31			1,242,442.31
4. 其他					74,970,587.43							-74,970,587.43			-74,970,587.43
(三) 利润分配							17,063,484.40			-	129,091,375.20	-112,027,890.80	-128,189.08		-112,156,079.88
1. 提取盈余公积							17,063,484.40			-17,063,484.40					
2. 提取一般风险准备															
3. 对所有者(或股东)的分配										-	112,027,890.80	-112,027,890.80	-128,189.08		-112,156,079.88
4. 其他															
(四) 所有者权益内部结转	78,419,524.00			-	78,419,524.00										
1. 资本公积转增资本(或股本)	78,419,524.00			-	78,419,524.00										
2. 盈余公积转增资本(或股本)															
3. 盈余公积弥补亏损															

2023 年年度报告

4. 设定受益计划变动额结转留存收益											
5. 其他综合收益结转留存收益											
6. 其他											
(五) 专项储备											
1. 本期提取											
2. 本期使用											
(六) 其他											
四、本期期末余额	358,489,251.00			1,824,484,197.62	74,970,587.43	9,729,107.59	143,028,540.26	805,549,043.60	3,066,309,552.64	4,731,854.26	3,071,041,406.90

公司负责人：唐国海 主管会计工作负责人：王晓成 会计机构负责人：卜雨虹

母公司所有者权益变动表
2023 年 1—12 月

单位：元 币种：人民币

项目	2023 年度										
	实收资本（或股本）	其他权益工具			资本公积	减：库存股	其他综合收益	专项储备	盈余公积	未分配利润	所有者权益合计
		优先股	永续债	其他							
一、上年年末余额	358,489,251.00				1,823,635,090.65	74,970,587.43			142,714,109.65	904,217,703.53	3,154,085,567.40
加：会计政策变更											
前期差错更正											
其他											
二、本年期初余额	358,489,251.00				1,823,635,090.65	74,970,587.43			142,714,109.65	904,217,703.53	3,154,085,567.40
三、本期增减变动金额（减少以“－”号填列）					15,513,456.10				3,814,827.86	34,333,450.76	53,661,734.72

2023 年年度报告

(一) 综合收益总额										38,148,278.62	38,148,278.62
(二) 所有者投入和减少资本					15,513,456.10						15,513,456.10
1. 所有者投入的普通股											
2. 其他权益工具持有者投入资本											
3. 股份支付计入所有者权益的金额					15,513,456.10						15,513,456.10
4. 其他											
(三) 利润分配									3,814,827.86	-3,814,827.86	
1. 提取盈余公积									3,814,827.86	-3,814,827.86	
2. 对所有者(或股东)的分配											
3. 其他											
(四) 所有者权益内部结转											
1. 资本公积转增资本(或股本)											
2. 盈余公积转增资本(或股本)											
3. 盈余公积弥补亏损											
4. 设定受益计划变动额结转留存收益											
5. 其他综合收益结转留存收益											
6. 其他											
(五) 专项储备											
1. 本期提取											
2. 本期使用											
(六) 其他											
四、本期期末余额	358,489,251.00				1,839,148,546.75	74,970,587.43			146,528,937.51	938,551,154.29	3,207,747,302.12

项目	2022 年度										
	实收资本 (或股本)	其他权益工具			资本公积	减：库存股	其他综合收益	专项储备	盈余公积	未分配利润	所有者权益合计
		优先股	永续债	其他							
一、上年年末余额	280,069,727.00				1,900,812,172.34				125,650,625.25	862,674,234.74	3,169,206,759.33
加：会计政策变更											
前期差错更正											
其他											
二、本年期初余额	280,069,727.00				1,900,812,172.34				125,650,625.25	862,674,234.74	3,169,206,759.33
三、本期增减变动金额 (减少以“－”号填列)	78,419,524.00				-77,177,081.69	74,970,587.43			17,063,484.40	41,543,468.79	-15,121,191.93
(一) 综合收益总额										170,634,843.99	170,634,843.99
(二) 所有者投入和减少资本					1,242,442.31	74,970,587.43					-73,728,145.12
1. 所有者投入的普通股											
2. 其他权益工具持有者投入资本											
3. 股份支付计入所有者权益的金额					1,242,442.31						1,242,442.31
4. 其他						74,970,587.43					-74,970,587.43
(三) 利润分配									17,063,484.40	-	-
										129,091,375.20	112,027,890.80

2023 年年度报告

1. 提取盈余公积									17,063,484.40	17,063,484.40	-
2. 对所有者（或股东）的分配										112,027,890.80	-
3. 其他											-
（四）所有者权益内部结转	78,419,524.00				-78,419,524.00						-
1. 资本公积转增资本（或股本）	78,419,524.00				-78,419,524.00						-
2. 盈余公积转增资本（或股本）											
3. 盈余公积弥补亏损											
4. 设定受益计划变动额结转留存收益											
5. 其他综合收益结转留存收益											
6. 其他											
（五）专项储备											
1. 本期提取											
2. 本期使用											
（六）其他											
四、本期期末余额	358,489,251.00				1,823,635,090.65	74,970,587.43			142,714,109.65	904,217,703.53	3,154,085,567.40

公司负责人：唐国海 主管会计工作负责人：王晓成 会计机构负责人：卜雨虹

三、公司基本情况

1. 公司概况

适用 不适用

麒盛科技股份有限公司（以下简称公司或本公司）前身系嘉兴市舒福德电动床有限公司（以下简称舒福德公司），舒福德公司以 2016 年 9 月 30 日为基准日，整体变更为股份有限公司，于 2016 年 12 月 29 日在浙江省嘉兴市市场监督管理局登记注册，总部位于浙江省嘉兴市。公司现持有统一社会信用代码为 91330411780498339G 的营业执照，注册资本 358,489,251.00 元，股份总数 358,489,251 股（每股面值 1 元）。其中，无限售条件的流通股份 A 股 358,489,251 股。公司股票已于 2019 年 10 月 29 日在上海证券交易所挂牌交易。

本公司属家具制造行业。主要经营活动为智能电动床和记忆绵家居产品的研发、生产和销售。

本财务报表业经公司 2024 年 4 月 17 日第三届董事会第十五次会议批准对外报出。

四、财务报表的编制基础

1. 编制基础

本公司财务报表以持续经营为编制基础。

2. 持续经营

适用 不适用

本公司不存在导致对报告期末起 12 个月内的持续经营能力产生重大疑虑的事项或情况。

五、重要会计政策及会计估计

具体会计政策和会计估计提示：

适用 不适用

重要提示：本公司根据实际生产经营特点针对金融工具减值、存货、固定资产折旧、在建工程、无形资产、收入确认等交易或事项制定了具体会计政策和会计估计。

1. 遵循企业会计准则的声明

本公司所编制的财务报表符合企业会计准则的要求，真实、完整地反映了公司的财务状况、经营成果、股东权益变动和现金流量等有关信息。

2. 会计期间

本公司会计年度自公历 1 月 1 日起至 12 月 31 日止。

3. 营业周期

√适用 不适用

公司经营业务的营业周期较短，以 12 个月作为资产和负债的流动性划分标准。

4. 记账本位币

本公司及境内子公司采用人民币为记账本位币，Ergomotion, Inc.、KEESON (BINH DUONG) CO., LTD 和 ERGOMOTION, UNIPESSOAL LDA 等境外子公司从事境外经营，选择其经营所处的主要经济环境中的货币为记账本位币。

5. 重要性标准确定方法和选择依据

√适用 不适用

涉及重要性标准判断的披露事项	该事项在本财务报表附注中的披露位置	重要性标准确定方法和选择依据
重要的单项计提坏账准备的应收账款	七(5)	公司将单项应收账款金额超过资产总额0.5%的应收账款认定为重要应收账款。
重要的核销应收账款	七(5)	公司将单项核销金额超过资产总额的0.5%的应收账款确定为重要的核销应收账款。
重要的应收账款坏账准备收回或转回	七(5)	公司将单项收回或转回金额超过资产总额的0.5%的应收账款确定为重要的应收账款坏账准备收回或转回。
重要的账龄超过1年的预付款项	七(5)	公司将单项预付款项金额超过资产总额0.5%的预付款项认定为重要预付款项。
重要的单项计提坏账准备的其他应收款	七(5)	公司将单项其他应收款金额超过资产总额0.5%的应收账款认定为重要其他应收款。
重要的在建工程项目	七(5)	公司将单项在建工程金额超过资产总额0.5%的在建工程认定为重要的在建工程项目。
重要的账龄超过1年的应付账款	七(5)	公司将单项应付账款金额超过资产总额0.5%的应付账款认定为重要应付账款。
重要的账龄超过1年的其他应付款	七(5)	公司将单项其他应付款金额超过资产总额0.5%的其他应付款认定为重要其他应付款。
重要的账龄超过1年的合同负债	七(5)	公司将单项合同负债金额超过资产总额0.5%的合同负债认定为重要合同负债。
重要的投资活动现金流量	七(78)	公司将单项现金流量金额超过资产总额10%的现金流量认定为重要投资活动现金流量。
重要的承诺事项	十六(1)	公司将需股东大会审议的事项认定为重要承诺事项。
重要的或有事项	十六(2)	公司将极大可能产生或有义务的事项认定为重要或有事项。
重要的资产负债表日后事项	十七	公司将需股东大会审议的事项认定为重要资产负债表日后事项。

6. 同一控制下和非同一控制下企业合并的会计处理方法

√适用 □不适用

1. 同一控制下企业合并的会计处理方法

公司在企业合并中取得的资产和负债，按照合并日被合并方在最终控制方合并财务报表中的账面价值计量。公司按照被合并方所有者权益在最终控制方合并财务报表中的账面价值份额与支

付的合并对价账面价值或发行股份面值总额的差额，调整资本公积；资本公积不足冲减的，调整留存收益。

2. 非同一控制下企业合并的会计处理方法

公司在购买日对合并成本大于合并中取得的被购买方可辨认净资产公允价值份额的差额，确认为商誉；如果合并成本小于合并中取得的被购买方可辨认净资产公允价值份额，首先对取得的被购买方各项可辨认资产、负债及或有负债的公允价值以及合并成本的计量进行复核，经复核后合并成本仍小于合并中取得的被购买方可辨认净资产公允价值份额的，其差额计入当期损益。

7. 控制的判断标准和合并财务报表的编制方法

√适用 □不适用

1. 控制的判断

拥有对被投资方的权力，通过参与被投资方的相关活动而享有可变回报，并且有能力运用对被投资方的权力影响其可变回报金额的，认定为控制。

2. 合并财务报表的编制方法

母公司将其控制的所有子公司纳入合并财务报表的合并范围。合并财务报表以母公司及其子公司的财务报表为基础，根据其他有关资料，由母公司按照《企业会计准则第 33 号——合并财务报表》编制。

8. 合营安排分类及共同经营会计处理方法

√适用 □不适用

1. 合营安排分为共同经营和合营企业。

2. 当公司为共同经营的合营方时，确认与共同经营中利益份额相关的下列项目：

- (1) 确认单独所持有的资产，以及按持有份额确认共同持有的资产；
- (2) 确认单独所承担的负债，以及按持有份额确认共同承担的负债；
- (3) 确认出售公司享有的共同经营产出份额所产生的收入；
- (4) 按公司持有份额确认共同经营因出售资产所产生的收入；
- (5) 确认单独所发生的费用，以及按公司持有份额确认共同经营发生的费用。

9. 现金及现金等价物的确定标准

列示于现金流量表中的现金是指库存现金以及可以随时用于支付的存款。现金等价物是指企业持有的期限短、流动性强、易于转换为已知金额现金、价值变动风险很小的投资。

10. 外币业务和外币报表折算

√适用 □不适用

1. 外币业务折算

外币交易在初始确认时，采用交易发生日即期汇率的近似汇率折算为人民币金额。资产负债表日，外币货币性项目采用资产负债表日即期汇率折算，因汇率不同而产生的汇兑差额，除与购建符合资本化条件资产有关的外币专门借款本金及利息的汇兑差额外，计入当期损益；以历史成本计量的外币非货币性项目仍采用交易发生日即期汇率的近似汇率折算，不改变其人民币金额；以公允价值计量的外币非货币性项目，采用公允价值确定日的即期汇率折算，差额计入当期损益或其他综合收益。

2. 外币财务报表折算

资产负债表中的资产和负债项目，采用资产负债表日的即期汇率折算；所有者权益项目除“未分配利润”项目外，其他项目采用交易发生日的即期汇率折算；利润表中的收入和费用项目，采用交易发生日即期汇率的近似汇率折算。按照上述折算产生的外币财务报表折算差额，计入其他综合收益。

11. 金融工具

√适用 □不适用

1. 金融资产和金融负债的分类

金融资产在初始确认时划分为以下三类：(1)以摊余成本计量的金融资产；(2)以公允价值计量且其变动计入其他综合收益的金融资产；(3)以公允价值计量且其变动计入当期损益的金融资产。

金融负债在初始确认时划分为以下四类：(1)以公允价值计量且其变动计入当期损益的金融负债；(2)金融资产转移不符合终止确认条件或继续涉入被转移金融资产所形成的金融负债；(3)不属于上述(1)或(2)的财务担保合同，以及不属于上述(1)并以低于市场利率贷款的贷款承诺；(4)以摊余成本计量的金融负债。

2. 金融资产和金融负债的确认依据、计量方法和终止确认条件

(1) 金融资产和金融负债的确认依据和初始计量方法

公司成为金融工具合同的一方时，确认一项金融资产或金融负债。初始确认金融资产或金融负债时，按照公允价值计量；对于以公允价值计量且其变动计入当期损益的金融资产和金融负债，相关交易费用直接计入当期损益；对于其他类别的金融资产或金融负债，相关交易费用计入初始确认金额。但是，公司初始确认的应收账款未包含重大融资成分或公司不考虑未超过一年的

合同中的融资成分的，按照《企业会计准则第 14 号——收入》所定义的交易价格进行初始计量。

(2) 金融资产的后续计量方法

1) 以摊余成本计量的金融资产

采用实际利率法，按照摊余成本进行后续计量。以摊余成本计量且不属于任何套期关系的一部分的金融资产所产生的利得或损失，在终止确认、重分类、按照实际利率法摊销或确认减值时，计入当期损益。

2) 以公允价值计量且其变动计入其他综合收益的债务工具投资

采用公允价值进行后续计量。采用实际利率法计算的利息、减值损失或利得及汇兑损益计入当期损益，其他利得或损失计入其他综合收益。终止确认时，将之前计入其他综合收益的累计利得或损失从其他综合收益中转出，计入当期损益。

3) 以公允价值计量且其变动计入其他综合收益的权益工具投资

采用公允价值进行后续计量。获得的股利（属于投资成本收回部分的除外）计入当期损益，其他利得或损失计入其他综合收益。终止确认时，将之前计入其他综合收益的累计利得或损失从其他综合收益中转出，计入留存收益。

4) 以公允价值计量且其变动计入当期损益的金融资产

采用公允价值进行后续计量，产生的利得或损失（包括利息和股利收入）计入当期损益，除非该金融资产属于套期关系的一部分。

(3) 金融负债的后续计量方法

1) 以公允价值计量且其变动计入当期损益的金融负债

此类金融负债包括交易性金融负债（含属于金融负债的衍生工具）和指定为以公允价值计量且其变动计入当期损益的金融负债。对于此类金融负债以公允价值进行后续计量。因公司自身信用风险变动引起的指定为以公允价值计量且其变动计入当期损益的金融负债的公允价值变动金额计入其他综合收益，除非该处理会造成或扩大损益中的会计错配。此类金融负债产生的其他利得或损失（包括利息费用、除因公司自身信用风险变动引起的公允价值变动）计入当期损益，除非该金融负债属于套期关系的一部分。终止确认时，将之前计入其他综合收益的累计利得或损失从其他综合收益中转出，计入留存收益。

2) 金融资产转移不符合终止确认条件或继续涉入被转移金融资产所形成的金融负债按照《企业会计准则第 23 号——金融资产转移》相关规定进行计量。

3) 不属于上述 1) 或 2) 的财务担保合同，以及不属于上述 1) 并以低于市场利率贷款的贷款承诺

在初始确认后按照下列两项金额之中的较高者进行后续计量：①按照金融工具的减值规定确定的损失准备金额；②初始确认金额扣除按照《企业会计准则第 14 号——收入》相关规定所确定的累计摊销额后的余额。

4) 以摊余成本计量的金融负债

采用实际利率法以摊余成本计量。以摊余成本计量且不属于任何套期关系的一部分的金融负债所产生的利得或损失，在终止确认、按照实际利率法摊销时计入当期损益。

(4) 金融资产和金融负债的终止确认

1) 当满足下列条件之一时，终止确认金融资产：

①收取金融资产现金流量的合同权利已终止；

②金融资产已转移，且该转移满足《企业会计准则第 23 号——金融资产转移》关于金融资产终止确认的规定。

2) 当金融负债（或其一部分）的现时义务已经解除时，相应终止确认该金融负债（或该部分金融负债）。

3. 金融资产转移的确认依据和计量方法

公司转移了金融资产所有权上几乎所有的风险和报酬的，终止确认该金融资产，并将转移中产生或保留的权利和义务单独确认为资产或负债；保留了金融资产所有权上几乎所有的风险和报酬的，继续确认所转移的金融资产。公司既没有转移也没有保留金融资产所有权上几乎所有的风险和报酬的，分别下列情况处理：(1) 未保留对该金融资产控制的，终止确认该金融资产，并将转移中产生或保留的权利和义务单独确认为资产或负债；(2) 保留了对该金融资产控制的，按照继续涉入所转移金融资产的程度确认有关金融资产，并相应确认有关负债。

金融资产整体转移满足终止确认条件的，将下列两项金额的差额计入当期损益：(1) 所转移金融资产在终止确认日的账面价值；(2) 因转移金融资产而收到的对价，与原直接计入其他综合收益的公允价值变动累计额中对应终止确认部分的金额（涉及转移的金融资产为以公允价值计量且其变动计入其他综合收益的债务工具投资）之和。转移了金融资产的一部分，且该被转移部分整体满足终止确认条件的，将转移前金融资产整体的账面价值，在终止确认部分和继续确认部分之间，按照转移日各自的相对公允价值进行分摊，并将下列两项金额的差额计入当期损益：(1) 终止确认部分的账面价值；(2) 终止确认部分的对价，与原直接计入其他综合收益的公允价值变

动累计额中对应终止确认部分的金额（涉及转移的金融资产为以公允价值计量且其变动计入其他综合收益的债务工具投资）之和。

4. 金融资产和金融负债的公允价值确定方法

公司采用在当前情况下适用并且有足够可利用数据和其他信息支持的估值技术确定相关金融资产和金融负债的公允价值。公司将估值技术使用的输入值分以下层级，并依次使用：

(1) 第一层次输入值是在计量日能够取得的相同资产或负债在活跃市场上未经调整的报价；

(2) 第二层次输入值是除第一层次输入值外相关资产或负债直接或间接可观察的输入值，包括：活跃市场中类似资产或负债的报价；非活跃市场中相同或类似资产或负债的报价；除报价以外的其他可观察输入值，如在正常报价间隔期间可观察的利率和收益率曲线等；市场验证的输入值等；

(3) 第三层次输入值是相关资产或负债的不可观察输入值，包括不能直接观察或无法由可观察市场数据验证的利率、股票波动率、企业合并中承担的弃置义务的未来现金流量、使用自身数据作出的财务预测等。

5. 金融工具减值

公司以预期信用损失为基础，对以摊余成本计量的金融资产、以公允价值计量且其变动计入其他综合收益的债务工具投资、合同资产、租赁应收款、分类为以公允价值计量且其变动计入当期损益的金融负债以外的贷款承诺、不属于以公允价值计量且其变动计入当期损益的金融负债或不属于金融资产转移不符合终止确认条件或继续涉入被转移金融资产所形成的金融负债的财务担保合同进行减值处理并确认损失准备。

预期信用损失，是指以发生违约的风险为权重的金融工具信用损失的加权平均值。信用损失，是指公司按照原实际利率折现的、根据合同应收的所有合同现金流量与预期收取的所有现金流量之间的差额，即全部现金短缺的现值。其中，对于公司购买或源生的已发生信用减值的金融资产，按照该金融资产经信用调整的实际利率折现。

对于购买或源生的已发生信用减值的金融资产，公司在资产负债表日仅将自初始确认后整个存续期内预期信用损失的累计变动确认为损失准备。

对于由《企业会计准则第 14 号——收入》规范的交易形成，且不含重大融资成分或者公司不考虑不超过一年的合同中的融资成分的应收款项及合同资产，公司运用简化计量方法，按照相当于整个存续期内的预期信用损失金额计量损失准备。

除上述计量方法以外的金融资产，公司在每个资产负债表日评估其信用风险自初始确认后是否已经显著增加。如果信用风险自初始确认后已显著增加，公司按照整个存续期内预期信用损失的金额计量损失准备；如果信用风险自初始确认后未显著增加，公司按照该金融工具未来 12 个月内预期信用损失的金额计量损失准备。

公司利用可获得的合理且有依据的信息，包括前瞻性信息，通过比较金融工具在资产负债表日发生违约的风险与在初始确认日发生违约的风险，以确定金融工具的信用风险自初始确认后是否已显著增加。

于资产负债表日，若公司判断金融工具只具有较低的信用风险，则假定该金融工具的信用风险自初始确认后并未显著增加。

公司以单项金融工具或金融工具组合为基础评估预期信用风险和计量预期信用损失。当以金融工具组合为基础时，公司以共同风险特征为依据，将金融工具划分为不同组合。

公司在每个资产负债表日重新计量预期信用损失，由此形成的损失准备的增加或转回金额，作为减值损失或利得计入当期损益。对于以摊余成本计量的金融资产，损失准备抵减该金融资产在资产负债表中列示的账面价值；对于以公允价值计量且其变动计入其他综合收益的债权投资，公司在其他综合收益中确认其损失准备，不抵减该金融资产的账面价值。

6. 金融资产和金融负债的抵销

金融资产和金融负债在资产负债表内分别列示，不相互抵销。但同时满足下列条件的，公司以相互抵销后的净额在资产负债表内列示：(1) 公司具有抵销已确认金额的法定权利，且该种法定权利是当前可执行的；(2) 公司计划以净额结算，或同时变现该金融资产和清偿该金融负债。

不满足终止确认条件的金融资产转移，公司不对已转移的金融资产和相关负债进行抵销。

12. 应收票据

适用 不适用

13. 应收账款

适用 不适用

应收账款的预期信用损失的确定方法及会计处理方法

适用 不适用

参考历史信用损失经验，结合当前状况以及对未来经济状况的预测，编制应收账款账龄与预期信用损失率对照表，计算预期信用损失。

按照信用风险特征组合计提坏账准备的组合类别及确定依据

√适用 □不适用

组合类别	确定组合的依据	计量预期信用损失的方法
应收账款——账龄组合	账龄	参考历史信用损失经验，结合当前状况以及对未来经济状况的预测，编制应收账款账龄与预期信用损失率对照表，计算预期信用损失

基于账龄确认信用风险特征组合的账龄计算方法

√适用 □不适用

账 龄	应收账款 预期信用损失率 (%)
6 个月以内 (含, 下同)	5.00
7-12 个月	10.00
1-2 年	20.00
2-3 年	30.00
3-5 年	50.00
5 年以上	100.00

应收账款的账龄自款项实际发生的月份起算。

按照单项计提坏账准备的认定单项计提判断标准

√适用 □不适用

对信用风险与组合信用风险显著不同的应收款项和合同资产，公司按单项计提预期信用损失。

14. 应收款项融资

□适用 √不适用

15. 其他应收款

√适用 □不适用

其他应收款预期信用损失的确定方法及会计处理方法

√适用 □不适用

1. 参考历史信用损失经验，结合当前状况以及对未来经济状况的预测，通过违约风险敞口和未来 12 个月内或整个存续期预期信用损失率，计算预期信用损失。

2. 参考历史信用损失经验，结合当前状况以及对未来经济状况的预测，编制其他应收款账龄与预期信用损失率对照表，计算预期信用损失。

按照信用风险特征组合计提坏账准备的组合类别及确定依据

√适用 □不适用

组合类别	确定组合的依据	计量预期信用损失的方法
其他应收款——合并范围内关联方组合	合并范围	参考历史信用损失经验，结合当前状况以及对未来经济状况的预测，通过违约风险敞口和未来 12 个月内或整个存续期预期信用损失率，计算预期信用损失
其他应收款——应收押金保证金组合	款项性质	
其他应收款——账龄组合	账龄	参考历史信用损失经验，结合当前状况以及对未来经济状况的预测，编制其他应收款账龄与预期信用损失率对照表，计算预期信用损失

基于账龄确认信用风险特征组合的账龄计算方法

√适用 □不适用

账 龄	其他应收款 预期信用损失率 (%)
6 个月以内 (含, 下同)	5.00
7-12 个月	5.00
1-2 年	20.00
2-3 年	30.00
3-5 年	50.00
5 年以上	100.00

其他应收款的账龄自款项实际发生的月份起算。

按照单项计提坏账准备的单项计提判断标准

√适用 □不适用

对信用风险与组合信用风险显著不同的应收款项和合同资产，公司按单项计提预期信用损失。

16. 存货

√适用 □不适用

存货类别、发出计价方法、盘存制度、低值易耗品和包装物的摊销方法

√适用 □不适用

1. 存货的分类

存货包括在日常活动中持有以备出售的产成品或商品、处在生产过程中的在产品、在生产过程或提供劳务过程中耗用的材料和物料等。

2. 发出存货的计价方法

发出存货采用移动加权平均法。

3. 存货的盘存制度

存货的盘存制度为永续盘存制。

4. 低值易耗品和包装物的摊销方法

(1) 低值易耗品

按照一次转销法进行摊销。

(2) 包装物

按照一次转销法进行摊销。

存货跌价准备的确认标准和计提方法

适用 不适用

资产负债表日，存货采用成本与可变现净值孰低计量，按照成本高于可变现净值的差额计提存货跌价准备。直接用于出售的存货，在正常生产经营过程中以该存货的估计售价减去估计的销售费用和相关税费后的金额确定其可变现净值；需要经过加工的存货，在正常生产经营过程中以所生产的产成品的估计售价减去至完工时估计将要发生的成本、估计的销售费用和相关税费后的金额确定其可变现净值；资产负债表日，同一项存货中一部分有合同价格约定、其他部分不存在合同价格的，分别确定其可变现净值，并与其对应的成本进行比较，分别确定存货跌价准备的计提或转回的金额。

按照组合计提存货跌价准备的组合类别及确定依据、不同类别存货可变现净值的确定依据

适用 不适用

基于库龄确认存货可变现净值的各库龄组合可变现净值的计算方法和确定依据

适用 不适用

17. 合同资产

适用 不适用

合同资产的确认方法及标准

适用 不适用

公司根据履行履约义务与客户付款之间的关系在资产负债表中列示合同资产或合同负债。公司将同一合同下的合同资产和合同负债相互抵销后以净额列示。

公司将拥有的、无条件(即,仅取决于时间流逝)向客户收取对价的权利作为应收款项列示,将已向客户转让商品而有权收取对价的权利(该权利取决于时间流逝之外的其他因素)作为合同资产列示。

公司将已收或应收客户对价而应向客户转让商品的义务作为合同负债列示。

合同资产预期信用损失的确定方法及会计处理方法

适用 不适用

按照信用风险特征组合计提坏账准备的组合类别及确定依据

适用 不适用

基于账龄确认信用风险特征组合的账龄计算方法

适用 不适用

按照单项计提坏账准备的认定单项计提判断标准

适用 不适用

18. 持有待售的非流动资产或处置组

适用 不适用

划分为持有待售的非流动资产或处置组的确认标准和会计处理方法

适用 不适用

终止经营的认定标准和列报方法

适用 不适用

19. 长期股权投资

适用 不适用

1. 共同控制、重大影响的判断

按照相关约定对某项安排存在共有的控制,并且该安排的相关活动必须经过分享控制权的参与方一致同意后才能决策,认定为共同控制。对被投资单位的财务和经营政策有参与决策的权利,但并不能够控制或者与其他方一起共同控制这些政策的制定,认定为重大影响。

2. 投资成本的确定

(1) 同一控制下的企业合并形成的,合并方以支付现金、转让非现金资产、承担债务或发行权益性证券作为合并对价的,在合并日按照取得被合并方所有者权益在最终控制方合并财务报表中的账面价值的份额作为其初始投资成本。长期股权投资初始投资成本与支付的合并对价的账面价值或发行股份的面值总额之间的差额调整资本公积;资本公积不足冲减的,调整留存收益。

公司通过多次交易分步实现同一控制下企业合并形成的长期股权投资，判断是否属于“一揽子交易”。属于“一揽子交易”的，把各项交易作为一项取得控制权的交易进行会计处理。不属于“一揽子交易”的，在合并日，根据合并后应享有被合并方净资产在最终控制方合并财务报表中的账面价值的份额确定初始投资成本。合并日长期股权投资的初始投资成本，与达到合并前的长期股权投资账面价值加上合并日进一步取得股份新支付对价的账面价值之和的差额，调整资本公积；资本公积不足冲减的，调整留存收益。

(2) 非同一控制下的企业合并形成的，在购买日按照支付的合并对价的公允价值作为其初始投资成本。

公司通过多次交易分步实现非同一控制下企业合并形成的长期股权投资，区分个别财务报表和合并财务报表进行相关会计处理：

1) 在个别财务报表中，按照原持有的股权投资的账面价值加上新增投资成本之和，作为改按成本法核算的初始投资成本。

2) 在合并财务报表中，判断是否属于“一揽子交易”。属于“一揽子交易”的，把各项交易作为一项取得控制权的交易进行会计处理。不属于“一揽子交易”的，对于购买日之前持有的被购买方的股权，按照该股权在购买日的公允价值进行重新计量，公允价值与其账面价值的差额计入当期投资收益；购买日之前持有的被购买方的股权涉及权益法核算下的其他综合收益等的，与其相关的其他综合收益等转为购买日所属当期收益。但由于被投资方重新计量设定受益计划净负债或净资产变动而产生的其他综合收益除外。

(3) 除企业合并形成以外的：以支付现金取得的，按照实际支付的购买价款作为其初始投资成本；以发行权益性证券取得的，按照发行权益性证券的公允价值作为其初始投资成本；以债务重组方式取得的，按《企业会计准则第 12 号——债务重组》确定其初始投资成本；以非货币性资产交换取得的，按《企业会计准则第 7 号——非货币性资产交换》确定其初始投资成本。

3. 后续计量及损益确认方法

对被投资单位实施控制的长期股权投资采用成本法核算；对联营企业和合营企业的长期股权投资，采用权益法核算。

4. 通过多次交易分步处置对子公司投资至丧失控制权的处理方法

(1) 是否属于“一揽子交易”的判断原则

通过多次交易分步处置对子公司股权投资直至丧失控制权的，公司结合分步交易的各个步骤的交易协议条款、分别取得的处置对价、出售股权的对象、处置方式、处置时点等信息来判断分

步交易是否属于“一揽子交易”。各项交易的条款、条件以及经济影响符合以下一种或多种情况，通常表明多次交易事项属于“一揽子交易”：

- 1) 这些交易是同时或者在考虑了彼此影响的情况下订立的；
- 2) 这些交易整体才能达成一项完整的商业结果；
- 3) 一项交易的发生取决于其他至少一项交易的发生；
- 4) 一项交易单独看是不经济的，但是和其他交易一并考虑时是经济的。

(2) 不属于“一揽子交易”的会计处理

1) 个别财务报表

对处置的股权，其账面价值与实际取得价款之间的差额，计入当期损益。对于剩余股权，对被投资单位仍具有重大影响或者与其他方一起实施共同控制的，转为权益法核算；不能再对被投资单位实施控制、共同控制或重大影响的，按照《企业会计准则第 22 号——金融工具确认和计量》的相关规定进行核算。

2) 合并财务报表

在丧失控制权之前，处置价款与处置长期股权投资相对应享有子公司自购买日或合并日开始持续计算的净资产份额之间的差额，调整资本公积（资本溢价），资本溢价不足冲减的，冲减留存收益。

丧失对原子公司控制权时，对于剩余股权，按照其在丧失控制权日的公允价值进行重新计量。处置股权取得的对价与剩余股权公允价值之和，减去按原持股比例计算应享有原有子公司自购买日或合并日开始持续计算的净资产的份额之间的差额，计入丧失控制权当期的投资收益，同时冲减商誉。与原有子公司股权投资相关的其他综合收益等，应当在丧失控制权时转为当期投资收益。

(3) 属于“一揽子交易”的会计处理

1) 个别财务报表

将各项交易作为一项处置子公司并丧失控制权的交易进行会计处理。但是，在丧失控制权之前每一次处置价款与处置投资对应的长期股权投资账面价值之间的差额，在个别财务报表中确认为其他综合收益，在丧失控制权时一并转入丧失控制权当期的损益。

2) 合并财务报表

将各项交易作为一项处置子公司并丧失控制权的交易进行会计处理。但是，在丧失控制权之前每一次处置价款与处置投资对应的享有该子公司净资产份额的差额，在合并财务报表中确认为其他综合收益，在丧失控制权时一并转入丧失控制权当期的损益。

20. 投资性房地产

不适用

21. 固定资产

(1). 确认条件

√适用 不适用

固定资产是指为生产商品、提供劳务、出租或经营管理而持有的，使用年限超过一个会计年度的有形资产。固定资产在同时满足经济利益很可能流入、成本能够可靠计量时予以确认。

(2). 折旧方法

√适用 不适用

类别	折旧方法	折旧年限（年）	残值率	年折旧率
房屋及建筑物	年限平均法	3-20	5	4.75-31.67
机器设备	年限平均法	5-10	5	9.50-19.00
运输工具	年限平均法	4	5	23.75
电子及其他设备	年限平均法	3-5	5	19.00-31.67

22. 在建工程

√适用 不适用

1. 在建工程同时满足经济利益很可能流入、成本能够可靠计量则予以确认。在建工程按建造该项资产达到预定可使用状态前所发生的实际成本计量。

2. 在建工程达到预定可使用状态时，按工程实际成本转入固定资产。已达到预定可使用状态但尚未办理竣工决算的，先按估计价值转入固定资产，待办理竣工决算后再按实际成本调整原暂估价值，但不再调整原已计提的折旧。

类别	在建工程结转为固定资产的标准和时点
机器设备	安装调试后达到设计要求或合同规定的标准
房屋及建筑物	建设好后达到设计要求或合同规定的标准

23. 借款费用

√适用 不适用

1. 借款费用资本化的确认原则

公司发生的借款费用，可直接归属于符合资本化条件的资产的购建或者生产的，予以资本化，计入相关资产成本；其他借款费用，在发生时确认为费用，计入当期损益。

2. 借款费用资本化期间

(1) 当借款费用同时满足下列条件时，开始资本化：1) 资产支出已经发生；2) 借款费用已经发生；3) 为使资产达到预定可使用或可销售状态所必要的购建或者生产活动已经开始。

(2) 若符合资本化条件的资产在购建或者生产过程中发生非正常中断，并且中断时间连续超过 3 个月，暂停借款费用的资本化；中断期间发生的借款费用确认为当期费用，直至资产的购建或者生产活动重新开始。

(3) 当所购建或者生产符合资本化条件的资产达到预定可使用或可销售状态时，借款费用停止资本化。

3. 借款费用资本化率以及资本化金额

为购建或者生产符合资本化条件的资产而借入专门借款的，以专门借款当期实际发生的利息费用（包括按照实际利率法确定的折价或溢价的摊销），减去将尚未动用的借款资金存入银行取得的利息收入或进行暂时性投资取得的投资收益后的金额，确定应予资本化的利息金额；为购建或者生产符合资本化条件的资产占用了一般借款的，根据累计资产支出超过专门借款的资产支出加权平均数乘以占用一般借款的资本化率，计算确定一般借款应予资本化的利息金额。

24. 生物资产

适用 不适用

25. 油气资产

适用 不适用

26. 无形资产

(1). 使用寿命及其确定依据、估计情况、摊销方法或复核程序

适用 不适用

使用寿命有限的无形资产，在使用寿命内按照与该项无形资产有关的经济利益的预期实现方式系统合理地摊销，无法可靠确定预期实现方式的，采用直线法摊销。具体如下：

项 目	使用寿命及其确定依据	摊销方法
土地使用权	50 年(权证记载剩余使用年限)	直线法
商标权	10 年(预估可使用年限)	直线法
专利权	5 年(预估可使用年限)	直线法

项 目	使用寿命及其确定依据	摊销方法
软件	1 年-5 年(预估可使用年限)	直线法
排污权	5 年(权证记载剩余使用年限)	直线法

(2). 研发支出的归集范围及相关会计处理方法

√适用 □不适用

(1) 人员人工费用

人员人工费用包括公司研发人员的工资薪金、基本养老保险费、基本医疗保险费、失业保险费、工伤保险费、生育保险费和住房公积金，以及外聘研发人员的劳务费用。

研发人员同时服务于多个研究开发项目的，人工费用的确认依据公司管理部门提供的各研究开发项目研发人员的工时记录，在不同研究开发项目间按比例分配。

直接从事研发活动的人员、外聘研发人员同时从事非研发活动的，公司根据研发人员在不同岗位的工时记录，将其实际发生的人员人工费用，按实际工时占比等合理方法在研发费用和生产经营费用间分配。

(2) 直接投入费用

直接投入费用是指公司为实施研究开发活动而实际发生的相关支出。包括：1) 直接消耗的材料、燃料和动力费用；2) 用于中间试验和产品试制的模具、工艺装备开发及制造费，不构成固定资产的样品、样机及一般测试手段购置费，试制产品的检验费；3) 用于研究开发活动的仪器、设备的运行维护、调整、检验、检测、维修等费用。

(3) 折旧费用与长期待摊费用

折旧费用是指用于研究开发活动的仪器、设备和在用建筑物的折旧费。

用于研发活动的仪器、设备及在用建筑物，同时又用于非研发活动的，对该类仪器、设备、在用建筑物使用情况做必要记录，并将其实际发生的折旧费按实际工时和使用面积等因素，采用合理方法在研发费用和生产经营费用间分配。

长期待摊费用是指研发设施的改建、改装、装修和修理过程中发生的长期待摊费用，按实际支出进行归集，在规定的期限内分期平均摊销。

(4) 无形资产摊销费用

无形资产摊销费用是指用于研究开发活动的软件、知识产权、非专利技术（专有技术、许可证、设计和计算方法等）的摊销费用。

(5) 设计费用

设计费用是指为新产品和新工艺进行构思、开发和制造，进行工序、技术规范、规程制定、操作特性方面的设计等发生的费用，包括为获得创新性、创意性、突破性产品进行的创意设计活动发生的相关费用。

(6) 装备调试费用与试验费用

装备调试费用是指工装准备过程中研究开发活动所发生的费用，包括研制特殊、专用的生产机器，改变生产和质量控制程序，或制定新方法及标准等活动所发生的费用。

为大规模批量化和商业化生产所进行的常规性工装准备和工业工程发生的费用不计入归集范围。

试验费用包括新药研制的临床试验费、勘探开发技术的现场试验费、田间试验费等。

(7) 委托外部研究开发费用

委托外部研究开发费用是指公司委托境内外其他机构或个人进行研究开发活动所发生的费用（研究开发活动成果为公司所拥有，且与公司的主要经营业务紧密相关）。

(8) 其他费用

其他费用是指上述费用之外与研究开发活动直接相关的其他费用，包括技术图书资料费、资料翻译费、专家咨询费、高新科技研发保险费，研发成果的检索、论证、评审、鉴定、验收费用，知识产权的申请费、注册费、代理费，会议费、差旅费、通讯费等。

4. 内部研究开发项目研究阶段的支出，于发生时计入当期损益。内部研究开发项目开发阶段的支出，同时满足下列条件的，确认为无形资产：(1) 完成该无形资产以使其能够使用或出售在技术上具有可行性；(2) 具有完成该无形资产并使用或出售的意图；(3) 无形资产产生经济利益的方式，包括能够证明运用该无形资产生产的产品存在市场或无形资产自身存在市场，无形资产将在内部使用的，能证明其有用性；(4) 有足够的技术、财务资源和其他资源支持，以完成该无形资产的开发，并有能力使用或出售该无形资产；(5) 归属于该无形资产开发阶段的支出能够可靠地计量。

27. 长期资产减值

适用 不适用

对长期股权投资、固定资产、在建工程、使用权资产、使用寿命有限的无形资产等长期资产，在资产负债表日有迹象表明发生减值的，估计其可收回金额。对因企业合并所形成的商誉和使用寿命不确定的无形资产，无论是否存在减值迹象，每年都进行减值测试。商誉结合与其相关的资产组或者资产组组合进行减值测试。

若上述长期资产的可收回金额低于其账面价值的，按其差额确认资产减值准备并计入当期损益。

28. 长期待摊费用

适用 不适用

长期待摊费用核算已经支出，摊销期限在1年以上（不含1年）的各项费用。长期待摊费用按实际发生额入账，在受益期或规定的期限内分期平均摊销。如果长期待摊的费用项目不能使以后会计期间受益则将尚未摊销的该项目的摊余价值全部转入当期损益。

29. 合同负债

适用 不适用

公司根据履行履约义务与客户付款之间的关系在资产负债表中列示合同资产或合同负债。公司将同一合同下的合同资产和合同负债相互抵销后以净额列示。

公司将拥有的、无条件（即，仅取决于时间流逝）向客户收取对价的权利作为应收款项列示，将已向客户转让商品而有权收取对价的权利（该权利取决于时间流逝之外的其他因素）作为合同资产列示。

公司将已收或应收客户对价而应向客户转让商品的义务作为合同负债列示。

30. 职工薪酬

(1). 短期薪酬的会计处理方法

适用 不适用

在职工为公司提供服务的会计期间，将实际发生的短期薪酬确认为负债，并计入当期损益或相关资产成本。

(2). 离职后福利的会计处理方法

适用 不适用

离职后福利分为设定提存计划和设定受益计划。

(1) 在职工为公司提供服务的会计期间，根据设定提存计划计算的应缴存金额确认为负债，并计入当期损益或相关资产成本。

(2) 对设定受益计划的会计处理通常包括下列步骤：

1) 根据预期累计福利单位法，采用无偏且相互一致的精算假设对有关人口统计变量和财务变量等作出估计，计量设定受益计划所产生的义务，并确定相关义务的所属期间。同时，对设定受益计划所产生的义务予以折现，以确定设定受益计划义务的现值和当期服务成本；

2) 设定受益计划存在资产的，将设定受益计划义务现值减去设定受益计划资产公允价值所形成的赤字或盈余确认为一项设定受益计划净负债或净资产。设定受益计划存在盈余的，以设定受益计划的盈余和资产上限两项的孰低者计量设定受益计划净资产；

3) 期末，将设定受益计划产生的职工薪酬成本确认为服务成本、设定受益计划净负债或净资产的利息净额以及重新计量设定受益计划净负债或净资产所产生的变动等三部分，其中服务成本和设定受益计划净负债或净资产的利息净额计入当期损益或相关资产成本，重新计量设定受益计划净负债或净资产所产生的变动计入其他综合收益，并且在后续会计期间不允许转回至损益，但可以在权益范围内转移这些在其他综合收益确认的金额。

(3). 辞退福利的会计处理方法

√适用 不适用

向职工提供的辞退福利，在下列两者孰早日确认辞退福利产生的职工薪酬负债，并计入当期损益：(1) 公司不能单方面撤回因解除劳动关系计划或裁减建议所提供的辞退福利时；(2) 公司确认与涉及支付辞退福利的重组相关的成本或费用时。

(4). 其他长期职工福利的会计处理方法

√适用 不适用

向职工提供的其他长期福利，符合设定提存计划条件的，按照设定提存计划的有关规定进行会计处理；除此之外的其他长期福利，按照设定受益计划的有关规定进行会计处理，为简化相关会计处理，将其产生的职工薪酬成本确认为服务成本、其他长期职工福利净负债或净资产的利息净额以及重新计量其他长期职工福利净负债或净资产所产生的变动等组成项目的总净额计入当期损益或相关资产成本。

31. 预计负债

√适用 不适用

1. 因对外提供担保、诉讼事项、产品质量保证、亏损合同等或有事项形成的义务成为公司承担的现时义务，履行该义务很可能导致经济利益流出公司，且该义务的金额能够可靠的计量时，公司将该项义务确认为预计负债。

2. 公司按照履行相关现时义务所需支出的最佳估计数对预计负债进行初始计量，并在资产负债表日对预计负债的账面价值进行复核。

32. 股份支付

√适用 □不适用

1. 股份支付的种类

包括以权益结算的股份支付和以现金结算的股份支付。

2. 实施、修改、终止股份支付计划的相关会计处理

(1) 以权益结算的股份支付

授予后立即可行权的换取职工服务的以权益结算的股份支付，在授予日按照权益工具的公允价值计入相关成本或费用，相应调整资本公积。完成等待期内的服务或达到规定业绩条件才可行权的换取职工服务的以权益结算的股份支付，在等待期内的每个资产负债表日，以对可行权权益工具数量的最佳估计为基础，按权益工具授予日的公允价值，将当期取得的服务计入相关成本或费用，相应调整资本公积。

换取其他方服务的权益结算的股份支付，如果其他方服务的公允价值能够可靠计量的，按照其他方服务在取得日的公允价值计量；如果其他方服务的公允价值不能可靠计量，但权益工具的公允价值能够可靠计量的，按照权益工具在服务取得日的公允价值计量，计入相关成本或费用，相应增加所有者权益。

(2) 以现金结算的股份支付

授予后立即可行权的换取职工服务的以现金结算的股份支付，在授予日按公司承担负债的公允价值计入相关成本或费用，相应增加负债。完成等待期内的服务或达到规定业绩条件才可行权的换取职工服务的以现金结算的股份支付，在等待期内的每个资产负债表日，以对可行权情况的最佳估计为基础，按公司承担负债的公允价值，将当期取得的服务计入相关成本或费用和相应的负债。

(3) 修改、终止股份支付计划

如果修改增加了所授予的权益工具的公允价值，公司按照权益工具公允价值的增加相应地确认取得服务的增加；如果修改增加了所授予的权益工具的数量，公司将增加的权益工具的公允价值相应地确认为取得服务的增加；如果公司按照有利于职工的方式修改可行权条件，公司在处理可行权条件时，考虑修改后的可行权条件。

如果修改减少了授予的权益工具的公允价值，公司继续以权益工具在授予日的公允价值为基础，确认取得服务的金额，而不考虑权益工具公允价值的减少；如果修改减少了授予的权益工具的数量，公司将减少部分作为已授予的权益工具的取消来进行处理；如果以不利于职工的方式修改了可行权条件，在处理可行权条件时，不考虑修改后的可行权条件。

如果公司在等待期内取消了所授予的权益工具或结算了所授予的权益工具（因未满足可行权条件而被取消的除外），则将取消或结算作为加速可行权处理，立即确认原本在剩余等待期内确认的金额。

33. 优先股、永续债等其他金融工具

适用 不适用

34. 收入

(1). 按照业务类型披露收入确认和计量所采用的会计政策

适用 不适用

(2). 同类业务采用不同经营模式涉及不同收入确认方式及计量方法

适用 不适用

1. 收入确认原则

于合同开始日，公司对合同进行评估，识别合同所包含的各单项履约义务，并确定各单项履约义务是在某一时段内履行，还是在某一时点履行。

满足下列条件之一时，属于在某一时段内履行履约义务，否则，属于在某一时点履行履约义务：(1)客户在公司履约的同时即取得并消耗公司履约所带来的经济利益；(2)客户能够控制公司履约过程中在建商品；(3)公司履约过程中所产出的商品具有不可替代用途，且公司在整个合同期间内有权就累计至今已完成的履约部分收取款项。

对于在某一时段内履行的履约义务，公司在该段时间内按照履约进度确认收入。履约进度不能合理确定时，已经发生的成本预计能够得到补偿的，按照已经发生的成本金额确认收入，直到履约进度能够合理确定为止。对于在某一时点履行的履约义务，在客户取得相关商品或服务控制权时点确认收入。在判断客户是否已取得商品控制权时，公司考虑下列迹象：(1)公司就该商品享有现时收款权利，即客户就该商品负有现时付款义务；(2)公司已将该商品的法定所有权转移给客户，即客户已拥有该商品的法定所有权；(3)公司已将该商品实物转移给客户，即客户已实物占有该商品；(4)公司已将该商品所有权上的主要风险和报酬转移给客户，即客户已取得该商品所有权上的主要风险和报酬；(5)客户已接受该商品；(6)其他表明客户已取得商品控制权的迹象。

2. 收入计量原则

(1) 公司按照分摊至各单项履约义务的交易价格计量收入。交易价格是公司因向客户转让商品或服务而预期有权收取的对价金额，不包括代第三方收取的款项以及预期将退还给客户的款项。

(2) 合同中存在可变对价的，公司按照期望值或最可能发生金额确定可变对价的最佳估计数，但包含可变对价的交易价格，不超过在相关不确定性消除时累计已确认收入极可能不会发生重大转回的金额。

(3) 合同中存在重大融资成分的，公司按照假定客户在取得商品或服务控制权时即以现金支付的应付金额确定交易价格。该交易价格与合同对价之间的差额，在合同期间内采用实际利率法摊销。

(4) 合同中包含两项或多项履约义务的，公司于合同开始日，按照各单项履约义务所承诺商品的单独售价的相对比例，将交易价格分摊至各单项履约义务。

3. 收入确认的具体方法

公司主要销售智能电动床及记忆棉家居制品等产品，该业务属于在某一时点履行的履约义务。公司不同销售情形下的产品销售一般在符合以下条件后确认收入：(1) 出口销售：主要按 FOB 价格将产品销售给境外家具零售商等客户，根据合同约定将产品报关，取得提单；(2) 境外子公司当地销售：购货方收到或依约领用产品；(3) 境外子公司网上销售：主要依托子公司 SBI 公司在 Costco Wholesale Corporation、Amazon.com, Inc. 等客户的网店平台销售产品，取得网店平台定期提供的结算清单；(4) 境内加盟销售：对加盟商供货需公司将货物送达终端消费者并安装完成；(5) 境内直营销售：取得经购货方签收确认的交货单；(6) 境内网上销售：主要在天猫商城、京东商城等电商平台上开设品牌直营店销售，需经购货方在电商平台确认收货。

35. 合同成本

适用 不适用

36. 政府补助

适用 不适用

1. 政府补助在同时满足下列条件时予以确认：(1) 公司能够满足政府补助所附的条件；(2) 公司能够收到政府补助。政府补助为货币性资产的，按照收到或应收的金额计量。政府补助为非货币性资产的，按照公允价值计量；公允价值不能可靠取得的，按照名义金额计量。

2. 与资产相关的政府补助判断依据及会计处理方法

政府文件规定用于购建或以其他方式形成长期资产的政府补助划分为与资产相关的政府补助。政府文件不明确的，以取得该补助必须具备的基本条件为基础进行判断，以购建或以其他方式形成长期资产为基本条件的作为与资产相关的政府补助。与资产相关的政府补助，冲减相关资产的账面价值或确认为递延收益。与资产相关的政府补助确认为递延收益的，在相关资产使用寿命内按照合理、系统的方法分期计入损益。按照名义金额计量的政府补助，直接计入当期损益。相关资产在使用寿命结束前被出售、转让、报废或发生毁损的，将尚未分配的相关递延收益余额转入资产处置当期的损益。

3. 与收益相关的政府补助判断依据及会计处理方法

除与资产相关的政府补助之外的政府补助划分为与收益相关的政府补助。对于同时包含与资产相关部分和与收益相关部分的政府补助，难以区分与资产相关或与收益相关的，整体归类为与收益相关的政府补助。与收益相关的政府补助，用于补偿以后期间的相关成本费用或损失的，确认为递延收益，在确认相关成本费用或损失的期间，计入当期损益或冲减相关成本；用于补偿已发生的相关成本费用或损失的，直接计入当期损益或冲减相关成本。

4. 与公司日常经营活动相关的政府补助，按照经济业务实质，计入其他收益或冲减相关成本费用。与公司日常活动无关的政府补助，计入营业外收支。

37. 递延所得税资产/递延所得税负债

√适用 □不适用

1. 根据资产、负债的账面价值与其计税基础之间的差额（未作为资产和负债确认的项目按照税法规定可以确定其计税基础的，该计税基础与其账面数之间的差额），按照预期收回该资产或清偿该负债期间的适用税率计算确认递延所得税资产或递延所得税负债。

2. 确认递延所得税资产以很可能取得用来抵扣可抵扣暂时性差异的应纳税所得额为限。资产负债表日，有确凿证据表明未来期间很可能获得足够的应纳税所得额用来抵扣可抵扣暂时性差异的，确认以前会计期间未确认的递延所得税资产。

3. 资产负债表日，对递延所得税资产的账面价值进行复核，如果未来期间很可能无法获得足够的应纳税所得额用以抵扣递延所得税资产的利益，则减记递延所得税资产的账面价值。在很可能获得足够的应纳税所得额时，转回减记的金额。

4. 公司当期所得税和递延所得税作为所得税费用或收益计入当期损益，但不包括下列情况产生的所得税：(1)企业合并；(2)直接在所有者权益中确认的交易或者事项。

5. 同时满足下列条件时，公司将递延所得税资产及递延所得税负债以抵销后的净额列示：

(1) 拥有以净额结算当期所得税资产及当期所得税负债的法定权利；(2) 递延所得税资产和递延所得税负债是与同一税收征管部门对同一纳税主体征收的所得税相关或者对不同的纳税主体相关，但在未来每一具有重要性的递延所得税资产和递延所得税负债转回的期间内，涉及的纳税主体意图以净额结算当期所得税资产及当期所得税负债或是同时取得资产、清偿债务。

38. 租赁

√适用 □不适用

作为承租方对短期租赁和低价值资产租赁进行简化处理的判断依据和会计处理方法

√适用 □不适用

在租赁期开始日，公司将租赁期不超过 12 个月，且不包含购买选择权的租赁认定为短期租赁；将单项租赁资产为全新资产时价值较低的租赁认定为低价值资产租赁。公司转租或预期转租租赁资产的，原租赁不认定为低价值资产租赁。

对于所有短期租赁和低价值资产租赁，公司在租赁期内各个期间按照直线法将租赁付款额计入相关资产成本或当期损益。

除上述采用简化处理的短期租赁和低价值资产租赁外，在租赁期开始日，公司对租赁确认使用权资产和租赁负债。

(1) 使用权资产

使用权资产按照成本进行初始计量，该成本包括：1) 租赁负债的初始计量金额；2) 在租赁期开始日或之前支付的租赁付款额，存在租赁激励的，扣除已享受的租赁激励相关金额；3) 承租人发生的初始直接费用；4) 承租人为拆卸及移除租赁资产、复原租赁资产所在场地或将租赁资产恢复至租赁条款约定状态预计将发生的成本。

公司按照直线法对使用权资产计提折旧。能够合理确定租赁期届满时取得租赁资产所有权的，公司在租赁资产剩余使用寿命内计提折旧。无法合理确定租赁期届满时能够取得租赁资产所有权的，公司在租赁期与租赁资产剩余使用寿命两者孰短的期间内计提折旧。

(2) 租赁负债

在租赁期开始日，公司将尚未支付的租赁付款额的现值确认为租赁负债。计算租赁付款额现值时采用租赁内含利率作为折现率，无法确定租赁内含利率的，采用公司增量借款利率作为折现率。租赁付款额与其现值之间的差额作为未确认融资费用，在租赁期各个期间内按照确认租赁付款额现值的折现率确认利息费用，并计入当期损益。未纳入租赁负债计量的可变租赁付款额于实际发生时计入当期损益。

租赁期开始日后，当实质固定付款额发生变动、担保余值预计的应付金额发生变化、用于确定租赁付款额的指数或比率发生变动、购买选择权、续租选择权或终止选择权的评估结果或实际行权情况发生变化时，公司按照变动后的租赁付款额的现值重新计量租赁负债，并相应调整使用权资产的账面价值，如使用权资产账面价值已调减至零，但租赁负债仍需进一步调减的，将剩余金额计入当期损益。

作为出租方的租赁分类标准和会计处理方法

适用 不适用

在租赁开始日，公司将实质上转移了与租赁资产所有权有关的几乎全部风险和报酬的租赁划分为融资租赁，除此之外的均为经营租赁。

对经营租赁，公司在租赁期内各个期间按照直线法将租赁收款额确认为租金收入，发生的初始直接费用予以资本化并按照与租金收入确认相同的基础进行分摊，分期计入当期损益。公司取得的与经营租赁有关的未计入租赁收款额的可变租赁付款额在实际发生时计入当期损益。

39. 其他重要的会计政策和会计估计

适用 不适用

40. 重要会计政策和会计估计的变更

(1). 重要会计政策变更

适用 不适用

单位：元 币种：人民币

会计政策变更的内容和原因	受重要影响的报表项目名称	影响金额
财政部颁布的《企业会计准则解释第 16 号》“关于单项交易产生的资产和负债相关的递延所得税不适用初始确认豁免的会计处理”规定	递延所得税资产	2,750,863.44
	盈余公积	-2,297.89
	未分配利润	2,737,708.92
	少数股东权益	15,452.41
	所得税费用	-2,750,863.44
	少数股东损益	15,452.41

其他说明

无

(2). 重要会计估计变更

适用 不适用

(3). 2023 年起首次执行新会计准则或准则解释等涉及调整首次执行当年年初的财务报表

适用 不适用

调整当年年初财务报表的原因说明：

合并报表递延所得税资产科目影响金额为 2,750,863.44 元；合并报表盈余公积科目影响金额为-2,297.89 元；合并报表未分配利润科目影响金额为 2,737,708.92 元；，合并报表中少数股东权益科目影响金额为 15,452.41 元；合并报表所得税科目影响金额为-2,750,863.44 元；合并报表少数股东损益科目影响金额为 15,452.41 元。

41. 其他

适用 不适用

六、税项

1. 主要税种及税率

主要税种及税率情况

适用 不适用

税种	计税依据	税率
增值税	以按税法规定计算的销售货物和应税劳务收入为基础计算销项税额，扣除当期允许抵扣的进项税额后，差额部分为应交增值税	13%、10%、6%[注 1]
房产税	从价计征的，按房产原值一次减除 30%后余值的 1.2%计缴；从租计征的，按租金收入的 12%计缴	1.2%、12%、1.06%[注 2]
城市维护建设税	实际缴纳的流转税税额	5%、7%
教育费附加	实际缴纳的流转税税额	3%
地方教育附加	实际缴纳的流转税税额	2%
企业所得税	应纳税所得额	15%、16.5%、20%、21%、25%、29.84%

[注 1] KEESON(BINH DUONG) CO.,LTD 适用 10%增值税率。

[注 2] Ergomotion, Inc. 房产税按照加利福尼亚州税务局对房产的评估值为纳税基准，税率为 1.06%。

存在不同企业所得税税率纳税主体的，披露情况说明

适用 不适用

纳税主体名称	所得税税率（%）
本公司	15%
舒福德投资有限公司	16.5%
舒福德科技有限公司	16.5%
舒泰弹簧有限公司	16.5%
Ergomotion, Inc. (以下简称 Ergo 公司)	29.84%

SouthBay International, Inc. (以下简称 SBI 公司)	29.84%
Ergomotion EU, UAB	15%
KEESON (BINH DUONG) CO., LTD	20%
ERGOMOTION, UNIPessoal LDA	21%
深圳市元鼎盛投资有限合伙企业(有限合伙)	合伙企业不交企业所得税
除上述以外的其他纳税主体	25%

2. 税收优惠

适用 不适用

公司于 2021 年 12 月 16 日被浙江省科学技术厅、浙江省财政厅、国家税务总局浙江省税务局联合认定为高新技术企业，取得编号为 GR202133008725 的高新技术企业证书，证书有效期 3 年，2021 至 2023 年企业所得税按 15% 的税率计缴。

根据嘉兴市本级开展调整城镇土地使用税政策促进土地集约节约利用试点工作方案，公司作为 A 类纳税人，对其增加的税收负担通过减免方式予以减轻，并对原税负部分也可给予适当比例的减征，本期无需缴纳土地使用税。

麒盛平阳公司于 2019 年 11 月 4 日取得越南平阳省工业区管理委员会颁发的投资许可证，麒盛平阳公司享受豁免企业所得税两年，减免随后四年税款金额 50% 的企业所得税优惠政策。

3. 其他

适用 不适用

七、合并财务报表项目注释

1、货币资金

适用 不适用

单位：元 币种：人民币

项目	期末余额	期初余额
库存现金	1,416.54	1,392.92
银行存款	1,539,173,420.29	1,588,226,968.58
其他货币资金	14,178,668.72	12,400,047.26
合计	1,553,353,505.55	1,600,628,408.76
其中：存放在境外的款项总额	424,265,342.68	157,351,663.64

其他说明

期末其他货币资金中包含信用证保证金 9,667,885.50 元、存出投资款 3,003,870.48 元、电商平台保证金 331,000.00 元、支付宝等第三方支付平台账户余额 1,175,912.74 元。

2、交易性金融资产

√适用 □不适用

单位：元 币种：人民币

项目	期末余额	期初余额	指定理由和依据
以公允价值计量且其变动计入当期损益的金融资产	84,407,601.08	81,189,695.22	/
其中：			
股票、基金投资	70,288,164.28	77,649,177.98	/
理财产品	14,119,436.80	2,270,913.07	
远期结售汇合约		1,269,604.17	/
合计	84,407,601.08	81,189,695.22	/

其他说明：

□适用 √不适用

3、衍生金融资产

□适用 √不适用

4、应收票据**(1). 应收票据分类列示**

□适用 √不适用

(2). 期末公司已质押的应收票据

□适用 √不适用

(3). 期末公司已背书或贴现且在资产负债表日尚未到期的应收票据

□适用 √不适用

(4). 按坏账计提方法分类披露

□适用 √不适用

按单项计提坏账准备：

□适用 √不适用

按组合计提坏账准备：

□适用 √不适用

按预期信用损失一般模型计提坏账准备

□适用 √不适用

各阶段划分依据和坏账准备计提比例

无

对本期发生损失准备变动的应收票据账面余额显著变动的情况说明：

适用 不适用

(5). 坏账准备的情况

适用 不适用

其中本期坏账准备收回或转回金额重要的：

适用 不适用

其他说明：

无

(6). 本期实际核销的应收票据情况

适用 不适用

其中重要的应收票据核销情况：

适用 不适用

应收票据核销说明：

适用 不适用

其他说明

适用 不适用

5、应收账款

(1). 按账龄披露

适用 不适用

单位：元 币种：人民币

账龄	期末账面余额	期初账面余额
1 年以内		
其中：1 年以内分项		
6 个月以内（含，下同）	331,277,277.23	232,206,138.35
7-12 个月	2,310,997.12	665,817.45
1 年以内小计	333,588,274.35	232,871,955.80
1 至 2 年	199,461.90	219,128.75
2 至 3 年	5,382.85	30,178.94
3 年以上	323,070.68	979,851.24
5 年以上	45,119.28	
合计	334,161,309.06	234,101,114.73

(2). 按坏账计提方法分类披露

√适用 □不适用

单位：元 币种：人民币

类别	期末余额					期初余额				
	账面余额		坏账准备		账面价值	账面余额		坏账准备		账面价值
	金额	比例(%)	金额	计提比例(%)		金额	比例(%)	金额	计提比例(%)	
按单项计提坏账准备	160,800.00	0.05	160,800.00	100.00		160,800.00	0.07	160,800.00	100.00	
其中：										
单项计提坏账准备	160,800.00	0.05	160,800.00	100.00		160,800.00	0.07	160,800.00	100.00	
按组合计提坏账准备	334,000,509.06	99.95	16,962,725.55	5.08	317,037,783.51	233,940,314.73	99.93	12,139,293.65	5.19	221,801,021.08
其中：										
组合计提坏账准备	334,000,509.06	99.95	16,962,725.55	5.08	317,037,783.51	233,940,314.73	99.93	12,139,293.65	5.19	221,801,021.08
合计	334,161,309.06	/	17,123,525.55	/	317,037,783.51	234,101,114.73	/	12,300,093.65	/	221,801,021.08

按单项计提坏账准备:

适用 不适用

单位: 元 币种: 人民币

名称	期末余额			
	账面余额	坏账准备	计提比例 (%)	计提理由
宁波中澜家纺有限公司	160,800.00	160,800.00	100.00	财务状况恶化,且预计无法收回
合计	160,800.00	160,800.00	100.00	/

按单项计提坏账准备的说明:

适用 不适用

按组合计提坏账准备:

适用 不适用

组合计提项目: 组合计提坏账准备

单位: 元 币种: 人民币

名称	期末余额		
	应收账款	坏账准备	计提比例 (%)
账龄组合	334,000,509.06	16,962,725.55	5.08
合计	334,000,509.06	16,962,725.55	5.08

按组合计提坏账准备的说明:

适用 不适用

按预期信用损失一般模型计提坏账准备

适用 不适用

各阶段划分依据和坏账准备计提比例

无

对本期发生损失准备变动的应收账款账面余额显著变动的情况说明:

适用 不适用**(3). 坏账准备的情况**适用 不适用

单位: 元 币种: 人民币

类别	期初余额	本期变动金额				期末余额
		计提	收回或转回	转销或核销	其他变动	
单项计提坏账准备	160,800.00					160,800.00
按组合计提坏账准备	12,139,293.65	4,935,272.57	16,209.99	353,350.16	225,299.50	16,962,725.55
合计	12,300,093.65	4,935,272.57	16,209.99	353,350.16	225,299.50	17,123,525.55

其中本期坏账准备收回或转回金额重要的:

适用 不适用

其他说明:

无

(4). 本期实际核销的应收账款情况

适用 不适用

其中重要的应收账款核销情况

适用 不适用

应收账款核销说明：

适用 不适用

(5). 按欠款方归集的期末余额前五名的应收账款和合同资产情况

适用 不适用

单位：元 币种：人民币

单位名称	应收账款期末余额	合同资产期末余额	应收账款和合同资产期末余额	占应收账款和合同资产期末余额合计数的比例(%)	坏账准备期末余额
客户一	161,557,401.96		161,557,401.96	48.35	8,133,432.45
客户二	35,678,798.61		35,678,798.61	10.68	1,783,939.93
客户三	20,765,706.87		20,765,706.87	6.21	1,038,285.34
客户四	13,234,129.56		13,234,129.56	3.96	661,706.48
客户五	12,404,844.62		12,404,844.62	3.71	620,242.23
合计	243,640,881.62		243,640,881.62	72.91	12,237,606.43

其他说明

无

其他说明：

适用 不适用

6、合同资产

(1). 合同资产情况

适用 不适用

(2). 报告期内账面价值发生重大变动的金额和原因

适用 不适用

(3). 按坏账计提方法分类披露

适用 不适用

按单项计提坏账准备：

适用 不适用

按单项计提坏账准备的说明：

适用 不适用

按组合计提坏账准备:

适用 不适用

按预期信用损失一般模型计提坏账准备

适用 不适用

各阶段划分依据和坏账准备计提比例

无

对本期发生损失准备变动的合同资产账面余额显著变动的情况说明:

适用 不适用

(4). 本期合同资产计提坏账准备情况

适用 不适用

其中本期坏账准备收回或转回金额重要的:

适用 不适用

其他说明:

无

(5). 本期实际核销的合同资产情况

适用 不适用

其中重要的合同资产核销情况

适用 不适用

合同资产核销说明:

适用 不适用

其他说明:

适用 不适用

7、 应收款项融资

(1). 应收款项融资分类列示

适用 不适用

(2). 期末公司已质押的应收款项融资

适用 不适用

(3). 期末公司已背书或贴现且在资产负债表日尚未到期的应收款项融资

适用 不适用

(4). 按坏账计提方法分类披露

适用 不适用

按单项计提坏账准备:

适用 不适用

按单项计提坏账准备的说明:

适用 不适用

按组合计提坏账准备:

适用 不适用

按预期信用损失一般模型计提坏账准备

适用 不适用

各阶段划分依据和坏账准备计提比例

无

对本期发生损失准备变动的应收款项融资账面余额显著变动的情况说明:

适用 不适用

(5). 坏账准备的情况

适用 不适用

其中本期坏账准备收回或转回金额重要的:

适用 不适用

其他说明:

无

(6). 本期实际核销的应收款项融资情况

适用 不适用

其中重要的应收款项融资核销情况

适用 不适用

核销说明:

适用 不适用

(7). 应收款项融资本期增减变动及公允价值变动情况:

适用 不适用

(8). 其他说明:

适用 不适用

8、预付款项

(1). 预付款项按账龄列示

适用 不适用

单位: 元 币种: 人民币

账龄	期末余额		期初余额	
	金额	比例(%)	金额	比例(%)
1年以内	13,024,311.73	99.51	24,721,377.69	97.17

1 至 2 年	63,891.30	0.49	721,053.97	2.83
合计	13,088,203.03	100.00	25,442,431.66	100.00

账龄超过 1 年且金额重要的预付款项未及时结算原因的说明：

无

(2). 按预付对象归集的期末余额前五名的预付款情况

适用 不适用

单位名称	期末余额	占预付款项期末余额合计数的比例(%)
供应商一	1,109,864.83	8.48
供应商二	1,098,113.21	8.39
供应商三	975,560.99	7.45
供应商四	726,881.00	5.55
供应商五	582,841.88	4.45
合计	4,493,261.91	34.32

其他说明

无

其他说明

适用 不适用

9、其他应收款

项目列示

适用 不适用

单位：元 币种：人民币

项目	期末余额	期初余额
其他应收款	47,606,753.95	26,474,922.34
合计	47,606,753.95	26,474,922.34

其他说明：

适用 不适用

应收利息

(1). 应收利息分类

适用 不适用

(2). 重要逾期利息

适用 不适用

(3). 按坏账计提方法分类披露

适用 不适用

按单项计提坏账准备：

适用 不适用

按单项计提坏账准备的说明：

适用 不适用

按组合计提坏账准备：

适用 不适用

(4). 按预期信用损失一般模型计提坏账准备

适用 不适用

各阶段划分依据和坏账准备计提比例

无

对本期发生损失准备变动的应收利息账面余额显著变动的情况说明：

适用 不适用

(5). 坏账准备的情况

适用 不适用

其中本期坏账准备收回或转回金额重要的：

适用 不适用

其他说明：

无

(6). 本期实际核销的应收利息情况

适用 不适用

其中重要的应收利息核销情况

适用 不适用

核销说明：

适用 不适用

其他说明：

适用 不适用

应收股利

(1). 应收股利

适用 不适用

(2). 重要的账龄超过 1 年的应收股利

适用 不适用

(3). 按坏账计提方法分类披露

适用 不适用

按单项计提坏账准备：

适用 不适用

按单项计提坏账准备的说明：

适用 不适用

按组合计提坏账准备：

适用 不适用

(4). 按预期信用损失一般模型计提坏账准备

适用 不适用

各阶段划分依据和坏账准备计提比例
无

对本期发生损失准备变动的应收股利账面余额显著变动的情况说明：

适用 不适用

(5). 坏账准备的情况

适用 不适用

其中本期坏账准备收回或转回金额重要的：

适用 不适用

其他说明：

无

(6). 本期实际核销的应收股利情况

适用 不适用

其中重要的应收股利核销情况

适用 不适用

核销说明：

适用 不适用

其他说明：

适用 不适用

其他应收款

(1). 按账龄披露

适用 不适用

单位：元 币种：人民币

账龄	期末账面余额	期初账面余额
1 年以内		
其中：1 年以内分项		
一年以内	24,812,448.69	8,369,699.65
1 年以内小计	24,812,448.69	8,369,699.65
1 至 2 年	6,196,687.71	5,310,071.67
2 至 3 年	5,103,718.66	5,794,017.04
3 年以上	17,481,612.84	11,756,676.05
合计	53,594,467.90	31,230,464.41

(2). 按款项性质分类情况

√适用 □不适用

单位：元 币种：人民币

款项性质	期末账面余额	期初账面余额
押金保证金	25,603,246.51	24,273,138.13
应收暂付款	27,991,221.39	6,957,326.28
合计	53,594,467.90	31,230,464.41

(3). 坏账准备计提情况

√适用 □不适用

单位：元 币种：人民币

坏账准备	第一阶段	第二阶段	第三阶段	合计
	未来12个月预期信用损失	整个存续期预期信用损失(未发生信用减值)	整个存续期预期信用损失(已发生信用减值)	
2023年1月1日余额	1,309,244.17	19,172.48	3,427,125.42	4,755,542.07
2023年1月1日余额在本期				
--转入第二阶段	-28,521.93	28,521.93		
--转入第三阶段		-43,461.68	43,461.68	
--转回第二阶段				
--转回第一阶段				
本期计提	1,102,718.70	28,521.93	51,113.21	1,182,353.84
本期转回				
本期转销				
其他变动	11,189.61	24,289.19	14,339.24	49,818.04
2023年12月31日余额	2,394,630.55	57,043.85	3,536,039.55	5,987,713.95

各阶段划分依据和坏账准备计提比例

各阶段划分依据：账龄组合 1 年以内及押金保证金组合为第一阶段；账龄组合 1-2 年为第二阶段；账龄组合 2 年以上及单项计提的为第三阶段。

对本期发生损失准备变动的其他应收款账面余额显著变动的情况说明：

□适用 √不适用

本期坏账准备计提金额以及评估金融工具的信用风险是否显著增加的采用依据：

□适用 √不适用

(4). 坏账准备的情况

□适用 √不适用

其中本期坏账准备转回或收回金额重要的：

□适用 √不适用

其他说明

无

(5). 本期实际核销的其他应收款情况

适用 不适用

其中重要的其他应收款核销情况:

适用 不适用

其他应收款核销说明:

适用 不适用

(6). 按欠款方归集的期末余额前五名的其他应收款情况

适用 不适用

单位: 元 币种: 人民币

单位名称	期末余额	占其他应收款 期末余额合计 数的比例(%)	款项的性质	账龄	坏账准备 期末余额
单位一	20,181,566.07	37.66	资产转让款	1年以内	1,009,078.30
单位二	3,829,019.26	7.14	押金保证金	2-3年	1,148,705.78
	1,563,480.11	2.92		3-4年	781,740.06
	4,410,236.98	8.23		4-5年	2,205,118.49
单位三	4,249,620.00	7.93	押金保证金	4-5年	2,124,810.00
单位四	724,196.58	1.35	押金保证金	1年以内	36,209.83
	28,254.38	0.05		1-2年	1,412.72
	306,545.63	0.57		2-3年	15,327.28
	769,058.97	1.43		3-4年	38,452.95
	1,469,022.24	2.74	应收暂付款	1年以内	73,451.11
	513,777.00	0.96		1-2年	51,377.70
	216,655.05	0.40		2-3年	64,996.52
单位五	3,164,023.69	5.90	应收暂付款	1-2年	316,402.37
合计	41,425,455.96	77.28	/	/	7,867,083.11

(7). 因资金集中管理而列报于其他应收款

适用 不适用

其他说明:

适用 不适用

10、 存货

(1). 存货分类

适用 不适用

单位: 元 币种: 人民币

项目	期末余额			期初余额		
	账面余额	存货跌价准备 /合同履约成 本减值准备	账面价值	账面余额	存货跌价准备 /合同履约成 本减值准备	账面价值
在途物资	1,239,197.35		1,239,197.35	720,303.34		720,303.34
原材料	238,262,359.92	9,090,609.26	229,171,750.66	289,008,611.35	5,805,516.37	283,203,094.98
在产品	19,704,419.68	199,317.14	19,505,102.54	22,952,129.35	667,240.46	22,284,888.89

库存商品	507,846,311.62	13,603,525.32	494,242,786.30	402,555,024.02	14,660,442.39	387,894,581.63
发出商品	37,071,066.76		37,071,066.76	41,948,184.01		41,948,184.01
委托加工物资	287,469.35		287,469.35	1,166,599.03		1,166,599.03
合计	804,410,824.68	22,893,451.72	781,517,372.96	758,350,851.10	21,133,199.22	737,217,651.88

(2). 存货跌价准备及合同履约成本减值准备

√适用 □不适用

单位：元 币种：人民币

项目	期初余额	本期增加金额		本期减少金额		期末余额
		计提	其他	转回或转销	其他	
原材料	5,805,516.37	5,718,873.27		2,444,097.44	-10,317.06	9,090,609.26
在产品	667,240.46	69,884.28		537,807.60		199,317.14
库存商品	14,660,442.39	2,800,886.93		3,929,082.65	-71,278.65	13,603,525.32
合计	21,133,199.22	8,589,644.48		6,910,987.69	-81,595.71	22,893,451.72

本期转回或转销存货跌价准备的原因

√适用 □不适用

项目	确定可变现净值的具体依据	转回存货跌价准备的原因	转销存货跌价准备的原因
原材料	相关产成品估计售价减去至完工估计将要发生的成本、估计的销售费用以及相关税费后的金额确定可变现净值	以前期间计提了存货跌价准备的存货可变现净值上升	本期将已计提存货跌价准备的存货耗用/售出
在产品			
库存商品			本期已将期初计提存货跌价准备的存货出售

按组合计提存货跌价准备

□适用 √不适用

按组合计提存货跌价准备的计提标准

□适用 √不适用

(3). 存货期末余额含有的借款费用资本化金额及其计算标准和依据

□适用 √不适用

(4). 合同履约成本本期摊销金额的说明

□适用 √不适用

其他说明

□适用 √不适用

11、持有待售资产

□适用 √不适用

12、一年内到期的非流动资产

□适用 √不适用

一年内到期的债权投资适用 不适用**一年内到期的其他债权投资**适用 不适用

一年内到期的非流动资产的其他说明

无

13、其他流动资产适用 不适用

单位：元 币种：人民币

项目	期末余额	期初余额
预缴税费	9,993,536.92	22,102,642.44
应收出口退税	17,989,814.09	26,848,609.83
待抵扣增值税进项税	17,677,201.25	7,351,258.63
贵金属	3,026,548.67	3,026,548.67
合计	48,687,100.93	59,329,059.57

其他说明

无

14、债权投资**(1). 债权投资情况**适用 不适用

债权投资减值准备本期变动情况

适用 不适用**(2). 期末重要的债权投资**适用 不适用**(3). 减值准备计提情况**适用 不适用

各阶段划分依据和减值准备计提比例：

无

对本期发生损失准备变动的债权投资账面余额显著变动的情况说明：

适用 不适用

本期减值准备计提金额以及评估金融工具的信用风险是否显著增加的采用依据

适用 不适用**(4). 本期实际的核销债权投资情况**适用 不适用

其中重要的债权投资情况核销情况

适用 不适用

债权投资的核销说明：

适用 不适用

其他说明

适用 不适用

15、其他债权投资

(1). 其他债权投资情况

适用 不适用

其他债权投资减值准备本期变动情况

适用 不适用

(2). 期末重要的其他债权投资

适用 不适用

(3). 减值准备计提情况

适用 不适用

各阶段划分依据和减值准备计提比例：

无

对本期发生损失准备变动的其他债权投资账面余额显著变动的情况说明：

适用 不适用

本期减值准备计提金额以及评估金融工具的信用风险是否显著增加的采用依据

适用 不适用

(4). 本期实际核销的其他债权投资情况

适用 不适用

其中重要的其他债权投资情况核销情况

适用 不适用

其他债权投资的核销说明：

适用 不适用

其他说明：

适用 不适用

16、长期应收款

(1). 长期应收款情况

适用 不适用

(2). 按坏账计提方法分类披露

适用 不适用

按单项计提坏账准备:

适用 不适用

按单项计提坏账准备的说明:

适用 不适用

按组合计提坏账准备:

适用 不适用

(3). 按预期信用损失一般模型计提坏账准备

适用 不适用

各阶段划分依据和坏账准备计提比例

无

对本期发生损失准备变动的长期应收款账面余额显著变动的情况说明:

适用 不适用

本期坏账准备计提金额以及评估金融工具的信用风险是否显著增加的采用依据

适用 不适用

(4). 坏账准备的情况

适用 不适用

其中本期坏账准备收回或转回金额重要的:

适用 不适用

其他说明:

无

(5). 本期实际核销的长期应收款情况

适用 不适用

其中重要的长期应收款核销情况

适用 不适用

长期应收款核销说明:

适用 不适用

其他说明

适用 不适用

17、长期股权投资

(1). 长期股权投资情况

√适用 □不适用

单位：元 币种：人民币

被投资单位	期初余额	本期增减变动							期末余额	减值准备期末余额	
		追加投资	减少投资	权益法下确认的投资损益	其他综合收益调整	其他权益变动	宣告发放现金股利或利润	计提减值准备			其他
一、合营企业											
上海耀夏企业管理合伙企业（有限合伙）	124,910,433.21			-65,181,357.15						59,729,076.06	
小计	124,910,433.21			-65,181,357.15						59,729,076.06	
二、联营企业											
浙江椿盛科技有限公司	397,980.84			-41,039.07						356,941.77	
无锡高麟一期创业投资合伙企业（有限合伙）	18,863,644.98	8,576,486.00		-444,314.92						26,995,816.06	
江苏亨盛科技有限公司	675,060.44	2,000,000.00		-1,322,690.34						1,352,370.10	
麒盛（深圳）睡眠数字科技投资合伙企业（有限合伙）	99,867,737.61			-10,581,551.68						89,286,185.93	
小计	119,804,423.87	10,576,486.00		-12,389,596.01						117,991,313.86	
合计	244,714,857.08	10,576,486.00		-77,570,953.16						177,720,389.92	

(2). 长期股权投资的减值测试情况

适用 不适用

其他说明

无

18、其他权益工具投资

(1). 其他权益工具投资情况

√适用 □不适用

单位：元 币种：人民币

项目	期初余额	本期增减变动			期末余额	本期确认的股利收入	累计计入其他综合收益的利得	累计计入其他综合收益的损失	指定为公允价值计量且其变动计入其他综合收益的原因
		追加投资	减少投资	本期计入其他综合收益的利得					
股权投资		52,312,209.15		-23,246,232.93		110,813.06	29,176,789.28	-23,246,232.93	
合计		52,312,209.15		-23,246,232.93		110,813.06	29,176,789.28	-23,246,232.93	/

(2). 本期存在终止确认的情况说明

□适用 √不适用

其他说明：

□适用 √不适用

19、其他非流动金融资产

√适用 □不适用

单位：元 币种：人民币

项目	期末余额	期初余额
分类为以公允价值计量且其变动计入当期损益的金融资产	189,855,901.93	179,450,119.74
合计	189,855,901.93	179,450,119.74

其他说明：

□适用 √不适用

20、投资性房地产

投资性房地产计量模式

不适用

(1). 采用成本计量模式的投资性房地产的减值测试情况

□适用 √不适用

21、固定资产

项目列示

√适用 □不适用

单位：元 币种：人民币

项目	期末余额	期初余额
固定资产	802,551,622.63	730,032,558.64
合计	802,551,622.63	730,032,558.64

其他说明：

□适用 √不适用

固定资产**(1). 固定资产情况**

√适用 □不适用

单位：元 币种：人民币

项目	土地[注]	房屋及建筑物	机器设备	运输工具	电子其他设置	合计
一、账面原值：						
1. 期初余额	19,258,594.80	514,169,935.21	331,159,014.56	18,984,750.73	65,543,623.18	949,115,918.48
2. 本期增加金额	326,571.52	112,612,920.26	16,244,893.70	1,218,206.30	23,835,398.95	154,237,990.74
(1) 购置			9,379,177.31	1,251,997.59	21,951,027.39	32,582,202.29
(2) 在建工程转入		112,081,502.33	5,846,441.88		1,718,804.18	119,646,748.39

(3) 外币报表折算差额	326,571.52	531,417.93	1,019,274.51	-33,791.29	165,567.38	2,009,040.05
3. 本期减少金额		508,292.96	7,615,285.58	944,422.23	4,075,625.96	13,143,626.73
(1) 处置或报废		508,292.96	7,615,285.58	944,422.23	4,075,625.96	13,143,626.73
4. 期末余额	19,585,166.32	626,274,562.52	339,788,622.68	19,258,534.80	85,303,396.17	1,090,210,282.49
二、累计折旧						
1. 期初余额		78,309,070.43	87,356,736.40	11,231,590.58	40,674,598.34	217,571,995.75
2. 本期增加金额		29,947,903.89	37,887,290.90	2,602,757.97	7,306,167.68	77,744,120.44
(1) 计提		29,835,368.59	37,695,605.73	2,564,241.51	7,095,219.09	77,190,434.92
(2) 外币报表折算差额		112,535.30	191,685.17	38,516.46	210,948.59	553,685.52
3. 本期减少金额		107,425.67	4,689,601.61	689,042.39	3,157,970.00	8,644,039.67
(1) 处置或报废		107,425.67	4,689,601.61	689,042.39	3,157,970.00	8,644,039.67
4. 期末余额		108,149,548.65	120,554,425.69	13,145,306.16	44,822,796.02	286,672,076.52
三、减值准备						
1. 期初余额		62,760.87	926,844.09		521,759.13	1,511,364.09
2. 本期增加金额		548,591.10				548,591.10
(1) 计提		548,591.10				548,591.10
3. 本期减少金额		418,261.77	246,335.20		408,774.88	1,073,371.85
(1) 处置或报废		418,261.77	246,335.20		408,774.88	1,073,371.85
4. 期末余额		193,090.20	680,508.89		112,984.25	986,583.34
四、账面价值						
1. 期末账面价值	19,585,166.32	517,931,923.67	218,553,688.10	6,113,228.64	40,367,615.90	802,551,622.63
2. 期初账面价值	19,258,594.80	435,798,103.91	242,875,434.07	7,753,160.15	24,347,265.71	730,032,558.64

[注]土地系公司境外子公司拥有的具有永久性产权的土地，不计提折旧。

(2). 暂时闲置的固定资产情况

适用 不适用

(3). 通过经营租赁租出的固定资产

□适用 √不适用

(4). 未办妥产权证书的固定资产情况

√适用 □不适用

单位：元 币种：人民币

项目	账面价值	未办妥产权证书的原因
宿舍楼	106,208,690.13	正在办理中

(5). 固定资产的减值测试情况

□适用 √不适用

其他说明：

□适用 √不适用

固定资产清理

□适用 √不适用

22、在建工程

项目列示

√适用 □不适用

单位：元 币种：人民币

项目	期末余额	期初余额
在建工程	312,777,466.62	202,377,445.11
合计	312,777,466.62	202,377,445.11

其他说明：

□适用 √不适用

在建工程

(1). 在建工程情况

√适用 □不适用

单位：元 币种：人民币

项目	期末余额			期初余额		
	账面余额	减值准备	账面价值	账面余额	减值准备	账面价值
年产400万张智能床总部项目（二期）	301,705,353.22		301,705,353.22	196,286,527.50		196,286,527.50
越南新工厂	409,856.37		409,856.37			
待安装设备	10,662,257.03		10,662,257.03	6,090,917.61		6,090,917.61
合计	312,777,466.62		312,777,466.62	202,377,445.11		202,377,445.11

(2). 重要在建工程项目本期变动情况

√适用 □不适用

单位：元 币种：人民币

项目名称	预算数	期初余额	本期增加金额	本期转入固定资产金额	本期其他减少金额	期末余额	工程累计投入占预算比例(%)	工程进度	利息资本化累计金额	其中：本期利息资本化金额	本期利息资本化率(%)	资金来源
年产 400 万张智能床总部项目（二期）	105,000 万元	196,286,527.50	213,066,564.25	107,647,738.53		301,705,353.22	38.99	35.00				募集资金、自筹资金
合计		196,286,527.50	213,066,564.25	107,647,738.53		301,705,353.22	/	/			/	/

(3). 本期计提在建工程减值准备情况

适用 不适用

(4). 在建工程的减值测试情况

适用 不适用

其他说明

适用 不适用

工程物资

(1). 工程物资情况

适用 不适用

23、生产性生物资产

(1). 采用成本计量模式的生产性生物资产

适用 不适用

(2). 采用成本计量模式的生产性生物资产的减值测试情况

适用 不适用

(3). 采用公允价值计量模式的生产性生物资产

适用 不适用

其他说明

适用 不适用

24、油气资产

(1) 油气资产情况

适用 不适用

(2) 油气资产的减值测试情况

适用 不适用

其他说明：

无

25、使用权资产

(1) 使用权资产情况

适用 不适用

单位：元 币种：人民币

项目	房屋及建筑物	合计
一、账面原值		
1. 期初余额	436,860,724.88	436,860,724.88
2. 本期增加金额	8,125,131.69	8,125,131.69

(1) 租入	2,039,309.65	2,039,309.65
(2) 外币报表折算差额	6,085,822.04	6,085,822.04
3. 本期减少金额	5,315,201.04	5,315,201.04
(1) 处置	5,315,201.04	5,315,201.04
4. 期末余额	439,670,655.53	439,670,655.53
二、累计折旧		
1. 期初余额	100,429,591.22	100,429,591.22
2. 本期增加金额	68,678,175.82	68,678,175.82
(1) 计提	67,330,311.68	67,330,311.68
(2) 外币报表折算差额	1,347,864.14	1,347,864.14
3. 本期减少金额	4,997,690.09	4,997,690.09
(1) 处置	4,997,690.09	4,997,690.09
4. 期末余额	164,110,076.95	164,110,076.95
四、账面价值		
1. 期末账面价值	275,560,578.58	275,560,578.58
2. 期初账面价值	336,431,133.66	336,431,133.66

(2) 使用权资产的减值测试情况

□适用 √不适用

其他说明：

无

26、无形资产

(1). 无形资产情况

√适用 □不适用

单位：元 币种：人民币

项目	土地使用权	商标权	专利权	软件	排污权	经营权	合计
一、账面原值							
1. 期初余额	122,081,101.97	77,870,704.86	38,395,532.55	23,508,316.52	2,101,017.08		263,956,672.98
2. 本期增加金额		1,188,659.59	668,396.26	11,857,334.41		3,298,664.76	17,013,055.02
(1) 购置				11,650,860.55			11,650,860.55
(2) 合并转入						3,298,664.76	3,298,664.76
(3) 外币报表折算差额		1,188,659.59	668,396.26	206,473.86			2,063,529.71
3. 本期减少金额				199,983.17			199,983.17
(1) 处置				199,983.17			199,983.17
4. 期末余额	122,081,101.97	79,059,364.45	39,063,928.81	35,165,667.76	2,101,017.08	3,298,664.76	280,769,744.83
二、累计摊销							
1. 期初余额	12,311,519.68	77,789,910.73	36,188,255.61	16,000,173.30	1,791,996.95		144,081,856.27
2. 本期增加金额	2,441,621.88	1,196,595.06	1,370,922.67	2,683,541.08	198,225.17	219,911.00	8,110,816.86
(1) 计提	2,441,621.88	9,199.49	727,722.22	2,535,896.95	198,225.17	219,911.00	6,132,576.71

(2) 外币 报表折算差 额		1,187,395.57	643,200.45	147,644.13			1,978,240.15
3. 本期减少 金额				156,688.29			156,688.29
(1) 处置				156,688.29			156,688.29
4. 期末余额	14,753,141.56	78,986,505.79	37,559,178.28	18,527,026.09	1,990,222.12	219,911.00	152,035,984.84
四、账面价值							
1. 期末账面 价值	107,327,960.41	72,858.66	1,504,750.53	16,638,641.67	110,794.96	3,078,753.76	128,733,759.99
2. 期初账面 价值	109,769,582.29	80,794.13	2,207,276.94	7,508,143.22	309,020.13		119,874,816.71

本期末通过公司内部研发形成的无形资产占无形资产余额的比例是 0

(2). 未办妥产权证书的土地使用权情况

适用 不适用

(3) 无形资产的减值测试情况

适用 不适用

其他说明：

适用 不适用

27、商誉

(1). 商誉账面原值

适用 不适用

单位：元 币种：人民币

被投资单位名称或 形成商誉的事项	期初余额	本期增加		本期减少	期末余额
		企业合并形成的	外币报表折算差额	处置	
Ergomotion	10,866,038.40		184,257.41		11,050,295.81
South Bay International	99,405,453.39		1,685,636.51		101,091,089.90
合计	110,271,491.79		1,869,893.92		112,141,385.71

(2). 商誉减值准备

适用 不适用

单位：元 币种：人民币

被投资单位名 称或形成商誉 的事项	期初余额	本期增加		本期减少		期末余额
		计提	外币报表折算 差额	处置	其他	
South Bay International	92,784,339.87		4,674,927.53			97,459,267.40
合计	92,784,339.87		4,674,927.53			97,459,267.40

(3). 商誉所在资产组或资产组组合的相关信息

√适用 □不适用

名称	所属资产组或组合的构成及依据	所属经营分部及依据	是否与以前年度保持一致
Ergomotion	可独立产生现金流入	经营类型属于智能电动床及相关产品的销售业务	是
South Bay International	可独立产生现金流入	经营类型属于智能电动床及相关产品的销售业务	是

资产组或资产组组合发生变化

□适用 √不适用

其他说明

□适用 √不适用

(4). 可收回金额的具体确定方法

可收回金额按公允价值减去处置费用后的净额确定

□适用 √不适用

可收回金额按预计未来现金流量的现值确定

√适用 □不适用

单位：元 币种：美元

项目	账面价值	可收回金额	减值金额	预测期的年限	预测期的关键参数（增长率、利润率等）	预测期内的参数的确定依据	稳定期的关键参数（增长率、利润率、折现率等）	稳定期的关键参数的确定依据
Ergomotion	47,786,678.52	174,600,000.00		5年	预测期内收入增长率 0%-6.99%，利润率 5.18%-5.36%	稳定期增长率 0%，利润率 5.29%	13.33%	
South Bay International	11,815,017.72	35,900,000.00		5年	预测期内收入增长率 0.96%-2.85%，利润率 6.40%-6.99%	稳定期增长率 0%，利润率 6.41%	13.33%	
合计	59,601,696.24	210,500,000.00		/	/	/	/	/

前述信息与以前年度减值测试采用的信息或外部信息明显不一致的差异原因

□适用 √不适用

公司以前年度减值测试采用信息与当年实际情况明显不一致的差异原因

□适用 √不适用

(5). 业绩承诺及对应商誉减值情况

形成商誉时存在业绩承诺且报告期或报告期上一期间处于业绩承诺期内

适用 不适用

其他说明

适用 不适用

28、长期待摊费用

适用 不适用

单位：元 币种：人民币

项目	期初余额	本期增加金额	本期摊销金额	对外销售	外币折算差额	期末余额
装修费	16,007,731.95	23,271,138.43	12,861,874.48	15,383,970.51	697,184.20	11,730,209.59
合计	16,007,731.95	23,271,138.43	12,861,874.48	15,383,970.51	697,184.20	11,730,209.59

其他说明：

无

29、递延所得税资产/递延所得税负债**(1). 未经抵销的递延所得税资产**

适用 不适用

单位：元 币种：人民币

项目	期末余额		期初余额	
	可抵扣暂时性差异	递延所得税资产	可抵扣暂时性差异	递延所得税资产
应收账款坏账准备	16,812,655.32	4,512,615.71	11,675,001.90	3,343,377.88
存货跌价准备	18,693,496.99	2,801,457.48	14,660,890.80	2,225,107.99
租赁负债	299,695,166.36	75,637,552.19	353,022,367.19	88,737,761.66
产品质量保证金	19,709,162.30	5,881,214.00	20,060,976.68	5,986,195.44
退货准备金	58,651,992.54	17,501,754.57	58,923,845.64	17,582,875.54
内部交易未实现利润	159,473,047.44	42,955,767.95	87,349,243.79	25,567,837.85
员工激励计划	3,895,467.15	1,162,407.41	14,599,133.65	4,356,381.47
交易性金融资产公允价值变动	56,118,469.29	8,417,770.39	45,454,770.55	6,818,215.58
其他权益工具投资公允价值变动	23,334,858.40	6,963,121.78		
合计	656,384,315.79	165,833,661.48	605,746,230.20	154,617,753.41

(2). 未经抵销的递延所得税负债

适用 不适用

单位：元 币种：人民币

项目	期末余额		期初余额	
	应纳税暂时性差异	递延所得税负债	应纳税暂时性差异	递延所得税负债
固定资产折旧差异	15,000,485.49	3,919,179.07	14,738,613.47	3,750,714.17
交易性金融资产公允价值变动			1,269,604.17	190,440.63

使用权资产账面价值	275,560,578.58	69,790,834.11	336,431,133.66	85,986,898.22
合计	290,561,064.07	73,710,013.18	352,439,351.30	89,928,053.02

(3). 以抵销后净额列示的递延所得税资产或负债

√适用 □不适用

单位：元 币种：人民币

项目	递延所得税资产和负债期末互抵金额	抵销后递延所得税资产或负债期末余额	递延所得税资产和负债期初互抵金额	抵销后递延所得税资产或负债期初余额
递延所得税资产	71,954,522.01	93,879,139.47	86,831,605.79	67,786,147.62
递延所得税负债	71,954,522.01	1,755,491.17	86,831,605.79	3,096,447.23

(4). 未确认递延所得税资产明细

√适用 □不适用

单位：元 币种：人民币

项目	期末余额	期初余额
可抵扣暂时性差异	33,753,326.35	11,852,942.24
内部交易未实现利润	11,224,376.98	48,478,435.41
其他非流动金融资产公允价值变动	49,735,175.92	57,802,630.26
可抵扣亏损	193,735,043.78	145,956,987.22
合计	288,447,923.03	264,090,995.13

(5). 未确认递延所得税资产的可抵扣亏损将于以下年度到期

□适用 □不适用

单位：元 币种：人民币

年份	期末金额	期初金额	备注
2023 年		5,810,229.41	
2024 年	8,752,175.42	8,752,175.42	
2025 年	17,687,287.56	17,687,287.56	
2026 年	35,957,771.57	35,957,771.57	
2027 年	77,749,523.27	77,749,523.27	
2028 年	53,588,285.96		
合计	193,735,043.78	145,956,987.23	/

其他说明：

□适用 √不适用

30、其他非流动资产

□适用 □不适用

单位：元 币种：人民币

项目	期末余额			期初余额		
	账面余额	减值准备	账面价值	账面余额	减值准备	账面价值
智能电动床及配套产品[注]	6,562,691.20		6,562,691.20	9,250,406.93		9,250,406.93

设备购置款	3,077,507.72		3,077,507.72	1,505,011.49		1,505,011.49
土地购置款	44,704,518.43		44,704,518.43			
软件购置款				340,800.00		340,800.00
合计	54,344,717.35		54,344,717.35	11,096,218.42		11,096,218.42

[注]系公司投放到酒店、养老院等场所，按合同约定收取使用费的智能电动床、床垫及相关

配套产品

其他说明：

无

31、所有权或使用权受限资产

√适用 □不适用

单位：元 币种：人民币

项目	期末				期初			
	账面余额	账面价值	受限类型	受限情况	账面余额	账面价值	受限类型	受限情况
货币资金	9,998,885.50	9,998,885.50	其他	电商平台保证金、信用证保证金	9,857,679.00	9,857,679.00	其他	电商平台保证金、信用证
固定资产	377,339,045.76	316,433,399.41	抵押	借款抵押担保	377,339,045.76	334,403,178.40	抵押	借款抵押担保
无形资产	80,447,949.15	69,946,960.85	抵押	借款抵押担保	80,447,949.15	71,555,919.77	抵押	借款抵押担保
合计	467,785,880.41	396,379,245.76	/	/	467,644,673.91	415,816,777.17	/	/

其他说明：

无

32、短期借款

(1). 短期借款分类

√适用 □不适用

单位：元 币种：人民币

项目	期末余额	期初余额
质押借款		69,920,803.41
信用借款	400,351,388.90	200,190,972.23
合计	400,351,388.90	270,111,775.64

短期借款分类的说明：

无

(2). 已逾期未偿还的短期借款情况

□适用 √不适用

其中重要的已逾期未偿还的短期借款情况如下：

□适用 √不适用

其他说明

适用 不适用

33、交易性金融负债

适用 不适用

其他说明：

适用 不适用

34、衍生金融负债

适用 不适用

35、应付票据

(1). 应付票据列示

适用 不适用

36、应付账款

(1). 应付账款列示

适用 不适用

单位：元 币种：人民币

项目	期末余额	期初余额
货款	250,351,185.08	292,090,221.86
设备款及工程款	31,082,763.17	17,113,032.78
合计	281,433,948.25	309,203,254.64

(2). 账龄超过1年或逾期的重要应付账款

适用 不适用

其他说明

适用 不适用

37、预收款项

(1). 预收账款项列示

适用 不适用

(2). 账龄超过1年的重要预收款项

适用 不适用

(3). 报告期内账面价值发生重大变动的金额和原因

适用 不适用

其他说明

适用 不适用

38、合同负债**(1). 合同负债情况**

√适用 □不适用

单位：元 币种：人民币

项目	期末余额	期初余额
预收货款	8,586,651.62	5,843,341.85
合计	8,586,651.62	5,843,341.85

(2). 账龄超过1年的重要合同负债

□适用 √不适用

(3). 报告期内账面价值发生重大变动的金额和原因

□适用 √不适用

其他说明：

□适用 √不适用

39、应付职工薪酬**(1). 应付职工薪酬列示**

√适用 □不适用

单位：元 币种：人民币

项目	期初余额	本期增加	本期减少	外币报表折算差额	期末余额
一、短期薪酬	70,054,323.25	539,876,188.82	532,594,423.78	523,158.38	77,859,246.67
二、离职后福利-设定提存计划	962,466.21	24,519,859.28	24,364,998.98		1,117,326.51
合计	71,016,789.46	564,396,048.10	556,959,422.76	523,158.38	78,976,573.18

(2). 短期薪酬列示

√适用 □不适用

单位：元 币种：人民币

项目	期初余额	本期增加	本期减少	外币报表折算差额	期末余额
一、工资、奖金、津贴和补贴	68,562,532.24	487,607,501.50	480,437,785.89	520,668.19	76,252,916.04
二、职工福利费		16,185,410.78	16,185,410.78		
三、社会保险费	799,491.44	25,537,518.78	25,413,302.37	2,490.19	926,198.04
其中：医疗保险费	739,885.81	23,081,297.99	22,967,836.53	2,490.19	855,837.46
工伤保险费	57,865.44	2,456,220.79	2,443,725.65		70,360.58
生育保险费	1,740.19		1,740.19		
四、住房公积金	338,627.00	6,038,668.32	6,031,982.32		345,313.00
五、工会经费和职工教育经费	353,672.57	4,507,089.44	4,525,942.42		334,819.59
合计	70,054,323.25	539,876,188.82	532,594,423.78	523,158.38	77,859,246.67

(3). 设定提存计划列示

√适用 □不适用

单位：元 币种：人民币

项目	期初余额	本期增加	本期减少	期末余额
1、基本养老保险	929,291.84	23,796,632.46	23,647,576.77	1,078,347.53
2、失业保险费	33,174.37	723,226.82	717,422.21	38,978.98
合计	962,466.21	24,519,859.28	24,364,998.98	1,117,326.51

其他说明：

□适用 √不适用

40、应交税费

√适用 □不适用

单位：元 币种：人民币

项目	期末余额	期初余额
企业所得税	34,054,365.00	11,231,518.61
代扣代缴个人所得税	922,089.72	894,748.67
城市维护建设税	453,025.53	210,562.07
房产税	3,193,315.18	3,188,573.16
教育费附加	271,815.31	126,020.97
地方教育附加	181,210.21	84,014.18
增值税	2,995,794.88	480,762.44
印花税	249,039.37	298,224.23
环境保护税	587.45	526.28
合计	42,321,242.65	16,514,950.61

其他说明：

无

41、其他应付款**(1). 项目列示**

√适用 □不适用

单位：元 币种：人民币

项目	期末余额	期初余额
押金保证金	107,014,725.09	103,876,901.67
应付暂收款	26,448,980.56	29,002,710.10
运费	11,166,700.45	3,384,404.64
拆借款及利息	4,060,000.00	
股权转让款	1,650,000.00	
合计	150,340,406.10	136,264,016.41

其他说明：

□适用 √不适用

(2). 应付利息

分类列示

□适用 √不适用

逾期的重要应付利息：

□适用 √不适用

其他说明：

适用 不适用

(3). 应付股利

分类列示

适用 不适用

(4). 其他应付款

按款项性质列示其他应付款

适用 不适用

单位：元 币种：人民币

项目	期末余额	期初余额
押金保证金	107,014,725.09	103,876,901.67
应付暂收款	26,448,980.56	29,002,710.10
运费	11,166,700.45	3,384,404.64
拆借款及利息	4,060,000.00	
股权转让款	1,650,000.00	
合计	150,340,406.10	136,264,016.41

账龄超过1年或逾期的重要其他应付款

适用 不适用

单位：元 币种：人民币

项目	期末余额	未偿还或结转的原因
浙江营合建设集团有限公司	100,000,000.00	工程保证金，尚未到偿还期
合计	100,000,000.00	/

其他说明：

适用 不适用

42、持有待售负债

适用 不适用

43、1年内到期的非流动负债

适用 不适用

单位：元 币种：人民币

项目	期末余额	期初余额
1年内到期的长期借款	100,097,472.22	
1年内到期的应付债券		
1年内到期的长期应付款		
1年内到期的租赁负债	54,302,271.61	53,822,866.91
合计	154,399,743.83	53,822,866.91

其他说明：

无

44、其他流动负债

其他流动负债情况

√适用 □不适用

单位：元 币种：人民币

项目	期末余额	期初余额
待转销项税额	546,611.33	390,521.77
合计	546,611.33	390,521.77

短期应付债券的增减变动:

适用 不适用

其他说明:

适用 不适用

45、长期借款**(1). 长期借款分类**

√适用 □不适用

单位：元 币种：人民币

项目	期末余额	期初余额
抵押及保证借款		250,246,430.56
信用借款	197,183,455.55	99,096,800.00
合计	197,183,455.55	349,343,230.56

长期借款分类的说明：

无

其他说明：

□适用 √不适用

46、应付债券**(1). 应付债券**

□适用 √不适用

(2). 应付债券的具体情况：（不包括划分为金融负债的优先股、永续债等其他金融工具）

适用 不适用

(3). 可转换公司债券的说明

适用 不适用

转股权会计处理及判断依据

适用 不适用

(4). 划分为金融负债的其他金融工具说明

期末发行在外的优先股、永续债等其他金融工具基本情况

适用 不适用

期末发行在外的优先股、永续债等金融工具变动情况表

适用 不适用

其他金融工具划分为金融负债的依据说明：

适用 不适用

其他说明：

适用 不适用

47、租赁负债

□适用 □不适用

单位：元 币种：人民币

项目	期末余额	期初余额
尚未支付租赁付款额	299,190,624.95	364,979,252.10
减：未确认融资费用	53,797,730.20	69,253,678.42
合计	245,392,894.75	295,725,573.68

其他说明：

无

48、长期应付款

项目列示

□适用 √不适用

其他说明：

□适用 √不适用

长期应付款

(1). 按款项性质列示长期应付款

□适用 √不适用

专项应付款

(1). 按款项性质列示专项应付款

□适用 √不适用

49、长期应付职工薪酬

□适用 √不适用

50、预计负债

√适用 □不适用

单位：元 币种：人民币

项目	期初余额	期末余额	形成原因
退货准备金	58,923,845.64	58,651,992.54	[注 1]
产品质量保证金	20,060,976.68	19,709,162.30	[注 2]
合计	78,984,822.32	78,361,154.84	/

其他说明，包括重要预计负债的相关重要假设、估计说明：

[注 1] 本公司美国子公司 SBI 公司在 Costco 网络平台销售产品需向购买者承担产品终身退货责任。公司产品使用生命周期约为 10-15 年，基于谨慎性原则，以 20 年作为退货预测期。由于美国运费较高，不再收回退回的货物，故在预计退货损失时仅考虑产品的销售收入损失。每年终了，根据最新的退货数据对退货率进行调整。

[注2]本公司部分产品销售需承担保修责任。一般为：售后2年内的，需承担全部部件更换、人工费及运费等全部费用；售后3-5年的，只承担部件成本，不承担人工费及运费；5年以上的，承担部分部件成本。本公司以实际发生的保修费用为基础预估保修费率，以应承担保修责任的产品销售金额为基数，计提产品质量保证金。

51、递延收益

递延收益情况

适用 不适用

单位：元 币种：人民币

项目	期初余额	本期增加	本期减少	期末余额	形成原因
政府补助	15,982,373.38	7,250,000.00	3,025,654.09	20,206,719.29	收到财政拨款
合计	15,982,373.38	7,250,000.00	3,025,654.09	20,206,719.29	/

其他说明：

适用 不适用

52、其他非流动负债

适用 不适用

53、股本

适用 不适用

单位：元 币种：人民币

	期初余额	本次变动增减(+、-)					期末余额
		发行新股	送股	公积金转股	其他	小计	
股份总数	358,489,251						358,489,251

其他说明：

无

54、其他权益工具

(1). 期末发行在外的优先股、永续债等其他金融工具基本情况

适用 不适用

(2). 期末发行在外的优先股、永续债等金融工具变动情况表

适用 不适用

其他权益工具本期增减变动情况、变动原因说明，以及相关会计处理的依据：

适用 不适用

其他说明：

适用 不适用

55、资本公积

适用 不适用

单位：元 币种：人民币

项目	期初余额	本期增加	本期减少	期末余额
资本溢价（股本溢价）	1,820,474,459.96			1,820,474,459.96
其他资本公积	4,009,737.66	16,280,262.86	766,806.76	19,523,193.76
合计	1,824,484,197.62	16,280,262.86	766,806.76	1,839,997,653.72

其他说明，包括本期增减变动情况、变动原因说明：

1) 经公司第二届董事会第二十七次会议、第二十八次会议和 2022 年第一次临时股东大会审议通过，公司向 246 名激励对象授予股票期权 549.77 万份，本期确认员工期权激励费用而相应增加资本公积 1,902,542.20 元。由于 2023 年度公司业绩未达到上述股票期权的行权条件，公司冲回股份支付费用 766,806.76 元。

2) 2023 年度，公司员工持股计划所持股份已经全部出售，根据员工持股计划协议，按实际控制人承担的补偿金额 14,377,720.66 元确认为公司股份支付费用，计入资本公积。

56、库存股

√适用 □不适用

单位：元 币种：人民币

项目	期初余额	本期增加	本期减少	期末余额
回购股份	74,970,587.43			74,970,587.43
合计	74,970,587.43			74,970,587.43

其他说明，包括本期增减变动情况、变动原因说明：

公司于 2022 年 8 月 18 日召开第二届董事会第二十七次会议，会议审议通过了《关于以集中竞价交易方式回购股份方案的议案》。公司通过集中竞价交易方式累计回购公司股份 5,497,630 股，已按回购方案完成本次回购，回购股份总支出 74,970,587.43 元。

公司回购股份 5,497,630 股，暂时存放于公司开立的回购专用证券账户，后续拟用于公司后期实施股权激励计划。在回购股份过户之前，已回购股份不享有利润分配、公积金转增股本、增发新股和配股、质押、股东大会表决权等相关权利。回购的股份如未能在发布回购结果暨股份变动公告后 36 个月内用于上述用途的，未使用的已回购股份将依据相关法律法规的规定予以注销。

57、其他综合收益

√适用 □不适用

单位：元 币种：人民币

项目	期初余额	本期发生金额						期末余额
		本期所得税前发生额	减：前期计入其他综合收益当期	减：前期计入其他综合收益当期	减：所得税费用	税后归属于母公司	税后归属于少数股东	

			转入 损益	转入 留存 收益				
一、不能重分类进损益的其他综合收益		- 23,246,232.93			- 6,936,675.94	- 16,309,556.99		- 16,309,556.99
其中：其他权益工具投资公允价值变动		- 23,246,232.93			- 6,936,675.94	- 16,309,556.99		- 16,309,556.99
二、将重分类进损益的其他综合收益	9,729,107.59	1,807,815.80				1,807,815.80		11,536,923.39
其他综合收益合计	9,729,107.59	- 21,438,417.13			- 6,936,675.94	- 14,501,741.19		-4,772,633.60

其他说明，包括对现金流量套期损益的有效部分转为被套期项目初始确认金额调整；
其他权益工具投资公允价值变动详见附注七（18）说明。

58、专项储备

适用 不适用

59、盈余公积

适用 不适用

单位：元 币种：人民币

项目	期初余额	本期增加	本期减少	期末余额
法定盈余公积	143,028,540.26	3,814,827.86		146,843,368.12
合计	143,028,540.26	3,814,827.86		146,843,368.12

盈余公积说明，包括本期增减变动情况、变动原因说明：

本期增加系公司根据《公司法》及公司章程的规定，按净利润的10%提取法定盈余公积。

60、未分配利润

适用 不适用

单位：元 币种：人民币

项目	本期	上期
调整前上期末未分配利润	802,811,334.68	906,278,967.45
调整期初未分配利润合计数（调增+，调减-）	2,737,708.92	
调整后期初未分配利润	805,549,043.60	906,278,967.45

加：本期归属于母公司所有者的净利润	205,668,186.40	28,361,451.35
减：提取法定盈余公积	3,814,827.86	17,063,484.40
提取任意盈余公积		
提取一般风险准备		
应付普通股股利		112,027,890.80
期末未分配利润	1,007,402,402.14	805,549,043.60

调整期初未分配利润明细：

- 1、由于《企业会计准则》及其相关新规定进行追溯调整，影响期初未分配利润 2,737,708.92 元。
- 2、由于会计政策变更，影响期初未分配利润 2,737,708.92 元。
- 3、由于重大会计差错更正，影响期初未分配利润 0 元。
- 4、由于同一控制导致的合并范围变更，影响期初未分配利润 0 元。
- 5、其他调整合计影响期初未分配利润 0 元。

61、营业收入和营业成本

(1). 营业收入和营业成本情况

√适用 □不适用

单位：元 币种：人民币

项目	本期发生额		上期发生额	
	收入	成本	收入	成本
主营业务	2,996,183,575.92	1,882,978,030.09	2,544,877,905.30	1,756,237,138.05
其他业务	106,612,022.02	81,841,897.95	118,459,370.43	65,212,039.72
合计	3,102,795,597.94	1,964,819,928.04	2,663,337,275.73	1,821,449,177.77
其中：与客户之间的合同产生的收入	3,100,405,199.33	1,961,578,561.81	2,652,892,382.26	1,819,308,200.18

(2). 营业收入、营业成本的分解信息

√适用 □不适用

单位：元 币种：人民币

合同分类	合计	
	营业收入	营业成本
商品类型		
智能电动床	2,522,827,711.30	1,622,278,597.21
床垫	234,486,397.81	125,182,929.72
配件及其他	236,479,068.20	132,275,136.93
其他业务收入	106,612,022.02	81,841,897.95
按经营地区分类		
境内	255,579,267.99	116,163,117.54
境外	2,844,825,931.34	1,845,415,444.27
按商品转让的时间分类		
在某一时刻确认收入	3,100,405,199.33	1,961,578,561.81
合计	3,100,405,199.33	1,961,578,561.81

其他说明

□适用 √不适用

(3). 履约义务的说明

□适用 √不适用

(4). 分摊至剩余履约义务的说明

□适用 √不适用

(5). 重大合同变更或重大交易价格调整

□适用 √不适用

其他说明：

无

62. 税金及附加

√适用 □不适用

单位：元 币种：人民币

项目	本期发生额	上期发生额
销售税	458,109.05	541,874.31
城市维护建设税	2,189,724.97	4,238,715.86
教育费附加	1,302,782.81	2,534,209.66
地方教育附加	868,521.67	1,689,473.29
印花税	1,097,743.81	798,573.03
房产税	3,834,679.51	4,837,338.42
车船税	9,956.45	9,735.80
门牌税	889.16	864.59
环境保护税	2,136.07	1,920.30
合计	9,764,543.50	14,652,705.26

其他说明：

无

63、销售费用

√适用 □不适用

单位：元 币种：人民币

项目	本期发生额	上期发生额
职工薪酬	164,612,595.17	130,491,648.26
广告及展览宣传费	127,740,812.98	165,822,508.43
咨询费	30,361,590.70	36,882,019.24
办公费	20,303,949.74	22,020,635.25
使用权资产折旧	18,488,691.49	10,289,497.12
差旅费	15,374,470.08	9,508,427.80
质保费	9,081,041.58	6,820,493.75
租赁费及物业费	8,830,088.54	5,186,682.50
出口保险费	4,219,380.04	4,228,271.82
其他	1,532,244.82	2,643,313.33
合计	400,544,865.14	393,893,497.50

其他说明：

无

64、管理费用

√适用 □不适用

单位：元 币种：人民币

项目	本期发生额	上期发生额
职工薪酬	166,548,292.88	135,069,100.27
折旧摊销费用	27,660,678.01	26,680,817.76
办公费	27,946,689.96	24,788,619.75
咨询、中介费	28,439,742.67	19,369,884.69
使用权资产折旧	13,971,513.71	10,623,643.41
租赁费及物业费	3,370,927.83	4,880,008.49
差旅费	7,905,124.62	4,747,195.62
保险费	5,420,638.96	4,180,410.14
业务招待费	1,255,869.53	1,315,320.52
股份支付	15,513,456.10	1,242,442.31
其他	5,936,522.69	6,975,063.02
合计	303,969,456.96	239,872,505.98

其他说明：

无

65、研发费用

√适用 □不适用

单位：元 币种：人民币

项目	本期发生额	上期发生额
----	-------	-------

职工薪酬	78,918,123.47	78,495,598.18
物料消耗	47,998,660.39	49,165,813.30
委外研发费	2,385,207.89	12,665,697.35
折旧摊销费用	7,028,430.57	7,336,973.20
专利相关费用	1,804,928.92	3,287,103.20
测试检验费	2,350,307.95	2,265,176.28
软件服务费	620,871.93	592,189.37
其他	6,752,694.53	5,748,996.02
合计	147,859,225.65	159,557,546.90

其他说明：

无

66、财务费用

√适用 □不适用

单位：元 币种：人民币

项目	本期发生额	上期发生额
利息支出	41,774,228.13	29,524,671.46
利息收入	46,815,443.49	30,838,986.57
汇兑损益	-29,430,326.04	-123,859,928.24
手续费	3,634,818.75	4,726,999.19
合计	-30,836,722.65	-120,447,244.16

其他说明：

无

67、其他收益

√适用 □不适用

单位：元 币种：人民币

按性质分类	本期发生额	上期发生额
与资产相关的政府补助	3,025,654.09	1,185,009.12
与收益相关的政府补助	15,592,226.78	21,116,035.20
代扣个人所得税手续费返还	290,403.31	255,329.29
进项税加计扣除	42,279.45	25,742.55
合计	18,950,563.63	22,582,116.16

其他说明：

无

68、投资收益

√适用 □不适用

单位：元 币种：人民币

项目	本期发生额	上期发生额
权益法核算的长期股权投资收益	-77,570,953.16	-236,775.66
处置长期股权投资产生的投资收益		
交易性金融资产在持有期间的投资收益	995,021.39	1,356,503.40

其他权益工具投资在持有期间取得的股利收入		
债权投资在持有期间取得的利息收入		
其他债权投资在持有期间取得的利息收入		
处置交易性金融资产取得的投资收益	-8,082,367.61	-30,572,366.21
处置其他权益工具投资取得的投资收益		
处置债权投资取得的投资收益		
处置其他债权投资取得的投资收益		
债务重组收益		
处置其他非流动金融资产取得的投资收益		3,449,380.82
结构性存款收益	650,958.90	1,089,191.32
理财产品收益		1,458,091.41
合计	-84,007,340.48	-23,455,974.92

其他说明：

无

69、净敞口套期收益

适用 不适用

70、公允价值变动收益

适用 不适用

单位：元 币种：人民币

产生公允价值变动收益的来源	本期发生额	上期发生额
交易性金融资产	4,455,711.91	-123,630,315.02
其中：衍生金融工具产生的公允价值变动收益		
交易性金融负债		
按公允价值计量的投资性房地产		
分类为以公允价值计量且其变动计入当期损益的金融资产产生的公允价值变动收益		
合计	4,455,711.91	-123,630,315.02

其他说明：

无

71、信用减值损失

适用 不适用

单位：元 币种：人民币

项目	本期发生额	上期发生额
坏账损失	-6,117,626.41	22,593,186.64
合计	-6,117,626.41	22,593,186.64

其他说明：
无

72、资产减值损失

√适用 □不适用

单位：元 币种：人民币

项目	本期发生额	上期发生额
一、合同资产减值损失		
二、存货跌价损失及合同履约成本减值损失	-8,589,644.48	-13,492,833.32
三、长期股权投资减值损失		
四、投资性房地产减值损失		
五、固定资产减值损失	-548,591.10	
六、工程物资减值损失		
七、在建工程减值损失		
八、生产性生物资产减值损失		
九、油气资产减值损失		
十、无形资产减值损失		
十一、商誉减值损失		
十二、其他		
合计	-9,138,235.58	-13,492,833.32

其他说明：
无

73、资产处置收益

√适用 □不适用

单位：元 币种：人民币

项目	本期发生额	上期发生额
固定资产处置收益	-1,396,720.40	-51,079.88
使用权资产处置收益	36,596.20	2,397,044.56
合计	-1,360,124.20	2,345,964.68

其他说明：
无

74、营业外收入

营业外收入情况

√适用 □不适用

单位：元 币种：人民币

项目	本期发生额	上期发生额	计入当期非经常性损益的金额
非流动资产处置利得合计			
其中：固定资产处置利得			
无形资产处置利得			

非货币性资产交换利得			
接受捐赠			
政府补助			
赔偿款	4,655,335.50		4,655,335.50
罚没收入	59,731.86	1,418,455.60	59,731.86
无需支付款项	108,845.03	87,470.25	108,845.03
非流动资产毁损报废利得		4,227.45	
其他	107,871.93	47,832.61	107,871.93
合计	4,931,784.32	1,557,985.91	4,931,784.32

其他说明：

适用 不适用

75、营业外支出

适用 不适用

单位：元 币种：人民币

项目	本期发生额	上期发生额	计入当期非经常性损益的金额
非流动资产处置损失合计			
其中：固定资产处置损失			
无形资产处置损失			
非货币性资产交换损失			
对外捐赠	1,478,288.77	2,615,185.89	1,478,288.77
非流动资产毁损报废损失	47,367.77	130,398.19	47,367.77
滞纳金	188,239.75	30,977.17	188,239.75
其他	452,628.56	1,343,799.51	452,628.56
合计	2,166,524.85	4,120,360.76	2,166,524.85

其他说明：

无

76、所得税费用

(1). 所得税费用表

适用 不适用

单位：元 币种：人民币

项目	本期发生额	上期发生额
当期所得税费用	48,130,228.90	17,469,441.37
递延所得税费用	-19,886,721.34	-4,680,845.33
合计	28,243,507.56	12,788,596.04

(2). 会计利润与所得税费用调整过程

√适用 □不适用

单位：元 币种：人民币

项目	本期发生额
利润总额	232,222,509.64
按法定/适用税率计算的所得税费用	34,833,376.45
子公司适用不同税率的影响	25,596,709.53
调整以前期间所得税的影响	
非应税收入的影响	
不可抵扣的成本、费用和损失的影响	3,990,339.62
使用前期未确认递延所得税资产的可抵扣亏损的影响	
本期未确认递延所得税资产的可抵扣暂时性差异或可抵扣亏损的影响	1,368,626.02
所得税减免	-13,995,753.62
本期费用加计扣除影响	-23,549,790.44
所得税费用	28,243,507.56

其他说明：

□适用 √不适用

77、其他综合收益

√适用 □不适用

详见附注

78、现金流量表项目

(1). 与经营活动有关的现金

收到的其他与经营活动有关的现金

√适用 □不适用

单位：元 币种：人民币

项目	本期发生额	上期发生额
收到政府补助	22,842,226.78	32,436,035.20
收到受限货币资金		2,008,062.10
收到经营活动押金保证金	7,614,535.75	102,127,994.16
银行存款利息	46,815,443.49	30,838,986.57
其他	4,036,672.23	5,358,028.37
合计	81,308,878.25	172,769,106.40

收到的其他与经营活动有关的现金说明：

无

支付的其他与经营活动有关的现金

√适用 □不适用

单位：元 币种：人民币

项目	本期发生额	上期发生额
支付的管理和研发费用	104,432,355.17	87,670,038.97
支付的销售费用	201,528,153.23	251,027,909.14

支付银行手续费	3,634,818.75	4,726,999.19
存入受限货币资金	141,206.50	74,053.89
支付经营活动押金保证金	1,330,108.38	1,693,651.42
其他	15,867,595.76	10,610,513.90
合计	326,934,237.79	355,803,166.51

支付的其他与经营活动有关的现金说明：

无

(2). 与投资活动有关的现金

收到的重要的投资活动有关的现金

适用 不适用

支付的重要的投资活动有关的现金

适用 不适用

收到的其他与投资活动有关的现金

适用 不适用

单位：元 币种：人民币

项目	本期发生额	上期发生额
赎回理财产品		151,402,721.82
赎回结构性存款	80,000,000.00	243,000,000.00
合计	80,000,000.00	394,402,721.82

收到的其他与投资活动有关的现金说明：

无

支付的其他与投资活动有关的现金

适用 不适用

单位：元 币种：人民币

项目	本期发生额	上期发生额
购买结构性存款	80,000,000.00	40,000,000.00
购买理财产品		150,000,000.00
合计	80,000,000.00	190,000,000.00

支付的其他与投资活动有关的现金说明：

无

(3). 与筹资活动有关的现金

收到的其他与筹资活动有关的现金

适用 不适用

单位：元 币种：人民币

项目	本期发生额	上期发生额
拆借款	4,000,000.00	
合计	4,000,000.00	

收到的其他与筹资活动有关的现金说明：

无

支付的其他与筹资活动有关的现金

√适用 □不适用

单位：元 币种：人民币

项目	本期发生额	上期发生额
租赁负债本金及利息	75,512,863.57	64,225,849.87
股份回购		74,970,587.43
少数股东减资		1,000,000.00
合计	75,512,863.57	140,196,437.30

支付的其他与筹资活动有关的现金说明：

无

筹资活动产生的各项负债变动情况

√适用 □不适用

单位：元 币种：人民币

项目	期初余额	本期增加		本期减少		期末余额
		现金变动	非现金变动	现金变动	非现金变动	
短期借款	270,111,775.64	1,074,517,588.78	351,388.90	944,629,364.42		400,351,388.90
长期借款（含一年内到期的长期借款）	349,343,230.56	100,000,000.00		152,000,000.00	62,302.79	297,280,927.77
租赁负债（含一年内到期的租赁负债）	349,548,440.59		44,416,613.58	75,512,863.57	18,757,024.24	299,695,166.36
合计	969,003,446.79	1,174,517,588.78	44,768,002.48	1,172,142,227.99	18,819,327.03	997,327,483.03

(4). 以净额列报现金流量的说明

□适用 √不适用

(5). 不涉及当期现金收支、但影响企业财务状况或在未来可能影响企业现金流量的重大活动及财务影响

□适用 √不适用

79、现金流量表补充资料

(1). 现金流量表补充资料

√适用 □不适用

单位：元 币种：人民币

补充资料	本期金额	上期金额
1. 将净利润调节为经营活动现金流量：		
净利润	203,979,002.08	25,950,259.81
加：资产减值准备	15,255,861.99	-9,100,353.32
信用减值损失		
固定资产折旧、油气资产折耗、生产性生物资产折旧	77,190,434.92	68,015,626.81
使用权资产摊销	67,330,311.68	61,150,713.22
无形资产摊销	6,132,576.71	5,973,501.79
长期待摊费用摊销	12,861,874.48	14,325,947.10
处置固定资产、无形资产和其他长期资产的损失（收益以“-”号填列）	1,360,124.20	-2,345,964.68
固定资产报废损失（收益以“-”号填列）	47,367.77	126,170.74
公允价值变动损失（收益以“-”号填列）	-4,455,711.91	123,630,315.02
财务费用（收益以“-”号填列）	18,083,062.36	-20,577,248.44
投资损失（收益以“-”号填列）	84,007,340.48	23,455,974.92
递延所得税资产减少（增加以“-”号填列）	-26,092,991.85	-6,010,711.17
递延所得税负债增加（减少以“-”号填列）	-1,340,956.06	-1,467,376.83
存货的减少（增加以“-”号填列）	-52,970,961.27	37,781,407.26
经营性应收项目的减少（增加以“-”号填列）	-105,873,551.11	304,128,234.87
经营性应付项目的增加（减少以“-”号填列）	30,643,313.42	-51,595,942.08
其他	15,513,456.10	1,242,442.31
经营活动产生的现金流量净额	341,670,553.99	574,682,997.33
2. 不涉及现金收支的重大投资和筹资活动：		
债务转为资本		
一年内到期的可转换公司债券		
融资租入固定资产		
3. 现金及现金等价物净变动情况：		
现金的期末余额	1,543,354,620.05	1,590,770,729.76
减：现金的期初余额	1,590,770,729.76	1,153,067,161.18
加：现金等价物的期末余额	32,885.19	6,212,311.77
减：现金等价物的期初余额	6,212,311.77	5,613,729.25
现金及现金等价物净增加额	-53,595,536.29	438,302,151.10

(2). 本期支付的取得子公司的现金净额

□适用 √不适用

(3). 本期收到的处置子公司的现金净额

□适用 √不适用

(4). 现金和现金等价物的构成

√适用 □不适用

单位：元 币种：人民币

项目	期末余额	期初余额
一、现金	1,543,354,620.05	1,590,770,729.76
其中：库存现金	1,416.54	1,392.92
可随时用于支付的银行存款	1,539,173,420.29	1,588,226,968.58
可随时用于支付的其他货币资金	4,179,783.22	2,542,368.26
二、现金等价物	32,885.19	6,212,311.77
其中：随时可变现的货币基金	32,885.19	6,212,311.77
三、期末现金及现金等价物余额	1,543,387,505.24	1,596,983,041.53
其中：母公司或集团内子公司使用受限制的现金和现金等价物		

(5). 使用范围受限但仍作为现金和现金等价物列示的情况

√适用 □不适用

单位：元 币种：人民币

项目	本期金额	理由
募集资金	347,026,215.65	使用范围受限但可以随时支取
合计	347,026,215.65	/

(6). 不属于现金及现金等价物的货币资金

√适用 □不适用

单位：元 币种：人民币

项目	本期金额	上期金额	理由
电商平台保证金	331,000.00	351,000.00	不能随时用于支付的存款
信用证保证金	9,667,885.50	9,506,679.00	不能随时用于支付的存款
合计	9,998,885.50	9,857,679.00	/

其他说明：

□适用 √不适用

80. 所有者权益变动表项目注释

说明对上年期末余额进行调整的“其他”项目名称及调整金额等事项：

□适用 √不适用

81. 外币货币性项目

(1). 外币货币性项目

√适用 □不适用

单位：元

项目	期末外币余额	折算汇率	期末折算人民币
----	--------	------	---------

			余额
货币资金			928,443,568.98
其中：美元	121,941,118.63	7.0827	863,672,360.92
欧元	2,227,195.07	7.8592	17,503,971.49
港币	21,612.49	0.9062	19,585.24
越南盾	159,206,580,350.00	0.0003	47,247,651.33
应收账款			336,231,723.86
其中：美元	46,477,281.56	7.0827	329,184,642.11
欧元	896,666.55	7.8592	7,047,081.75
其他应收款			374,857,525.30
其中：美元	51,407,133.86	7.0827	364,101,306.99
欧元	7,000.00	7.8592	55,014.40
越南盾	35,670,679,711.00	0.0003	10,701,203.91
应付账款			63,039,612.38
其中：美元	3,038,329.94	7.0827	21,519,579.47
越南盾	138,400,109,712.00	0.0003	41,520,032.91
其他应付款			19,960,271.19
其中：美元	2,306,088.18	7.0827	16,333,330.75
欧元	44,865.17	7.8592	352,604.34
越南盾	10,914,453,656.00	0.0003	3,274,336.10

其他说明：

无

(2). 境外经营实体说明，包括对于重要的境外经营实体，应披露其境外主要经营地、记账本位币及选择依据，记账本位币发生变化的还应披露原因

√适用 □不适用

全资子公司舒福德投资公司主要经营地位于香港，本公司于2014年8月1日投资设立该公司。该公司以美元为记账本位币。

全资子公司SBI公司主要经营地位于美国，全资子公司舒福德投资公司于2014年10月18日完成对该公司收购。该公司以美元为记账本位币。

全资子公司Ergo公司主要经营地位于美国，全资子公司舒福德投资公司于2014年9月27日完成对该公司收购。该公司以美元为记账本位币。

全资子公司Ergo EU主要经营地位于立陶宛，全资子公司舒福德投资公司于2016年2月5日投资设立该公司。该公司以欧元为记账本位币。

全资子公司麒盛平阳公司主要经营地位于越南，全资子公司舒福德投资公司于2019年11月8日投资设立该公司。该公司以越南盾为记账本位币。

全资子公司舒福德科技有限公司注册地位于香港，主要经营地位于墨西哥，本公司于2020年9月4日投资设立该公司。该公司以美元为记账本位币。

控股子公司舒泰弹簧有限公司注册地位于香港，主要经营地位于墨西哥，全资子公司舒福德投资公司于2021年6月16日投资设立该公司。该公司以美元为记账本位币。

全资子公司 ERGOMOTION, UNIPESSOAL LDA 主要经营地位于葡萄牙，全资子公司舒福德投资公司于 2022 年 4 月 4 日投资设立该公司。该公司以欧元为记账本位币。

82、租赁

(1) 作为承租人

适用 不适用

使用权资产相关信息详见本财务报表附注七(25)之说明。

未纳入租赁负债计量的可变租赁付款额

适用 不适用

简化处理的短期租赁或低价值资产的租赁费用

适用 不适用

项 目	本期数	上年同期数
短期租赁费用	12,201,016.37	5,793,858.24
低价值资产租赁费用（短期租赁除外）		873,504.21
合 计	12,201,016.37	6,667,362.45

售后租回交易及判断依据

适用 不适用

与租赁相关的现金流出总额 87,694,189.99(单位：元 币种：人民币)

(2) 作为出租人

作为出租人的经营租赁

适用 不适用

单位：元 币种：人民币

项目	租赁收入	其中：未计入租赁收款额的可变租赁付款额相关的收入
租赁收入	2,390,398.61	0.00
合计	2,390,398.61	0.00

作为出租人的融资租赁

适用 不适用

未折现租赁收款额与租赁投资净额的调节表

适用 不适用

未来五年未折现租赁收款额

适用 不适用

(3) 作为生产商或经销商确认融资租赁销售损益

□适用 √不适用

其他说明

无

83、其他

□适用 √不适用

八、研发支出**(1). 按费用性质列示**

□适用 □不适用

单位：元 币种：人民币

项目	本期发生额	上期发生额
职工薪酬	78,918,123.47	78,495,598.18
物料消耗	47,998,660.39	49,165,813.30
委外研发费	2,385,207.89	12,665,697.35
折旧摊销费用	7,028,430.57	7,336,973.20
专利相关费用	1,804,928.92	3,287,103.20
测试检验费	2,350,307.95	2,265,176.28
软件服务费	620,871.93	592,189.37
其他	6,752,694.53	5,748,996.02
合计	147,859,225.65	159,557,546.90
其中：费用化研发支出	147,859,225.65	159,557,546.90
资本化研发支出		

其他说明：

无

(2). 符合资本化条件的研发项目开发支出

□适用 √不适用

重要的资本化研发项目

□适用 √不适用

开发支出减值准备

□适用 √不适用

其他说明

无

(3). 重要的外购在研项目

□适用 √不适用

九、合并范围的变更**1、非同一控制下企业合并**

√适用 □不适用

(1). 本期发生的非同一控制下企业合并交易

√适用 □不适用

单位：元 币种：人民币

被购买方名称	股权取得时点	股权取得成本	股权取得比例 (%)	股权取得方式	购买日	购买日的确定依据	购买日至期末被购买方的收入	购买日至期末被购买方的净利润	购买日至期末被购买方的现金流量
上海挚康护理站	2023-8-1	3,300,000.00	100.00	收购	2023-8-31	章程变更并支付50%以上的并购款	122,850.37	-700,565.02	-337,423.88

其他说明：

2023年7月26日，子公司盛和智慧健康服务（浙江）有限公司（以下简称盛和智慧公司）与上海挚友投资管理有限公司签订《合同书》，盛和智慧公司以3,300,000.00元收购上海挚康护理站经营管理权。合同约定，盛和智慧公司在合同签订5日后支付1,650,000.00元，上海挚友投资管理有限公司收到经营管理权出让金后向盛和智慧公司交付上海挚康护理站的民办非企业单位登记证书(法人)、医疗机构执业许可证(非营利性医疗机构)、医保结算协议及相关材料。上海挚友投资管理有限公司收到上述经营权转让金后7日内，开始着手办理各项变更登记手续，变更登记完成后，盛和智慧公司支付1,150,000.00元。盛和智慧公司办理完成上海挚康护理站地址迁址及相关变更手续及医保结算的相关手续后三个工作日内，盛和智慧公司结清剩余出让金495,000.00元。

2023年8月1日，盛和智慧公司向上海挚友投资管理有限公司支付经营管理权出让金1,650,000.00元，并于同日双方开始办理交接手续，截至2023年8月31日，盛和智慧公司已全面接管上海挚康护理站的人事、财务等业务活动。

2024年1月11日，上海挚康护理站已在卫健委完成《医疗机构执业许可证》变更登记，《民办非企业单位登记证书》变更尚未完成。

(2). 合并成本及商誉

√适用 □不适用

单位：元 币种：人民币

合并成本	3,300,000.00
—现金	3,300,000.00
—非现金资产的公允价值	
—发行或承担的债务的公允价值	
—发行的权益性证券的公允价值	
—或有对价的公允价值	
—购买日之前持有的股权于购买日的公允价值	
—其他	
合并成本合计	3,300,000.00
减：取得的可辨认净资产公允价值份额	3,300,000.00
商誉/合并成本小于取得的可辨认净资产公允价值份额的金额	

合并成本公允价值的确定方法：

适用 不适用

业绩承诺的完成情况：

适用 不适用

大额商誉形成的主要原因：

适用 不适用

其他说明：

无

(3). 被购买方于购买日可辨认资产、负债

适用 不适用

单位：元 币种：人民币

	上海挚康护理站	
	购买日公允价值	购买日账面价值
资产：		
货币资金	19,729.23	19,729.23
应收款项	29,190.00	29,190.00
预付款项	2,666.68	2,666.68
无形资产	3,298,664.76	
负债：		
借款		
应交税费	250.67	250.67
应付款项	50,000.00	50,000.00
净资产	3,300,000.00	1,335.24
减：少数股东权益		
取得的净资产	3,300,000.00	1,335.24

可辨认资产、负债公允价值的确定方法：

上海挚康护理站无形资产系该公司经营资质，包括该公司社区护理的资质、医疗机构资质等。除上述无形资产外，购买日上海挚康护理站相关资产和负债主要为货币性资产、负债，因此资产、负债的公允价值按账面价值确定。

企业合并中承担的被购买方的或有负债：

无

其他说明：

无

(4). 购买日之前持有的股权按照公允价值重新计量产生的利得或损失

是否存在通过多次交易分步实现企业合并且在报告期内取得控制权的交易

适用 不适用

(5). 购买日或合并当期期末无法合理确定合并对价或被购买方可辨认资产、负债公允价值的相关说明

适用 不适用

(6). 其他说明

适用 不适用

2、 同一控制下企业合并

适用 不适用

3、 反向购买

适用 不适用

4、 处置子公司

本期是否存在丧失子公司控制权的交易或事项

适用 不适用

其他说明：

适用 不适用

是否存在通过多次交易分步处置对子公司投资且在本期丧失控制权的情形

适用 不适用

其他说明：

适用 不适用

5、 其他原因的合并范围变动

说明其他原因导致的合并范围变动（如，新设子公司、清算子公司等）及其相关情况：

适用 不适用

(1) 合并范围增加

公司名称	股权取得方式	股权取得时点	出资额	出资比例
麒盛平福有限责任公司	设立	2023-8-7	USD 2,000 万元	100.00%
盛和智慧健康服务(浙江)有限公司	设立	2023-2-3	550 万元	55.00%
上海挚康护理站	非同一控制下企业合并	2023-8-1	10 万元	100.00%

(2) 合并范围减少

公司名称	股权处置方式	股权处置时点	处置日净资产	期初至处置日净利润
深圳市元鼎盛投资有限合伙企业(有限合伙)	注销	2023-3-3		-25,294.39

6、 其他

适用 不适用

十、在其他主体中的权益

1、在子公司中的权益

(1). 企业集团的构成

√适用 □不适用

单位:元 币种:人民币

子公司名称	主要经营地	注册资本	注册地	业务性质	持股比例(%)		取得方式
					直接	间接	
浙江维斯科家居科技有限公司	嘉兴	26,000,000	嘉兴	制造业	100.00		
舒福德智能科技(浙江)有限公司	嘉兴	10,050,000	嘉兴	商业	100.00		
舒福德投资公司	香港	港元 200600000	香港	实业投资	100.00		
South Bay International Inc.	美国	美元 2000	美国	商业		100.00	
Ergomotion Inc.	美国	美元 10000000	美国	商业		100.00	
Ergomotion EU UAB	立陶宛	欧元 2500	立陶宛	商业		100.00	
浙江麒盛数据服务有限公司	嘉兴	20,000,000	嘉兴	服务业	85.00		
舒福德智能科技(杭州)有限公司	杭州	10,000,000	杭州	商业	100.00		
浙江麒悦科技有限公司	杭州	20,000,000	杭州	商业	80.00		
麒盛(平阳)有限责任公司	越南	美元 8000000	越南	制造业		100.00	
麟盛投资(海南)有限公司	海南	300,000,000	海南	实业投资	100.00		
深圳市元鼎盛投资有限合伙企业(有限合伙)	深圳	30,000,000	深圳	实业投资	95.24		
舒福德科技有限公司	墨西哥/香港	美元 13000000	墨西哥/香港	制造业	100.00		
麒盛数据(上海)有限公司	上海	7,000,000	上海	服务业	70.00		
艾格智能科技(嘉兴)有限公司	嘉兴	美元 14000000	嘉兴	制造业		100.00	
舒泰弹簧有限公司	墨西哥/香港	美元 3000000	墨西哥/香港	制造业		66.67	
ERGOMOTION, UNIPessoal LDA	葡萄牙	欧元 5000	葡萄牙	商业		100.00	
麒盛平福有限责任公司	越南	美元 20000000	越南	制造业		100.00	
盛和智慧健康服务(浙江)有限公司	嘉兴	10,000,000	嘉兴	服务业	55.00		
上海挚康护理站	上海	100,000	上海	服务业		55.00	

在子公司的持股比例不同于表决权比例的说明：

无

持有半数或以下表决权但仍控制被投资单位、以及持有半数以上表决权但不控制被投资单位的依据：

无

对于纳入合并范围的重要的结构化主体，控制的依据：

无

确定公司是代理人还是委托人的依据：

无

其他说明：

无

(2). 重要的非全资子公司

适用 不适用

单位：元 币种：人民币

子公司名称	少数股东持股比例	本期归属于少数股东的损益	本期向少数股东宣告分派的股利	期末少数股东权益余额
浙江麒盛数据服务有限公司	15.00%	-31,421.40		-1,659,281.69
浙江麒悦科技有限公司	20.00%	837.94		414,592.17
麒盛数据（上海）有限公司	30.00%	-698,587.59		549,854.72
舒泰弹簧有限公司[注]	33.33%	\$ -140,811.32		\$ 732,762.80

[注]舒泰弹簧有限公司在香港注册，经营地在墨西哥，故以美元为记账本位币。

子公司少数股东的持股比例不同于表决权比例的说明：

适用 不适用

其他说明：

适用 不适用

(3). 重要非全资子公司的主要财务信息

√适用 □不适用

单位:元 币种:人民币

子公司名称	期末余额						期初余额					
	流动资产	非流动资产	资产合计	流动负债	非流动负债	负债合计	流动资产	非流动资产	资产合计	流动负债	非流动负债	负债合计
浙江麒盛数据服务有限公司	3,200,334.54	10,491,130.78	13,691,465.32	24,479,753.28	42,076.54	24,521,829.82	4,658,402.32	2,290,100.01	6,948,502.33	17,774,811.14		17,774,811.14
浙江麒悦科技有限公司	2,072,960.87		2,072,960.87				2,068,771.15		2,068,771.15			
深圳市元鼎盛投资有限合伙企业(有限合伙)							37,891.58		37,891.58			
麒盛数据(上海)有限公司	1,806,965.76	552,665.41	2,359,631.17	526,782.09		526,782.09	761,112.51	1,436,835.52	2,197,948.03	647,089.61	197,798.39	844,888.00
舒泰弹簧有限公司[注]	\$ 1,690,780.70	\$ 1,368,965.39	\$ 3,059,746.09	\$ 188,811.61	\$ 672,646.10	\$ 861,457.71	\$ 2,043,638.23	\$ 1,530,460.39	\$ 3,574,098.62	\$ 176,978.34	\$ 783,558.87	\$ 960,537.21
盛和智慧公司	1,718,316.53	3,086,272.33	4,804,588.86	5,825,184.97		5,825,184.97						

[注]舒泰弹簧有限公司在香港注册,经营地在墨西哥,故以美元为记账本位币

子公司名称	本期发生额				上期发生额			
	营业收入	净利润	综合收益总额	经营活动现金流量	营业收入	净利润	综合收益总额	经营活动现金流量
浙江麒盛数据服务有限公司	15,519,741.93	22,037.39	22,037.39	-1,139,364.42	6,139,520.54	-9,104,397.62	-9,104,397.62	-1,187,448.04
浙江麒悦科技有限公司		4,189.72	4,189.72	3,909.72		4,903.44	4,903.44	33,085.50

2023 年年度报告

深圳市元鼎盛投资有限合伙企业 (有限合伙)		-25,294.39	-25,294.39	-25,294.39		3,213,311.16	3,213,311.16	-259,550.76
麒盛数据(上海)有限公司	86,574.31	-2,328,625.29	-2,328,625.29	-1,412,496.15	96,898.77	-1,954,054.33	-1,954,054.33	-1,177,884.81
舒泰弹簧有限公司[注]	\$ 255,988.85	\$ -422,433.96	\$ -422,433.96	\$ 669,589.55	\$ 37,738.30	\$ -279,121.37	\$ -279,121.37	\$ -1,384.4619
盛和智慧公司	122,850.37	-1,020,596.11	-1,020,596.11	729,724.96				

[注]舒泰弹簧有限公司在香港注册，经营地在墨西哥，故以美元为记账本位币

其他说明：

无

(4). 使用企业集团资产和清偿企业集团债务的重大限制

□适用 √不适用

(5). 向纳入合并财务报表范围的结构化主体提供的财务支持或其他支持

□适用 √不适用

其他说明：

□适用 √不适用

2、在子公司的所有者权益份额发生变化且仍控制子公司的交易

□适用 √不适用

3、在合营企业或联营企业中的权益

□适用 □不适用

(1). 重要的合营企业或联营企业

√适用 □不适用

合营企业或联营企业名称	主要经营地	注册地	业务性质	持股比例(%)		对合营企业或联营企业投资的会计处理方法
				直接	间接	
上海耀夏企业管理合伙企业(有限合伙)	上海	上海	投资		99.92	权益法核算
浙江椿盛科技有限公司	杭州	杭州	商业	39.00		权益法核算
江苏亨盛科技有限公司	南京	南京	服务业	40.00		权益法核算
麒盛(深圳)睡眠数字科技投资合伙企业(有限合伙)	深圳	深圳	商业	99.75		权益法核算
无锡高麟一期创业投资合伙企业(有限合伙)	无锡	无锡	投资		60.83	权益法核算

在合营企业或联营企业的持股比例不同于表决权比例的说明：

(1) 2021年1月，子公司麟盛投资公司与自然人钟国民共同设立上海耀夏企业管理合伙企业(有限合伙)(以下简称上海耀夏)，麟盛投资公司系合伙企业有限合伙人。根据合伙协议约定，上海耀夏的合伙事务应当经半数普通合伙人及全体有限合伙人出资额过半数的有限合伙人同意后方可实施。由于上海耀夏仅有一名普通合伙人及一名有限合伙人，因此根据上述合伙协议约定，本公司通过麟盛投资公司拥有上海耀夏50%的表决权。

根据麟盛投资公司与普通合伙人钟国民签订的《合伙协议》及《补充协议》，上海耀夏投资项目盈亏，麟盛投资公司承担60%的投资收益，普通合伙人承担40%的投资收益。截至2023年12月31日，上海耀夏投资项目累计浮亏-71,671,199.74元，本公司按比例承担-43,002,581.25元，已计入本公司长期股权投资损益调整及投资收益。应由钟国民承担的亏损28,668,479.90

元，考虑其个人承担能力之后，公司补充确认长期股权投资损益调整及投资收益-22,268,204.10元。

(2) 2022年10月，公司与上海国科龙晖私募基金管理有限公司共同投资设立麒盛（深圳）睡眠数字科技投资合伙企业（有限合伙）（以下简称数字睡眠合伙企业），公司系合伙企业有限合伙人。根据数字睡眠合伙企业之合伙协议，投资决策委员会是该合伙企业决策机构，公司拥有投资决策委员会1/3席位，故公司拥有数字睡眠合伙企业33.33%的表决权。根据合伙协议的约定，数字睡眠合伙企业资产分配时，先按全体合伙人投资比例分配，待各合伙人收回投资本金之后，公司享有剩余收益的80%。数字睡眠合伙企业投资期内管理费按照每一有限合伙人实缴出资的2%/年计算，退出期内，管理费以未退出项目本金为基数按2%/年计取管理费。

(3) 2022年12月，子公司麟盛投资公司与上海高云私募基金管理合伙企业（有限合伙）（以下简称上海高云私募）、俞继东、倪翰韬共同投资设立无锡高麟一期创业投资合伙企业（有限合伙）（以下简称无锡高麟），麟盛投资公司系合伙企业有限合伙人。根据无锡高麟之合伙协议，投资决策委员会是该合伙企业决策机构，公司拥有投资决策委员会1/3席位，故公司拥有无锡高麟33.33%的表决权。根据合伙协议的约定，无锡高麟资产分配时，先按全体合伙人投资比例分配，待各合伙人收回投资本金之后，无锡高麟向全体合伙人分配收益直至达到按其实缴出资为基数计算的年平均单利收益率8%，分配完毕上述收益后若仍有剩余，则将剩余部分的20%作为业绩报酬奖励给上海高云私募，剩余部分的80%按全体合伙人实缴出资比例分配。无锡高麟投资期内管理费按照每一有限合伙人认缴出资的2%/年计算，退出期内，管理费以未退出项目本金为基数按2%/年计取管理费。

持有20%以下表决权但具有重大影响，或者持有20%或以上表决权但不具有重大影响的依据：
无

(2). 重要合营企业的主要财务信息

√适用 □不适用

单位：元 币种：人民币

	期末余额/ 本期发生额	期初余额/ 上期发生额
	上海耀夏企业管理合伙企业（有限合伙）	上海耀夏企业管理合伙企业（有限合伙）
流动资产	200,199.55	199,862.03
其中：现金和现金等价物		
非流动资产	53,230,270.70	124,750,960.00
资产合计	53,430,470.25	124,950,822.03
流动负债	1.00	
非流动负债		
负债合计	1.00	
少数股东权益		
归属于母公司股东权益	53,430,469.25	124,950,822.03

按持股比例计算的净资产份额	53,387,759.04	124,908,314.12
调整事项		
--商誉		
--内部交易未实现利润		
--其他	6,341,317.02	88,621.10
对合营企业权益投资的账面价值	59,729,076.06	124,996,935.22
存在公开报价的合营企业权益投资的公允价值		
营业收入		
财务费用		
所得税费用		
净利润	-71,521,789.87	-144,170.01
终止经营的净利润		
其他综合收益		
综合收益总额	-71,521,789.87	-144,170.01
本年度收到的来自合营企业的股利		

其他说明
无

(3). 重要联营企业的主要财务信息

√适用 □不适用

单位：元 币种：人民币

	期末余额/ 本期发生额		期初余额/ 上期发生额	
	浙江椿盛科技有限公司	江苏亨盛科技有限公司	浙江椿盛科技有限公司	江苏亨盛科技有限公司
流动资产	695,624.72	5,403,265.94	2,166,273.15	2,756,833.62
非流动资产	8,243.01		14,014.32	
资产合计	703,867.73	5,403,265.94	2,180,287.47	2,756,833.62
流动负债	-23,883.52	2,022,340.68	1,221,647.93	990,162.02
非流动负债				
负债合计	-23,883.52	2,022,340.68	1,221,647.93	990,162.02
少数股东权益				
归属于母公司股东权益	727,751.25	3,380,925.26	958,639.54	1,766,671.60
按持股比例计算的净资产份额	283,822.99	1,352,370.10	373,869.42	706,668.64
调整事项				
--商誉				
--内部交易未实现利润	-4,881.22		-53,888.58	-31,608.20
--其他	78,000.00		78,000.00	

对联营企业权益投资的账面价值	356,941.77	1,352,370.10	397,980.84	675,060.44
存在公开报价的联营企业权益投资的公允价值				
营业收入	1,096,768.11	11,021,677.85	9,358,247.07	2,952,961.06
净利润	-230,888.29	-3,385,746.34	293,774.45	-233,328.40
终止经营的净利润				
其他综合收益				
综合收益总额	-230,888.29	-3,385,746.34	293,774.45	-233,328.40
本年度收到的来自联营企业的股利				

	期末余额/ 本期发生额		期初余额/ 上期发生额	
	麒盛(深圳)睡眠数字科技投资合伙企业(有限合伙)	无锡高麟一期创业投资合伙企业(有限合伙)	麒盛(深圳)睡眠数字科技投资合伙企业(有限合伙)	无锡高麟一期创业投资合伙企业(有限合伙)
流动资产	6,048,568.53	44,598,559.70	100,115,988.30	729,113.83
非流动资产	83,237,617.40			30,000,000.00
资产合计	89,286,185.93	44,598,559.70	100,115,988.30	30,729,113.83
流动负债			197,913.29	5,104,217.00
非流动负债				
负债合计			197,913.29	5,104,217.00
少数股东权益				
归属于母公司股东权益	89,286,185.93	44,598,559.70	99,918,075.01	25,624,896.83
按持股比例计算的净资产份额	89,063,524.04	26,995,816.06	99,834,843.25	15,587,624.74
调整事项				
--商誉				
--内部交易未实现利润				
--其他	222,661.89		32,894.36	3,276,020.24
对联营企业权益投资的账面价值	89,286,185.93	26,995,816.06	99,867,737.61	18,863,644.98
存在公开报价的联营企业权益投资的公允价值				
营业收入				
净利润	10,631,876.56	-730,453.13	-165,327.99	132.35
终止经营的净利润				
其他综合收益				

综合收益总额	10,631,876.56	-730,453.13	-165,327.99	132.35
本年度收到的来自联营企业的股利				

其他说明
无

(4). 不重要的合营企业和联营企业的汇总财务信息

适用 不适用

(5). 合营企业或联营企业向本公司转移资金的能力存在重大限制的说明

适用 不适用

(6). 合营企业或联营企业发生的超额亏损

适用 不适用

(7). 与合营企业投资相关的未确认承诺

适用 不适用

(8). 与合营企业或联营企业投资相关的或有负债

适用 不适用

4、重要的共同经营

适用 不适用

5、在未纳入合并财务报表范围的结构化主体中的权益

未纳入合并财务报表范围的结构化主体的相关说明：

适用 不适用

6、其他

适用 不适用

十一、政府补助

1、报告期末按应收金额确认的政府补助

适用 不适用

未能在预计时点收到预计金额的政府补助的原因

适用 不适用

2、涉及政府补助的负债项目

适用 不适用

单位：元 币种：人民币

财务报表项目	期初余额	本期新增补助金额	本期计入营业外收入金额	本期转入其他收益	本期其他变动	期末余额	与资产/收益相关
递延收益	15,982,373.38	7,250,000.00		3,025,654.09		20,206,719.29	与资产相关
合计	15,982,373.38	7,250,000.00		3,025,654.09		20,206,719.29	/

3、计入当期损益的政府补助

√适用 □不适用

单位：元 币种：人民币

类型	本期发生额	上期发生额
与收益相关	18,617,880.87	21,116,035.20
合计	18,617,880.87	21,116,035.20

其他说明：

无

十二、与金融工具相关的风险

1、金融工具的风险

√适用 □不适用

本公司从事风险管理的目标是在风险和收益之间取得平衡，将风险对本公司经营业绩的负面影响降至最低水平，使股东和其他权益投资者的利益最大化。基于该风险管理目标，本公司风险管理的基本策略是确认和分析本公司面临的各种风险，建立适当的风险承受底线和进行风险管理，并及时可靠地对各种风险进行监督，将风险控制在限定的范围内。

本公司在日常活动中面临各种与金融工具相关的风险，主要包括信用风险、流动性风险及市场风险。管理层已审议并批准管理这些风险的政策，概括如下。

（一）信用风险

信用风险，是指金融工具的一方不能履行义务，造成另一方发生财务损失的风险。

1. 信用风险管理实务

（1）信用风险的评价方法

公司在每个资产负债表日评估相关金融工具的信用风险自初始确认后是否已显著增加。在确定信用风险自初始确认后是否显著增加时，公司考虑在无须付出不必要的额外成本或努力即可获得合理且有依据的信息，包括基于历史数据的定性和定量分析、外部信用风险评级以及前瞻性信

息。公司以单项金融工具或者具有相似信用风险特征的金融工具组合为基础，通过比较金融工具在资产负债表日发生违约的风险与在初始确认日发生违约的风险，以确定金融工具预计存续期内发生违约风险的变化情况。

当触发以下一个或多个定量、定性标准时，公司认为金融工具的信用风险已发生显著增加：

- 1) 定量标准主要为资产负债表日剩余存续期违约概率较初始确认时上升超过一定比例；
- 2) 定性标准主要为债务人经营或财务情况出现重大不利变化、现存的或预期的技术、市场、经济或法律环境变化并将对债务人对公司的还款能力产生重大不利影响等。

(2) 违约和已发生信用减值资产的定义

当金融工具符合以下一项或多项条件时，公司将该金融资产界定为已发生违约，其标准与已发生信用减值的定义一致：

- 1) 债务人发生重大财务困难；
- 2) 债务人违反合同中对债务人的约束条款；
- 3) 债务人很可能破产或进行其他财务重组；
- 4) 债权人出于与债务人财务困难有关的经济或合同考虑，给予债务人在任何其他情况下都不会做出的让步。

2. 预期信用损失的计量

预期信用损失计量的关键参数包括违约概率、违约损失率和违约风险敞口。公司考虑历史统计数据（如交易对手评级、担保方式及抵质押物类别、还款方式等）的定量分析及前瞻性信息，建立违约概率、违约损失率及违约风险敞口模型。

3. 金融工具损失准备期初余额与期末余额调节表详见本财务报表附注五(一)3、五(一)5、之说明。

4. 信用风险敞口及信用风险集中度

本公司的信用风险主要来自货币资金和应收款项。为控制上述相关风险，本公司分别采取了以下措施。

(1) 货币资金

本公司将银行存款和其他货币资金存放于信用评级较高的金融机构，故其信用风险较低。

(2) 应收款项

本公司持续对采用信用方式交易的客户进行信用评估。根据信用评估结果，本公司选择与经认可的且信用良好的客户进行交易，并对其应收款项余额进行监控，以确保本公司不会面临重大坏账风险。

由于本公司仅与经认可的且信用良好的第三方进行交易，所以无需担保物。信用风险集中按照客户进行管理。截至2023年12月31日，本公司存在一定的信用集中风险，本公司应收账款的74.45%（2022年12月31日：73.30%）源于余额前五名客户。本公司对应收账款余额未持有任何担保物或其他信用增级。

本公司所承受的最大信用风险敞口为资产负债表中每项金融资产的账面价值。

(二) 流动性风险

流动性风险，是指本公司在履行以交付现金或其他金融资产的方式结算的义务时发生资金短缺的风险。流动性风险可能源于无法尽快以公允价值售出金融资产；或者源于对方无法偿还其合同债务；或者源于提前到期的债务；或者源于无法产生预期的现金流量。

为控制该项风险，本公司综合运用银行借款等多种融资手段，并采取长、短期融资方式适当结合，优化融资结构的方法，保持融资持续性与灵活性之间的平衡。本公司已从多家商业银行取得银行授信额度以满足营运资金需求和资本开支。

金融负债按剩余到期日分类

项 目	期末数				
	账面价值	未折现合同金额	1 年以内	1-3 年	3 年以上
银行借款	697,632,316.67	711,617,682.19	512,644,082.19	198,973,600.00	
应付账款	281,433,948.25	281,433,948.25	281,433,948.25		
其他应付款	150,340,406.10	150,340,406.10	150,340,406.10		
租赁负债	299,695,166.36	404,460,585.86	71,787,006.54	127,942,131.82	204,731,447.50
小 计	1,429,101,837.38	1,547,852,622.40	1,016,205,443.08	326,915,731.82	204,731,447.50

(续上表)

项 目	上年年末数				
	账面价值	未折现合同金额	1 年以内	1-3 年	3 年以上
银行借款	619,455,006.20	644,690,041.43	286,886,151.02	357,803,890.41	
应付账款	309,203,254.64	309,203,254.64	309,203,254.64		
其他应付款	136,264,016.41	136,264,016.41	136,264,016.41		
租赁负债	349,548,440.59	470,365,172.00	77,792,227.75	146,466,793.15	246,106,151.10
小 计	1,414,470,717.84	1,560,522,484.48	810,145,649.82	504,270,683.56	246,106,151.10

(三) 市场风险

市场风险，是指金融工具的公允价值或未来现金流量因市场价格变动而发生波动的风险。市场风险主要包括利率风险和外汇风险。

1. 利率风险

利率风险，是指金融工具的公允价值或未来现金流量因市场利率变动而发生波动的风险。固定利率的带息金融工具使本公司面临公允价值利率风险，浮动利率的带息金融工具使本公司面临现金流量利率风险。本公司根据市场环境来决定固定利率与浮动利率金融工具的比例，并通过定期审阅与监控维持适当的金融工具组合。

2. 外汇风险

外汇风险，是指金融工具的公允价值或未来现金流量因外汇汇率变动而发生波动的风险。本公司面临的汇率变动的风险主要与本公司外币货币性资产和负债有关。在外币货币性项目中，本公司持有的美元余额的资产和负债产生的外汇风险可能对本公司的经营业绩产生重大影响。本公司密切关注汇率变动对本公司外汇风险的影响，并通过购买远期结售汇合约等衍生金融工具以降低外汇风险敞口。

在其他变量不变的情况下，汇率可能发生的合理变动对当期损益和股东权益的税前影响如下：

项目汇率变动	本期数		上年同期数	
	对利润的影响	对股东权益的影响	对利润的影响	对股东权益的影响
美元兑人民币升值 5%	76,941,112.89	76,941,112.89	44,160,316.22	44,160,316.22
美元兑人民币贬值 5%	-76,941,112.89	-76,941,112.89	-44,160,316.22	-44,160,316.22

本公司期末外币货币性资产和负债情况详见本财务报表附注七（81）之说明。

2、套期

(1) 公司开展套期业务进行风险管理

适用 不适用

其他说明

适用 不适用

(2) 公司开展符合条件套期业务并应用套期会计

适用 不适用

其他说明

适用 不适用

(3) 公司开展套期业务进行风险管理、预期能够实现风险管理目标但未应用套期会计

适用 不适用

其他说明

适用 不适用

3、金融资产转移

(1) 转移方式分类

适用 不适用

(2) 因转移而终止确认的金融资产

适用 不适用

(3) 继续涉入的转移金融资产

适用 不适用

其他说明

□适用 √不适用

十三、公允价值的披露

1、以公允价值计量的资产和负债的期末公允价值

√适用 □不适用

单位：元 币种：人民币

项目	期末公允价值			
	第一层次公允价值计量	第二层次公允价值计量	第三层次公允价值计量	合计
一、持续的公允价值计量				
（一）交易性金融资产	70,288,164.28		203,975,338.73	274,263,503.01
1. 以公允价值计量且变动计入当期损益的金融资产	70,288,164.28		189,855,901.93	260,144,066.21
股票、基金投资	70,288,164.28			70,288,164.28
理财产品			14,119,436.80	14,119,436.80
2. 指定以公允价值计量且其变动计入当期损益的金融资产				
（二）其他债权投资				
（三）其他权益工具投资	29,176,789.28			29,176,789.28
（四）投资性房地产				
（五）生物资产				
持续以公允价值计量的资产总额	99,464,953.56		203,975,338.73	303,440,292.29
（六）交易性金融负债				
1. 以公允价值计量且变动计入当期损益的金融负债				
其中：发行的交易性债券				
衍生金融负债				
其他				
2. 指定为以公允价值计量且变动计入当期损益的金融负债				
持续以公允价值计量的负债总额				
二、非持续的公允价值计量				
非持续以公允价值计量的资产总额				

非持续以公允价值计量的负债总额				
-----------------	--	--	--	--

2、持续和非持续第一层次公允价值计量项目市价的确定依据

适用 不适用

本公司持有的股票期末公允价值以 2023 年 12 月 31 日收盘价乘以持股数量确定；基金投资为公司在二级市场购入的开放式基金，按 2023 年 12 月 31 日基金净值乘以所持基金份额确认其公允价值。

3、持续和非持续第二层次公允价值计量项目，采用的估值技术和重要参数的定性及定量信息

适用 不适用

4、持续和非持续第三层次公允价值计量项目，采用的估值技术和重要参数的定性及定量信息

适用 不适用

期末理财产品系购买的无固定期限超短期人民币理财产品，按理财产品净值确认其公允价值。

对于不在活跃市场交易的权益工具投资，由于公司对被投资单位无重大影响，对被投资单位采用收益法或市场法进行估值不切实可行，且近期内被投资单位无其他可作为可靠公允价值的参考依据。此外，公司从获取的相关信息分析，未发现被投资单位内外部环境自年初以来已发生重大变化，因此属于可用投资成本作为公允价值最佳估计的“有限情况”，以投资成本作为公允价值，部分权益工具公允价值参考公司聘请的坤元资产评估有限公司的评估结果。

5、持续的第三层次公允价值计量项目，期初与期末账面价值间的调节信息及不可观察参数敏感性分析

适用 不适用

6、持续的公允价值计量项目，本期内发生各层级之间转换的，转换的原因及确定转换时点的政策

适用 不适用

7、本期内发生的估值技术变更及变更原因

适用 不适用

8、不以公允价值计量的金融资产和金融负债的公允价值情况

适用 不适用

9、其他

适用 不适用

十四、 关联方及关联交易

1、 本企业的母公司情况

适用 不适用

单位：万元 币种：人民币

母公司名称	注册地	业务性质	注册资本	母公司对本企业的持股比例 (%)	母公司对本企业的表决权比例 (%)
嘉兴智海投资管理有限公司	嘉兴	实业投资	3,507.00 万元	23.33	23.33

本企业的母公司情况的说明

嘉兴智海投资管理有限公司于 2011 年 8 月 22 日在嘉兴市秀洲区市场监督管理局登记注册，现持有统一社会信用代码为 91330411581663864R 的营业执照，注册资本 3,507.00 万元。

唐国海直接持有本公司 17.24% 的股份，同时持有嘉兴智海投资管理有限公司 57.17% 的股权；唐颖系唐国海女儿，其直接持有本公司 0.90% 的股份。通过以上持股安排，唐国海与唐颖是本公司的实际控制人。

本企业最终控制方是唐国海

其他说明：

无

2、 本企业的子公司情况

本企业子公司的情况详见附注

适用 不适用

3、 本企业合营和联营企业情况

本企业重要的合营或联营企业详见附注

适用 不适用

详见附注内容。

本期与本公司发生关联方交易，或前期与本公司发生关联方交易形成余额的其他合营或联营企业情况如下

适用 不适用

合营或联营企业名称	与本企业关系
浙江椿盛科技有限公司	联营企业
江苏享盛科技有限公司	联营企业

其他说明

适用 不适用

4、 其他关联方情况

适用 不适用

其他关联方名称	其他关联方与本企业关系
嘉兴瑞海机械高科技有有限公司	集团兄弟公司
嘉兴市金贝贝工贸有限公司	其他
嘉兴泰恩弹簧有限公司	其他
嘉兴泰克弹簧有限公司	其他

浙江运河湾农业科技有限公司	集团兄弟公司
柏斯速眠科技(深圳)有限公司	其他

其他说明
无

5、关联交易情况

(1). 购销商品、提供和接受劳务的关联交易

采购商品/接受劳务情况表

适用 不适用

单位：元 币种：人民币

关联方	关联交易内容	本期发生额	获批的交易额度（如适用）	是否超过交易额度（如适用）	上期发生额
嘉兴泰克弹簧有限公司	采购装饰架	5,570,525.89	7,000,000.00	否	5,527,461.88
浙江运河湾农业科技有限公司	采购农副产品	552,873.90	800,000.00	否	807,834.05
嘉兴泰恩弹簧有限公司	采购床垫、五金配件等	777,613.85	2,000,000.00	否	420,714.69
柏斯速眠科技(深圳)有限公司	服务	1,100,943.40	0.00	否	0.00

出售商品/提供劳务情况表

适用 不适用

单位：元 币种：人民币

关联方	关联交易内容	本期发生额	上期发生额
嘉兴泰恩弹簧有限公司	销售床垫	111,861.39	57,153.64
浙江椿盛科技有限公司	销售电动床、床垫	36,831.86	205,088.07
江苏享盛科技有限公司	销售电动床、床垫	11,604,396.26	3,035,523.90
柏斯速眠科技(深圳)有限公司	床垫、枕头等	26,345.13	0

购销商品、提供和接受劳务的关联交易说明

适用 不适用

(2). 关联受托管理/承包及委托管理/出包情况

本公司受托管理/承包情况表：

适用 不适用

关联托管/承包情况说明

适用 不适用

本公司委托管理/出包情况表

适用 不适用

关联管理/出包情况说明

适用 不适用

(3). 关联租赁情况

本公司作为出租方:

适用 不适用

本公司作为承租方：

适用 不适用

单位：元 币种：人民币

出租方名称	租赁资产种类	简化处理的短期租赁和低价值资产租赁的租金费用（如适用）		未纳入租赁负债计量的可变租赁付款额（如适用）		支付的租金		承担的租赁负债利息支出		增加的使用权资产	
		本期发生额	上期发生额	本期发生额	上期发生额	本期发生额	上期发生额	本期发生额	上期发生额	本期发生额	上期发生额
嘉兴瑞海机械高科技有限公司	房屋建筑物				7,231,062.80	8,160,172.97	6,537,793.05	1,088,899.27	1,230,569.44		
嘉兴市金贝贝工贸有限公司	房屋建筑物	46,464.68	105,312.68								

关联租赁情况说明

适用 不适用

(4). 关联担保情况

本公司作为担保方
适用 不适用

本公司作为被担保方
适用 不适用

关联担保情况说明
适用 不适用

(5). 关联方资金拆借

适用 不适用

单位：元 币种：人民币

关联方	拆借金额	起始日	到期日	说明
拆入				
嘉兴瑞海机械高科技有 限公司	4,000,000.00	2023-7-1	2028-7-30	年利率 3.6%

(6). 关联方资产转让、债务重组情况

适用 不适用

(7). 关键管理人员报酬

适用 不适用

单位：万元 币种：人民币

项目	本期发生额	上期发生额
关键管理人员报酬	1,452.23 万元	841.14 万元

(8). 其他关联交易

适用 不适用

6、 应收、应付关联方等未结算项目情况**(1). 应收项目**

适用 不适用

单位：元 币种：人民币

项目名称	关联方	期末余额		期初余额	
		账面余额	坏账准备	账面余额	坏账准备
应收账款	浙江椿盛科技有 限公司			250,846.98	12,542.35

(2). 应付项目

适用 不适用

单位：元 币种：人民币

项目名称	关联方	期末账面余额	期初账面余额
应付账款	嘉兴泰克弹簧有限公司	1,345,329.20	1,541,611.37
应付账款	嘉兴泰恩弹簧有限公司	2,280.69	3,785.10

其他应付款	江苏亨盛科技有限公司	620,000.00	280,000.00
其他应付款	嘉兴瑞海机械高科技有 限公司	4,060,000.00	
租赁负债	嘉兴瑞海机械高科技有 限公司	21,217,755.70	29,377,928.67

(3). 其他项目

□适用 √不适用

7、关联方承诺

□适用 √不适用

8、其他

□适用 √不适用

十五、 股份支付

1、 各项权益工具

√适用 □不适用

数量单位：股 金额单位：元 币种：人民币

授予对象类别	本期授予		本期行权		本期解锁		本期失效	
	数量	金额	数量	金额	数量	金额	数量	金额
核心技术/业务人员							1,924,195	5,927,358.84
合计							1,924,195	5,927,358.84

期末发行在外的股票期权或其他权益工具

√适用 □不适用

授予对象类别	期末发行在外的股票期权		期末发行在外的其他权益工具	
	行权价格的范围	合同剩余期限	行权价格的范围	合同剩余期限
核心技术/业务人员			1,649,310	21 个月

其他说明

2022年8月18日，公司第二届董事会第二十七次会议审议通过了《关于〈麒盛科技股份有限公司2022年股票期权激励计划（草案）〉及其摘要的议案》及其他相关议案。2022年9月6日公司2022年第一次临时股东大会审议通过了该些议案，2022年9月29日，公司第二届董事会第二十八次会议审议通过了《关于调整2022年股票期权激励计划授予激励对象名单及期权数量的议案》、《关于向2022年股票期权激励计划激励对象授予股票期权的议案》，最终确认股票期权授予日为2022年9月29日。

本次股票期权授予数量：549.77万股；授予对象及人数：高管、核心技术/业务人员合计246人；行权价格：13.09元/股；股票来源：公司从二级市场回购的本公司人民币A股普通股股票。本激励计划授予的股票期权的行权安排如下：

行权期	业绩考核目标	行权期间	行权比例
第一个行权期	以 2021 年的营业收入为基数，2022 年的营业收入增长率不低于 5.00%	自股票期权授权日起 12 个月后的首个交易日起至股票期权授权日起 24 个月内的最后一个交易日当日止	35%
第二个行权期	以 2021 年的营业收入为基数，2023 年的营业收入增长率不低于 22.00%	自股票期权授权日起 24 个月后的首个交易日起至股票期权授权日起 36 个月内的最后一个交易日当日止	35%
第三个行权期	以 2021 年的营业收入为基数，2024 年的营业收入增长率不低于 35.00%	自股票期权授权日起 36 个月后的首个交易日起至股票期权授权日起 48 个月内的最后一个交易日当日止	30%

公司 2022 年、2023 年业绩条件未达到行权条件，第一个行权期和第二个行权期的股票期权作废。

2、以权益结算的股份支付情况

适用 不适用

单位：元 币种：人民币

授予日权益工具公允价值的确定方法	布莱克-斯科尔斯（Black-Scholes）期权定价模型
授予日权益工具公允价值的重要参数	
可行权权益工具数量的确定依据	在等待期内的每个资产负债表日，根据最新取得的可行权职工人数变动等后续信息做出最佳估计，修正预计可行权的权益工具数量。在可行权日，最终预计可行权权益工具的数量与实际可行权工具的数量一致
本期估计与上期估计有重大差异的原因	不适用
以权益结算的股份支付计入资本公积的累计金额	2,378,177.75

其他说明

2020 年员工持股计划

根据公司 2020 年第二次临时股东大会审议通过的《麒盛科技股份有限公司第一期员工持股计划》议案，本公司设立了麒盛科技股份有限公司第一期员工持股计划（以下简称“员工持股计划”）。员工持股计划参与人员为本公司核心或骨干人员。员工持股计划以全体参与对象的出资金额与优先级资金提供方按照不超过 1:1 的出资比例共同设立金额不超过人民币 10,000 万元的信托计划并委托信托机构进行管理，投资范围为本公司股票以及现金类资产。公司实际控制人唐国海向参与本员工持股计划的员工提供其出资本金的保底承诺。

截至 2023 年 12 月 31 日，本次持股计划所持有的本公司股票已经全部出售，实际控制人承担保底义务 14,377,720.66 元，确认为公司股份支付费用，计入资本公积。

3、以现金结算的股份支付情况

适用 不适用

4、 本期股份支付费用

√适用 □不适用

单位：元 币种：人民币

授予对象类别	以权益结算的股份支付费用	以现金结算的股份支付费用
核心技术/业务人员	1,135,735.44	14,377,720.66
合计	1,135,735.44	14,377,720.66

其他说明

无

5、 股份支付的修改、终止情况

□适用 √不适用

6、 其他

□适用 √不适用

十六、 承诺及或有事项**1、 重要承诺事项**

√适用 □不适用

资产负债表日存在的对外重要承诺、性质、金额

1. 本公司承诺以募集资金投资建设“年产400万张智能床总部项目（二期）”，项目承诺投资总额不低于105,000万元，其中募集资金投入70,435.67万元。截至2023年12月31日，公司已使用募集资金投入41,085.31万元。

2. 2022年10月，公司与上海国科龙晖私募基金管理有限公司共同投资设立数字睡眠合伙企业，合伙企业基金规模6亿元。2023年5月，基于发展战略调整，经全体合伙人协商一致，将本合伙企业的认缴出资额由人民币6亿元减少至人民币2.05亿元，公司认缴2亿元。截至2023年12月31日，公司已根据合伙协议约定出资1亿元。

3. 截至2023年12月31日，本公司已开出尚未履行完毕的信用证为1,365,000.00美元。

2、 或有事项**(1). 资产负债表日存在的重要或有事项**

√适用 □不适用

截至2023年12月31日，本公司不存在需要披露的重大或有事项。

(2). 公司没有需要披露的重要或有事项，也应予以说明：

□适用 √不适用

3、 其他

□适用 √不适用

十七、 资产负债表日后事项**1、 重要的非调整事项**

□适用 √不适用

2、 利润分配情况

√适用 □不适用

单位：元 币种：人民币

拟分配的利润或股利	352,991,621.00
经审议批准宣告发放的利润或股利	352,991,621.00

3、 销售退回

□适用 √不适用

4、 其他资产负债表日后事项说明

□适用 √不适用

十八、 其他重要事项**1、 前期会计差错更正****(1). 追溯重述法**

□适用 √不适用

(2). 未来适用法

□适用 √不适用

2、 重要债务重组

□适用 √不适用

3、 资产置换**(1). 非货币性资产交换**

□适用 √不适用

(2). 其他资产置换

□适用 √不适用

4、 年金计划

□适用 √不适用

5、 终止经营

□适用 √不适用

6、 分部信息**(1). 报告分部的确定依据与会计政策**

√适用 □不适用

本公司主要业务为生产和销售智能电动床产品。公司将此业务视作为一个整体实施管理、评估经营成果。因此，本公司无需披露分部信息。本公司收入分解信息详见本财务报表附注七(61)之说明。

(2). 报告分部的财务信息

适用 不适用

(3). 公司无报告分部的，或者不能披露各报告分部的资产总额和负债总额的，应说明原因

适用 不适用

(4). 其他说明

适用 不适用

7、 其他对投资者决策有影响的重要交易和事项

适用 不适用

2023年1月23日，公司客户 Serta Simmons Bedding, LLC 及其13家美国附属公司（以下统称SSB公司）向美国德克萨斯州南区法院申请了第11章破产保护，进行财务重组。根据SSB公司破产重整计划，对于SSB公司在正常经营过程中依赖的各种供应商，SSB公司将继续按照申请破产保护前相同或更好的条款向供应商支付款项。SSB公司破产重整期间，公司与SSB公司之间的交易、回款均未受到重大影响。2023年6月29日，SSB公司宣布已完成财务重组。

SSB公司本次破产重整，未对公司与其的交易产生重大影响，也未对公司造成损失。

8、 其他

适用 不适用

十九、 母公司财务报表主要项目注释

1、 应收账款

(1). 按账龄披露

适用 不适用

单位：元 币种：人民币

账龄	期末账面余额	期初账面余额
1年以内		
其中：1年以内分项		
6个月以内（含，下同）	509,144,229.89	505,107,554.14
7-12个月	47,689,547.68	91,926,881.84
1年以内小计	556,833,777.57	597,034,435.98
1至2年	12,383,138.29	1,983,782.49
2至3年	1,983,782.49	5,286,712.72
3年以上	20,495,728.23	15,209,015.51
合计	591,696,426.58	619,513,946.70

(2). 按坏账计提方法分类披露

√适用 □不适用

单位：元 币种：人民币

类别	期末余额					期初余额				
	账面余额		坏账准备		账面价值	账面余额		坏账准备		账面价值
	金额	比例 (%)	金额	计提比例 (%)		金额	比例 (%)	金额	计提比例 (%)	
按单项计提坏账准备										
其中：										
按组合计提坏账准备	591,696,426.58	100.00	1,807,374.68	0.31	589,889,051.90	619,513,946.70	100.00	805,439.79	0.13	618,708,506.91
其中：										
按组合计提坏账	591,696,426.58	100.00	1,807,374.68	0.31	589,889,051.90	619,513,946.70	100.00	805,439.79	0.13	618,708,506.91
合计	591,696,426.58	/	1,807,374.68	/	589,889,051.90	619,513,946.70	/	805,439.79	/	618,708,506.91

按单项计提坏账准备:

适用 不适用

按组合计提坏账准备:

适用 不适用

组合计提项目: 按组合计提坏账

单位: 元 币种: 人民币

名称	期末余额		
	应收账款	坏账准备	计提比例 (%)
合并范围内关联方组合	555,604,932.92		
账龄组合	36,091,493.66	1,807,374.68	5.01
合计	591,696,426.58	1,807,374.68	0.31

按组合计提坏账准备的说明:

适用 不适用

按预期信用损失一般模型计提坏账准备

适用 不适用

各阶段划分依据和坏账准备计提比例

无

对本期发生损失准备变动的应收账款账面余额显著变动的情况说明:

适用 不适用

(3). 坏账准备的情况

适用 不适用

单位: 元 币种: 人民币

类别	期初余额	本期变动金额				期末余额
		计提	收回或转回	转销或核销	其他变动	
按组合计提坏账准备	805,439.79	1,001,934.89				1,807,374.68
合计	805,439.79	1,001,934.89				1,807,374.68

其中本期坏账准备收回或转回金额重要的:

适用 不适用

其他说明

无

(4). 本期实际核销的应收账款情况

适用 不适用

其中重要的应收账款核销情况

适用 不适用

应收账款核销说明:

适用 不适用

(5). 按欠款方归集的期末余额前五名的应收账款和合同资产情况

适用 不适用

单位：元 币种：人民币

单位名称	应收账款期末余额	合同资产期末余额	应收账款和合同资产期末余额	占应收账款和合同资产期末余额合计数的比例 (%)	坏账准备期末余额
单位一	132,882,962.04		132,882,962.04	22.46	
单位二	157,709,110.13		157,709,110.13	26.65	
单位三	139,643,333.73		139,643,333.73	23.60	
单位四	62,972,151.27		62,972,151.27	10.64	
单位五	46,943,209.71		46,943,209.71	7.93	
合计	540,150,766.88		540,150,766.88	91.28	

其他说明
无

其他说明：

适用 不适用

2、其他应收款

项目列示

适用 不适用

单位：元 币种：人民币

项目	期末余额	期初余额
其他应收款	446,005,969.77	298,214,042.88
合计	446,005,969.77	298,214,042.88

其他说明：

适用 不适用

应收利息

(1). 应收利息分类

适用 不适用

(2). 重要逾期利息

适用 不适用

(3). 按坏账计提方法分类披露

适用 不适用

按单项计提坏账准备：

适用 不适用

按单项计提坏账准备的说明：

适用 不适用

按组合计提坏账准备：

适用 不适用

(4). 按预期信用损失一般模型计提坏账准备

适用 不适用

各阶段划分依据和坏账准备计提比例

无

对本期发生损失准备变动的应收利息账面余额显著变动的情况说明：

适用 不适用

(5). 坏账准备的情况

适用 不适用

其中本期坏账准备收回或转回金额重要的：

适用 不适用

其他说明：

无

(6). 本期实际核销的应收利息情况

适用 不适用

其中重要的应收利息核销情况

适用 不适用

核销说明：

适用 不适用

其他说明：

适用 不适用

应收股利

(1). 应收股利

适用 不适用

(2). 重要的账龄超过 1 年的应收股利

适用 不适用

(3). 按坏账计提方法分类披露

适用 不适用

按单项计提坏账准备：

适用 不适用

按单项计提坏账准备的说明：

适用 不适用

按组合计提坏账准备：

适用 不适用

(4). 按预期信用损失一般模型计提坏账准备

适用 不适用

各阶段划分依据和坏账准备计提比例

无

对本期发生损失准备变动的应收股利账面余额显著变动的情况说明：

适用 不适用

(5). 坏账准备的情况

适用 不适用

其中本期坏账准备收回或转回金额重要的：

适用 不适用

其他说明：

无

(6). 本期实际核销的应收股利情况

适用 不适用

其中重要的应收股利核销情况

适用 不适用

核销说明：

适用 不适用

其他说明：

适用 不适用

其他应收款

(1). 按账龄披露

适用 不适用

单位：元 币种：人民币

账龄	期末账面余额	期初账面余额
1 年以内		
其中：1 年以内分项		
一年以内	353,484,805.47	97,586,207.58
1 年以内小计	353,484,805.47	97,586,207.58
1 至 2 年	34,631,555.18	122,137,681.87

2至3年	45,531,566.17	78,562,500.00
3年以上	12,523,000.00	104,100.00
合计	446,170,926.82	298,390,489.45

(2). 按款项性质分类情况

√适用 □不适用

单位：元 币种：人民币

款项性质	期末账面余额	期初账面余额
拆借款	381,981,495.01	237,162,178.53
应收暂付款	61,127,271.26	58,218,760.37
押金保证金	3,062,160.55	3,009,550.55
合计	446,170,926.82	298,390,489.45

(3). 坏账准备计提情况

√适用 □不适用

单位：元 币种：人民币

坏账准备	第一阶段	第二阶段	第三阶段	合计
	未来12个月预期信用损失	整个存续期预期信用损失(未发生信用减值)	整个存续期预期信用损失(已发生信用减值)	
2023年1月1日余额	176,446.57			176,446.57
2023年1月1日余额在本期				
—转入第二阶段				
—转入第三阶段				
—转回第二阶段				
—转回第一阶段				
本期计提	-11,489.52			-11,489.52
本期转回				
本期转销				
本期核销				
其他变动	164,957.05			164,957.05
2023年12月31日余额	5.00			0.04

各阶段划分依据和坏账准备计提比例
无

对本期发生损失准备变动的其他应收款账面余额显著变动的情况说明：

□适用 √不适用

本期坏账准备计提金额以及评估金融工具的信用风险是否显著增加的采用依据：

□适用 √不适用

(4). 坏账准备的情况

□适用 √不适用

其中本期坏账准备转回或收回金额重要的：

适用 不适用

其他说明

无

(5). 本期实际核销的其他应收款情况

适用 不适用

其中重要的其他应收款核销情况：

适用 不适用

其他应收款核销说明：

适用 不适用

(6). 按欠款方归集的期末余额前五名的其他应收款情况

适用 不适用

单位：元 币种：人民币

单位名称	期末余额	占其他应收款 期末余额合计 数的比例(%)	款项的性质	账龄	坏账准备 期末余额
客户一	289,187,265.12	64.82	拆借款、应收暂付款	1年以内	
	13,189,932.96	2.96		1-2年	
	45,487,865.62	10.20		2-3年	
客户二	42,775,500.00	9.59	拆借款	1年以内	
	21,231,222.22	4.76		1-2年	
客户三	11,000,000.00	2.47	拆借款	1年以内	
	10,000,000.00	2.24		3-4年	
客户四	10,000,000.00	2.24	拆借款	1年以内	
客户五	2,413,000.00	0.54	押金保证金	3-4年	120,650.00
合计	445,284,785.92	99.82	/	/	120,650.00

(7). 因资金集中管理而列报于其他应收款

适用 不适用

其他说明：

适用 不适用

3、长期股权投资

适用 不适用

单位：元 币种：人民币

项目	期末余额			期初余额		
	账面余额	减值准备	账面价值	账面余额	减值准备	账面价值
对子公司投资	750,254,874.50	9,350,412.50	740,904,462.00	604,506,874.50	9,350,412.50	595,156,462.00
对联营、合营企业投资	91,000,379.02		91,000,379.02	100,945,660.11		100,945,660.11

合计	841,255,253.52	9,350,412.50	831,904,841.02	705,452,534.61	9,350,412.50	696,102,122.11
----	----------------	--------------	----------------	----------------	--------------	----------------

(1). 对子公司投资

√适用 □不适用

单位：元 币种：人民币

被投资单位	期初余额	本期增加	本期减少	期末余额	本期计提减值准备	减值准备期末余额
舒福德投资公司	160,498,850.00	143,788,000.00		304,286,850.00		
维斯科公司	25,228,717.50			25,228,717.50		
舒福德智能科技（杭州）有限公司	10,000,000.00			10,000,000.00		
麒盛数据公司	17,000,000.00			17,000,000.00	7,000,000.00	7,000,000.00
浙江麒悦科技有限公司	4,000,000.00			4,000,000.00	2,350,405.50	2,350,405.50
舒福德智能科技（浙江）有限公司	7.00			7.00	7.00	7.00
深圳市元鼎盛投资有限合伙企业（有限合伙）[注]						
舒福德科技有限公司	84,839,300.00			84,839,300.00		
麟盛投资公司	300,000,000.00			300,000,000.00		
麒盛数据（上海）有限公司	2,940,000.00	1,960,000.00		4,900,000.00		
合计	604,506,874.50	145,748,000.00		750,254,874.50	9,350,412.50	9,350,412.50

[注]2022 年度，公司已收回对深圳市元鼎盛投资有限合伙企业（有限合伙）的投资，2023 年 3 月 3 日，该公司已办妥工商注销手续。

(2). 对联营、合营企业投资

√适用 □不适用

单位：元 币种：人民币

投资单位	期初余额	本期增减变动								期末余额	减值准备期末余额
		追加投资	减少投资	权益法下确认的投资损益	其他综合收益调整	其他权益变动	宣告发放现金股利或利润	计提减值准备	其他		
一、合营企业											
小计											
二、联营企业											
浙江椿盛科技有限公司	402,862.06			-41,039.07						361,822.99	
江苏亨盛科技有限公司	675,060.44	2,000,000.00		-1,322,690.34						1,352,370.10	
麒盛（深圳）睡眠数字科技投资合伙企业（有限合伙）	99,867,737.61			-10,581,551.68						89,286,185.93	
小计	100,945,660.11	2,000,000.00		-11,945,281.09						91,000,379.02	
合计	100,945,660.11	2,000,000.00		-11,945,281.09						91,000,379.02	

(3). 长期股权投资的减值测试情况□适用 不适用

其他说明：

无

4、营业收入和营业成本**(1). 营业收入和营业成本情况**√适用 不适用

单位：元 币种：人民币

项目	本期发生额		上期发生额	
	收入	成本	收入	成本
主营业务	1,643,028,627.92	1,239,806,494.00	1,596,349,756.55	1,157,564,902.61
其他业务	28,240,222.57	16,892,172.58	36,709,011.12	9,794,142.23
合计	1,671,268,850.49	1,256,698,666.58	1,633,058,767.67	1,167,359,044.84

(2). 营业收入、营业成本的分解信息√适用 不适用

单位：元 币种：人民币

合同分类	合计	
	营业收入	营业成本
商品类型		
智能电动床	528,408,223.29	352,176,369.81
床垫	13,950,963.90	12,574,893.56
配件及其他	1,098,253,130.68	871,837,472.42
其他业务收入	28,240,222.57	16,892,172.58
合计	1,668,852,540.44	1,253,480,908.37

其他说明

□适用 不适用**(3). 履约义务的说明**□适用 不适用**(4). 分摊至剩余履约义务的说明**□适用 不适用**(5). 重大合同变更或重大交易价格调整**□适用 不适用

其他说明：

无

5、投资收益√适用 不适用

单位：元 币种：人民币

项目	本期发生额	上期发生额
成本法核算的长期股权投资收益		
权益法核算的长期股权投资收益	-11,945,281.09	-151,659.02
处置长期股权投资产生的投资收益	12,010.70	2,563,781.54
交易性金融资产在持有期间的投资收益	10,632,623.24	8,646,254.71
其他权益工具投资在持有期间取得的股利收入		
债权投资在持有期间取得的利息收入		
其他债权投资在持有期间取得的利息收入		
处置交易性金融资产取得的投资收益	-8,054,399.02	-30,572,366.21
处置其他权益工具投资取得的投资收益		
处置债权投资取得的投资收益		
处置其他债权投资取得的投资收益		
债务重组收益		
结构性存款收益	650,958.90	1,086,676.25
理财产品收益		1,440,000.20
合计	-8,704,087.27	-16,987,312.53

其他说明：

无

6、其他

□适用 √不适用

二十、补充资料

1、当期非经常性损益明细表

√适用 □不适用

单位：元 币种：人民币

项目	金额	说明
非流动性资产处置损益，包括已计提资产减值准备的冲销部分	-1,407,491.97	
计入当期损益的政府补助，但与公司正常经营业务密切相关、符合国家政策规定、按照确定的标准享有、对公司损益产生持续影响的政府补助除外	18,617,880.87	
除同公司正常经营业务相关的有效套期保值业务外，非金融企业持有金融资产和金融负债产生的公允价值变动损益以及处置金融资产和金融负债产生的损益	-1,980,675.41	
计入当期损益的对非金融企业收取的资金占用费		
委托他人投资或管理资产的损益		

对外委托贷款取得的损益		
因不可抗力因素，如遭受自然灾害而产生的各项资产损失		
单独进行减值测试的应收款项减值准备转回		
企业取得子公司、联营企业及合营企业的投资成本小于取得投资时应享有被投资单位可辨认净资产公允价值产生的收益		
同一控制下企业合并产生的子公司期初至合并日的当期净损益		
非货币性资产交换损益		
债务重组损益		
企业因相关经营活动不再持续而发生的一次性费用，如安置职工的支出等		
因税收、会计等法律、法规的调整对当期损益产生的一次性影响		
因取消、修改股权激励计划一次性确认的股份支付费用		
对于现金结算的股份支付，在可行权日之后，应付职工薪酬的公允价值变动产生的损益		
采用公允价值模式进行后续计量的投资性房地产公允价值变动产生的损益		
交易价格显失公允的交易产生的收益		
与公司正常经营业务无关的或有事项产生的损益		
受托经营取得的托管费收入		
除上述各项之外的其他营业外收入和支出	2,812,627.24	
其他符合非经常性损益定义的损益项目	-65,181,357.15	
减：所得税影响额	1,641,886.38	
少数股东权益影响额（税后）	7,755.90	
合计	-48,788,658.70	

对公司将《公开发行证券的公司信息披露解释性公告第1号——非经常性损益》未列举的项目认定为的非经常性损益项目且金额重大的，以及将《公开发行证券的公司信息披露解释性公告第1号——非经常性损益》中列举的非经常性损益项目界定为经常性损益的项目，应说明原因。

适用 不适用

其他说明

适用 不适用

公司投资上海耀夏系为通过该合伙企业对外进行财务性投资。因公司对上海耀夏有重大影响，因此采用权益法核算。2023年度公司按权益法核算确认对上海耀夏的投资收益为-65,181,357.15元，因上述损益产生于公司对外财务投资，故认定为非经常性损益。

2、净资产收益率及每股收益

适用 不适用

报告期利润		每股收益
-------	--	------

	加权平均净资产 收益率 (%)	基本每股收益	稀释每股收益
归属于公司普通股股东的净利润	6.44	0.58	0.58
扣除非经常性损益后归属于公司普通股股东的净利润	7.97	0.72	0.72

3、境内外会计准则下会计数据差异

适用 不适用

4、其他

适用 不适用

董事长：唐国海

董事会批准报送日期：2024 年 4 月 19 日

修订信息

适用 不适用