

公司代码：688530

公司简称：欧莱新材

广东欧莱高新材料股份有限公司 2024 年半年度报告

重要提示

一、本公司董事会、监事会及董事、监事、高级管理人员保证半年度报告内容的真实性、准确性、完整性，不存在虚假记载、误导性陈述或重大遗漏，并承担个别和连带的法律责任。

二、重大风险提示

公司已在本报告中详细阐述公司在经营过程中可能面临的各种风险及应对措施，具体内容详见本报告第三节“管理层讨论与分析”之“五、风险因素”，敬请广大投资者查阅。

三、公司全体董事出席董事会会议。

四、本半年度报告未经审计。

五、公司负责人文宏福、主管会计工作负责人毛春海及会计机构负责人（会计主管人员）李润女声明：保证半年度报告中财务报告的真实、准确、完整。

六、董事会决议通过的本报告期利润分配预案或公积金转增股本预案

公司2024年半年度利润分配方案：公司拟以实施权益分派股权登记日登记的总股本为基数，向全体股东每10股派发现金红利0.40元（含税），不实施送股和资本公积转增股本。截至2024年6月30日，公司总股本为160,044,824股，以此为基数计算合计拟派发现金红利金额为6,401,792.96元（含税），占2024年半年度公司归属于上市公司股东的净利润的比例为41.08%。

在实施权益分派的股权登记日前公司总股本发生变动的，公司拟维持分配总额不变，相应调整每股分配比例。本次利润分配方案尚需提交公司2024年第一次临时股东大会审议批准。

七、是否存在公司治理特殊安排等重要事项

适用 不适用

八、前瞻性陈述的风险声明

适用 不适用

本报告中所涉及的未来计划、发展战略等前瞻性陈述均不构成公司对投资者的实质承诺，投资者及相关人士均应当对此保持足够的风险认识，并且应当理解计划、预测与承诺之间的差异，敬请投资者审慎判断，注意投资风险。

九、是否存在被控股股东及其他关联方非经营性占用资金情况

否

十、是否存在违反规定决策程序对外提供担保的情况

否

十一、是否存在半数以上董事无法保证公司所披露半年度报告的真实性和完整性

否

十二、其他

适用 不适用

目录

第一节	释义.....	5
第二节	公司简介和主要财务指标.....	8
第三节	管理层讨论与分析.....	12
第四节	公司治理.....	42
第五节	环境与社会责任.....	44
第六节	重要事项.....	46
第七节	股份变动及股东情况.....	63
第八节	优先股相关情况.....	71
第九节	债券相关情况.....	72
第十节	财务报告.....	73

备查文件目录	载有公司负责人、主管会计工作负责人、会计机构负责人签名并盖章的财务报表
	报告期内公开披露过的所有公司文件的正本及公告的原稿

第一节 释义

在本报告书中，除非文义另有所指，下列词语具有如下含义：

常用词语释义		
公司、本公司、母公司、欧莱新材	指	广东欧莱高新材料股份有限公司
东莞欧莱	指	东莞市欧莱溅射靶材有限公司，系本公司全资子公司
合肥欧莱	指	合肥欧莱高新材料有限公司，系本公司全资子公司
欧莱钢	指	广东欧莱钢科技有限公司，系本公司全资子公司
欧莱高纯	指	韶关市欧莱高纯材料技术有限公司，系本公司全资子公司
欧莱金属	指	广东欧莱新金属材料有限公司，系本公司全资子公司
控股股东	指	文宏福、方红
实际控制人	指	文宏福、方红、文雅
宏文创鑫	指	深圳市宏文创鑫科技有限公司
欧创汇才	指	深圳市欧创汇才投资合伙企业（有限合伙）
欧创东升	指	深圳市欧创东升投资合伙企业（有限合伙）
奥银湖杉	指	苏州奥银湖杉投资合伙企业（有限合伙）
宁波西电	指	宁波西电天朗创业投资合伙企业（有限合伙）
宁波聚科	指	宁波聚科股权投资合伙企业（有限合伙）
宁波聚卓	指	宁波保税区聚卓股权投资合伙企业（有限合伙）
广西东来	指	广西东来嘉华投资合伙企业（有限合伙）
聚卓创发	指	宁波保税区聚卓创发股权投资合伙企业（有限合伙）
上海湖杉	指	上海湖杉浦芯创业投资中心（有限合伙）
北京昆仑	指	北京昆仑互联网智能产业投资基金合伙企业（有限合伙）
杭州富春	指	杭州富春风凰一号股权投资基金合伙企业（有限合伙）
苏州嘉元	指	苏州嘉元壹号创业投资合伙企业（有限合伙）
国投创业基金	指	国投（广东）科技成果转化创业投资基金合伙企业（有限合伙）
京东方	指	京东方科技集团股份有限公司及其控制的公司
华星光电	指	TCL 华星光电技术有限公司及其控制的公司
惠科	指	惠科股份有限公司及其控制的公司
超视界	指	超视界显示技术有限公司
彩虹光电	指	咸阳彩虹光电科技有限公司
深超光电	指	深超光电（深圳）有限公司
超声电子	指	广东汕头超声电子股份有限公司及其控制的公司
莱宝高科	指	深圳莱宝高科技股份有限公司及其控制的公司
南玻集团	指	中国南玻集团股份有限公司及其控制的公司
长信科技	指	芜湖长信科技股份有限公司
TPK（宸鸿科技）	指	TPK Holding Co., Ltd. 及其控制的公司
AGC（旭硝子）	指	AGC Flat Glass Klin LLC
旗滨集团	指	株洲旗滨集团股份有限公司及其控制的公司
越亚半导体	指	珠海越亚半导体股份有限公司
SK Hynix（海力士）	指	Sk Hynix Inc.
宝明科技	指	深圳市宝明科技股份有限公司及其子公司、分公司
腾胜科技	指	广东腾胜科技创新有限公司
中建材	指	中国建材集团有限公司及其控制的公司
华晟新能源	指	安徽华晟新能源科技有限公司
中国证监会、证监会	指	中国证券监督管理委员会
股东大会	指	广东欧莱高新材料股份有限公司股东大会

董事会	指	广东欧莱高新材料股份有限公司董事会
监事会	指	广东欧莱高新材料股份有限公司监事会
《公司法》	指	《中华人民共和国公司法》
《证券法》	指	《中华人民共和国证券法》
《公司章程》	指	《广东欧莱高新材料股份有限公司章程》
招股说明书、招股书	指	广东欧莱高新材料股份有限公司首次公开发行股票并在科创板上市招股说明书
报告期	指	2024 年 1 月 1 日至 2024 年 6 月 30 日
元、万元、亿元	指	人民币元、人民币万元、人民币亿元
溅射	指	用带有几十电子伏以上动能的粒子或粒子束轰击固体表面，靠近固体表面的原子会获得入射粒子所带能量的一部分进而向真空中射出，这种现象称为溅射
溅射镀膜	指	在真空环境中，利用高能粒子轰击固体表面，使表面的原子获能离开固体并沉积在基板形成薄膜的技术
溅射靶材	指	在溅射镀膜过程中，被高能粒子轰击的固体是溅射法沉积薄膜的原材料，称为溅射靶材
ITO	指	ITO 英文全称为 Indium Tin Oxide，即氧化铟锡
显示面板	指	玻璃或塑料基板上沉积、涂布光电功能材料，经过一定的工艺处理以实现显示功能，是显示模组的基础元件
TFT	指	TFT 英文全称为 Thin Film Transistor，薄膜晶体管，主要用于驱动液晶显示器上的液晶像素点，实现高速度、高亮度、高对比度的屏幕显示
LCD	指	LCD 英文全称为 Liquid Crystal Display，液晶显示器
TFT-LCD	指	TFT-LCD 英文全称为 Thin Film Transistor-LCD，薄膜晶体管型液晶显示器，指使用薄膜晶体管驱动液晶以实现显示的技术
LED	指	LED 英文全称为 Light Emitting Diode，发光二极管
Mini LED	指	Mini LED 英文全称为 Mini Light Emitting Diode，即芯片尺寸介于 100-200 微米的发光二极管
Micro LED	指	Micro LED 英文全称为 Micro Light Emitting Diode，即芯片尺寸小于 50 微米的微型发光二极管
2N8、3N、3N5、4N、5N、6N	指	化学中对于物质纯度的表示方式，2N8 纯度为 2 个 9 和 1 个 8，即 99.8%，3N 纯度为 3 个 9，即 99.9%，以此类推
AMOLED	指	AMOLED 英文全称为 Active-matrix Organic Light Emitting Diode，有源矩阵有机发光二极管，指使用有源器件（如薄膜晶体管等）像素电路阵列驱动对应有机电致发光器件发光的显示器
4K、UHD	指	UHD 英文全称为 Ultra High Definition，超高清分辨率，分辨率为 3840*2160，其中横向分辨率 3840，俗称 4K
8K、QUHD	指	QUHD 英文全称为 Quad Ultra High Definition，四倍超高清分辨率，分辨率为 7680*4320，其中横向分辨率 7680，俗称 8K
晶粒度	指	表示材料晶粒大小的物理量，由单位面积内所包含的晶粒个数或平均直径来表示
绑定焊合率	指	溅射靶材的靶坯与背板/背管连接的密封性能及抗拉脱强度的指标
迁移率	指	固体物理学中指单位电场强度下所产生的载流子（电子和空穴）平均漂移速度。迁移率代表了载流子导电能力的大小，它和载流子浓度决定了半导体的电导率

热处理	指	对物料进行去应力、再结晶等处理过程
电子束焊接	指	将高能电子束作为加工热源，用高能量密度的电子束轰击焊件接头处的金属，使其快速熔融，然后迅速冷却来达到焊接的目的
粉末制备	指	基于高温制粉设备，结合气雾化制粉技术，在设备炉内利用感应加热原理，将基材加热熔化后经高压气体雾化分离系统形成粉末
烧结	指	烧结是指在高温下（低于熔点温度）的某个特定温度，通过加热使质点获得足够的能量进行迁移，使粉末体产生颗粒黏结，产生强度并导致致密化和再结晶的过程
机加工	指	机械加工，指通过机械精确加工去除材料的加工工艺
G5、G6、G8.5、G8.6、G8.7、G10.5、G11	指	G 是 Generation 的缩写，代表“生产世代线”，显示面板的生产世代线划分没有统一的标准，行业内通常将生产线所应用的玻璃基板尺寸作为划分生产世代线的依据。G5、G6、G8.5、G8.6、G8.7、G10.5、G11 中的数字对应了玻璃基板的尺寸，显示面板生产世代线越高，对应的面板尺寸越大
世代线	指	半导体显示面板产线的划分方式，按照玻璃基板尺寸大小进行界定，玻璃基板尺寸越大，世代线越高
稼动率	指	设备在所能提供的时间内为了创造价值而占用的时间所占的比重，即设备实际的生产数量与可能的生产数量的比值
集成电路、芯片、IC	指	IC 是 Integrated Circuit 的英文简称，集成电路，是采用一定的工艺，将一个电路中所需要的晶体管、电阻、电容和电感等元件及布线连在一起，制作在一小块或几小块半导体晶片或介质基片上，然后封装在一个管壳内，成为具有所需电路功能的微型结构
封装	指	把晶圆上的半导体集成电路，用导线及各种连接方式，加工成含外壳和管脚的可使用的芯片成品，起着安放、固定、密封、保护芯片和增强电热性能的作用
光伏	指	利用半导体界面的光生伏特效应而将光能直接转变为电能的一种技术
HJT 太阳能电池	指	HJT 英文全称为 Hetero-junction with Intrinsic Thin-layer，本征薄膜异质结电池，一种高效晶硅太阳能电池结构，利用晶体硅基板和硅薄膜制成的混合型太阳能电池
集流体	指	用于承载电池内的活性物质，并在活性物质和电极间汇集、传递电流，起到降低电池的内电阻，提升电池的库伦效率、循环稳定性和倍数性的金属箔状结构组件
低辐射玻璃	指	即 LOW-E 玻璃。是在玻璃表面镀上多层金属或其他化合物组成的膜系产品，其镀膜层具有对可见光高透过及对中远红外线高反射的特性

第二节 公司简介和主要财务指标

一、 公司基本情况

公司的中文名称	广东欧莱高新材料股份有限公司
公司的中文简称	欧莱新材
公司的外文名称	Omat Advanced Materials (Guangdong) Co., Ltd.
公司的外文名称缩写	Omat
公司的法定代表人	文宏福
公司注册地址	韶关市武江区创业路5号C幢厂房
公司办公地址	韶关市武江区创业路5号
公司办公地址的邮政编码	512029
公司网址	http://www.omat.com.cn/
电子信箱	dmbgs@omat.com.cn
报告期内变更情况查询索引	不适用

二、 联系人和联系方式

	董事会秘书（信息披露境内代表）	证券事务代表
姓名	文雅	龚文家
联系地址	韶关市武江区创业路5号	韶关市武江区创业路5号
电话	0751-8702516	0751-8702516
传真	0751-8136796	0751-8136796
电子信箱	dmbgs@omat.com.cn	dmbgs@omat.com.cn

三、 信息披露及备置地点变更情况简介

公司选定的信息披露报纸名称	《上海证券报》《中国证券报》《证券时报》《证券日报》《经济参考报》
登载半年度报告的网站地址	www.sse.com.cn
公司半年度报告备置地点	公司证券部
报告期内变更情况查询索引	不适用

四、 公司股票/存托凭证简况

(一) 公司股票简况

适用 不适用

公司股票简况				
股票种类	股票上市交易所及板块	股票简称	股票代码	变更前股票简称
A股	上海证券交易所科创板	欧莱新材	688530	不适用

(二) 公司存托凭证简况

适用 不适用

五、 其他有关资料

适用 不适用

六、公司主要会计数据和财务指标

(一) 主要会计数据

单位：元 币种：人民币

主要会计数据	本报告期 (1—6月)	上年同期	本报告期比上年同期增减(%)
营业收入	214,809,677.30	235,215,229.01	-8.68
归属于上市公司股东的净利润	15,584,624.34	30,469,670.21	-48.85
归属于上市公司股东的扣除非经常性损益的净利润	12,969,437.60	20,268,987.08	-36.01
经营活动产生的现金流量净额	-17,918,558.91	8,862,080.68	-302.19
	本报告期末	上年度末	本报告期末比上年度末增减(%)
归属于上市公司股东的净资产	849,386,278.74	509,604,371.96	66.68
总资产	1,058,481,328.28	798,089,301.86	32.63

(二) 主要财务指标

主要财务指标	本报告期 (1—6月)	上年同期	本报告期比上年同期增减(%)
基本每股收益(元/股)	0.12	0.25	-52.00
稀释每股收益(元/股)	0.12	0.25	-52.00
扣除非经常性损益后的基本每股收益(元/股)	0.10	0.17	-41.18
加权平均净资产收益率(%)	2.73	6.43	减少3.7个百分点
扣除非经常性损益后的加权平均净资产收益率(%)	2.27	4.28	减少2.01个百分点
研发投入占营业收入的比例(%)	5.16	5.34	减少0.18个百分点

公司主要会计数据和财务指标的说明

√适用 □不适用

- 1、本期营业收入较上年同期下降 8.68%，主要系部分面板厂客户本期稼动率较上年同期低，公司靶材出货量减少所致；
- 2、本期归属于上市公司股东的净利润较上年同期下降 48.85%，归属于上市公司股东的扣除非经常性损益的净利润较上年同期下降 36.01%，主要系上市中介费、招待费及人员薪酬增加，同时部分面板厂客户本期稼动率较上年同期低，公司靶材销售额减少所致。
- 3、本期经营活动产生的现金流量净额较上年同期下降 302.19%，主要系公司增加备货，采购支付的现金增加所致。
- 4、本期归属于上市公司股东的净资产较上年同期增加 66.68%，总资产较上年同期增加 32.63%，主要系上市募集资金所致。
- 5、本期基本每股收益较上年同期下降 52.00%，稀释每股收益较上年同期下降 52.00%，扣除非经常性损益后的基本每股收益较上年同期下降 41.18%，主要系上市中介费、招待费及人员薪酬增加所致。

七、境内外会计准则下会计数据差异

□适用 √不适用

八、非经常性损益项目和金额

√适用 □不适用

单位:元 币种:人民币

非经常性损益项目	金额	附注（如适用）
非流动性资产处置损益，包括已计提资产减值准备的冲销部分	24,054.84	
计入当期损益的政府补助，但与公司正常经营业务密切相关、符合国家政策规定、按照确定的标准享有、对公司损益产生持续影响的政府补助除外	2,906,715.00	
除同公司正常经营业务相关的有效套期保值业务外，非金融企业持有金融资产和金融负债产生的公允价值变动损益以及处置金融资产和金融负债产生的损益	114,904.11	
计入当期损益的对非金融企业收取的资金占用费		
委托他人投资或管理资产的损益		
对外委托贷款取得的损益		
因不可抗力因素，如遭受自然灾害而产生的各项资产损失		
单独进行减值测试的应收款项减值准备转回		
企业取得子公司、联营企业及合营企业的投资成本小于取得投资时应享有被投资单位可辨认净资产公允价值产生的收益		
同一控制下企业合并产生的子公司期初至合并日的当期净损益		
非货币性资产交换损益		
债务重组损益		
企业因相关经营活动不再持续而发生的一次性费用，如安置职工的支出等		
因税收、会计等法律、法规的调整对当期损益产生的一次性影响		
因取消、修改股权激励计划一次性确认的股份支付费用		
对于现金结算的股份支付，在可行权日之后，应付职工薪酬的公允价值变动产生的损益		
采用公允价值模式进行后续计量的投资性房地产公允价值变动产生的损益		
交易价格显失公允的交易产生的收益		
与公司正常经营业务无关的或有事项产生的损益		
受托经营取得的托管费收入		
除上述各项之外的其他营业外收入和支出	-11,125.82	
其他符合非经常性损益定义的损益项目	42,155.87	个税扣缴税款手续费返还
减：所得税影响额	461,517.26	
少数股东权益影响额（税后）		
合计	2,615,186.74	

对公司将《公开发行证券的公司信息披露解释性公告第 1 号——非经常性损益》未列举的项目认定为的非经常性损益项目且金额重大的，以及将《公开发行证券的公司信息披露解释性公告第 1 号——非经常性损益》中列举的非经常性损益项目界定为经常性损益的项目，应说明原因

适用 不适用

九、非企业会计准则业绩指标说明

适用 不适用

第三节 管理层讨论与分析

一、报告期内公司所属行业及主营业务情况说明

（一）报告期内公司所属行业情况

公司主要从事高性能溅射靶材的研发、生产和销售。根据《战略性新兴产业重点产品和服务指导目录（2016版）》，公司主营业务产品属于“1 新一代信息技术产业”之“1.3 电子核心产业”之“1.3.2 新型显示器件”之“新型显示材料”之“高纯度靶材”。根据《国民经济行业分类》（GB/T4754-2017），公司所处行业属于“C39 计算机、通信和其他电子设备制造业”的子行业“C3985 电子专用材料制造”，为国家发改委颁布的《产业结构调整指导目录（2024年本）》规定的鼓励类产业。根据《战略性新兴产业分类（2018）》，公司所处行业属于“3 新材料产业”之“3.2 先进有色金属材料”之“3.2.9 其他有色金属材料制造”之“3.2.9.2 高性能靶材制造”。

作为各类薄膜工业化制备的关键材料，溅射靶材广泛应用于平面显示、集成电路、太阳能电池、新能源电池、低辐射玻璃等领域，各应用领域对溅射靶材的制备技术、产品性能等要求各异。

平面显示是溅射靶材需求规模最大的市场应用领域，溅射靶材主要应用于显示面板和触控屏的生产制造环节。镀膜是现代平面显示产业的基础环节，为保证大面积膜层的均匀性，提高生产效率和降低成本，几乎所有类型的平面显示器件都会使用大量溅射靶材来制备各类功能薄膜，电视、电脑、手机、车载显示屏等终端产品的很多性能如分辨率、透光率等均与溅射薄膜的性能密切相关。近年来平面显示产业链呈现出向中国大陆加速转移的趋势，国内平面显示领域溅射靶材仍存在较大的进口替代空间。

溅射靶材是制备半导体集成电路的核心材料之一，溅射靶材主要应用于晶圆制造和芯片封装环节。集成电路中每个单元器件内部由衬底、绝缘层、介质层、导体层及保护层等组成，其中介质层、导体层甚至保护层均需用到溅射镀膜工艺。自集成电路出现以来，集成电路产业一直遵循“一代装备、一代工艺、一代产品”的模式快速发展，近年来芯片集成度不断提高，芯片尺寸不断缩小，对制备集成电路的溅射靶材性能要求亦越来越高。

太阳能电池是溅射靶材未来发展潜力较大的应用领域之一，溅射靶材主要用于制备薄膜电池背电极以及HJT太阳能电池导体层。近年来，世界各国均加大力度扶持光伏产业，太阳能电池技术在全球范围内快速发展，从早期的单晶硅、多晶硅太阳能电池技术已发展到第三代太阳能技术—薄膜太阳能电池技术，溅射镀膜工艺是薄膜电池首选的制备方法。同时，为进一步提高光电转换效率和降低制造成本，HJT太阳能电池技术等新兴太阳能电池技术不断涌现，太阳能电池的大幅应用及推广将推动溅射靶材市场需求快速增长。

新能源电池处于新能源产业链的中游，是新能源产业链的核心环节。锂离子电池目前应用最为广泛，早期锂离子电池多采用生产工艺复杂、成本高的压延铝箔、铜箔作为正负极集流体。随着技术的发展，电解铜箔以其生产工艺相对简单、效率高、成本低等优势逐步替代压延铜箔。复合集流体是以PET等高分子材料膜层作为基膜，经过真空镀膜等工艺，将其双面堆积上铜、铝分子的复合材料，具有轻量化、高安全性、高能量密度、低成本等优势，未来将替代传统集流体，发展成为新能源电池行业的主流产品，符合新能源电池高能量密度、安全性、轻量化等发展趋势。溅射靶材是复合铜箔、铝箔生产制备中的必备原材料，主要应用于磁控溅射过程中，其纯度要求一般在4N以上。

此外，溅射靶材亦可广泛应用于信息存储、玻璃镀膜、装饰镀膜、工模具镀膜等领域。相对于平面显示和集成电路领域而言，信息存储、玻璃镀膜、装饰镀膜等领域对溅射靶材纯度、晶粒

晶向控制等方面的技术要求均较低,在满足产品品质及技术要求的前提下更关注成本、产能规模、供货稳定性及交期等。

(二) 报告期内公司的主要业务和产品



1、公司主营业务情况

欧莱新材主营业务为高性能溅射靶材的研发、生产和销售,主要产品包括多种尺寸和各类形态的铜靶、铝靶、钼及钼合金靶、ITO 靶和 TCOM 靶等,产品可广泛应用于半导体显示、触控屏、建筑玻璃、装饰镀膜、集成电路封装、新能源电池和太阳能电池等领域,是各类薄膜工业化制备的关键材料。

公司主要代表性客户包括京东方、华星光电、惠科、超视界、彩虹光电和深超光电等半导体显示面板行业主流厂商,超声电子、莱宝高科、南玻集团、长信科技和 TPK (宸鸿科技) 等知名触控屏厂商,AGC (旭硝子)、南玻集团和旗滨集团等建筑玻璃龙头厂商。此外,公司持续推动产品研发与技术升级,不断拓展产品应用范围,目前已进入越亚半导体、SK Hynix (海力士) 等知名半导体厂商的集成电路封装材料供应体系和宝明科技、腾胜科技等新能源电池复合集流体正负极材料和镀膜设备核心厂商的供应链,并应用于中建材、华晟新能源等厂商的太阳能电池中。

2、公司主要产品情况

公司主要产品包括多种尺寸和各类形态的铜靶、铝靶、钼及钼合金靶、ITO 靶和 TCOM 靶等,除上述产品外,公司其他类靶材包括铝钼合金靶、锌锡合金靶、硅铝合金靶、镍铬合金靶、钛靶等近 40 种金属/非金属单质靶材、合金靶材和陶瓷化合物靶材。公司产品综合性能突出,纯度、致密度、晶粒度、绑定焊合率等多项核心技术指标已达到行业领先水平,具有较高的市场美誉度和品牌认可度。公司主要产品情况如下:

产品类型	产品名称	产品图例	产品简介	主要应用领域
铜靶	平面铜靶		<ul style="list-style-type: none"> ✓ 具有电阻率低、抗电迁移性优、稳定性佳等特点 ✓ 可用于制备 TFT 阵列电极和互连线膜层、触控屏导线层、彩膜层、光学膜层、陶瓷基板覆铜层、新能源电池的集流体复合铜箔 	半导体显示、触控屏、装饰镀膜、建筑玻璃、集成电路封装、新能源电池
	旋转铜靶		<ul style="list-style-type: none"> ✓ 主要产品纯度在 4N 以上,晶粒度在 100μm 以下,平面铜靶绑定焊合率在 98% 以上,旋转铜靶直线度在 0.1mm/m 以下 	
铝靶	平面铝靶		<ul style="list-style-type: none"> ✓ 具有电阻率低、耐腐蚀性强、蚀刻性能佳等特点 ✓ 可用于制备 TFT 阵列电极和互连线膜层、彩膜层、光学膜层、太阳能薄膜电池导线层、新能源电池的集流体复合铝箔 	半导体显示、装饰镀膜、太阳能电池、新能源电池
	旋转铝靶		<ul style="list-style-type: none"> ✓ 主要产品纯度在 5N 以上,晶粒度在 200μm 以下,平面铝靶绑定焊合率在 95% 以上,旋转铝靶直线度在 0.1mm/m 以下 	

产品类型	产品名称	产品图例	产品简介	主要应用领域
钼及钼合金靶	平面钼及钼合金靶		<ul style="list-style-type: none"> ✓ 具有熔点高、电导率高、抗氧化性高、比阻抗低和膨胀系数低等特点 ✓ 可用于制备 TFT 阵列阻隔层、触控屏电极和导线阻隔层 ✓ 主要产品纯度在 3N5 以上，相对密度在 99.7% 以上 	半导体显示、触控屏
	旋转钼及钼合金靶			
ITO 靶	平面 ITO 靶		<ul style="list-style-type: none"> ✓ 具有透光率高、导电性能优、刻蚀性能佳等特点 ✓ 可用于制备触控屏透明导电层、TFT 阵列透明电极、彩色滤光片 ✓ 主要产品纯度在 4N 以上，相对密度在 99.7% 以上 	触控屏、半导体显示
	旋转 ITO 靶			
TCOM 靶	旋转 TCOM 靶		<ul style="list-style-type: none"> ✓ 具有透光率高、导电性能优、稳定性佳等特点 ✓ 可用于制备 HJT 太阳能光伏电池的透明电极，是低成本替代现有高钨靶材的良好材料 ✓ 主要产品纯度在 4N 以上，相对密度在 99.5% 以上 	太阳能电池
其他	铝钼合金靶		<ul style="list-style-type: none"> ✓ 可用于制备触控屏导线层 ✓ 主要产品纯度在 4N 以上 	触控屏
	锌锡合金靶		<ul style="list-style-type: none"> ✓ 可用于制备光学膜层 ✓ 主要产品纯度在 3N 以上 	建筑玻璃
	硅铝合金靶		<ul style="list-style-type: none"> ✓ 可用于制备保护膜层 ✓ 主要产品纯度在 3N 以上 	建筑玻璃
	镍铬合金靶		<ul style="list-style-type: none"> ✓ 可用于制备保护膜层 ✓ 主要产品纯度在 2N8 以上 	建筑玻璃
	钛靶		<ul style="list-style-type: none"> ✓ 可用于制备彩膜层 ✓ 可用于制备陶瓷基板的阻隔层 	装饰镀膜、集成电路封装

（三）报告期内公司主要经营模式

报告期内，公司主要经营模式稳定，未发生重大变化。

1、采购模式

公司采用以产定购、主要原材料适当备货的采购模式，综合考虑各类原材料的市场价格情况、库存情况、运输时间等因素制定采购计划并实施采购，确保公司原材料保持合理的安全库存。

公司制定了供应商评审制度，供应商与公司开展合作前，均需通过评审。公司采购部及相关需求部门根据采购需求提出候选供应商名单，并在必要时召集其他相关部门组成评审小组，对潜在供应商的产品质量、生产产能、技术实力和成本效率等进行评审，通过后方可纳入合格供应商名单。公司每年对合格供应商的产品质量、产品价格、交货及时性、售后服务情况等进行考核，及时调整合格供应商名单。公司与主要原材料供应商已建立起长期稳定的战略合作关系，有效保障了原材料的稳定供应。针对各类主要原材料，公司同时向多家合格供应商进行采购，为原材料采购提供了多种的备选方案。

公司各部门根据需求情况向采购部提出采购申请，采购部和计划物控部综合考虑市场价格情况、库存情况、运输时间等因素，共同制定采购计划。公司采购部选取合格供应商进行询价，供应商根据订单情况向公司报价，采购部结合产品质量、市场价格等情况与供应商议价，确定采购价格，与供应商签订采购合同或直接向供应商下达采购订单。供应商根据采购合同或订单约定的交期向公司交付原材料，验收合格后完成入库。公司与供应商对账后，供应商向公司开具发票，采购部发起付款申请，经审批通过后向供应商支付采购款项。

2、生产模式

公司采用“以销定产”与提前备货相结合的生产模式，为保障按时交付产品，公司通常综合考虑客户订单、需求预测等情况制定生产计划，提前排期进行生产和备货。

公司生产方式主要为自主生产。公司销售部根据客户订单、需求预测等情况向计划物控部提交产品需求量、交付期限等信息，计划物控部制定具体的生产计划，并向仓库和生产部下达生产指令，仓库安排原材料或半成品投入生产线，生产部合理调配机器设备等生产资源，组织实施生产。在生产过程中，为保证并提升产品良率，公司在各关键生产工序环节均进行质量检验。产品生产完成后，经品质部质量检验合格后入库。

除自主生产方式，公司还存在外协生产方式。公司计划物控部根据生产需求向采购部提出委外加工申请，采购部结合加工能力、报价情况等合理选择外协厂商，并与其签订外协加工合同。仓库管理人员向外协厂商发出委托加工产品，外协厂商加工完成后，经质量检验合格后入库。公司已经掌握了高性能溅射靶材生产的关键技术，形成了全流程生产加工体系，可通过合理调配生产资源开展柔性化生产。出于经济性考虑，公司将少量工序委托外协厂商加工，能够充分利用专业化协作分工机制提升成本效益。

3、销售模式

公司产品销售主要采用直销模式。公司主要通过参加行业展会与专业论坛、主动商务拜访、客户推荐等方式开拓客户。公司与客户确立初步合作意向后，需先通过客户严格的产品认证流程，方可成为其合格供应商，向其批量供货。

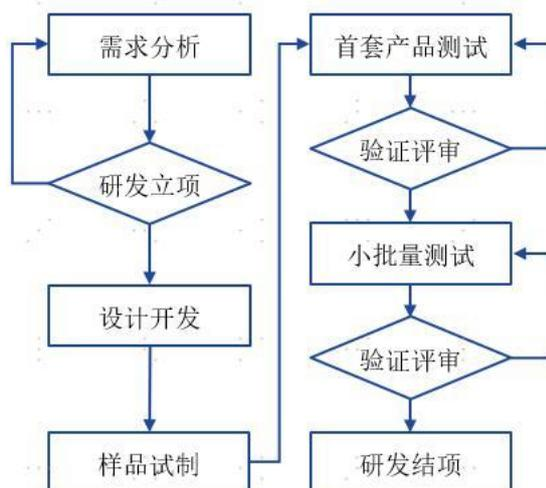
一般而言，客户的产品认证流程主要包括供应商初步评价、技术能力评价、首套产品测试、小批量测试等步骤。供应商初步评价和技术能力评价主要对公司设备、产能、组织架构、业务规模、经营情况、产品性能、产品价格、技术团队、研发能力、售后服务能力等方面的情况进行综合评价。通过客户评价后，公司向客户提供首套产品供其进行可靠性测试，首套产品测试通过后进入小批量测试阶段，即对产品进行稳定性测试。完成小批量测试后，公司获得批量供货资质。

公司销售部定期收集市场及客户信息，在接到客户向公司下达的批量采购订单后，公司销售部与计划物控部对订单交期进行评审，并与客户就订单交期、运输方式、交付方式等达成一致。公司向客户交付产品后，销售部持续跟踪客户的产品使用状况，及时响应客户需求并提供售后服务。

4、研发模式

公司始终专注于高性能溅射靶材领域内核心技术及生产工艺的研发创新，现已建立起科学合理的研发管理体系。公司研究院密切关注客户需求和市场动态，根据客户对溅射靶材的技术性能要求，不断提升产品性能、丰富产品类型，研发适配于客户需求的新技术、新工艺和新产品。公司亦高度重视行业前沿领域的技术研究，持续探索研究溅射靶材及相关领域内具有创新性的技术与产品，保证公司的技术领先地位。

公司产品研发流程主要包括需求分析、研发立项、设计开发、样品试制、首套产品测试、验证评审、小批量测试、研发结项，具体如下图所示：



公司研发人员根据客户需求或市场需求确定产品或工艺的研发方向，提交《立项申请书》，并经研究院负责人审核、内部专家评审、总经理审批后，研发项目正式立项。立项通过后，研发人员根据研发项目内容，开展相关技术和工艺研究工作，设计开发符合需求的溅射靶材，并试制样品，检测样品的性能指标，出具样品检测报告。

样品成功试制后，公司将首套产品送至客户处进行产品认证。产品认证过程中，公司研究院及其他相关部门协同配合为客户解决溅射靶材生产使用过程中的相关技术问题，及时调整和完善溅射靶材在客户产线中的应用，并根据上线验证情况，通过调试设备、调整技术与工艺等方式进一步优化改善产品工艺和性能指标，提升溅射靶材和客户产线的适配性。

首套产品通过客户产品认证后，公司将根据客户订单情况进行产品小批量测试，进一步评估是否满足客户生产需求，小批量测试完成后，研发人员提交《项目结题报告》，经内部审批通过后，研发项目正式结项。

5、特殊经营模式

溅射靶材的应用系根据磁控溅射原理，在被溅射的靶材和基板之间施加一个正交磁场和电场，将对应磁场线上靶坯原子轰击至基板表面积淀成膜。因此，溅射过程中仅位于磁场线上的靶坯可有效利用，消耗更快。受电磁场分布影响，平面靶在溅射过程中会形成“跑道”状的刻蚀环，跑道之外的位置溅射消耗较少，靶坯利用率一般较低；旋转靶在溅射过程中，靶材可绕固定条状磁铁组件旋转，靶坯表面可被均匀刻蚀，靶坯利用率通常较高。为防止靶材被击穿导致产品覆膜不完整或不均匀，客户通常会在靶材未完全消耗时停止使用，靶材溅射后剩余部分称为“残靶”。

为简化管理、提升交易便捷性，通常显示面板厂商等下游客户会与供应商约定在溅射靶材使用完毕后由靶材供应商免费回收残靶，并由供应商自行处理，残靶的价值在双方确定溅射靶材销售价格的过程中已予以考虑，该处理方式系溅射靶材行业惯例。

（四）报告期内公司市场地位和业绩驱动因素

公司是国内技术领先、规模较大的高性能溅射靶材生产企业之一，主要从事铜靶、铝靶、钼及钼合金靶和 ITO 靶等多种尺寸和各类形态溅射靶材的研发、生产和销售。公司主要产品综合性能突出，纯度、致密度、晶粒度、绑定焊合率等多项核心技术指标已达到行业领先水平。

公司钼铌合金靶材、氧化铌靶、钼管靶材分别于 2017 年、2018 年、2019 年被认定为“广东省高新技术产品”，2019 年公司旋转铜靶、旋转铝靶获得“2018 年度中国新型显示产业链发展突出贡献奖”，2020 年公司 G10.5 平面铜靶获得“2019 年度中国新型显示产业链发展突出贡献奖”，2021 年公司 G8.5 代平面铜靶材、大尺寸钼铌平面靶材被认定为“韶关市高新技术产品”，2023 年公司 TFT 高纯铝旋转靶材被认定为“广东省名优高新技术产品”，平板显示用铜靶材被评为“2022 年省级制造业单项冠军产品”，钼基合金靶材获得“2022 年度中国新型显示产业链贡献奖创新突破奖”并被认定为“广东省名优高新技术产品”，2023 年东莞欧莱 TFT 高纯铜靶材被认定为“广东省名优高新技术产品”。2021 年公司被认定为国家级专精特新“小巨人”企业、中央财政支持第二批重点“小巨人”企业，2022 年公司获得韶关市人民政府颁发的“韶关市政府质量奖”。子公司东莞欧莱 2022 年和 2023 年分别被广东省工业和信息化厅认定为“2022 年创新型中小企业”、“广东省专精特新中小企业”。

公司坚持以技术研发为核心战略驱动力，不断投入研发资源用于技术创新和工艺改进，在溅射靶材关键核心技术领域持续突破创新，目前已形成创新性高、实用性高的核心技术体系，并广泛运用于主营业务产品中。在半导体显示领域，公司已实现 G5、G6、G8.5、G8.6、G10.5、G11 等世代线半导体显示用溅射靶材的量产供货，报告期内，公司溅射靶材运用于 G8.5 以上高世代产线半导体显示产品中的销售收入占半导体显示用溅射靶材销售收入的比例超过 95%。公司铜靶、铝靶、钼及钼合金靶和 ITO 靶等主要产品已批量运用于京东方、华星光电、惠科、超视界、彩虹光电和深超光电等下游知名半导体显示面板厂商 TFT-LCD 产品中，并进一步开拓了在 Mini LED 和 Micro LED 等新型半导体显示产品中的应用。

二、核心技术与研发进展

1. 核心技术及其先进性以及报告期内的变化情况

公司是国家级专精特新“小巨人”企业和国家级高新技术企业，自设立以来始终专注于高性能溅射靶材领域内核心技术及生产工艺的研发创新，通过长期技术积累形成了较强的自主创新能力，形成了独立完整的自主研发体系，主要产品铜靶、铝靶、钼及钼合金靶、ITO 靶和 TCOM 靶等溅射靶材的核心技术均通过自主研发取得。公司在长期经营过程中结合自身经营特点形成了集基础研究、结构及配方设计、应用技术开发和技术产业化于一体的核心技术体系，核心技术涵盖了变形加工、热处理、晶粒细化、电子束焊接、粉末制备、靶材成型、烧结、机加工、绑定、清洗包装等溅射靶材生产的各个环节。

目前公司主要产品的核心技术均已成熟，处于大批量生产阶段，公司主要核心技术先进性及其在生产工艺中的应用情况如下：

序号	核心技术名称	技术先进性及具体表征	涉及主要生产环节	技术来源	专利情况
1	高纯金属成型与微观结构控制技术	<ul style="list-style-type: none"> ✓ 高纯金属成型与微观结构控制技术是显示面板用高纯金属溅射靶材长期稳定可靠的关键保障技术之一。该技术基于对高纯金属材料大尺寸产品成型过程中温度和应力应变分布的深刻理解，通过高纯铜锭和铝锭预处理、成型过程温度控制、加工方式和变形量控制等，实现了任意位置和任意深度上晶粒组织的均匀性、稳定性和所有批次产品的一致性。同时，该技术突破了国内传统金属加工行业加工温度高、尺寸形状精度差、产品状态受工艺环境变化影响大的技术难题，大幅提高溅射靶材的均匀性和稳定性，公司 G8.5 旋转铜靶和旋转铝靶在国内首家通过客户验证 ✓ 应用该技术制备的溅射靶材致密度高，不存在气孔、疏松等影响溅射稳定性的结构缺陷，晶粒尺寸呈正态分布，高纯铜靶晶粒尺寸平均值$\leq 70\mu\text{m}$；高纯铝靶晶粒尺寸平均值$\leq 90\mu\text{m}$ 	热轧、冷轧、热处理、挤压	自主研发	2 项 (均为发明专利)
2	旋转靶材结构设计技术	<ul style="list-style-type: none"> ✓ 旋转靶材结构设计技术通过靶材结构设计技术、辅助结构材质选材处理和焊接工艺，解决了传统焊接工艺以高热量使熔池区域熔融实现焊接导致的熔池和热影响区组织疏松、晶粒粗大、力学性能差等问题，有效提高旋转靶的结构稳定性，是旋转靶应用稳定性的关键保障技术。其中，靶材结构设计根据高纯材料特性和溅射使用工艺要求，针对性地进行研究与设计，有效提高旋转靶的结构稳定性，保证其在磁控溅射的高温环境中持续工作的稳定性；辅助结构材质选材处理和焊接工艺中，公司进行了精密小区域高性能焊接的深入研究，成功实现小深度小尺寸高密封性精准焊接，能够解决厚度超过 10mm 旋转靶和溅射镀膜设备的连接和密封，生产至今不存在冷却水泄漏引起的腔室污染或溅射异常失效情形 ✓ 应用该技术制备的溅射靶材结构尺寸形状精度高、与溅射镀膜设备连接处的密封性好、具备较高的结构稳定性，能够在 10^{-4}Pa 的真空环境下不变形、不泄漏 	焊接	自主研发	11 项 (其中发明专利 4 项，实用新型专利 7 项)
3	高纯低氧金属粉末制备技术	<ul style="list-style-type: none"> ✓ 高纯低氧金属粉末制备技术采用定制的加热设备及脱氧装置，内部设有特殊材质的，一定间隔多层结构的粉体烧舟，以及特定设计的气流通道，确保炉内粉体充分均匀接触气氛，同时具有较佳温度均匀性，在特定温度及气氛条件下实现脱氧等杂质异物的去除及提纯，并能有效控制粉 	粉末预处理	自主研发	5 项 (其中发明专利 4 项，实用新型专利 1 项)

序号	核心技术名称	技术先进性及具体表征	涉及主要生产环节	技术来源	专利情况
		<p>体团聚问题以及后续制备溅射靶材时的晶粒长大问题，为后续制备高品质溅射靶材奠定坚实基础</p> <p>✓ 应用该技术制备的金属粉末粉体性能更具优势，粉体纯度$\geq 99.99\%$，粒度符合正态分布 $D_{90} < 50\mu\text{m}$，氧含量$\leq 200\text{ppm}$</p>			
4	大尺寸坯锭的冷等静压技术	<p>✓ 大尺寸坯锭的冷等静压技术采用特殊组份的弹性模具及自主设计工装夹具，在超高压下仍保持高弹性及耐磨性，通过合理设计各阶段冷压参数，能够保证坯料在超高压力的环境中均匀收缩、密度均匀一致、表面平整光滑，有效避免坯料的脱层开裂问题，减少二次加工余量，从而有效降低生产成本，提高生产效率，为制备高品质大尺寸溅射靶材提供有力保障</p> <p>✓ 应用该技术能够压制单节 2.5-4m 的方形或管状坯料，坯料相对密度$\geq 70\%$，坯料整体弯曲变形量$\leq 3\text{mm}$</p>	冷等静压	自主研发	7 项 (其中发明专利 3 项，实用新型专利 4 项)
5	热等静压包套技术	<p>✓ 目前国内热等静压包套技术主要集中在航空及特殊模具钢制造业，行业内靶材企业热等静压包套模具通常采用外协加工制备，时间周期长、包套模具内部真空度较低、成本较高。同时，大尺寸热等静压包套模具普遍存在弯曲变形大及泄露破裂问题，热等静压良率较低。公司是行业内较早采用特殊材料及结构自主制备高品质热等静压密封包套的国产溅射靶材厂商之一，公司的热等静压密封包套能够确保内部保持较高真空状态（真空度可达 10^{-4}Pa），在热等静压过程中有效消除溅射靶材内部的气孔及缺陷，确保热等静压过程实现最大限度的收缩致密化，有效提高内部材料纯度，并显著减少热等静压密封包套开裂风险；同时，自主制备热等静压包套能够有效降低生产成本、缩短交货周期</p> <p>✓ 应用该技术制备的热等静压密封包套在较高真空状态漏率$\leq 10^{-10}\text{Pa}\cdot\text{m}^3/\text{s}$，确保在热等静压过程中实现最大限度的收缩，使内部材料相对密度$\geq 99.9\%$，能够有效控制热等静压后溅射靶材的变形量，溅射靶材热等静压良率$\geq 99.5\%$</p>	致密化烧结	自主研发	5 项 (其中发明专利 3 项，实用新型专利 2 项)
6	超高密度烧结技术	<p>✓ 公司将超高温气氛烧结与热等静压技术有机结合，通过的高温气氛烧结的不同阶段温度、压力、时间、气氛等参数的精密控制，以及特制的包套材质及结构设计，确保在热等静压特定的升温及压力条件参数下实现材料内部气孔完全闭合消除。该技术解决了行业内难熔金属及其合金靶材致</p>	致密化烧结	自主研发	9 项 (其中发明专利 5 项，实用新型专利 4 项)

序号	核心技术名称	技术先进性及具体表征	涉及主要生产环节	技术来源	专利情况
		<p>密度难以提升、晶粒粗大、纯度较低的核心难题，相较于预先压制成型再热等静压的工艺，在产品纯度、微观组织结构控制等方面均具备较为明显的竞争优势</p> <p>✓ 应用该技术制备的难熔类金属及合金靶材组织均匀，纯度$\geq 99.99\%$，相对密度$\geq 99.9\%$，平均晶粒尺寸$\leq 30\mu\text{m}$</p>			
7	高纯纳米 ITO 粉末制备技术	<p>✓ 高纯纳米 ITO 粉末制备技术通过液体沉淀与悬浮分散、高动能混合与分散技术以及粉末球形雾化与干燥技术解决了纳米粉末易团聚，混合粉末均匀性较差、流动性不佳等问题，为后续制备高品质溅射靶材奠定坚实基础</p> <p>✓ 应用该技术制备的 ITO 粉末形貌呈球形且流动性好，粉末指标的稳定性和重现性好，保障后续制备的溅射靶材纯度$\geq 99.99\%$，相对密度$\geq 99.8\%$，平均晶粒尺寸$\leq 5\mu\text{m}$</p>	制粉、研磨分散、干燥造粒	自主研发	2 项 (其中发明专利 1 项，实用新型专利 1 项)
8	大尺寸高密度陶瓷靶材的高精度成型技术	<p>✓ 在模压成型环节，大尺寸高密度陶瓷靶材的高精度成型技术通过对成型模具和工装的优化设计以及成型工艺的精细控制，解决了大尺寸陶瓷靶材生坯成型时易出现夹层、气孔、翘曲和扭曲变形问题，确保成型压制致密，成型坯料均匀无缺陷，生坯相对密度高，有利于溅射靶材致密度的提升</p> <p>✓ 在冷等静压环节，大尺寸高密度陶瓷靶材的高精度成型技术应用超高压冷等静压机（工作压力可达 400MPa），通过优化成型模具材质和结构的设计及压制曲线，解决了大尺寸平面及旋转陶瓷靶材生坯冷等静压时常见的偏心、扭曲变形、尺寸形状精度低、粉料利用率低以及存在气孔和裂纹等缺陷的问题</p> <p>✓ 应用该技术制备的靶材相对密度$\geq 99.8\%$，平面靶单片长度$\geq 1,190\text{mm}$，旋转靶单节长度$\geq 1,020\text{mm}$</p>	模压成型、冷等静压	自主研发	8 项 (其中发明专利 1 项，实用新型专利 7 项)
9	大尺寸高密度陶瓷靶材烧结技术	<p>✓ 平面陶瓷板的高温烧结一般采用多层棚板支撑叠放烧结，陶瓷管采用吊烧或者直接立放在炉台上烧结；由于大尺寸坯料在炉膛内不同部位的温度和气氛偏差较大，容易出现密度不均匀、坯料变形和弯曲过大甚至开裂等问题。大尺寸高密度陶瓷靶材烧结技术通过定制化的烧结炉和烧结窑具材质与结构设计以及独特的烧结曲线和气氛控制，解决了上述大尺寸陶瓷靶材烧结时易开裂、易变形、产品良率低等难题，</p>	高温气氛烧结	自主研发	2 项 (其中发明专利 1 项，实用新型专利 1 项)

序号	核心技术名称	技术先进性及具体表征	涉及主要生产环节	技术来源	专利情况
		<p>能够降低产品所需加工余量，提高材料利用率</p> <p>✓ 应用该技术制备的溅射靶材性能优异，相对密度$\geq 99.8\%$，平均晶粒尺寸$\leq 5\mu\text{m}$，电阻率$\leq 1.5 \times 10^{-4} \Omega \cdot \text{cm}$，平面靶单片长度$\geq 1,190\text{mm}$，旋转靶单节长度$\geq 1,020\text{mm}$</p>			
10	大尺寸靶材的机加工技术	<p>✓ 大尺寸靶材的机加工技术针对不同材料在加工区域应力应变的特性，解决机加工过程中由于材料软、粘、脆导致的表面粗糙、崩角、开裂问题，根据靶坯形制特点，进行基准选择、加工定位和工艺设计，有效保障了溅射靶材的尺寸形状精度和表面光洁度</p> <p>✓ 应用该技术制备的溅射靶材无应力变形、无崩角、无裂纹，尺寸形状精度能够控制在$\pm 0.02\text{mm}$</p>	机加工	自主研发	11项 (均为实用新型专利)
11	大尺寸靶材绑定技术	<p>✓ 大尺寸靶材绑定技术能够有效解决不同膨胀系数材料之间的有效粘合问题，所制备的靶材绑定组件结构稳定，长期使用无变形，溅射使用稳定可靠；同时，大尺寸靶材绑定技术以靶材材料特性为基础，分析靶材焊合绑定过程和溅射使用过程的动态变化规律，能够显著缩短新靶材绑定工艺开发周期</p> <p>✓ 应用该技术制备的大尺寸平面靶材绑定焊合率$\geq 99\%$，旋转靶材绑定焊合率$\geq 98\%$</p>	绑定	自主研发	28项 (其中发明专利8项，实用新型专利20项)
12	靶材清洗包装技术	<p>✓ 靶材清洗包装技术通过对靶材表面吸附物充分清除和靶材氧化污染防护，能够充分保证溅射靶材表面清洁，防止靶材表面氧化，通过对溅射靶材表面的状态控制，减少靶材预溅射时间，抑制使用过程中的异常放电，是靶材良好使用性能的关键保障技术之一</p> <p>✓ 应用该技术制备的靶材包装可靠性高，仓储保质期间无明显氧化；靶材表面清洁无污染，预溅射时间较短；靶材溅射稳定，使用初期异常放电少</p>	清洗包装	自主研发	13项 (其中发明专利1项，实用新型专利12项)

公司高度重视知识产权管理，制定了《保密管理办法》《研发项目管理办法》《知识产权管理手册》等，并于2019年10月10日取得了《知识产权管理体系认证证书》，并于2022年10月通过复审。截至本报告期末，公司各项核心技术均已申请专利并获授权，公司与核心技术人员均已签署《保密、知识产权与不竞争协议》或《员工保密/禁业合同》，对核心技术人员在公司任职期间及离职后的保密、竞业限制等相关事项均进行了严格约定，有力地保障了公司核心技术的安全性。

国家科学技术奖项获奖情况

适用 不适用

国家级专精特新“小巨人”企业、制造业“单项冠军”认定情况

√适用 □不适用

认定主体	认定称号	认定年度	产品名称
广东欧莱高新材料股份有限公司	国家级专精特新“小巨人”企业	2021	/

2. 报告期内获得的研发成果

自设立以来，公司始终专注高性能溅射靶材技术和工艺的研发创新，培养了一支高水平且注重实践应用的专业研发团队，并不断吸收优秀高端人才充实研发队伍，现已掌握一系列具备自主知识产权的核心技术。截至报告期末，公司拥有133项有效授权专利，其中发明专利31项，实用新型专利102项，覆盖溅射靶材生产的各个关键环节。

报告期内获得的知识产权列表

	本期新增		累计数量	
	申请数（个）	获得数（个）	申请数（个）	获得数（个）
发明专利	3	1	62	31
实用新型专利	0	0	108	102
外观设计专利	0	0	0	0
软件著作权	0	0	0	0
其他	3	2	20	7
合计	6	3	190	140

备注：报告期内，公司有1项获授权实用新型专利因与发明专利同案申请而主动放弃。

3. 研发投入情况表

单位：元

项目	本期数	上年同期数	变化幅度（%）
费用化研发投入	11,076,043.93	12,566,987.54	-11.86
资本化研发投入	-	-	-
研发投入合计	11,076,043.93	12,566,987.54	-11.86
研发投入总额占营业收入比例（%）	5.16	5.34	减少0.18个百分点
研发投入资本化的比重（%）	-	-	-

研发投入总额较上年发生重大变化的原因

□适用 √不适用

研发投入资本化的比重大幅变动的原因及其合理性说明

□适用 √不适用

4. 在研项目情况

√适用 □不适用

单位：元

序号	项目名称	预计总投资规模	本期投入金额	累计投入金额	进展或阶段性成果	拟达到目标	技术水平	具体应用前景
1	阻挡层靶材研发	12,600,000.00	513,981.75	6,683,062.43	进行了初步工艺试验和试产，对阻挡层靶材进行了机加工工艺开发、绑定工艺开发；优化了绑定面预处理和金属化工艺、绑定及校准工艺，进行了加工性能试验。	项目拟完成钼合金靶材开发，进行多家客户验证测试，根据客户工艺，进行钼合金成分和工艺的优化，最终实现量产应用。	新型钼合金靶材研发，技术创新，产品开发成功达到国内先进水平。	用于高清高分辨先进制程铜层的保护层、阻挡层，蚀刻速度与铜相近，耐腐蚀性能好，具备阻挡铜扩散提高稳定性的作用。可改善大尺寸面板制程工艺。
2	半导体靶材研发	4,000,000.00	271,478.26	905,475.58	进行了半导体靶材机加工工艺、表面处理工艺的试验和优化，确定工序流程，进行了工艺和设备初步方案考察和设计。完成了样品的生产。	项目拟设计半导体集成电路用溅射靶材的机加工方案，组建机加工中试生产线，解决半导体集成电路用溅射靶材机加工中的难点问题。	半导体靶材产品开发，技术创新，产品开发成功达到国内先进水平。	可应用于半导体集成电路制备，深化半导体靶材国产化进程。

3	铝系电极薄膜用合金靶材工艺优化	4,000,000.00	370,671.11	2,951,019.90	进行了铝合金靶材缺陷问题的系统分析,进行了铝合金靶材成份设计与初步工艺验证,待稳定性验证。	项目拟进行铝合金靶材微观组织控制和机加工工艺优化,减小铝合金靶材偏析和异常放电。	铝合金靶材工艺研发改善,产品研发优化,产品开发成功达到国内先进水平。	铝合金电极薄膜工艺适应性好,在很多集成电路产品中大量应用,具有较好的性价比和广阔的市场。半导体技术也由多层膜叠层技术,向膜系简化的方向发展,铝合金靶材的直接接触应用是目前很重要的研发发展方向。
4	大尺寸铸造锌锡靶材工艺优化	2,500,000.00	347,235.13	1,497,848.22	进行了大尺寸锌锡靶材模具设计优化,以及温度、打底层等多工序工艺的优化试验、探伤和检测分析,对偏析水纹问题进行了系统分析和改善,待稳定性验证。	项目拟完成大尺寸铸造锌锡靶材的工艺优化,解决锌锡靶材晶粒粗大、开裂和脱绑问题。	设备改造升级,产品工艺优化,项目成功实施后达到国内先进水平。	锌锡靶材是光学增透薄膜(氧化锌锡薄膜)的磁控溅射成膜原材料,广泛应用于各类建筑玻璃等行业。
5	喷涂设备升级工艺优化	5,000,000.00	407,058.31	1,089,842.51	进行了新设备的考察引进、工艺调试与评价,进行了喷涂工艺的优化与批量改造试机。	项目拟对喷涂设备进行升级改造,改善喷涂靶材工艺,提高喷涂靶材品质性能。	设备改造升级,产品工艺优化,项目成功实施后达到国内先进水平。	喷涂工艺适用于绝大部分的靶材材料成型,喷涂工艺流程短,成型快,有很好的经济性。喷涂靶材市场应用很广,在建筑玻璃、汽车玻璃等很多领域都有大量应用。

6	集流体用旋转靶材研发	5,000,000.00	332,014.11	1,054,706.60	进行了集流体用旋转铜靶、粘结层靶材加工工艺开发，进入靶材测试验证阶段。	项目拟研发新能源汽车用集流体靶材，针对集流体镀膜的性能特点，开发适用于集流体薄膜的高效稳定靶材产品。	新能源汽车集流体靶材研发，技术开发创新，产品开发成功达到国内先进水平。	复合铜箔相较于传统电解铜箔具备更高安全性、更高能量密度、更低量产成本的优势，有望部分取代电解铜箔，可广泛应用于动力电池等产品。
7	高世代旋转ITO靶材绑定	6,000,000.00	2,475,187.09	4,955,202.46	进行了高世代旋转ITO靶材绑定工艺问题试验分析，制定了绑定工艺方案，正在进行工艺稳定性测试。	项目拟研发高世代显示用ITO旋转靶材绑定工艺。	高世代旋转ITO靶材研发，技术创新，产品开发成功达到国内先进水平。	ITO靶材是半导体显示行业价值用量最大的靶材，也向着单件长度更长、绑定拼缝更少的方向发展。适配更大尺寸靶材的绑定技术也更为重要。同时ITO靶材也可应用于异质结太阳能电池。
8	显示用平面硬铜靶材研发	4,000,000.00	743,966.56	743,966.56	进行了显示用硬铜靶材工艺的系统试验分析，形成了初步工艺方案，进行了多轮次测试和工艺改善。	项目拟对显示用平面硬铜靶材进行研究开发，细化晶粒尺寸，提高显示用铜膜良品率。	平面硬铜靶材研发，改善溅射镀膜良率，技术创新，产品开发成功达到国内先进水平。	铜因其优越的导电性能，可以降低信号延迟，提高时钟频率，是平面显示关键靶材之一。
9	高迁移率氧化物半导体溅射靶材研究及显示应用	16,000,000.00	35,968.60	13,706,938.96	已完成研发，样品通过了客户上线验证，项目已验收结题。	项目拟研究稀土元素掺杂氧化物半导体材料的独特光电机制，通过稀土元素与氧的高结合键能以及外电子轨道转移能级补偿作用，减小氧化物半导体材料的缺陷密度和自由电子浓度，从而提升氧化物半导体靶材最终	能够有效提高终端产品的分辨率和刷新率，产品技术达到国内先进水平。	主要应用于半导体显示领域，能够有效提高终端产品的尺寸、分辨率和刷新率。

						镀膜器件的稳定性和迁移率；并进行高迁移率金属氧化物半导体材料以及对应溅射靶材的工艺研究。		
10	钼基金靶材研发	5,500,000.00	368,001.87	5,445,244.67	开发了满足要求钼合金配方，制备了钼合金靶材并对客户出货，取得了发明专利。	项目拟制备能满足超清显示要求的钼合金靶材，实现批量供货。	国内技术领先，实现国产化应用。	可应用于4K、8K超清显示，打破进口垄断。
11	高性能氧化物TFT材料与关键技术研发	8,100,000.00	1,280,730.60	6,143,525.90	开发了大尺寸TFT靶材样品，进行了中试验证，继续改进相关技术指标和工艺并验证。	项目拟从电子能级输运机理出发，利用新的高效掺杂机制开发高性能氧化物TFT材料；并研究高性能氧化物溅射靶材的制备方法和关键技术。	项目产品电子迁移率高，处于国内先进水平。	主要应用于半导体显示领域，能够有效提高终端产品的电学性能和稳定性。
12	高纯铜旋转靶材研发	3,500,000.00	368,179.70	2,158,179.59	已完成旋转铜靶材工艺工序和加工方案的设计和验证，正在进行使用稳定性和性能优化。	项目拟研发出晶粒尺寸小、管靶直线度好的高纯铜旋转靶。	自主研发加工技术，国内领先水平。	铜靶材是显示面板最重要导电薄膜材料，项目产品将实现国产替代。
13	高纯平面铜靶材轧制工艺研发	3,000,000.00	429,361.99	1,648,843.05	进行了多轮平面铜靶材轧制工艺试验，对关键工艺参数进行了实验和稳定性测试。	项目拟从轧制温度和轧制加工变形量两方面进行高纯平面铜靶材轧制工艺开发，实现高纯平面铜靶材晶粒度、致密度控制。	研发的高纯平面铜靶晶粒细密均匀，技术水平国内领先。	可广泛应用于平面显示，国内具有全球最大的显示面板产能，项目产品实现国产化替代。
14	高纯硅旋转靶的开发	700,000.00	339,586.53	674,238.25	已制备出靶材样品，各项指标达到了预期要求。	项目拟制备出一体式高纯硅旋转靶材，并通过客户端测试验证。	一体式结构，无需绑定。靶材致密度高、氧含量低，处于国内技术领先水平。	产品可广泛应用于太阳能光伏及装饰镀行业等。

15	高阻 ITO 靶材的开发	550,000.00	20,749.92	534,468.80	已完成产品研制，达到预期性能指标，项目已经顺利结项。	项目拟制备磁控溅射高阻 ITO 靶材，电阻率数量级达到预期要求。	高阻 ITO 靶材检具导热、导电的良好性能，生产技术国内先进水平。	产品可应用于平面显示，随着大尺寸、超高清和高刷新率半导体显示的发展，高阻 ITO 靶材的应用需求会越来越大。
16	光伏靶材及薄膜研发	6,500,000.00	993,955.80	3,915,637.41	TCOM 靶已通过客户量产验证，开始批量生产。OMHT 高效靶在持续研发和测试中。ICO 颗粒靶已进入测试验证阶段。	项目拟重点研发太阳能电池用 TCOM 靶、高霍尔迁移率靶材、电极金属化靶材等不同成分的太阳能电池领域用高性能溅射靶材制备技术以及关键量产工艺；针对高性能薄膜的制备以及关键工艺展开研究，开发太阳能电池用溅射靶材的量产技术，并通过客户测试等环节最终实现产品量产供货。	开发出高密度光伏氧化物靶材，有望打破国外公司对高端光伏靶材的技术和市场垄断，达到国内领先水平。	应用于太阳能电池，降低太阳能电池生产成本。
17	半导体集成电路靶材研发	1,000,000.00	307,461.07	919,984.94	进行了工艺设计，正在筹建试验线。	项目拟探索半导体集成电路用超高纯铸锭变形加工和热处理的工艺参数，进一步优化加工工艺，提高溅射靶材的利用效率；并组建半导体集成电路用溅射靶材清洗包装的百级超净车间，解决半导体集成电路用溅射靶材清洗包装的关键技术问题。	自主开发超高纯金属熔炼、铸造、锻轧、机械加工技术，达到国内先进水平。	可应用于半导体集成电路制备，深化半导体靶材国产化进程。
18	精钢生产工艺优化研究	1,350,000.00	671,921.33	861,533.92	已开发出 99.998% 纯度的精钢，并逐步量产。	项目拟研发粗钢的电解提纯工艺，生产 4N8 纯度的精钢。	纯度达到 4N8，为国内先进水平。	可充分利用 ITO 边角料、回收的残靶提取高纯钢，减少公司 2 对钢的需求量，加快公司存货周转，提升盈利水平。

19	太阳能 电池金属 化工工艺 和靶材研 发	1,020,000.00	225,072.99	495,635.48	进行了多规格电池片镀膜验证测试，达到初步预期，正在进一步验证。	项目拟开发新型合金材料体系的异质结电池用新型铜种子层靶材和新型粘附层靶材，在界面处阻止氧原子扩散，提高太阳能电池电镀铜电极抗氧化性、附着力、使用寿命；针对太阳能电池电镀铜种子层的关键工艺进行研究，开发出高性能电镀铜种子层靶材及薄膜。	开发新型的铜种子层粘附层靶材，采用电镀铜工艺制备铜电极，国内技术领先。	可应用于异质结电池，实现电镀铜电极新技术对传统丝网印刷银浆电极技术的替代，降低太阳能电池的生产成本。
20	碲化物 靶材的 研发	1,200,000.00	235,952.85	472,948.35	试制出了样品靶 相关指标达到要求标准值。	项目拟研究不同添加元素及含量对碲化物膜层特性影响，设计出方块电阻较低的碲化物膜层材料，有助于和金属电极之间形成稳定的欧姆接触，提升与CdTe层的兼容性；并进行新型碲化物靶材合成工艺的研究，通过对原料精准合成、靶坯成型及烧结致密化等关键工艺研究，制备出高纯度、高密度的碲化物靶材。	本项目研发的碲化物靶材，致密度高、性能稳定，处于国内先进水平。	主要应用于碲化镉薄膜电池领域，可有效提升薄膜电池转换性能，市场前景较好。
21	生产线 自动化 改造	530,000.00	211,721.66	328,789.35	已完成部分设备机械自动化改造、电气设计、控制程序设计。	本项目拟针对公司早期投产的一批自动化程度较低，使用年限较长的设备进行自动化改造，以满足现有的产能及工艺控制要求；同时达到延长设备使用寿命，减低设备购买成本的投入；提高生产效率。	设备运行稳定，自动化程度高。	改造相较设备重置成本低，能产生较好的经济效益。
22	高品质 铝合金 靶材的 开发	1,000,000.00	8,495.75	29,812.42	开发出了适合高品质铝合金所需粉体原料，并构建了相关标准体系。	项目拟采用特定规格的离心雾化高纯铝合金粉末为原料，通过超高压成型及致密化烧结等工艺制备出高密度、高纯度及晶粒	克服了熔炼方式制备铝合金靶易产生成分偏析、针孔及	可应用于太阳能光伏及高清显示产品。

						细小，组织均匀性较好的铝合金靶材。	氧化夹杂等问题，达到国内领先水平。	
23	先进陶瓷研发	1,000,000.00	75,489.96	75,489.96	完成了相关陶瓷材料工艺研究。	项目拟采用固相烧结法，制备出满足要求氧化物陶瓷材料产品。	固相烧结法陶瓷制备技术，具有工艺简单、成本低廉、产品致密度高等优点，技术处于国内先进水平。	先进陶瓷材料可广泛应用于航空航天、汽车、生物医疗、电子等多个领域。
24	氧化钨干法制粉设备研发	1,000,000.00	41,800.99	41,800.99	已完成总体方案设计、电气控制系统设计、控制系统程序编写，硬件组装完成度90%。	项目拟研发经济、环保的氧化钨制粉工艺和相关装备，生产高纯度氧化钨。	干法制粉工艺生产流程短、成本较低，达到国内先进水平。	干法制粉工艺生产流程短、成本较低，能有效降低公司生产成本。
合计	/	95,050,000.00	11,076,043.93	57,334,196.30	/	/	/	/

5. 研发人员情况

单位:万元 币种:人民币

基本情况		
	本期数	上年同期数
公司研发人员的数量(人)	59	62
研发人员数量占公司总人数的比例(%)	13.00	13.87
研发人员薪酬合计	523.48	473.04
研发人员平均薪酬	8.31	7.17

教育程度		
学历构成	数量(人)	比例(%)
硕士及以上	6	10.17
大学本科	15	25.42
大学专科及以下	38	64.41
合计	59	100.00
年龄结构		
年龄区间	数量(人)	比例(%)
30岁以下(不含30岁)	10	16.95
30-40岁(含30岁,不含40岁)	25	42.37
40-50岁(含40岁,不含50岁)	18	30.51
50岁及以上(含50岁)	6	10.17
合计	59	100.00%

6. 其他说明

□适用 √不适用

三、报告期内核心竞争力分析

(一)核心竞争力分析

√适用 □不适用

1、持续突破技术和优化工艺，大幅降低平面显示面板产业链成本

公司通过持续的技术创新与研发突破，在铜靶、铝靶、钼及钼合金靶、ITO靶和TCOM靶等多种类型溅射靶材领域实现了技术突破，部分产品的关键技术指标可实现最高标准已超过国内外主要溅射靶材企业公开披露的同类产品指标，产品综合性能与国外溅射靶材厂商同类产品性能基本相当，充分满足了下游客户的产品需求，在平面显示用溅射靶材等领域实现了进口替代。与国外溅射靶材厂商同类产品相比，公司产品成本优势突出，溅射靶材价格低于国外溅射靶材厂商同类产品价格，以公司首套通过下游显示面板厂商验证的溅射靶材为例，公司旋转铜靶、旋转铝靶价格与国外溅射靶材厂商同类产品价格相比低15%左右，钼靶价格低40%左右，价格优势明显。

受国际大型溅射靶材厂商的技术封锁和国内溅射靶材行业起步发展较晚等因素的共同影响，我国平面显示、半导体集成电路等应用领域制造厂商对上游关键材料溅射靶材的采购长期依赖国外溅射靶材厂商，相关应用领域厂商在与国外溅射靶材厂商的商务谈判中处于不利地位，只能被动接受报价，生产成本较高。公司通过持续的技术工艺研发，打破了国外主要溅射靶材企业在相关应用领域的技术垄断，不断优化生产工序，提高溅射靶材成材率，降低生产过程中的损耗，有效地控制并降低了生产成本，不仅能够配合下游客户根据行业周期变化和终端市场情况进行供应

调整，还能够针对全行业的成本控制需求进行产品或技术升级，大幅降低平面显示行业产业链成本，确保供应链的稳定和安全。

2、技术研发实力领先，构建自主可控、创新性强的核心技术壁垒

公司高度重视技术研发，建立了科学完善的技术创新机制，通过持续不断投入研发资源用于技术创新和工艺改进，形成了领先的技术研发优势。公司现拥有“博士后科研工作站”、“广东省博士工作站”、“广东省科技专家工作站”、“省级企业技术中心”、“广东省高性能靶材工程技术研究中心”以及高纯材料研发中心、薄膜技术研发中心等多个实验室，曾承担了“高性能氧化物 TFT 材料与关键技术研发及产业化”等多个国家、广东省、韶关市重点专项项目、研发计划或专项资金项目。公司始终聚焦于新材料及相关工艺技术的研发与技术成果的产业化转化，现已构建起自主可控、创新性高、实用性强的核心技术体系，形成了丰富的自主知识产权成果，树立了知识产权壁垒。截至 2024 年 6 月 30 日，公司拥有 133 项有效授权专利，其中发明专利 31 项，实用新型专利 102 项，涵盖了公司产品的各个关键技术领域。

在平面显示领域，公司成功研制出适用于平面显示高世代线的钼管靶材，创新性地采用热等静压特殊处理等核心技术工艺制备适用于高世代线的钼靶，突破了大尺寸靶材对大型设备的依赖和国外溅射靶材厂商的技术限制，显著降低了资本投入门槛，实现了国产替代，该产品于 2019 年被认定为“广东省高新技术产品”。2022 年，公司在钼合金靶材上进一步突破，成功开发出满足 8K 超高清显示所需钼合金膜层的原材料配方，能够更好地适用于下游显示面板厂商铜制程高世代产线，应用该膜层材料可有效阻挡铜原子热扩散，提升并保证铜制程图形化精度，满足 8K 超高清显示所需膜层的高导窄布线等特性需求，该项创新已取得授权发明专利“一种用于高世代高清液晶显示的高纯多元合金溅射镀膜材料”和“高世代高清液晶显示用高纯多元合金旋转溅射靶的生产工艺”，相关产品于 2023 年获得“2022 年度中国新型显示产业链贡献奖创新突破奖”并被认定为“广东省名优高新技术产品”，目前处于惠科、京东方等知名头部显示面板厂商的产品认证流程中。

在光伏靶材领域，公司成功研制出太阳能电池用 TCOM 靶，该靶材可用于制备 HJT 太阳能光伏电池的透明电极，具有透光率高、导电性能优、稳定性佳等特点，是低成本替代现有高钨靶材的良好材料，有望打破国外公司对高端光伏靶材的技术和市场垄断，达到国内领先水平。目前公司的 TCOM 靶已成功通过客户验证并实现批量交货。

3、客户认证优势明显，与下游知名头部客户的合作关系不断深化

高性能溅射靶材是各类薄膜工业化制备的关键材料，是客户生产的关键原材料之一，客户通常采用严格的认证机制选择溅射靶材供应商。供应商必须满足客户对溅射靶材质量、性能等方面的要求，并通过客户的产品认证流程，才能成为其合格供应商，获得向其批量供货的资格。一般而言，客户的产品认证流程主要包括供应商初步评价、供应商技术能力评价、首套产品试制、小批量测试等步骤，认证流程较为繁琐，从首套产品送样客户到产品批量供应的时间周期在 6-24 个月左右，认证周期较长。在半导体显示领域，溅射靶材供应商需按照显示面板厂商的不同显示面板生产线分别独立进行产品认证。此外，若溅射靶材供应商更换重要原材料，客户通常会要求重新进行产品认证。因此，溅射靶材供应商一旦通过客户的产品认证，成功导入客户生产线后，将与客户建立长期稳定的合作关系。

公司 G8.5 旋转铜靶和旋转铝靶在国内首家通过客户验证。凭借高质量、高品质的产品与配套服务，公司已通过京东方、华星光电、惠科、超视界、彩虹光电、深超光电、超声电子、莱宝高科、南玻集团、长信科技、TPK（宸鸿科技）和旗滨集团等多个不同下游应用领域知名头部客户的产品认证，在行业内形成了良好的声誉，建立了较高的客户认证壁垒，具备明显的市场先发优势。

通过持续的研发创新、稳定的产品供应和建立的市场口碑，公司赢得了下游应用领域内多家知名头部客户的信赖与长期合作，与下游客户的合作关系不断深化。与不同下游应用领域知名头部客户长期、稳定的商业合作，有利于公司及时获取下游市场动态信息，了解溅射靶材的最新发展趋势和知名头部客户的需求动向，提前进行产品研发布局，保持持续领先的行业地位，同时也能有效地提升公司的品牌知名度，有助于公司更好地拓展优质客户资源，提升市场份额。

4、主要产品综合性能突出，全方位满足不同下游客户差异化需求

公司产品创新能力强，经过多年的产品开发和技术创新，已形成丰富的产品体系，主要产品涵盖多种尺寸和各类形态的铜靶、铝靶、钼及钼合金靶和 ITO 靶，并可根据下游客户需求提供近 40 种金属/非金属单质靶材、合金靶材和陶瓷化合物靶材。公司产品综合性能突出，纯度、致密度、晶粒度、绑定焊合率等多项核心技术指标已达到行业领先水平，具有较强市场竞争力和客户认可度。在平面显示领域，公司 G8.5 旋转铜靶和旋转铝靶系国内首家通过客户验证的旋转靶，已实现 G5、G6、G8.5、G8.6、G10.5、G11 等世代线半导体显示用溅射靶材的量产供货，报告期内，公司溅射靶材运用于 G8.5 以上高世代产线半导体显示产品中的销售收入占半导体显示用溅射靶材销售收入的比例超过 95%。公司多项产品对境外厂商形成了进口替代，为实现我国显示材料国产配套做出了突出贡献。

公司凭借行业领先的生产工艺技术与研发能力，不断优化生产工艺曲线，持续提升溅射靶材的各项核心技术指标。在与下游客户的合作过程中，公司充分利用本土服务优势，能够快速为客户交付溅射靶材，并能够根据客户各产线的实际情况和溅射使用过程中出现的技术问题，及时调试设备、调整技术与工艺以进一步优化改善产品工艺和性能指标，大幅提升了公司溅射靶材和客户产线的适配度，与客户的关系持续深化。在平面显示领域的基础上，公司加大了在新型显示、半导体集成电路、新能源电池、太阳能电池、高纯金属材料等领域的技术储备和产品布局，不断拓展产品应用范围。公司部分产品现已进入越亚半导体、SK Hynix（海力士）、宝明科技、腾胜科技、中建材、华晟新能源等半导体集成电路、新能源电池和太阳能电池领域知名客户的供应体系，进一步丰富了产品结构，提升了综合配套服务能力，全方位满足了不同下游客户对溅射靶材的差异化需求。

5、掌握核心技术和关键工艺参数，不断提升生产效率和产品质量

在多年的生产实践过程中，公司积累了丰富的生产经验，掌握了产品生产过程中的核心技术，对溅射靶材生产过程及工艺技术不断进行改良和突破，进而持续提升产品的品质。溅射靶材生产加工涉及工艺环节较多，流程较为复杂，对靶材设计、微观结构、粉末制备、靶材成型、温度、压力等各项工艺参数要求较高。公司能够根据客户对靶材纯度、致密度、晶粒度、绑定焊合率等性能指标的要求，自主进行产品工艺路线设计与优化，调动设备组合进行柔性化生产，并通过对生产技术、设备工艺的持续优化，有效确保不同生产工序之间的高效衔接，有效提升了公司整体生产效率和产品质量稳定性，并充分保障了产品的准时交付。

自设立以来，公司秉持着“品质至上、顾客满意”的质量方针，在产品研发、材料采购、生产制造、产品检测等各个环节均实施了严格的质量控制，充分保证了公司各项产品质量的稳定性和可靠性，树立了良好的品牌形象。公司根据 ISO9001 国际质量管理体系的要求建立了完善的品质控制管理制度，并在生产过程中按照质量认证体系的要求严格控制生产工艺和制造流程，各生产工序均设置了严格的作业标准。公司建立了业内领先的溅射靶材检测分析中心，配备了激光粒度仪、比表面积仪、光谱仪、台阶仪等专业的分析检测设备。质量体系及检测分析中心的运行实施有效地保障了公司各项产品持续符合质量标准和客户对溅射靶材的技术规格要求，获得了京东方、华星光电、惠科等下游知名头部客户的高度认可。

6、核心技术团队经验丰富，持续推动核心技术工艺的创新和突破

公司技术团队由多名金属材料、难熔金属和合金材料、陶瓷化合物材料等溅射靶材领域的资深技术研发人员组成，对溅射靶材的产品技术和生产工艺理解透彻，具有深厚的技术积累和敏锐的市场洞察力。截至2024年6月30日，公司共有59名研发人员，占员工总数的比例为13.00%。公司技术团队专业结构搭配合理，覆盖了金属提纯、结构设计、晶粒控制、粉末制备、气氛烧结、包套、挤压成型、机加工、绑定、清洗包装等溅射靶材生产加工的各个工艺环节，能够快速响应下游市场及客户的差异化需求，为下游客户提供针对性的技术开发方案。

公司核心技术人员均拥有10年以上的新材料行业相关工作经历，具有丰富的研发经验。公司核心技术人员在溅射靶材方面拥有丰富的溅射靶材理论研究和成果转化经验，曾参与国家重点专项项目“高性能氧化物TFT材料与关键技术研发及产业化”项目的子课题“量产线用氧化物靶材研制”，主持“超高纯铝靶材研发与制备”等重点领域研究计划项目，带领技术团队获得多项奖项荣誉。报告期内，公司核心技术团队保持稳定，未发生变动。公司核心技术团队成员间分工合理、配合默契，保证了公司技术研发活动的有序开展和高效运行，有力地推动了公司在各类型溅射靶材技术研发和生产工艺方面的创新和突破，夯实了在溅射靶材领域的技术领先地位。

(二)报告期内发生的导致公司核心竞争力受到严重影响的事件、影响分析及应对措施

适用 不适用

四、经营情况的讨论与分析

欧莱新材是一家从事高性能溅射靶材的研发、生产和销售的国家级专精特新“小巨人”企业和国家级高新技术企业。公司秉承“以客户为中心”的经营理念，全面贯彻“以屏为依托，多前沿领域深入发展”的战略方针，通过持续加大技术研发投入，扩大现有生产制造规模，积极布局上游高纯金属材料，拓展产品下游应用领域，巩固并持续提升公司高性能溅射靶材在技术、产品、市场等方面的行业领先地位和核心竞争力，力争在全球高性能溅射靶材领域内成为具有一定市场竞争力和行业影响力的知名厂商。

(一)报告期内主要经营情况

报告期内，公司实现营业收入21,480.97万元，较上年同期下降8.68%，主要系部分面板厂客户本期稼动率较上年同期低，公司靶材出货量减少所致；实现归属于上市公司股东的净利润1,558.46万元，较上年同期下降48.85%；实现归属于上市公司股东的扣除非经常性损益的净利润1,296.94万元，较上年同期下降36.01%；主要系上市中介费、招待费及人员薪酬增加，同时部分面板厂客户本期稼动率较上年同期低，公司靶材销售额减少所致。截至2024年6月30日，公司总资产为105,848.13万元，归属于上市公司股东的净资产为84,938.63万元。

(二)报告期内重点工作回顾

1、业务拓展方面

报告期内，公司继续加大对铜靶、铝靶、钼及钼合金靶、ITO靶、TCOM靶等的推广力度，积极开拓超高清显示、HJT太阳能电池、新能源电池等多类新型应用领域，与京东方、华星光电、惠科、超视界、彩虹光电、深超光电、华晟新能源等长期合作客户继续加强多种靶材品类的扩展合作。公司光伏TCOM靶已完成客户验证并实现批量交货，光伏ICO颗粒靶材研发取得重要进展并进入批量测试阶段。

2、募投项目建设方面

报告期内，公司继续加快建设安徽合肥“高端溅射靶材生产基地项目（一期）”和韶关乳源“高纯无氧铜生产基地建设项目”，目前两项目均进展顺利：其中“高端溅射靶材生产基地项目（一期）”已完成厂房建设，正在进行设备购置和安装调试，预计生产线将于第三季度试运行；“高纯无氧铜生产基地建设项目”业已完成主体结构施工，已订购部分生产设备，争取早日投产。

3、技术研发方面

公司建立了以研究院为核心的研发管理体系，公司研究院下设广东省高性能靶材工程技术研发中心、粉体材料研发中心、粉末冶金和陶瓷研发中心、高纯材料研发中心、薄膜技术研发中心、检测分析中心、科技发展中心和工艺技术部，主要负责靶材研究、粉末制备、粉末冶金、金属提纯、薄膜工艺、检测分析、新项目规划与管理 and 生产工艺改进等方面的研发工作，通过专业的分工、高效的组织，全方位地覆盖了高性能溅射靶材及其相关应用领域的技术研发，有效地保障了公司技术创新和工艺革新的有序开展，有利于公司持续提升研发创新实力，不断推出符合下游客户需求的新产品。

报告期内，公司已成功开发出一体式高纯铬管靶，并批量稳定交付客户；此外，公司还成功开发出满足客户需求的新型铝合金半导体靶配方，样品已通过客户测试，目前正在制备量产靶材。

公司持续重视科技研发投入，本报告期公司研发投入为1,107.60万元，占当期营业收入的比例为5.16%。截至本报告期末，公司共拥有133项有效授权专利，其中发明专利31项，实用新型专利102项，形成覆盖溅射靶材生产的各个环节的核心技术体系，对公司现有的技术形成了完整的知识产权保护体系。

4、资本运作方面

2024年2月7日，中国证监会正式发文《关于同意广东欧莱高新材料股份有限公司首次公开发行股票注册的批复》，同意公司首次公开发行股票并在科创板上市。

2024年5月9日，公司成功在上海证券交易所科创板上市，将通过进入资本市场进一步提高自身竞争力，争取为国家新材料战略产业的发展和粤北地区的区域发展做出更大的贡献。

报告期内公司经营情况的重大变化，以及报告期内发生的对公司经营情况有重大影响和预计未来会有重大影响的事项

适用 不适用

五、风险因素

适用 不适用

（一）新产品、新应用领域开拓不及预期的风险

报告期内，依托于国内溅射靶材行业较高的进入门槛，公司持续加大在新型显示、半导体集成电路、新能源电池、太阳能电池、高纯金属材料等新领域的技术储备和产品布局，积极推进在上述应用领域新技术、新工艺和新产品的研发与储备，大力拓展公司产品应用范围。公司部分类型溅射靶材现已进入越亚半导体、SK Hynix（海力士）、宝明科技、腾胜科技、中建材、华晟新能源等半导体集成电路、新能源电池和太阳能电池领域知名客户的供应体系。上述新产品、新应用领域业务能否顺利开拓具有一定不确定性。

公司高度重视新产品、新应用领域的业务拓展工作，将通过不断加大市场开发投入、培养专业市场业务人员、加强建设新产品质量管理体系等多种方式努力控制新产品、新应用领域的市场开拓风险。

（二）主要原材料价格波动影响公司盈利能力的风险

公司主营业务成本中直接材料成本占比较高。公司采购的主要原材料包括铜材、钢锭、铝材、钼粉及其他钼原材料和铌粉及其他铌原材料等，其价格主要受相关金属大宗商品价格、供求关系等因素影响，主要原材料价格波动较大。受主要原材料采购订单下达日与产品生产销售结转主营业务成本时间间隔较长，以及残靶业务模式和残靶会计处理方式等因素的影响，主要原材料价格波动对公司主营业务成本的影响具有滞后性。

若公司主要原材料价格持续大幅波动，公司无法及时将原材料价格波动传导至下游，或若公司主要原材料价格大幅下跌或形成明显的下跌趋势，虽可降低公司主要原材料的采购价格，但下游客户可能因此要求公司降低产品价格，或若公司存货中主要原材料的结存价格和生产领用价格相对较高，将会导致公司产品销售时结转至主营业务成本中的直接材料成本上升和因残靶冲减的直接材料成本下降，上述情形均将导致公司产品毛利率下降，对公司盈利能力造成不利影响。

公司将持续优化采购管理和供应链管理，与供应商建立长期合作关系，保持紧密沟通，共同关注市场变化，及时了解原材料价格的动态，通过签订固定价格或价格区间合同等多种方式稳定采购价格，以减少价格波动带来的风险。此外，公司内部建立准确的需求预测模型，合理制定采购计划，避免库存积压和资源浪费。同时，通过精确的需求预测和库存控制，确保在价格上涨时有足够的库存来满足生产需求。

（三）核心技术人才流失风险

高性能溅射靶材行业属于典型的技术密集型行业，技术研发能力要求较高，研发团队的专业性和稳定性是公司保持竞争优势的关键基础。随着未来行业的持续发展和国产化进程的加快，对技术研发人才尤其是高精尖复合型人才的竞争将日趋激烈，公司如不能制定有效措施持续激励核心技术人才并引进新人才，可能面临核心技术人才流失的风险，从而对公司的持续发展产生不利影响。

公司将持续优化薪酬福利体系，确保核心技术人才的薪资水平在市场上具有竞争力，并建立科学合理的绩效奖励机制和福利待遇体系，力求能够吸引并留住人才。此外，公司还将通过加强职业发展路径规划、营造积极向上的企业文化、加强法律合规与知识产权保护、制定离职管理与挽回策略等多种方式尽量减少核心技术人才流失风险和对企业的影响。

（四）汇率波动风险

公司主要从日本、欧洲等境外供应商采购铜材、铝材等原材料，公司与前述供应商主要采用日元、欧元结算采购货款。若日元、欧元等结算货币的汇率出现大幅波动，可能会对公司主要原材料采购价格造成较大影响，导致公司产品毛利率波动，产生大额汇兑损失，从而影响公司盈利能力。

公司将增强汇率风险防范意识，采取外汇套期保值、适时结汇、把握出口收汇与进口付汇的时间节点和锁定汇率等措施，努力规避或降低汇率风险，以减少汇率变化对公司盈利水平的影响。

（五）募集资金投资项目收益不达预期风险

公司目前正在实施的募集资金投资项目主要为高端溅射靶材生产基地项目（一期）、高纯无氧铜生产基地建设项目、欧莱新材半导体集成电路靶材研发试制基地项目。本次募集资金投资项目是在结合国家产业政策，深入分析行业现状和未来发展趋势的基础上制定的，投资项目经过了充分、谨慎的可行性研究论证，但随着高性能溅射靶材行业的快速发展，公司可能因宏观经济波动、产业政策调整、市场需求变化、技术革新或其他不可预见的因素导致项目延期或无法实施，或者因固定资产折旧、无形资产摊销费用和人员费用增加导致投资项目不能产生预期经济效益。此外，若未来市场的发展方向偏离公司的预期或募集资金投资项目产品市场化推广失败，前期资金投入将难以收回，募集资金投资项目预计效益难以实现，对公司业绩将产生不利影响。

公司将进一步加强募集资金投资项目管理与监督，建立健全的项目管理制度，明确项目目标、责任分工、时间节点等，确保项目按计划推进。同时定期对项目进展情况进行监督和评估，及时发现并解决问题，确保项目质量和效益。此外，公司还将建立风险预警机制，对项目可能面临的风险进行预测和评估，并制定相应的应对措施，降低风险对项目收益的影响。

六、报告期内主要经营情况

报告期内，公司实现营业收入 21,480.97 万元，较上年同期下降 8.68%；实现归属于上市公司股东的净利润 1,558.46 万元，较上年同期下降 48.85%；实现归属于上市公司股东的扣除非经常性损益的净利润 1,296.94 万元，较上年同期下降 36.01%。截至 2024 年 6 月 30 日，公司总资产为 105,848.13 万元，归属于上市公司股东的净资产为 84,938.63 万元。

(一) 主营业务分析

1 财务报表相关科目变动分析表

单位：元 币种：人民币

科目	本期数	上年同期数	变动比例 (%)
营业收入	214,809,677.30	235,215,229.01	-8.68
营业成本	169,801,659.20	176,741,396.33	-3.93
销售费用	7,300,629.51	5,462,550.92	33.65
管理费用	14,478,161.80	8,976,414.20	61.29
财务费用	-1,554,012.20	2,302,113.58	-167.50
研发费用	11,076,043.93	12,566,987.54	-11.86
经营活动产生的现金流量净额	-17,918,558.91	8,862,080.68	-302.19
投资活动产生的现金流量净额	-191,768,531.09	-38,880,969.43	不适用
筹资活动产生的现金流量净额	282,625,515.60	-46,323,337.11	不适用

营业收入变动原因说明：主要系靶材销量减少所致。

营业成本变动原因说明：主要系靶材销量减少，成本相应减少。

销售费用变动原因说明：主要系销售人员薪酬及招待费增加所致。

管理费用变动原因说明：主要系上市中介费、招待费及人员薪酬增加所致。

财务费用变动原因说明：主要系汇兑净损失及利息费用减少所致。

研发费用变动原因说明：主要系研发领料减少所致。

经营活动产生的现金流量净额变动原因说明：主要系采购支付的现金增加所致。

投资活动产生的现金流量净额变动原因说明：主要系收回投资（理财）减少及构建固定资产等长期资产支付的现金增加所致。

筹资活动产生的现金流量净额变动原因说明：主要系上市发行新股募集资金所致。

2 本期公司业务类型、利润构成或利润来源发生重大变动的详细说明

适用 不适用

(二) 非主营业务导致利润重大变化的说明

□适用 √不适用

(三) 资产、负债情况分析

√适用 □不适用

1. 资产及负债状况

单位：元

项目名称	本期期末数	本期期末数占总资产的比例 (%)	上年期末数	上年期末数占总资产的比例 (%)	本期期末金额较上年期末变动比例 (%)	情况说明
货币资金	139,972,946.47	13.22	65,130,425.05	8.16	114.91	主要系上市发行新股募集资金所致。
交易性金融资产	100,114,904.11	9.46			100.00	主要系购买结构性存款所致。
预付款项	1,121,158.06	0.11	2,198,501.91	0.28	-49.00	主要系预付材料款减少所致。
其他应收款	1,714,303.89	0.16	1,062,189.07	0.13	61.39	主要系保证金增加所致。
存货	333,616,708.64	31.52	293,608,670.08	36.79	13.63	主要系增加备货所致。
其他流动资产	18,858,004.00	1.78	14,516,724.70	1.82	29.91	主要系待抵扣进项税增加所致。
固定资产	235,417,532.27	22.24	146,845,689.11	18.40	60.32	主要系房屋及建筑物, 机器设备增加所致。
在建工程	66,546,014.14	6.29	112,040,627.75	14.04	-40.61	主要系房屋及建筑物、机器设备转固所致。
其他非流动资产	6,018,463.88	0.57	3,247,973.28	0.41	85.30	主要系预付工程设备款增加所致。
应付账款	47,487,739.09	4.49	94,628,264.49	11.86	-49.82	主要系应付材料及工程设备款减少所致。
合同负债	1,000,428.06	0.09	308,631.92	0.04	224.15	主要系提前收到客户货款所致。
应交税费	5,661,101.11	0.53	4,451,751.58	0.56	27.17	主要系应交企业所得税

						余额增加所致。
其他应付款	3,588,748.43	0.34	1,934,902.58	0.24	85.47	主要系应付上市中介费增加所致。
其他流动负债	128,116.25	0.01	37,933.85	0.00	237.74	主要系提前收到客户货款所致。
长期借款	21,711,181.67	2.05	43,532,339.50	5.45	-50.13	主要系归还借款所致。
租赁负债	4,858,289.09	0.46	6,856,625.77	0.86	-29.14	主要系本期支付租金所致。
递延收益	27,951,804.48	2.64	19,442,696.46	2.44	43.77	主要系收到政府补助所致。

其他说明
无

2. 境外资产情况

适用 不适用

3. 截至报告期末主要资产受限情况

适用 不适用

见本报告第十节之“七/30、所有权或使用权受限资产”。

4. 其他说明

适用 不适用

(四) 投资状况分析

对外股权投资总体分析

适用 不适用**1. 重大的股权投资**适用 不适用**2. 重大的非股权投资**适用 不适用**3. 以公允价值计量的金融资产**适用 不适用

单位：元 币种：人民币

资产类别	期初数	本期公允价值变动损益	计入权益的累计公允价值变动	本期计提的减值	本期购买金额	本期出售/赎回金额	其他变动	期末数
其他	2,245,636.16	114,904.11			100,000,000.00		287,605.74	102,648,146.01
其中：结构性存款		114,904.11			100,000,000.00			100,114,904.11
应收款项融资	2,245,636.16						287,605.74	2,533,241.90
合计	2,245,636.16	114,904.11			100,000,000.00		287,605.74	102,648,146.01

证券投资情况

适用 不适用

衍生品投资情况

适用 不适用**4. 私募股权投资基金投资情况**适用 不适用

其他说明

无

(五) 重大资产和股权出售

□适用 √不适用

(六) 主要控股参股公司分析

√适用 □不适用

单位：万元 币种：人民币

序号	公司名称	主营业务	注册资本	报告期末总资产	报告期末净资产	报告期内营业收入	报告期内净利润
1	东莞欧莱	从事溅射靶材的研发、生产与销售等业务	2,000	33,674.06	5,720.54	19,944.90	358.09
2	合肥欧莱	募集资金投资项目高端溅射靶材生产基地项目（一期）的实施主体，报告期内未实际开展经营活动	8,000	11,541.29	7,879.02		-45.06
3	欧莱金属	募集资金投资项目高纯无氧铜生产基地建设项目的实施主体，报告期内未实际开展经营活动	14,500	15,302.18	12,313.87	8.58	-24.05
4	欧莱钢	目前主要从事金属材料贸易；未来将开展高纯钢锭及ITO粉末的研发、生产及销售	1,000	1,217.02	1,185.54		-24.42
5	欧莱高纯	从事金属材料贸易	5,000	4,996.51	4,991.46		-11.31

1、报告期内，全资子公司东莞欧莱的净利润对公司净利润的影响达到10%以上，东莞欧莱的主要经营数据如下表所示。

单位：万元 币种：人民币

项目	2024年半年度
营业收入	19,944.90
营业成本	18,284.12
营业利润	347.99
利润总额	350.56
净利润	358.09

2、报告期内，为顺利推进公司募投项目建设，公司已向全资子公司合肥欧莱增资5,000万元用于高端溅射靶材生产基地项目（一期），其中使用募集资金3,757.99万元，使用自有资金1,242.01万元；同时向全资子公司欧莱金属增资9,500万元用于高纯无氧铜生产基地建设项目，其中使用募集资金9,184.94万元，使用自有资金315.06万元。本次增资完成后，合肥欧莱注册

资本增加至 8,000 万元，仍为公司全资子公司；欧莱金属注册资本增加至 14,500 万元，仍为公司全资子公司。

(七) 公司控制的结构化主体情况

适用 不适用

七、其他披露事项

适用 不适用

第四节 公司治理

一、股东大会情况简介

会议届次	召开日期	决议刊登的指定网站的查询索引	决议刊登的披露日期	会议决议
2023 年年度股东大会	2024 年 3 月 20 日	/	/	审议通过如下议案： 1、《2023 年度董事会工作报告》 2、《2023 年度监事会工作报告》 3、《2023 年度财务决算报告》 4、《关于 2023 年度拟不进行利润分配的议案》 5、《2024 年度财务预算报告》 6、《关于〈广东欧莱高新材料股份有限公司 2021 年度、2022 年度、2023 年度财务报表及附注〉的议案》 7、《关于补充确认 2023 年度关联交易的议案》 8、《关于聘任 2024 年度审计机构的议案》 9、《关于修订〈广东欧莱高新材料股份有限公司章程〉的议案》 10、《关于修订〈广东欧莱高新材料股份有限公司章程（草案）〉的议案》 11、《关于修订相关治理制度的议案》 11.1、《广东欧莱高新材料股份有限公司股东大会议事规则》 11.2、《广东欧莱高新材料股份有限公司董事会议事规则》 11.3、《广东欧莱高新材料股份有限公司监事会议事规则》 11.4、《广东欧莱高新材料股份有限公司独立董事工作制度》 11.5、《广东欧莱高新材料股份有限公司关联交易管理办法》 11.6、《广东欧莱高新材料股份有限公司募集资金管理制度》

表决权恢复的优先股股东请求召开临时股东大会

适用 不适用

股东大会情况说明

适用 不适用

报告期内，公司共召开 1 次股东大会，会议的召集和召开均符合相关法律法规和《公司章程》《股东大会议事规则》的规定，会议决议合法有效。公司股票于 2024 年 5 月 9 日在上海证券交易所科创板上市，上市前公司三会召开情况已在相关发行上市文件中披露。

二、公司董事、监事、高级管理人员和核心技术人員变动情况

适用 不适用

公司董事、监事、高级管理人员和核心技术人員变动的情况说明

适用 不适用

公司核心技术人员的认定情况说明

适用 不适用

三、利润分配或资本公积金转增预案

半年度拟定的利润分配预案、公积金转增股本预案

是否分配或转增	是
每 10 股送红股数（股）	/
每 10 股派息数(元)（含税）	0.4
每 10 股转增数（股）	/
利润分配或资本公积金转增预案的相关情况说明	
<p>2024 年半年度公司拟以实施权益分派股权登记日登记的总股本为基数，向全体股东每 10 股派发现金红利 0.40 元（含税），不实施送股和资本公积转增股本。截至 2024 年 6 月 30 日，公司总股本为 160,044,824 股，以此为基数计算合计拟派发现金红利金额为 6,401,792.96 元（含税），占 2024 年半年度公司归属于上市公司股东的净利润的比例为 41.08%。在实施权益分派的股权登记日前公司总股本发生变动的，公司拟维持分配总额不变，相应调整每股分配比例。</p> <p>本次半年度利润分配预案是在综合考虑公司 2024 年上半年盈利情况、重大资金支出安排、偿债能力和投资者回报等因素后拟定的，预案内容及审议程序符合相关法律法规及《公司章程》的规定，充分考虑给予股东合理现金分红回报，高度重视保护中小投资者的合法权益。</p> <p>本次半年度利润分配预案已经公司第二届董事会第五次会议、第二届监事会第五次会议审议通过，尚需提交 2024 年第一次临时股东大会审议。</p>	

四、公司股权激励计划、员工持股计划或其他员工激励措施的情况及其影响

(一) 相关股权激励事项已在临时公告披露且后续实施无进展或变化的

适用 不适用

(二) 临时公告未披露或有后续进展的激励情况

股权激励情况

适用 不适用

其他说明

适用 不适用

员工持股计划情况

适用 不适用

其他激励措施

适用 不适用

第五节 环境与社会责任

一、环境信息情况

是否建立环境保护相关机制	是
报告期内投入环保资金（单位：万元）	44.20

(一) 属于环境保护部门公布的重点排污单位的公司及其主要子公司的环保情况说明

适用 不适用

截至报告期末，公司全资子公司欧莱钢属于环保部门公布的重点排污单位，公司及其他子公司均不属于环保部门公布的重点排污单位。

1. 排污信息

适用 不适用

报告期内，欧莱钢生产经营产生的主要污染物包括大气污染物、水污染物、噪声和固体废物。回收工艺生产线、制粉工艺生产线会产生大气污染物和水污染物，大气污染物主要包括颗粒物、氮氧化物、挥发性有机物等，水污染物主要包括氨氮、总磷、悬浮物、动植物油、化学需氧量(COD)、五日生化需氧量(BOD)等，噪声主要在设备运行产生，固体废物主要为一般固体废物和危险废物，危险废物主要有 HW08、HW34、HW35，公司投入污染治理设施排放符合国家标准及行业标准要求。

2. 防治污染设施的建设和运行情况

适用 不适用

报告期内，欧莱钢配备污染物排放的环保治理设施，制定相应的环境管理措施，确保各污染物排放能满足国家标准及行业标准，定期对环保处置设施维护保养，确保稳定有效运行。环境污染物排放依据自行监测方案定期检测各污染物排放因子，有效监控排放情况。公司严格执行国家和地方标准，规范管理固体废物，危险废弃物委托相应资质单位处置。

3. 建设项目环境影响评价及其他环境保护行政许可情况

适用 不适用

报告期内，欧莱钢所有在建项目均严格按照《环境影响评价法》和“三同时”制度要求进行管理，确保环境保护设施与主体工程同时设计、同时施工、同时投产使用。建设项目已取得环境管理相应手续。欧莱钢于 2024 年 6 月 4 日取得排污许可证，有效期限：2024 年 6 月 4 日至 2029 年 6 月 3 日止，证书编号：91440200MA562Q5481001V。

4. 突发环境事件应急预案

适用 不适用

报告期内，欧莱钢已编制突发环境事件应急预案，待通过专家评审后向环境政府主管部门备案。为确保在发生突发环境事件时，各项应急工作能快速响应和运行，公司定期开展培训、演练，不断加强全体员工对突发环境事件的应急处理能力。

5. 环境自行监测方案

适用 不适用

报告期内，欧莱钢按照法律法规及相关部门规定以及实际运营状况，制定了环境自行监测方案并有效实施，对环境相关的污染物排放情况进行定期环境监测。

6. 报告期内因环境问题受到行政处罚的情况

适用 不适用

7. 其他应当公开的环境信息

□适用 √不适用

(二) 重点排污单位之外的公司的环保情况说明

√适用 □不适用

1. 因环境问题受到行政处罚的情况

□适用 √不适用

2. 参照重点排污单位披露其他环境信息

□适用 √不适用

3. 未披露其他环境信息的原因

√适用 □不适用

公司主营业务为高性能溅射靶材的研发、生产与销售，不属于国家规定的重污染行业企业，除全资子公司欧莱钢外，公司及其他子公司均不属于环保部门公布的重点排污单位。公司生产经营中产生的环境污染物较少，主要包括废气、废水、固体废物、噪声、危险废物等，公司环保设施运行情况良好，主要环境污染物及其处理措施详见招股说明书“第五节 业务与技术”之“八、公司生产经营中涉及的主要环境污染物、主要处理设施及处理能力”。

报告期内，公司及其子公司生产经营符合国家和地方产业政策和环保规定，未曾发生环保事故、重大群体性环保事件，未受到环保行政处罚。

(三) 报告期内披露环境信息内容的后续进展或变化情况的说明

□适用 √不适用

(四) 有利于保护生态、防治污染、履行环境责任的相关信息

√适用 □不适用

报告期内，公司高度重视环境保护，旨在通过技术创新、节能降耗，减少二氧化碳排放，从而切实履行社会责任。公司严格执行环保相关法律法规，各类污染物稳定达标排放，建立突发环境事件应急预案，公司环境保护档案及制度文件齐全有效。

(五) 在报告期内为减少其碳排放所采取的措施及效果

是否采取减碳措施	是
减少排放二氧化碳当量（单位：吨）	/
减碳措施类型（如使用清洁能源发电、在生产过程中使用减碳技术、研发生产助于减碳的新产品等）	公司积极倡导各类环保节能理念，并在企业内部进行宣导教育，提升全员环保意识，优先选用高效节能设备，包括生产设备和生活配套电器，尽量减少耗电量。

具体说明

√适用 □不适用

报告期内，公司高度重视环境保护，主要的措施如下：

- 1、积极倡导各类环保节能理念，并在企业内部进行宣导教育，提升全员环保意识。
- 2、优先选用高效节能设备，包括生产设备和生活配套电器，尽量减少耗电量。
- 3、日常办公中鼓励提倡空调温度适度、办公用纸尽量双面打印、废纸充分利用等措施。
- 4、鼓励员工上下班及外出选择公交、自行车或其他绿色出行方式。

二、巩固拓展脱贫攻坚成果、乡村振兴等工作具体情况

□适用 √不适用

第六节 重要事项

一、承诺事项履行情况

(一) 公司实际控制人、股东、关联方、收购人以及公司等承诺相关方在报告期内或持续到报告期内的承诺事项

√适用 □不适用

承诺背景	承诺类型	承诺方	承诺内容	承诺时间	是否有履行期限	承诺期限	是否及时严格履行	如未能及时履行应说明未完成履行的具体原因	如未能及时履行应说明下一步计划
与首次公开发行相关的承诺	股份限售	控股股东、实际控制人文宏福、方红、实际控制人文雅	注 1	注 1	是	注 1	是	不适用	不适用
	股份限售	实际控制人的一致行动人宏文创鑫、公司员工持股平台欧创汇才、欧创东升	注 2	注 2	是	注 2	是	不适用	不适用
	股份限售	国投创业基金	注 3	注 3	是	注 3	是	不适用	不适用
	股份限售	宁波西电、宁波聚卓、聚卓创发	注 4	注 4	是	注 4	是	不适用	不适用
	股份限售	奥银湖杉、上海湖杉	注 5	注 5	是	注 5	是	不适用	不适用
	股份限售	广西东来、北京昆仑、杭州富春、苏州嘉元、宁波聚科	注 6	注 6	是	注 6	是	不适用	不适用
	股份限售	董事、监事、高级管理人员练孙郁、郭文明、盛雷、王慧河、毛春海	注 7	注 7	是	注 7	是	不适用	不适用
	股份限售	核心技术人员张中美、李鹏、李培林	注 8	注 8	是	注 8	是	不适用	不适用
	股份限售	实际控制人亲属文宏燕、方晨、方娟、李正昌、刘振强	注 9	注 9	是	注 9	是	不适用	不适用
	其他	公司、控股股东、实际控制人文宏福、方红、实际控制人文雅、董事（不含独立董事）、高级管理人员	注 10	注 10	是	注 10	是	不适用	不适用

	其他	公司、控股股东、实际控制人文宏福、方红、实际控制人文雅	注 11	注 11	否	长期有效	是	不适用	不适用
	其他	公司	注 12	注 12	否	长期有效	是	不适用	不适用
	其他	公司、控股股东、实际控制人文宏福、方红、实际控制人文雅、董事、高级管理人员	注 13	注 13	否	长期有效	是	不适用	不适用
	分红	公司、控股股东、实际控制人文宏福、方红、实际控制人文雅	注 14	注 14	否	长期有效	是	不适用	不适用
	其他	公司、控股股东、实际控制人文宏福、方红、实际控制人文雅、董事、监事、高级管理人员	注 15	注 15	否	长期有效	是	不适用	不适用
	解决同业竞争	公司、控股股东、实际控制人文宏福、方红、实际控制人文雅、宏文创鑫	注 16	注 16	否	长期有效	是	不适用	不适用
	解决关联交易	公司、控股股东、实际控制人文宏福、方红、实际控制人文雅、董事、监事、高级管理人员、公司股东宏文创鑫、欧创汇才、欧创东升、单独或合计持有公司股份 5%以上的其他股东	注 17	注 17	否	长期有效	是	不适用	不适用
	其他	控股股东、实际控制人文宏福、方红、实际控制人文雅	注 18	注 18	否	长期有效	是	不适用	不适用
	其他	公司、控股股东、实际控制人文宏福、方红、实际控制人文雅、董事、监事、高级管理人员、公司股东宏文创鑫、欧创汇才、欧创东升、单独或合计持有公司股份 5%以上的其他股东	注 19	注 19	否	长期有效	是	不适用	不适用
	其他	公司	注 20	注 20	否	长期有效	是	不适用	不适用

	解决土地等产权瑕疵	控股股东、实际控制人文宏福、方红、实际控制人文雅	注 21	注 21	否	长期有效	是	不适用	不适用
	其他	控股股东、实际控制人文宏福、方红、实际控制人文雅	注 22	注 22	否	长期有效	是	不适用	不适用

注 1：公司控股股东、实际控制人文宏福、方红、实际控制人文雅 2023 年 3 月 24 日承诺：

一、关于股份锁定

自公司股票上市之日起 36 个月内，不转让或者委托他人管理本人直接及间接持有的公司首次公开发行股票前已发行的股份，也不得提议由公司回购该部分股份。若因公司进行权益分派等导致本人持有的公司股份发生变化的，本人仍将遵守上述承诺。

二、关于持股意向

本人持续看好公司业务前景，全力支持公司发展，拟长期持有公司股票。

三、关于减持意向

（一）减持股份的条件

本人作为发行人的控股股东、实际控制人，将严格按照公司首次公开发行股票申报文件及本人出具的承诺载明的各项锁定期限要求，并严格遵守相关法律、法规、规范性文件的规定及中国证券监督管理委员会或上海证券交易所要求，在锁定期内不减持直接或者间接持有的发行人股份。若本人同时亦为发行人董事、监事、高级管理人员或核心技术人员，将同时遵守法律、行政法规、部门规章、规范性文件以及监管要求对董事、监事、高级管理人员及核心技术人员股份转让的其他规定。

若发行人存在重大违法情形并触及退市标准时，自相关行政处罚决定事先告知书或者司法裁判作出之日起至发行人股票终止上市并摘牌前，本人不减持发行人股票。

（二）减持股份的方式和数量

若本人在前述锁定期届满后 24 个月内减持的，将通过包括但不限于二级市场集中竞价交易、大宗交易、协议转让等法律、行政法规、部门规章、规范性文件及中国证券监督管理委员会或上海证券交易所允许的方式减持直接或者间接所持有的发行人股份。

如本人担任董事、监事、高级管理人员，则在此期间以及本人就任时确定的任期内及任期届满后 6 个月内，每年转让股份数不超过本人持有的公司股份总数的 25%，离职后半年内不转让本人持有的公司股份。

如本人为公司核心技术人员，则自本人所持公司首次公开发行股票前股份限售期届满之日起 4 年内，每年转让的公司首次公开发行股票前股份不超过上市时本人直接或间接所持公司首次公开发行股票前股份总数的 25%，减持比例可以累积使用。

（三）减持股份的价格

如本人拟在锁定期届满后 24 个月内减持的，减持价格不低于发行价格。发行人上市后 6 个月内如其股票连续 20 个交易日的收盘价均低于发行价，或者上市后 6 个月期末（如该日不是交易日，则为该日后第 1 个交易日）收盘价低于发行价，本人直接或间接持有发行人股票的锁定期限将自动延长 6 个月。如果发行人上市后，发生派息、送股、资本公积转增股本等除权除息事项的，上述发行价将为除权除息后的价格。减持价格应符合相关法律、法规、规范性文件的规定及中国证券监督管理委员会、上海证券交易所等监管机构的要求。

（四）减持股份的程序及期限

本人实施减持时（若本人为持股 5%以上的股东），将至少提前 3 个交易日予以公告，并在相关信息披露文件中披露本次减持的数量、方式、减持价格区间、减持时间区间等；如通过上海证券交易所集中竞价交易方式首次减持股份的，在减持前 15 个交易日前向上海证券交易所备案减持计划并予以公告。

本人在限售期满后减持首发前股份的，应当明确并披露公司的控制权安排，保证公司持续稳定经营。

本人减持股份时，将依照《中华人民共和国证券法》《上海证券交易所上市公司股东及董事、监事、高级管理人员减持股份实施细则》《上海证券交易所科创板股票上市规则》等相关法律、法规、规则的规定，按照规定的减持方式、减持比例、减持价格、信息披露等要求，保证减持公司股份的行为符合中国证券监督管理委员会、上海证券交易所

相关法律、法规的规定。在本人持股期间，若股份锁定和减持的法律、法规、规范性文件、政策及证券监管机构的要求发生变化，则本人愿意自动适用变更后法律、法规、规范性文件、政策及证券监管机构的要求。

本人不会因职务变更、离职等原因而拒绝履行上述承诺。

四、关于未履行上述承诺事项的约束措施

若本人未履行上述承诺，本人将在发行人股东大会及中国证券监督管理委员会指定报刊上或上海证券交易所网站公开就未履行股票锁定期及减持意向承诺向发行人股东和社会公众投资者道歉。若本人因未履行上述承诺而获得收入的，所得收入归发行人所有，并将前述收入支付给发行人指定账户。如果因本人未履行上述承诺事项给发行人或者其他投资者造成损失的，本人将向发行人或者其他投资者依法承担赔偿责任。

本承诺函为不可撤销承诺，自作出之日起即对本人具有法律约束力。

注2：实际控制人的一致行动人宏文创鑫、公司员工持股平台欧创汇才、欧创东升2023年3月24日承诺：

一、关于股份锁定

本企业自发行人股票上市之日起36个月内，不转让或者委托他人管理本企业直接或间接持有的公司首次公开发行股票前已发行股份，也不提议由公司回购该部分股份。若因公司进行权益分派等导致本企业持有的公司股份发生变化的，本企业仍将遵守上述承诺。

二、关于持股意向

本企业持续看好公司业务前景，全力支持公司发展，拟长期持有公司股票。

三、关于减持意向

（一）减持股份的条件

本企业将严格按照公司首次公开发行股票申报文件及本企业出具的承诺载明的各项锁定期限要求，并严格遵守相关法律、法规、规范性文件的规定及中国证券监督管理委员会或上海证券交易所要求，在锁定期内不减持直接或者间接持有的发行人股份。

若发行人存在重大违法情形并触及退市标准时，自相关行政处罚决定书或者司法裁判作出之日起至发行人股票终止上市并摘牌前，本企业不减持发行人股票。

（二）减持股份的方式和数量

若本企业在前述锁定期届满后24个月内减持的，将通过包括但不限于二级市场集中竞价交易、大宗交易、协议转让等法律、行政法规、部门规章、规范性文件及中国证券监督管理委员会或上海证券交易所允许的方式减持直接或者间接所持有的发行人股份。

锁定期满后，本企业每年减持股份数不超过本企业上市前持有的公司股份总数的25%。锁定期满后24个月内，本企业股东/合伙人中属于公司董事、监事、高级管理人员、核心技术人员的，其减持公司股份应遵守其作出的股份锁定、减持意向承诺及相关法律法规的规定。

（三）减持股份的价格

如本企业拟在锁定期满后24个月内减持的，减持价格不低于发行价格。公司股票上市后六个月内如其股票连续20个交易日的收盘价均低于发行价，或者上市后6个月期末（如该日不是交易日，则为该日后第1个交易日）收盘价低于发行价，本企业直接或间接持有公司股票的锁定期限自动延长6个月。如果公司上市后，发生派息、送股、资本公积转增股本等除权除息事项的，上述发行价将为除权除息后的价格。减持价格还应符合相关法律、法规、规范性文件的规定及中国证券监督管理委员会、上海证券交易所等监管机构的要求。

（四）减持股份的程序及期限

本企业实施减持时（且仍为持股5%以上的股东），将至少提前3个交易日予以公告，并在相关信息披露文件中披露本次减持的数量、方式、减持价格区间、减持时间区间等；如通过上海证券交易所集中竞价交易方式首次减持股份的，在减持前15个交易日前向上海证券交易所备案减持计划并予以公告。

本企业减持股份时，将依照《中华人民共和国证券法》《上海证券交易所上市公司股东及董事、监事、高级管理人员减持股份实施细则》《上海证券交易所科创板股票上市规则》等相关法律、法规、规则的规定，按照规定的减持方式、减持比例、减持价格、信息披露等要求，保证减持公司股份的行为符合中国证券监督管理委员会、上海证券交易所等监管机构的要求。在本企业持股期间，若股份锁定和减持的法律、法规、规范性文件、政策及证券监管机构的要求发生变化，则本企业愿意自动适用变更后法律、法规、规范性文件、政策及证券监管机构的要求。

四、关于未履行上述承诺事项的约束措施

若本企业未履行上述承诺，本企业将在发行人股东大会及中国证券监督管理委员会指定报刊上或上海证券交易所网站公开就未履行股票锁定期及减持意向承诺向发行人股东和社会公众投资者道歉。若本企业因未履行上述承诺而获得收入的，所得收入归发行人所有，并将前述收入支付给发行人指定账户。如果因本企业未履行上述承诺事项给发行人或者其他投资者造成损失的，本企业将向发行人或者其他投资者依法承担赔偿责任。

本承诺函为不可撤销承诺，自作出之日起即对本企业具有法律约束力。

注 3：发行前单独持有公司 5%以上股份的其他股东国投创业基金 2023 年 3 月 24 日承诺：

一、关于股份锁定

本企业自发行人股票上市之日起 12 个月内，不转让或者委托他人管理本企业持有的公司首次公开发行股票前已发行股份，也不由公司回购该部分股份。若在上述期间内因公司进行权益分派等导致本企业持有的公司股份发生变化的，本企业仍将遵守上述承诺。

二、关于持股意向

本企业持续看好公司业务前景，全力支持公司发展，持股意向明确。

三、关于减持意向

（一）减持股份的条件

本企业将严格按照公司首次公开发行股票申报文件及本企业出具的承诺载明的各项锁定期限要求，并严格遵守相关法律、法规、规范性文件的规定及中国证券监督管理委员会或上海证券交易所要求，在锁定期内不减持直接或者间接持有的发行人股份。

锁定期满后，本企业拟减持公司股份时，将在遵守相关法律、法规、中国证监会和上海证券交易所对股份减持的各项规定的前提下实施减持。

（二）减持股份的方式和数量

若本企业在前述锁定期届满后 24 个月内减持的，将通过包括但不限于二级市场集中竞价交易、大宗交易、协议转让等法律、行政法规、部门规章、规范性文件及中国证券监督管理委员会或上海证券交易所允许的方式减持直接或者间接所持有的发行人股份。

锁定期届满之日起两年内，本企业的减持数量不超过本企业持有公司股票（包括该部分股份派生的股份，如送红股、资本公积转增等）数量的 100%且不高于届时法律、法规及规范性文件规定的上限。

（三）减持股份的价格

如本企业拟在锁定期满后 24 个月内减持的，减持价格不低于届时法律、法规及规范性文件规定的价格下限。

（四）减持股份的程序及期限

本企业实施减持时（且仍为持股 5%以上的股东），将至少提前 3 个交易日予以公告，并在相关信息披露文件中披露本次减持的数量、方式、减持价格区间、减持时间区间等；如通过上海证券交易所集中竞价交易方式首次减持股份的，在减持前 15 个交易日前向上海证券交易所备案减持计划并予以公告。

在本企业持股期间，若股份锁定和减持的法律、法规、规范性文件、政策及证券监管机构的要求发生变化，则本企业将继续遵守变更后法律、法规、规范性文件、政策及证券监管机构的要求。

四、关于未履行上述承诺事项的约束措施

若本企业未履行上述承诺，本企业将在发行人股东大会及中国证券监督管理委员会指定报刊上或上海证券交易所网站公开就未履行股票锁定期及减持意向承诺向发行人股东和社会公众投资者道歉。如果因本企业未履行上述承诺事项给发行人或者其他投资者造成损失的，本企业将向发行人或者其他投资者依法承担赔偿责任。

本承诺函为不可撤销承诺，自作出之日起即对本企业具有法律约束力。

注 4：发行前单独或合计持有公司 5%以上股份的其他股东宁波西电、宁波聚卓、聚卓创发 2023 年 3 月 24 日承诺：

一、关于股份锁定

本企业自发行人股票上市之日起12个月内，不转让或者委托他人管理本企业直接和间接持有的公司首次公开发行股票前已发行股份，也不提议由公司回购该部分股份。若因公司进行权益分派等导致本企业持有的公司股份发生变化的，本企业仍将遵守上述承诺。

二、关于持股意向

本企业持续看好公司业务前景，全力支持公司发展，拟长期持有公司股票。

三、关于减持意向

（一）减持股份的条件

本企业将严格按照公司首次公开发行股票申报文件及本企业出具的承诺载明的各项锁定期要求，并严格遵守相关法律、法规、规范性文件的规定及中国证券监督管理委员会或上海证券交易所要求，在锁定期内不减持直接或者间接持有的发行人股份。

锁定期满后，本企业拟减持公司股份时，将在遵守相关法律、法规、中国证监会和上海证券交易所对股份减持的各项规定的前提下，结合公司稳定股价、开展经营、资本运作的需要，审慎制定减持计划后减持所持有的发行人股份；在实施减持时，将按照相关法律法规的要求进行公告，未履行相关法律法规要求的公告程序前不减持所持公司股份。

（二）减持股份的方式和数量

若本企业在前述锁定期届满后24个月内减持的，将通过包括但不限于二级市场集中竞价交易、大宗交易、协议转让等法律、行政法规、部门规章、规范性文件及中国证券监督管理委员会或上海证券交易所允许的方式减持直接或者间接所持有的发行人股份。

锁定期满后12个月内，本企业减持股份数不超过本企业于发行人上市前所持有发行人股份总数的80%，锁定期满后24个月内，本企业将参考发行人的股票价格，根据基金存续期或自身发展需要审慎减持所持有的发行人股份

（三）减持股份的价格

如本企业拟在锁定期满后24个月内减持的，减持价格不低于发行人二级市场股票价格的98%并应符合相关法律、法规、规范性文件的规定及中国证券监督管理委员会、上海证券交易所等监管机构的要求。

（四）减持股份的程序及期限

本企业在持有发行人股份高于5%期间减持发行人股份时，应至少提前3个交易日通知发行人予以公告，并在相关信息披露文件中披露本次减持的数量、方式、减持价格区间、减持时间区间等；如通过上海证券交易所集中竞价交易方式首次减持股份的，在减持前15个交易日前向上海证券交易所备案减持计划并予以公告。

在本企业持股期间，若股份锁定和减持的法律、法规、规范性文件、政策及证券监管机构的要求发生变化，则本企业愿意自动适用变更后法律、法规、规范性文件、政策及证券监管机构的要求。

四、关于未履行上述承诺事项的约束措施

若本企业未履行上述承诺，本企业将在发行人股东大会及中国证券监督管理委员会指定报刊上或上海证券交易所网站公开就未履行股票锁定期及减持意向承诺向发行人股东和社会公众投资者道歉。若本企业因未履行上述承诺而获得收入的，所得收入归发行人所有，本企业将在获得收入的五日内将前述收入支付给发行人指定账户。如果因本企业未履行上述承诺事项给发行人或者其他投资者造成损失的，本企业将向发行人或者其他投资者依法承担赔偿责任。

本承诺函为不可撤销承诺，自作出之日起即对本企业具有法律约束力。

注5：发行前单独或合计持有公司5%以上股份的其他股东奥银湖杉、上海湖杉2023年3月24日承诺：

一、关于股份锁定

本企业自发行人股票上市之日起12个月内，不转让或者委托他人管理本企业直接和间接持有的公司首次公开发行股票前已发行股份，也不提议由公司回购该部分股份。若因公司进行权益分派等导致本企业持有的公司股份发生变化的，本企业仍将遵守上述承诺。

二、关于持股意向

本企业持续看好公司业务前景，全力支持公司发展，拟长期持有公司股票。

三、关于减持意向

（一）减持股份的条件

本企业将严格按照公司首次公开发行股票申报文件及本企业出具的承诺载明的各项锁定期要求，并严格遵守相关法律、法规、规范性文件的规定及中国证券监督管理委员会或上海证券交易所要求，在锁定期内不减持直接或者间接持有的发行人股份。

锁定期满后，本企业拟减持公司股份时，将在遵守相关法律、法规、中国证监会和上海证券交易所对股份减持的各项规定的前提下，结合公司稳定股价、开展经营、资本运作的需要，审慎制定减持计划后减持所持有的发行人股份；在实施减持时，将按照相关法律法规的要求进行公告，未履行相关法律法规要求的公告程序前不减持所持公司股份。

（二）减持股份的方式和数量

若本企业在前述锁定期届满后减持的，本企业减持所持有的发行人股份的方式应符合法律、行政法规、部门规章、规范性文件及中国证券监督管理委员会或上海证券交易所的相关规定，包括但不限于二级市场集中竞价交易、大宗交易、协议转让等方式。

（三）减持股份的价格

如本企业拟在锁定期满后 24 个月内减持的，减持价格不低于减持时发行人上一会计年度末经审计的每股净资产，且本企业将严格遵守中国证券监督管理委员会、上海证券交易所及相关法律、法规、规范性文件关于股东减持的相关规定，考虑稳定发行人股价、资本运作、长远发展等因素并根据自身需要审慎减持所持有的发行人股份。

（四）减持股份的程序及期限

本企业在持有发行人股份高于 5%期间减持发行人股份时，应至少提前 3 个交易日通知发行人予以公告，并在相关信息披露文件中披露本次减持的数量、方式、减持价格区间、减持时间区间等；如通过上海证券交易所集中竞价交易方式首次减持股份的，在减持前 15 个交易日前向上海证券交易所备案减持计划并予以公告。

三、在本企业持股期间，若股份锁定和减持的法律、法规、规范性文件、政策及证券监管机构的要求发生变化，则本企业愿意自动适用变更后法律、法规、规范性文件、政策及证券监管机构的要求。

四、关于未履行上述承诺事项的约束措施

若本企业未履行上述承诺，本企业将在发行人股东大会及中国证券监督管理委员会指定报刊上或上海证券交易所网站公开就未履行股票锁定期及减持意向承诺向发行人股东和社会公众投资者道歉。若本企业因未履行上述承诺而获得收入的，所得收入归发行人所有，本企业将在获得收入的五日内将前述收入支付给发行人指定账户。如果因本企业未履行上述承诺事项给发行人或者其他投资者造成损失的，本企业将向发行人或者其他投资者依法承担赔偿责任。

本承诺函为不可撤销承诺，自作出之日起即对本企业具有法律约束力。

注 6：发行前公司其他股东广西东来、北京昆仑、杭州富春、苏州嘉元、宁波聚科 2023 年 3 月 24 日承诺：

1、本企业所持公司股份自公司股票上市之日起 12 个月内，本企业不转让或者委托他人管理在首次公开发行前本企业直接或间接持有的公司股份，也不提议由公司回购该等股份。若因公司进行权益分派等导致本企业持有的公司股份发生变化的，本企业仍将遵守上述承诺。

2、本企业将在遵守相关法律、法规、中国证监会和上海证券交易所对股份减持的各项规定的前提下，减持所持有的发行人股份；在实施减持时，将按照相关法律法规的要求进行公告，未履行相关法律法规要求的公告程序前不减持所持公司股份。

3、在本企业持股期间，若股份锁定和减持的法律、法规、规范性文件、政策及证券监管机构的要求发生变化，则本企业愿意自动适用变更后法律、法规、规范性文件、政策及证券监管机构的要求。

若本企业未履行上述承诺，本企业将在发行人股东大会及中国证监会指定报刊上或证券交易所网站公开就未履行股票锁定期及减持意向承诺向发行人股东和社会公众投资者道歉。若本企业因未履行上述承诺而获得收入的，所得收入归发行人所有，本企业将在获得收入的五日内将前述收入支付给发行人指定账户。如果因本企业未履行上述承诺事项给发行人或者其他投资者造成损失的，本企业将向发行人或者其他投资者依法承担赔偿责任。

本承诺函为不可撤销承诺，自作出之日起即对本企业具有法律约束力。

注 7：发行前，直接或间接持有公司股份的董事、监事、高级管理人员练孙郁、郭文明、盛雷、王慧河、毛春海 2022 年 12 月 24 日承诺：

一、自公司股票上市之日起 12 个月内，不转让或者委托他人管理本人持有的公司首次公开发行股票前已发行的股份，也不由公司回购该部分股份。若因公司进行权益分派等导致本人持有的公司股份发生变化的，本人仍将遵守上述承诺。

二、如本人拟在锁定期满后两年内减持的，减持价格不低于发行价格。公司上市后6个月内如公司股票连续20个交易日的收盘价均低于发行价，或者上市后6个月期末（如该日不是交易日，则为该日后第1个交易日）收盘价低于发行价，本人直接或间接持有公司股票的锁定期限将自动延长6个月。如果公司上市后，发生派息、送股、资本公积转增股本等除权除息事项的，上述发行价将为除权除息后的价格。

三、本人在担任公司董事/监事/高级管理人员期间，则在此期间以及本人就任时确定的任期内及任期届满后6个月内，每年转让股份数不超过本人持有的公司股份总数的25%，离职后半年内不转让本人持有的公司股份。本人承诺同时遵守法律、行政法规、部门规章、规范性文件以及上海证券交易所业务规则对董事、监事、高级管理人员股份转让的其他规定。

四、本人减持股份时，将依照《中华人民共和国证券法》《上海证券交易所上市公司股东及董事、监事、高级管理人员减持股份实施细则》《上海证券交易所科创板股票上市规则》等相关法律、法规、规则的规定，按照规定的减持方式、减持比例、减持价格、信息披露等要求，保证减持公司股份的行为符合中国证券监督管理委员会、上海证券交易所相关法律、法规的规定。

五、在本人持股期间，若股份锁定和减持的法律、法规、规范性文件、政策及证券监管机构的要求发生变化，则本人愿意自动适用变更后法律、法规、规范性文件、政策及证券监管机构的要求。

六、前述承诺不因本人职务变更、离职等原因而失去效力。若本人因未履行上述承诺而获得收益的，所得收益归发行人所有。如果因本人未履行上述承诺事项给发行人及其投资者造成损失的，本人将向发行人及其投资者依法承担赔偿责任。

本承诺函为不可撤销承诺，自作出之日起即对本人具有法律约束力。

注8：发行前，直接或间接持有公司股份的核心技术人员张中美、李鹏、李培林2022年12月24日承诺：

一、自公司股票上市之日起12个月内，不转让或者委托他人管理本人持有的公司首次公开发行股票前已发行的股份，也不由公司回购该部分股份。若因公司进行权益分派等导致本人持有的公司股份发生变化的，本人仍将遵守上述承诺。

二、本人作为公司核心技术人员，自所持公司首次公开发行股票前股份限售期满之日起4年内，每年转让的公司首次公开发行股票前股份不超过上市时本人直接或间接所持公司首次公开发行股票前股份总数的25%，减持比例可以累积使用。

三、本人减持股份时，将依照《中华人民共和国证券法》《上海证券交易所上市公司股东及董事、监事、高级管理人员减持股份实施细则》《上海证券交易所科创板股票上市规则》等相关法律、法规、规则的规定，按照规定的减持方式、减持比例、减持价格、信息披露等要求，保证减持公司股份的行为符合中国证券监督管理委员会、上海证券交易所相关法律、法规的规定。

四、在本人持股期间，若股份锁定和减持的法律、法规、规范性文件、政策及证券监管机构的要求发生变化，则本人愿意自动适用变更后法律、法规、规范性文件、政策及证券监管机构的要求。

五、前述承诺不因本人职务变更、离职等原因而失去效力。若本人因未履行上述承诺而获得收益的，所得收益归发行人所有。如果因本人未履行上述承诺事项给发行人及其投资者造成损失的，本人将向发行人及其投资者依法承担赔偿责任。

本承诺函为不可撤销承诺，自作出之日起即对本人具有法律约束力。

注9：发行前，公司实际控制人文宏福、方红、文雅的其他亲属文宏燕、方晨、方娟、李正昌、刘振强2022年12月24日就其直接或间接持有的公司股份作出承诺：

一、自公司股票上市之日起36个月内，不转让或者委托他人管理本人直接及间接持有的公司首次公开发行股票前已发行的股份，也不得提议由公司回购该部分股份。若因公司进行权益分派等导致本人持有的公司股份发生变化的，本人仍将遵守上述承诺。

二、如本人拟在锁定期满后两年内减持的，减持价格不低于发行价格。发行人上市后6个月内如其股票连续20个交易日的收盘价均低于发行价，或者上市后6个月期末（如该日不是交易日，则为该日后第1个交易日）收盘价低于发行价，本人直接或间接持有发行人股票的锁定期限将自动延长6个月。如果发行人上市后，发生派息、送股、资本公积转增股本等除权除息事项的，上述发行价将为除权除息后的价格。

三、本人持续看好公司业务前景，全力支持公司发展，拟长期持有公司股票。本人实施减持时（若本人为持股5%以上的股东），至少提前3个交易日予以公告，并积极配合公司的信息披露工作。

四、如本人担任董事、监事、高级管理人员，则在此期间以及本人就任时确定的任期内及任期届满后6个月内，每年转让股份数不超过本人持有的公司股份总数的25%，离职后半年内不转让本人持有的公司股份。本人承诺同时遵守法律、行政法规、部门规章、规范性文件以及上海证券交易所业务规则对董事、监事、高级管理人员股份转让的其他规定。

五、本人在限售期满后减持首发前股份的，应当明确并披露公司的控制权安排，保证公司持续稳定经营。

六、若发行人存在重大违法情形并触及退市标准时，自相关行政处罚决定事先告知书或者司法裁判作出之日起至发行人股票终止上市并摘牌前，本人不减持发行人股票。

七、本人减持股份时，将依照《中华人民共和国证券法》《上海证券交易所上市公司股东及董事、监事、高级管理人员减持股份实施细则》《上海证券交易所科创板股票上市规则》等相关法律、法规、规则的规定，按照规定的减持方式、减持比例、减持价格、信息披露等要求，保证减持公司股份的行为符合中国证券监督管理委员会、上海证券交易所相关法律、法规的规定。

八、在本人持股期间，若股份锁定和减持的法律、法规、规范性文件、政策及证券监管机构的要求发生变化，则本人愿意自动适用变更后法律、法规、规范性文件、政策及证券监管机构的要求。

九、本人不会因职务变更、离职等原因而拒绝履行上述承诺。

若本人未履行上述承诺，本人将在发行人股东大会及中国证监会指定报刊上或证券交易所网站公开就未履行股票锁定期及减持意向承诺向发行人股东和社会公众投资者道歉。若本人因未履行上述承诺而获得收入的，所得收入归发行人所有，并将前述收入支付给发行人指定账户。如果因本人未履行上述承诺事项给发行人或者其他投资者造成损失的，本人将向发行人或者其他投资者依法承担赔偿责任。

本承诺函为不可撤销承诺，自作出之日起即对本人具有法律约束力。

注10：为维护公司股票上市股价的稳定，充分保护发行人股东特别是中小股东的权益，公司、控股股东、实际控制人、董事（不含独立董事）、高级管理人员2022年12月24日就公司在境内首次公开发行股票并在科创板上市后三年内稳定股价的相关事宜作出如下承诺。具体内容详见公司招股说明书第十二节“附件二 与投资者保护相关的承诺”之“二、稳定股价的措施和承诺”。

注11：公司、控股股东、实际控制人文宏福、方红、实际控制人文雅已于2022年12月24日出具对欺诈发行上市的股份购回承诺。具体内容详见公司招股说明书第十二节“附件二 与投资者保护相关的承诺”之“四、对欺诈发行上市的股份购回承诺”。

注12：公司已于2022年12月24日出具对财务独立的声明和承诺：

本公司已建立独立的财务核算体系，能够独立作出财务决策、具有规范的财务会计制度和对分公司的财务管理制度；公司未与控股股东、实际控制人及其控制的其他企业共用银行账户；

本公司未与控股股东、实际控制人及其控制的其他企业与银行签署诸如现金管理服务等基于网络服务而形成联动账户业务的协议或影响公司财务独立性的其他任何安排。

本公司郑重承诺，上述声明的内容是真实的，不存在任何虚假陈述、遗漏或误导成分。上述声明及承诺如与事实不符，本公司愿意承担由此引起的一切法律责任。

注13：为切实履行公司首次公开发行股票并上市涉及的切实履行填补即期回报措施，公司、控股股东、实际控制人文宏福、方红、实际控制人文雅、董事、高级管理人员已于2022年12月24日出具填补被摊薄即期回报的措施及承诺。具体内容详见公司招股说明书第十二节“附件二 与投资者保护相关的承诺”之“五、填补被摊薄即期回报的措施及承诺”。

注14：为维护中小投资者利益，切实保障投资者的合法权益，落实利润分配政策，公司、控股股东、实际控制人文宏福、方红、实际控制人文雅已于2022年12月24日出具关于利润分配政策的承诺。具体内容详见公司招股说明书第十二节“附件二 与投资者保护相关的承诺”之“六、利润分配政策的承诺”。

注 15：公司、控股股东、实际控制人文宏福、方红、实际控制人文雅、董事、监事、高级管理人员已于 2022 年 12 月 24 日对招股说明书及其他信息披露资料如有虚假记载、误导性陈述或者重大遗漏将依法承担赔偿责任事项作出承诺。具体内容详见公司招股说明书第十二节“附件二 与投资者保护相关的承诺”之“七、依法承担赔偿责任的承诺”。

注 16：公司控股股东、实际控制人文宏福、方红、实际控制人文雅、公司实际控制人的一致行动人宏文创鑫已于 2022 年 12 月 24 日对避免同业竞争事项作出承诺。具体内容详见公司招股说明书第十二节“附件二 与投资者保护相关的承诺”之“八、控股股东、实际控制人避免新增同业竞争的承诺”。

注 17：公司、控股股东、实际控制人文宏福、方红、实际控制人文雅、董事、监事、高级管理人员、公司实际控制人的一致行动人宏文创鑫及其控制的企业欧创汇才、欧创东升、单独或合计持有公司 5%以上股份的其他股东已于 2022 年 12 月 24 日出具了《关于规范及减少关联交易的承诺函》对规范及减少关联交易作出承诺。具体内容详见公司招股说明书“第八节 公司治理与独立性”之“八、关联交易”之“（八）减少和进一步规范关联交易的措施”之“2、关于规范关联交易的承诺”。

注 18：公司控股股东、实际控制人文宏福、方红、实际控制人文雅已于 2022 年 12 月 24 日出具了《关于避免资金占用的承诺函》就避免资金占用事宜作出如下声明与承诺：

本人将严格遵守公司相关管理制度，不得以任何形式（包括但不限于借款、代偿债务、代垫款项或其他直接或间接方式）占用公司及其子公司的资金或其他资产，并承诺不通过本人控制的其他企业占用公司及其子公司的资金或其他资产。

本承诺在本人作为公司控股股东、实际控制人期间持续有效且不可变更或撤销。如违反上述承诺，本人愿意承担由此产生的全部责任，充分赔偿或补偿由此给公司及其子公司造成的所有直接或间接损失。

注 19：公司、控股股东、实际控制人文宏福、方红、实际控制人文雅、董事、监事、高级管理人员、公司股东宏文创鑫、欧创汇才、欧创东升、单独或合计持有公司股份 5%以上的其他股东已于 2022 年 12 月 24 日承诺将严格履行公司首次公开发行股票并在科创板上市招股说明书中披露的承诺事项，并承诺严格遵守相关约束措施。具体内容详见公司招股说明书第十二节“附件二 与投资者保护相关的承诺”之“九、关于未能履行承诺事项时采取约束措施的承诺”。

注 20：公司已于 2023 年 6 月 25 日对首次公开发行股票股东信息披露作出如下承诺：

- 1、公司直接及间接出资人均具备法律、法规规定的股东资格，不存在法律法规、党内法规等规定不适宜担任股东的主体直接或间接持有公司股份的情形。
- 2、除招股说明书、股东信息披露专项核查报告等申报文件中披露的情形外，本次发行上市的中介机构或其负责人、高级管理人员、经办人员不存在其他直接或间接持有公司股份的情形，公司直接及间接出资人与本次发行上市的中介机构或其负责人、高级管理人员、经办人员不存在其他亲属关系、关联关系、委托持股、信托持股或其他利益输送安排。
- 3、公司直接及间接出资人不存在以公司的股份进行不当利益输送的情形。
- 4、公司不存在《监管规则适用指引——发行类第 2 号》所规范的证监会系统离职人员入股的情形。
- 5、公司历史沿革中，公司直接出资人不存在股权/股份代持的情形；公司间接出资人曾存在代持的情形，该等情形已依法解除。除已在招股说明书中披露的情形外，公司不存在其他股权/股份代持的情形，也不存在股权/股份争议或潜在纠纷等情形。
- 6、公司保证上述承诺内容均为真实、准确、完整的，不存在虚假陈述和重大遗漏。
- 7、公司及公司股东已及时向本次发行上市的中介机构提供了真实、准确、完整的资料，积极和全面配合了本次发行上市的中介机构开展尽职调查，依法在本次发行上市的申报文件中真实、准确、完整地披露了股东信息，履行了信息披露义务。若公司违反上述承诺，将承担由此产生的一切法律责任。

注 21：公司控股股东、实际控制人文宏福、方红、实际控制人文雅已于 2022 年 12 月 24 日对发行上市前的本公司及子公司的土地房产瑕疵及生产经营合规性事宜作出如下声明及承诺：

如公司或其子公司因土地、房产未取得权属证书，租赁房产未备案或未取得权属证书或租赁房产权利人和证载主体不一致等事宜，导致相关租赁合同被认定无效，相关房产、土地无法用于生产经营，被有权机关强制拆除、搬迁，土地使用权被无偿收回或产生纠纷等，本人将对公司及其子公司因此遭受的经济损失（包括但不限于公司及其子公司被有权机关处以罚款、被第三方追索而支付赔偿、因搬迁或停止生产经营所发生的损失等）给予全额赔偿或补偿，并在赔偿或补偿后保证不会向公司或其子公司追偿，确保公司及其子公司不会因此遭受任何经济损失。

就公司及其子公司在本次发行上市前因未取得消防验收手续、建设项目手续不齐全、环保事项（含排污、排水登记或备案程序及危险化学品采购、存储、使用、运输及生产、危险废物处置等）或安全事项存在瑕疵被有关主管部门或有权机构处罚、被第三方追索或发生纠纷，或因此导致公司或其子公司生产经营遭受任何损失的，本人将对公司及其子公司因此遭受的全部损失以及产生的全部费用给予全额赔偿或补偿，并在赔偿或补偿后保证不会向公司或其子公司追偿，保证公司及其子公司不会因此遭受任何损失。

本承诺函在本人作为公司控股股东、实际控制人期间持续有效且不可变更或撤销。本人如违反上述承诺，公司有权暂扣本人持有公司股份对应的应付而未付的现金分红，直至违反上述承诺的事项消除，公司有权在暂扣现金分红的范围内直接取得该等补偿。

注 22：公司控股股东、实际控制人文宏福、方红、实际控制人文雅已于 2022 年 12 月 24 日对发行上市前公司及其分公司、子公司的养老保险、医疗保险、工伤保险、失业保险、生育保险及住房公积金（以下简称“五险一金”）缴纳事宜作出如下声明及承诺：

如发生政府主管部门或其他有权机构因公司或其分公司、子公司在报告期内未为全体员工缴纳、未足额缴纳或未及时缴纳五险一金对其处以追缴、补缴、收取滞纳金或罚款等行政监管措施或行政处罚；或发生公司或其子公司因报告期内未为其员工缴纳、未足额缴纳或未及时缴纳五险一金被提起诉讼、仲裁或其他权利主张等情形的，本人将对公司或其分公司、子公司因此遭受的全部经济损失以及产生的全部费用给予全额赔偿或补偿，并在赔偿或补偿后保证不会向公司及其子公司追偿，保证公司及其子公司不会因此遭受任何经济损失。

本承诺函在本人作为公司控股股东、实际控制人期间持续有效且不可变更或撤销。本人如违反上述承诺，公司有权暂扣本人持有公司股份对应的应付而未付的现金分红，直至违反上述承诺的事项消除，公司有权在暂扣现金分红的范围内直接取得该等补偿。

二、报告期内控股股东及其他关联方非经营性占用资金情况

适用 不适用

三、违规担保情况

适用 不适用

四、半年报审计情况

适用 不适用

五、上年年度报告非标准审计意见涉及事项的变化及处理情况

适用 不适用

六、破产重整相关事项

适用 不适用

七、重大诉讼、仲裁事项

本报告期公司有重大诉讼、仲裁事项 本报告期公司无重大诉讼、仲裁事项

八、上市公司及其董事、监事、高级管理人员、控股股东、实际控制人涉嫌违法违规、受到处罚及整改情况

适用 不适用

九、报告期内公司及其控股股东、实际控制人诚信状况的说明

适用 不适用

十、重大关联交易**(一) 与日常经营相关的关联交易****1、已在临时公告披露且后续实施无进展或变化的事项**

适用 不适用

2、已在临时公告披露，但有后续实施的进展或变化的事项

适用 不适用

3、临时公告未披露的事项

适用 不适用

(二) 资产收购或股权收购、出售发生的关联交易**1、已在临时公告披露且后续实施无进展或变化的事项**

适用 不适用

2、已在临时公告披露，但有后续实施的进展或变化的事项

适用 不适用

3、临时公告未披露的事项

适用 不适用

4、涉及业绩约定的，应当披露报告期内的业绩实现情况

适用 不适用

(三) 共同对外投资的重大关联交易

1、 已在临时公告披露且后续实施无进展或变化的事项

适用 不适用

2、 已在临时公告披露，但有后续实施的进展或变化的事项

适用 不适用

3、 临时公告未披露的事项

适用 不适用

(四) 关联债权债务往来

1、 已在临时公告披露且后续实施无进展或变化的事项

适用 不适用

2、 已在临时公告披露，但有后续实施的进展或变化的事项

适用 不适用

3、 临时公告未披露的事项

适用 不适用

(五) 公司与存在关联关系的财务公司、公司控股财务公司与关联方之间的金融业务

适用 不适用

(六) 其他重大关联交易

适用 不适用

(七) 其他

适用 不适用

十一、重大合同及其履行情况

(一) 托管、承包、租赁事项

适用 不适用

(二) 报告期内履行的及尚未履行完毕的重大担保情况

适用 不适用

(三) 其他重大合同

适用 不适用

十二、募集资金使用进展说明

√适用 □不适用

(一) 募集资金整体使用情况

√适用 □不适用

单位：元

募集资金来源	募集资金到位时间	募集资金总额	扣除发行费用后募集资金净额 (1)	招股书或募集说明书中募集资金承诺投资总额 (2)	超募资金总额 (3) = (1) - (2)	截至报告期末累计投入募集资金总额 (4)	其中：截至报告期末超募资金累计投入总额 (5)	截至报告期末募集资金累计投入进度 (%) (6) = (4)/(1)	截至报告期末超募资金累计投入进度 (%) (7) = (5)/(3)	本年度投入金额 (8)	本年度投入金额占比 (%) (9) = (8)/(1)	变更用途的募集资金总额
首次公开发行股票	2024年5月6日	384,107,577.60	322,921,055.08	577,206,218.46		150,632,011.02		46.65		150,632,011.02	46.65	
合计	/	384,107,577.60	322,921,055.08	577,206,218.46		150,632,011.02		/	/	150,632,011.02	/	

(二) 募投项目明细

√适用 □不适用

1、 募集资金明细使用情况

√适用 □不适用

单位：元

募集资金来源	项目名称	项目性质	是否为招股书或者募集说明书	是否涉及变更	募集资金计划投资总额 (1)	本年投入金额	截至报告期末累计投入募集资金总额 (2)	截至报告期末累计投入进度 (%)	项目达到预定可使用状态日期	是否已结项	投入进度是否符合计划	投入进度未达计划的具体原因	本年实现的效益	本项目已实现的效益或者研发成果	项目可行性是否发生重大变化,如是,请	节余金额
--------	------	------	---------------	--------	-------------------	--------	-------------------------	------------------	---------------	-------	------------	---------------	---------	-----------------	--------------------	------

			书中的承 诺投资项 目	投 向				(3) = (2)/(1)			的进 度				说明具 体情况	
首次 公开 发行 股票	高端溅射靶材 生产基地项目 (一期)	生产 建设	是	否	116,941,900.00	83,267,351.45	83,267,351.45	71.20	2025/2	否	是	不适用		无	无变化	不适用
首次 公开 发行 股票	高纯无氧铜生 产基地建设项 目	生产 建设	是	否	155,979,155.08	67,364,659.57	67,364,659.57	43.19	2026/6	否	是	不适用		无	无变化	不适用
首次 公开 发行 股票	欧莱新材半导 体集成电路靶 材研发试制基 地项目	研 发	是	否	50,000,000.00				2027/5	否	是	不适用		无	无变化	不适用
合计	/	/	/	/	322,921,055.08	150,632,011.02	150,632,011.02	/	/	/	/	/	/	/	/	/

1、超募资金明细使用情况

适用 不适用

(三) 报告期内募投变更或终止情况

适用 不适用

(四) 报告期内募集资金使用的其他情况**1、 募集资金投资项目先期投入及置换情况**

√适用 □不适用

公司于 2024 年 5 月 22 日召开第二届董事会第四次会议和第二届监事会第四次会议，审议通过《关于使用募集资金置换预先投入募集资金投资项目及支付发行费用的自筹资金的议案》，同意公司使用募集资金人民币 14,349.17 万元置换预先投入募集资金投资项目的自筹资金、使用募集资金人民币 900.23 万元（不含增值税）置换已支付发行费用的自筹资金。具体情况详见公司于 2024 年 5 月 24 日在上海证券交易所网站（www.sse.com.cn）披露的《关于使用募集资金置换预先投入募集资金投资项目及支付发行费用的自筹资金的公告》（公告编号：2024-003）。

2、 用闲置募集资金暂时补充流动资金情况

√适用 □不适用

公司于 2024 年 5 月 22 日召开第二届董事会第四次会议和第二届监事会第四次会议，审议通过《关于使用部分暂时闲置募集资金暂时补充流动资金的议案》，同意公司使用不超过人民币 10,000 万元（含本数）的暂时闲置募集资金暂时补充流动资金，仅用于与主营业务相关的生产经营，使用期限自董事会批准之日起不超过 12 个月（含 12 个月），公司将根据募集资金投资项目的进展及需求情况及时归还至募集资金专用账户，在前述额度及期限范围内，资金可以循环滚动使用。具体情况详见公司于 2024 年 5 月 24 日在上海证券交易所网站（www.sse.com.cn）披露的《关于使用部分暂时闲置募集资金暂时补充流动资金的公告》（公告编号：2024-006）。

3、 对闲置募集资金进行现金管理，投资相关产品情况

√适用 □不适用

单位：万元 币种：人民币

董事会审议日期	募集资金用于现金管理的有效审议额度	起始日期	结束日期	报告期末现金管理余额	期间最高余额是否超出授权额度
2024 年 5 月 22 日	10,000.00	2024 年 5 月 22 日	2025 年 5 月 21 日	4,000.00	否

其他说明

公司于 2024 年 5 月 22 日召开第二届董事会第四次会议和第二届监事会第四次会议，审议通过《关于使用部分暂时闲置募集资金进行现金管理的议案》，同意公司使用不超过人民币 10,000 万元（含本数）的暂时闲置募集资金进行现金管理，用于购买安全性高、流动性好的、满足保本要求的投资产品（包括但不限于结构性存款、通知存款、定期存款、大额存单、协定存款等），且该等现金管理产品不得用于质押。本次现金管理决议的有效期限自公司董事会审议通过之日起 12 个月内（含 12 个月）有效。在前述额度及期限范围内，资金可以循环滚动使用。具体情况详见公司于 2024 年 5 月 24 日在上海证券交易所网站（www.sse.com.cn）披露的《关于使用部分暂时闲置募集资金进行现金管理的公告》（公告编号：2024-005）。

4、 其他

√适用 □不适用

(1) 公司于 2024 年 5 月 22 日召开第二届董事会第四次会议和第二届监事会第四次会议，审议通过《关于调整募集资金投资项目拟投入募集资金金额的议案》，同意公司根据实际募集资金净额结合实际情况调整募集资金投资项目拟使用募集资金金额。具体情况详见公司于 2024 年 5 月 24 日在上海证券交易所网站（www.sse.com.cn）披露的《关于调整募集资金投资项目拟投入募集资金金额的公告》（公告编号：2024-002）。

(2) 公司于 2024 年 5 月 22 日召开第二届董事会第四次会议和第二届监事会第四次会议，审议通过《关于使用募集资金向全资子公司增资以实施募投项目的议案》，同意为顺利推进公司募集资金投资项目建设，公司向全资子公司合肥欧莱增资 5,000 万元用于高端溅射靶材生产基地项目（一期），其中使用募集资金 3,757.99 万元，使用自有资金 1,242.01 万元；同时向全资子公

司欧莱金属增资 9,500 万元用于高纯无氧铜生产基地建设项目，其中使用募集资金 9,184.94 万元，使用自有资金 315.06 万元。本次增资完成后，合肥欧莱注册资本将增加至 8,000 万元，仍为公司全资子公司；欧莱金属注册资本将增加至 14,500 万元，仍为公司全资子公司。具体情况详见公司于 2024 年 5 月 24 日在上海证券交易所网站（www.sse.com.cn）披露的《关于使用募集资金向全资子公司增资以实施募投项目的公告》（公告编号：2024-004）。

十三、其他重大事项的说明

适用 不适用

第七节 股份变动及股东情况

一、股本变动情况

(一) 股份变动情况表

1、股份变动情况表

单位：股

	本次变动前		本次变动增减(+,-)					本次变动后	
	数量	比例(%)	发行新股	送股	公积金转股	其他	小计	数量	比例(%)
一、有限售条件股份	120,033,618	100.00	9,925,253				9,925,253	129,958,871	81.20
1、国家持股									
2、国有法人持股			3,645,932				3,645,932	3,645,932	2.28
3、其他内资持股	120,033,618	100.00	6,277,257				6,277,257	126,310,875	78.92
其中：境内非国有法人持股	69,100,891	57.57	6,270,438				6,270,438	75,371,329	47.09
境内自然人持股	50,932,727	42.43	6,819				6,819	50,939,546	31.83
4、外资持股			2,064				2,064	2,064	0.0013
其中：境外法人持股			2,064				2,064	2,064	0.0013
境外自然人持股									
二、无限售条件流通股份			30,085,953				30,085,953	30,085,953	18.80
1、人民币普通股			30,085,953				30,085,953	30,085,953	18.80
2、境内上市的外资股									
3、境外上市的外资股									
4、其他									
三、股份总数	120,033,618	100.00	40,011,206				40,011,206	160,044,824	100.00

2、股份变动情况说明

√适用 □不适用

根据中国证券监督管理委员会于2024年2月1日出具的《关于同意广东欧莱高新材料股份有限公司首次公开发行股票注册的批复》(证监许可(2024)227号)，同意公司首次公开发行股票注册，并经上海证券交易所同意，公司首次向社会公众公开发行人民币普通股(A股)股票40,011,206股，首次公开发行后总股数为160,044,824股。具体情况详见公司在2024年5月8日披露于上海证券交易所网站(www.sse.com.cn)的《广东欧莱高新材料股份有限公司首次公开发行股票科创板上市公告书》。

3、报告期后到半年报披露日期间发生股份变动对每股收益、每股净资产等财务指标的影响（如有）

□适用 √不适用

4、公司认为必要或证券监管机构要求披露的其他内容

□适用 √不适用

(二) 限售股份变动情况

√适用 □不适用

单位：股

股东名称	期初限售股数	报告期解除限售股数	报告期增加限售股数	报告期末限售股数	限售原因	解除限售日期
文宏福	32,400,000			32,400,000	首发限售	2027年5月10日
深圳市宏文创鑫科技有限公司	30,000,000			30,000,000	首发限售	2027年5月10日
方红	18,532,727			18,532,727	首发限售	2027年5月10日
国投（广东）创业投资管理有限公司—国投（广东）科技成果转化创业投资基金合伙企业（有限合伙）	7,060,801			7,060,801	首发限售	2025年5月9日
深圳市欧创汇才投资合伙企业（有限合伙）	5,600,000			5,600,000	首发限售	2027年5月10日
上海湖杉投资管理有限公司—苏州奥银湖杉投资合伙企业（有限合伙）	4,242,424			4,242,424	首发限售	2025年5月9日
深圳市欧创东升投资合伙企业（有限合伙）	3,733,333			3,733,333	首发限售	2027年5月10日
宁波聚卓投资管理有限公司—宁波西电天朗创业投资合伙企业（有限合伙）	3,557,756			3,557,756	首发限售	2025年5月9日
广西东来嘉华投资合伙企业（有限合伙）	3,067,273			3,067,273	首发限售	2025年5月9日
宁波聚卓投资管理有限公司—宁	2,709,271			2,709,271	首发限售	2025年5月9日

波保税区聚卓股权投资合伙企业（有限合伙）						
新余昆诺投资管理有限公司—北京昆仑互联网智能产业投资基金合伙企业（有限合伙）	2,530,753			2,530,753	首发限售	2025 年 5 月 9 日
上海湖杉投资管理有限公司—上海湖杉浦芯创业投资中心（有限合伙）	2,024,603			2,024,603	首发限售	2025 年 5 月 9 日
杭州富春凤凰一号股权投资基金合伙企业（有限合伙）	2,024,603			2,024,603	首发限售	2025 年 5 月 9 日
宁波聚卓投资管理有限公司—宁波保税区聚卓创投股权投资合伙企业（有限合伙）	1,265,377			1,265,377	首发限售	2025 年 5 月 9 日
苏州嘉元丰溢投资管理有限公司—苏州嘉元壹号创业投资合伙企业（有限合伙）	860,455			860,455	首发限售	2025 年 5 月 9 日
宁波聚科股权投资合伙企业（有限合伙）	424,242			424,242	首发限售	2025 年 5 月 9 日
中国中金财富证券有限公司			2,000,560	2,000,560	首发战略配售限售	2026 年 5 月 11 日
中保投资有限责任公司—中国保险投资基金（有限合伙）			4,364,858	4,364,858	首发战略配售限售	2025 年 5 月 9 日
南方工业资产管理有限责任公司			1,636,822	1,636,822	首发战略配售限售	2025 年 5 月 9 日
首发网下配售限售股份			1,923,013	1,923,013	首发网下配售限售	2024 年 11 月 11 日
合计	120,033,618		9,925,253	129,958,871	/	/

二、股东情况

（一）股东总数：

截至报告期末普通股股东总数(户)	13,985
------------------	--------

截至报告期末表决权恢复的优先股股东总数（户）	0
截至报告期末持有特别表决权股份的股东总数（户）	0

存托凭证持有人数量

□适用 √不适用

(二) 截至报告期末前十名股东、前十名限售条件股东持股情况表

前十名股东同时通过普通证券账户和证券公司客户信用交易担保证券账户持股的情形

□适用 √不适用

单位：股

前十名股东持股情况（不含通过转融通出借股份）								
股东名称 （全称）	报告期内 增减	期末持股数 量	比例 （%）	持有有限售 条件股份数 量	包含转融通 借出股份 的限售股份数 量	质押、标 记或冻结 情况		股东 性质
						股份 状态	数 量	
文宏福	0	32,400,000	20.24	32,400,000	32,400,000	无	0	境内 自然人
深圳市宏 文创鑫科 技有限公 司	0	30,000,000	18.74	30,000,000	30,000,000	无	0	境内 非国 有法 人
方红	0	18,532,727	11.58	18,532,727	18,532,727	无	0	境内 自然 人
国投（广 东）创业 投资管理 有限公司 —国投 （广东） 科技成果 转化创业 投资基 金合伙 企业（有 限合 伙）	0	7,060,801	4.41	7,060,801	7,060,801	无	0	其他
深圳市欧 创汇才投 资合伙企 业（有限 合伙）	0	5,600,000	3.50	5,600,000	5,600,000	无	0	其他

中保投资 有限责任公司—中国 保险投资基金 (有限合伙)	4,364,858	4,364,858	2.73	4,364,858	4,364,858	无	0	其他
上海湖杉 投资管理 有限公司—苏州奥 银湖杉投 资合伙企 业(有限 合伙)	0	4,242,424	2.65	4,242,424	4,242,424	无	0	其他
深圳市欧 创东升投 资合伙企 业(有限 合伙)	0	3,733,333	2.33	3,733,333	3,733,333	无	0	其他
宁波聚卓 投资管理 有限公司—宁波西 电天朗创 业投资合 伙企业 (有限 合伙)	0	3,557,756	2.22	3,557,756	3,557,756	无	0	其他
广西东来 嘉华投资 合伙企业 (有限 合伙)	0	3,067,273	1.92	3,067,273	3,067,273	无	0	其他
前十名无限售条件股东持股情况(不含通过转融通出借股份)								
股东名称	持有无限售条件流 通 股的数量		股份种类及数量					
			种类	数量				
王琴	435,300		人民币普通股	435,300				
陈培青	413,499		人民币普通股	413,499				
共青城富辰投资合伙企业(有限合伙)—富辰一期私募证券投资基金	367,418		人民币普通股	367,418				
刘兴忠	250,000		人民币普通股	250,000				
丁文彬	236,378		人民币普通股	236,378				
何立军	219,542		人民币普通股	219,542				
王京辉	207,551		人民币普通股	207,551				
严亚娜	186,858		人民币普通股	186,858				
李素萌	146,000		人民币普通股	146,000				
陈雅婷	142,790		人民币普通股	142,790				
前十名股东中回购专户情况说明	不适用							

上述股东委托表决权、受托表决权、放弃表决权的说明	不适用
上述股东关联关系或一致行动的说明	1、文宏福与方红系夫妻关系，文雅为文宏福与方红的女儿，文宏福、方红和文雅三人为公司实际控制人。文宏福、方红、文雅与宏文创鑫为一致行动人。 2、文宏福、方红合计持有宏文创鑫100%股权，宏文创鑫为欧创汇才、欧创东升的执行事务合伙人，文宏福与方红通过宏文创鑫间接控制欧创汇才、欧创东升。
表决权恢复的优先股股东及持股数量的说明	不适用

持股5%以上股东、前10名股东及前10名无限售流通股股东参与转融通业务出借股份情况

适用 不适用

前10名股东及前10名无限售流通股股东因转融通出借/归还原因导致较上期发生变化

适用 不适用

前十名有限售条件股东持股数量及限售条件

适用 不适用

单位：股

序号	有限售条件股东名称	持有的有限售条件股份数量	有限售条件股份可上市交易情况		限售条件
			可上市交易时间	新增可上市交易股份数量	
1	文宏福	32,400,000	2027年5月10日	0	自上市之后起锁定36个月
2	深圳市宏文创鑫科技有限公司	30,000,000	2027年5月10日	0	自上市之后起锁定36个月
3	方红	18,532,727	2027年5月10日	0	自上市之后起锁定36个月
4	国投（广东）创业投资管理有限公司—国投（广东）科技成果转化创业投资基金合伙企业（有限合伙）	7,060,801	2025年5月9日	0	自上市之后起锁定12个月
5	深圳市欧创汇才投资合伙企业（有限合伙）	5,600,000	2027年5月10日	0	自上市之后起锁定36个月
6	中保投资有限责任公司—中国保险投资基金（有限合伙）	4,364,858	2025年5月9日	0	自上市之后起锁定12个月
7	上海湖杉投资管理有限公司—苏州奥银湖杉投资合伙企业（有限合伙）	4,242,424	2025年5月9日	0	自上市之后起锁定12个月
8	深圳市欧创东升投资合伙企业（有限合伙）	3,733,333	2027年5月10日	0	自上市之后起锁定36个月
9	宁波聚卓投资管理有限公司—宁波西电天朗创业投资合伙企业（有限合伙）	3,557,756	2025年5月9日	0	自上市之后起锁定12个月

10	广西东来嘉华投资合伙企业（有限合伙）	3,067,273	2025年5月9日	0	自上市之后起锁定12个月
上述股东关联关系或一致行动的说明		1、文宏福与方红系夫妻关系，文雅为文宏福与方红的女儿，文宏福、方红和文雅三人为公司实际控制人。文宏福、方红、文雅与宏文创鑫为一致行动人。 2、文宏福、方红合计持有宏文创鑫100%股权，宏文创鑫为欧创汇才、欧创东升的执行事务合伙人，文宏福与方红通过宏文创鑫间接控制欧创汇才、欧创东升。			

截至报告期末公司前十名境内存托凭证持有人情况表

适用 不适用

持股5%以上存托凭证持有人、前十名存托凭证持有人及前十名无限售条件存托凭证持有人参与转融通业务出借股份情况

适用 不适用

前十名存托凭证持有人及前十名无限售条件存托凭证持有人因转融通出借/归还原因导致较上期发生变化

适用 不适用

前十名有限售条件存托凭证持有人持有数量及限售条件

适用 不适用

(三) 截至报告期末表决权数量前十名股东情况表

适用 不适用

(四) 战略投资者或一般法人因配售新股/存托凭证成为前十名股东

适用 不适用

战略投资者或一般法人的名称	约定持股起始日期	约定持股终止日期
中国保险投资基金（有限合伙）	2024年5月9日	2025年5月9日起可流通
战略投资者或一般法人参与配售新股约定持股期限的说明	根据中国保险投资基金（有限合伙）与本公司签署的配售协议，其参与战略配售获得配售的股票的限制期为自公司股票上市之日起12个月。	

三、董事、监事、高级管理人员和核心技术人员情况

(一) 现任及报告期内离任董事、监事、高级管理人员和核心技术人员持股变动情况

适用 不适用

其它情况说明

适用 不适用

(二) 董事、监事、高级管理人员和核心技术人员报告期内被授予的股权激励情况

1. 股票期权

适用 不适用

2. 第一类限制性股票

适用 不适用

3. 第二类限制性股票

适用 不适用

(三) 其他说明

适用 不适用

四、控股股东或实际控制人变更情况

适用 不适用

五、存托凭证相关安排在报告期的实施和变化情况

适用 不适用

六、特别表决权股份情况

适用 不适用

第八节 优先股相关情况

适用 不适用

第九节 债券相关情况

一、公司债券（含企业债券）和非金融企业债务融资工具

适用 不适用

二、可转换公司债券情况

适用 不适用

第十节 财务报告

一、审计报告

□适用 √不适用

二、财务报表

合并资产负债表

2024年6月30日

编制单位：广东欧莱高新材料股份有限公司

单位：元 币种：人民币

项目	附注	2024年6月30日	2023年12月31日
流动资产：			
货币资金	七、1	139,972,946.47	65,130,425.05
结算备付金			
拆出资金			
交易性金融资产	七、2	100,114,904.11	
衍生金融资产			
应收票据	七、4	2,377,320.70	2,871,017.55
应收账款	七、5	90,246,311.73	93,949,876.59
应收款项融资	七、7	2,533,241.90	2,245,636.16
预付款项	七、8	1,121,158.06	2,198,501.91
应收保费			
应收分保账款			
应收分保合同准备金			
其他应收款	七、9	1,714,303.89	1,062,189.07
其中：应收利息			
应收股利			
买入返售金融资产			
存货	七、10	333,616,708.64	293,608,670.08
其中：数据资源			
合同资产			
持有待售资产			
一年内到期的非流动资产			
其他流动资产	七、13	18,858,004.00	14,516,724.70
流动资产合计		690,554,899.50	475,583,041.11
非流动资产：			
发放贷款和垫款			
债权投资			
其他债权投资			
长期应收款			
长期股权投资			
其他权益工具投资			
其他非流动金融资产			
投资性房地产			
固定资产	七、20	235,417,532.27	146,845,689.11
在建工程	七、21	66,546,014.14	112,040,627.75

生产性生物资产			
油气资产			
使用权资产	七、24	7,085,490.83	8,720,604.05
无形资产	七、25	40,264,274.65	40,737,193.41
其中：数据资源			
开发支出			
其中：数据资源			
商誉			
长期待摊费用	七、27	566,699.12	671,298.57
递延所得税资产	七、28	12,027,953.89	10,242,874.58
其他非流动资产	七、29	6,018,463.88	3,247,973.28
非流动资产合计		367,926,428.78	322,506,260.75
资产总计		1,058,481,328.28	798,089,301.86
流动负债：			
短期借款	七、31	84,055,427.50	105,024,589.74
向中央银行借款			
拆入资金			
交易性金融负债			
衍生金融负债			
应付票据			
应付账款	七、35	47,487,739.09	94,628,264.49
预收款项			
合同负债	七、37	1,000,428.06	308,631.92
卖出回购金融资产款			
吸收存款及同业存放			
代理买卖证券款			
代理承销证券款			
应付职工薪酬	七、38	4,737,340.41	4,300,094.85
应交税费	七、39	5,661,101.11	4,451,751.58
其他应付款	七、40	3,588,748.43	1,934,902.58
其中：应付利息			
应付股利			
应付手续费及佣金			
应付分保账款			
持有待售负债			
一年内到期的非流动负债	七、42	3,967,156.39	3,890,974.51
其他流动负债	七、43	128,116.25	37,933.85
流动负债合计		150,626,057.24	214,577,143.52
非流动负债：			
保险合同准备金			
长期借款	七、44	21,711,181.67	43,532,339.50
应付债券			
其中：优先股			
永续债			
租赁负债	七、46	4,858,289.09	6,856,625.77
长期应付款			
长期应付职工薪酬			
预计负债			

递延收益	七、50	27,951,804.48	19,442,696.46
递延所得税负债	七、28	3,947,717.06	4,076,124.65
其他非流动负债			
非流动负债合计		58,468,992.30	73,907,786.38
负债合计		209,095,049.54	288,484,929.90
所有者权益（或股东权益）：			
实收资本（或股本）	七、52	160,044,824.00	120,033,618.00
其他权益工具			
其中：优先股			
永续债			
资本公积	七、54	531,136,469.84	246,950,393.40
减：库存股			
其他综合收益			
专项储备			
盈余公积	七、58	11,525,306.33	11,525,306.33
一般风险准备			
未分配利润	七、59	146,679,678.57	131,095,054.23
归属于母公司所有者权益（或股东权益）合计		849,386,278.74	509,604,371.96
少数股东权益			
所有者权益（或股东权益）合计		849,386,278.74	509,604,371.96
负债和所有者权益（或股东权益）总计		1,058,481,328.28	798,089,301.86

公司负责人：文宏福

主管会计工作负责人：毛春海

会计机构负责人：李润女

母公司资产负债表

2024年6月30日

编制单位：广东欧莱高新材料股份有限公司

单位：元 币种：人民币

项目	附注	2024年6月30日	2023年12月31日
流动资产：			
货币资金		65,237,124.48	46,627,387.26
交易性金融资产		100,114,904.11	
衍生金融资产			
应收票据		1,479,756.42	1,490,210.82
应收账款	十九、1	188,966,971.72	181,380,613.64
应收款项融资			
预付款项		806,754.86	1,818,384.14
其他应收款	十九、2	75,080,827.14	81,521,613.87
其中：应收利息			
应收股利			
存货		171,725,248.62	134,349,160.10
其中：数据资源			
合同资产			
持有待售资产			
一年内到期的非流动资产			
其他流动资产		5,791,613.39	10,186,582.79

流动资产合计		609,203,200.74	457,373,952.62
非流动资产：			
债权投资			
其他债权投资			
长期应收款			
长期股权投资	十九、3	283,592,416.52	127,977,083.58
其他权益工具投资			
其他非流动金融资产			
投资性房地产			
固定资产		137,029,113.67	127,302,776.00
在建工程		2,844,705.65	16,781,732.67
生产性生物资产			
油气资产			
使用权资产			
无形资产		7,796,714.98	7,911,841.51
其中：数据资源			
开发支出			
其中：数据资源			
商誉			
长期待摊费用		566,699.12	671,298.57
递延所得税资产		2,748,983.30	1,286,489.24
其他非流动资产		742,307.05	12,036.28
非流动资产合计		435,320,940.29	281,943,257.85
资产总计		1,044,524,141.03	739,317,210.47
流动负债：			
短期借款		84,055,427.50	105,024,589.74
交易性金融负债			
衍生金融负债			
应付票据			
应付账款		103,824,474.69	121,636,861.33
预收款项			
合同负债		3,440.41	5,260.52
应付职工薪酬		1,846,133.44	1,618,575.37
应交税费		2,030,585.72	787,454.89
其他应付款		3,190,533.54	4,948,132.27
其中：应付利息			
应付股利			
持有待售负债			
一年内到期的非流动负债			
其他流动负债			473.45
流动负债合计		194,950,595.30	234,021,347.57
非流动负债：			
长期借款			
应付债券			
其中：优先股			
永续债			
租赁负债			
长期应付款			

长期应付职工薪酬			
预计负债			
递延收益		27,791,804.48	19,282,696.46
递延所得税负债		3,683,499.74	3,776,091.74
其他非流动负债			
非流动负债合计		31,475,304.22	23,058,788.20
负债合计		226,425,899.52	257,080,135.77
所有者权益（或股东权益）：			
实收资本（或股本）		160,044,824.00	120,033,618.00
其他权益工具			
其中：优先股			
永续债			
资本公积		531,136,469.84	246,950,393.40
减：库存股			
其他综合收益			
专项储备			
盈余公积		11,525,306.33	11,525,306.33
未分配利润		115,391,641.34	103,727,756.97
所有者权益（或股东权益）合计		818,098,241.51	482,237,074.70
负债和所有者权益（或股东权益）总计		1,044,524,141.03	739,317,210.47

公司负责人：文宏福

主管会计工作负责人：毛春海

会计机构负责人：李润女

合并利润表

2024 年 1—6 月

单位：元 币种：人民币

项目	附注	2024 年半年度	2023 年半年度
一、营业总收入		214,809,677.30	235,215,229.01
其中：营业收入	七、60	214,809,677.30	235,215,229.01
利息收入			
已赚保费			
手续费及佣金收入			
二、营业总成本		202,084,718.03	206,895,681.66
其中：营业成本	七、60	169,801,659.20	176,741,396.33
利息支出			
手续费及佣金支出			
退保金			
赔付支出净额			
提取保险责任准备金净额			
保单红利支出			
分保费用			
税金及附加	七、61	982,235.79	846,219.09
销售费用	七、62	7,300,629.51	5,462,550.92
管理费用	七、63	14,478,161.80	8,976,414.20
研发费用	七、64	11,076,043.93	12,566,987.54
财务费用	七、65	-1,554,012.20	2,302,113.58
其中：利息费用		2,027,775.89	3,654,293.32

利息收入		346,043.57	407,431.57
加：其他收益	七、66	6,182,585.75	7,104,909.07
投资收益（损失以“-”号填列）	七、67	114,904.11	731,436.57
其中：对联营企业和合营企业的投资收益			
以摊余成本计量的金融资产终止确认收益（损失以“-”号填列）			
汇兑收益（损失以“-”号填列）			
净敞口套期收益（损失以“-”号填列）			
公允价值变动收益（损失以“-”号填列）			
信用减值损失（损失以“-”号填列）	七、71	916,941.97	-3,337,664.89
资产减值损失（损失以“-”号填列）	七、72	-3,382,209.87	-3,183,278.93
资产处置收益（损失以“-”号填列）	七、70	45,761.13	-47,576.47
三、营业利润（亏损以“-”号填列）		16,602,942.36	29,587,372.70
加：营业外收入	七、73	26,124.18	4,234,345.14
减：营业外支出	七、74	58,956.29	20,886.46
四、利润总额（亏损总额以“-”号填列）		16,570,110.25	33,800,831.38
减：所得税费用	七、75	985,485.91	3,331,161.17
五、净利润（净亏损以“-”号填列）		15,584,624.34	30,469,670.21
（一）按经营持续性分类			
1. 持续经营净利润（净亏损以“-”号填列）		15,584,624.34	30,469,670.21
2. 终止经营净利润（净亏损以“-”号填列）			
（二）按所有权归属分类			
1. 归属于母公司股东的净利润（净亏损以“-”号填列）		15,584,624.34	30,469,670.21
2. 少数股东损益（净亏损以“-”号填列）			
六、其他综合收益的税后净额			
（一）归属母公司所有者的其他综合收益的税后净额			
1. 不能重分类进损益的其他综合收益			
（1）重新计量设定受益计划变动额			
（2）权益法下不能转损益的其他综合收益			
（3）其他权益工具投资公允价值变动			
（4）企业自身信用风险公允价值变动			
2. 将重分类进损益的其他综合收益			

(1) 权益法下可转损益的其他综合收益			
(2) 其他债权投资公允价值变动			
(3) 金融资产重分类计入其他综合收益的金额			
(4) 其他债权投资信用减值准备			
(5) 现金流量套期储备			
(6) 外币财务报表折算差额			
(7) 其他			
(二) 归属于少数股东的其他综合收益的税后净额			
七、综合收益总额		15,584,624.34	30,469,670.21
(一) 归属于母公司所有者的综合收益总额		15,584,624.34	30,469,670.21
(二) 归属于少数股东的综合收益总额			
八、每股收益：			
(一) 基本每股收益(元/股)		0.12	0.25
(二) 稀释每股收益(元/股)		0.12	0.25

本期发生同一控制下企业合并的，被合并方在合并前实现的净利润为：0 元，上期被合并方实现的净利润为：0 元。

公司负责人：文宏福

主管会计工作负责人：毛春海

会计机构负责人：李润女

母公司利润表

2024 年 1—6 月

单位：元 币种：人民币

项目	附注	2024 年半年度	2023 年半年度
一、营业收入	十九、4	168,063,806.86	176,192,536.18
减：营业成本	十九、4	143,975,009.22	139,975,299.07
税金及附加		461,769.00	481,105.15
销售费用		27,766.53	
管理费用		10,764,770.43	6,217,936.82
研发费用		5,406,380.50	7,828,856.06
财务费用		-1,687,432.77	1,984,234.19
其中：利息费用		1,734,363.90	3,082,943.35
利息收入		214,512.27	271,334.57
加：其他收益		4,766,457.38	2,290,982.63
投资收益（损失以“-”号填列）	十九、5	114,904.11	731,383.67
其中：对联营企业和合营企业的投资收益			
以摊余成本计量的金融资产终止确认收益（损失以“-”号填列）			
净敞口套期收益（损失以“-”号填列）			
公允价值变动收益（损失以“-”号填列）			

信用减值损失（损失以“-”号填列）		-29,147.15	-75,943.12
资产减值损失（损失以“-”号填列）		-961,705.22	-8,411,454.62
资产处置收益（损失以“-”号填列）		50,284.98	
二、营业利润（亏损以“-”号填列）		13,056,338.05	14,240,073.45
加：营业外收入		389.37	4,142,645.49
减：营业外支出		48,956.29	19,849.31
三、利润总额（亏损总额以“-”号填列）		13,007,771.13	18,362,869.63
减：所得税费用		1,343,886.76	1,691,309.74
四、净利润（净亏损以“-”号填列）		11,663,884.37	16,671,559.89
（一）持续经营净利润（净亏损以“-”号填列）		11,663,884.37	16,671,559.89
（二）终止经营净利润（净亏损以“-”号填列）			
五、其他综合收益的税后净额			
（一）不能重分类进损益的其他综合收益			
1.重新计量设定受益计划变动额			
2.权益法下不能转损益的其他综合收益			
3.其他权益工具投资公允价值变动			
4.企业自身信用风险公允价值变动			
（二）将重分类进损益的其他综合收益			
1.权益法下可转损益的其他综合收益			
2.其他债权投资公允价值变动			
3.金融资产重分类计入其他综合收益的金额			
4.其他债权投资信用减值准备			
5.现金流量套期储备			
6.外币财务报表折算差额			
7.其他			
六、综合收益总额		11,663,884.37	16,671,559.89
七、每股收益：			
（一）基本每股收益(元/股)			
（二）稀释每股收益(元/股)			

公司负责人：文宏福

主管会计工作负责人：毛春海

会计机构负责人：李润女

合并现金流量表

2024年1—6月

单位：元 币种：人民币

项目	附注	2024年半年度	2023年半年度
一、经营活动产生的现金流量：			
销售商品、提供劳务收到的现金		229,316,408.55	181,746,308.62
客户存款和同业存放款项净增加额			

向中央银行借款净增加额			
向其他金融机构拆入资金净增加额			
收到原保险合同保费取得的现金			
收到再保业务现金净额			
保户储金及投资款净增加额			
收取利息、手续费及佣金的现金			
拆入资金净增加额			
回购业务资金净增加额			
代理买卖证券收到的现金净额			
收到的税费返还		44,828.95	
收到其他与经营活动有关的现金	七、77	12,561,854.87	13,232,733.74
经营活动现金流入小计		241,923,092.37	194,979,042.36
购买商品、接受劳务支付的现金		214,553,458.55	144,145,862.50
客户贷款及垫款净增加额			
存放中央银行和同业款项净增加额			
支付原保险合同赔付款项的现金			
拆出资金净增加额			
支付利息、手续费及佣金的现金			
支付保单红利的现金			
支付给职工及为职工支付的现金		31,159,683.59	28,095,710.45
支付的各项税费		4,905,898.91	8,276,939.18
支付其他与经营活动有关的现金	七、77	9,222,610.23	5,598,449.55
经营活动现金流出小计		259,841,651.28	186,116,961.68
经营活动产生的现金流量净额		-17,918,558.91	8,862,080.68
二、投资活动产生的现金流量：			
收回投资收到的现金			120,571,602.57
取得投资收益收到的现金		4,953.70	731,436.57
处置固定资产、无形资产和其他长期资产收回的现金净额		56,822.00	22,349.49
处置子公司及其他营业单位收到的现金净额			
收到其他与投资活动有关的现金			
投资活动现金流入小计		61,775.70	121,325,388.63
购建固定资产、无形资产和其他长期资产支付的现金		89,830,306.79	39,634,755.49
投资支付的现金		100,000,000.00	120,571,602.57
质押贷款净增加额			
取得子公司及其他营业单位支付的现金净额			
支付其他与投资活动有关的现金		2,000,000.00	
投资活动现金流出小计		191,830,306.79	160,206,358.06
投资活动产生的现金流量净额		-191,768,531.09	-38,880,969.43
三、筹资活动产生的现金流量：			
吸收投资收到的现金		353,151,147.44	
其中：子公司吸收少数股东投资收到的现金			
取得借款收到的现金		107,508,381.67	90,217,400.00
收到其他与筹资活动有关的现金			170,000.00
筹资活动现金流入小计		460,659,529.11	90,387,400.00

偿还债务支付的现金		149,479,539.50	111,871,870.69
分配股利、利润或偿付利息支付的现金		3,607,231.85	3,332,866.23
其中：子公司支付给少数股东的股利、利润			
支付其他与筹资活动有关的现金	七、77	24,947,242.16	21,506,000.19
筹资活动现金流出小计		178,034,013.51	136,710,737.11
筹资活动产生的现金流量净额		282,625,515.60	-46,323,337.11
四、汇率变动对现金及现金等价物的影响		-95,904.34	-113,251.57
五、现金及现金等价物净增加额		72,842,521.26	-76,455,477.43
加：期初现金及现金等价物余额		65,120,268.85	133,101,673.24
六、期末现金及现金等价物余额		137,962,790.11	56,646,195.81

公司负责人：文宏福

主管会计工作负责人：毛春海

会计机构负责人：李润女

母公司现金流量表

2024年1—6月

单位：元 币种：人民币

项目	附注	2024年半年度	2023年半年度
一、经营活动产生的现金流量：			
销售商品、提供劳务收到的现金		163,797,141.77	206,287,312.33
收到的税费返还			
收到其他与经营活动有关的现金		50,696,980.36	14,676,459.29
经营活动现金流入小计		214,494,122.13	220,963,771.62
购买商品、接受劳务支付的现金		192,872,424.20	159,858,542.25
支付给职工及为职工支付的现金		11,670,187.68	10,815,297.73
支付的各项税费		2,077,676.38	3,865,131.65
支付其他与经营活动有关的现金		38,537,380.82	28,185,751.54
经营活动现金流出小计		245,157,669.08	202,724,723.17
经营活动产生的现金流量净额		-30,663,546.95	18,239,048.45
二、投资活动产生的现金流量：			
收回投资收到的现金			120,000,000.00
取得投资收益收到的现金			731,383.67
处置固定资产、无形资产和其他长期资产收回的现金净额		56,822.00	14,388.49
处置子公司及其他营业单位收到的现金净额			
收到其他与投资活动有关的现金			
投资活动现金流入小计		56,822.00	120,745,772.16
购建固定资产、无形资产和其他长期资产支付的现金		3,491,220.45	7,455,518.81
投资支付的现金		100,000,000.00	135,000,000.00
取得子公司及其他营业单位支付的现金净额		155,000,000.00	
支付其他与投资活动有关的现金			
投资活动现金流出小计		258,491,220.45	142,455,518.81
投资活动产生的现金流量净额		-258,434,398.45	-21,709,746.65
三、筹资活动产生的现金流量：			
吸收投资收到的现金		353,151,147.44	

取得借款收到的现金		70,000,000.00	81,120,000.00
收到其他与筹资活动有关的现金			170,000.00
筹资活动现金流入小计		423,151,147.44	81,290,000.00
偿还债务支付的现金		90,150,000.00	101,871,870.69
分配股利、利润或偿付利息支付的现金		2,553,561.53	3,228,132.90
支付其他与筹资活动有关的现金		22,607,242.16	5,246,000.19
筹资活动现金流出小计		115,310,803.69	110,346,003.78
筹资活动产生的现金流量净额		307,840,343.75	-29,056,003.78
四、汇率变动对现金及现金等价物的影响		-132,661.29	-144,507.52
五、现金及现金等价物净增加额		18,609,737.06	-32,671,209.50
加：期初现金及现金等价物余额		46,617,231.06	71,657,445.27
六、期末现金及现金等价物余额		65,226,968.12	38,986,235.77

公司负责人：文宏福

主管会计工作负责人：毛春海

会计机构负责人：李润女

合并所有者权益变动表

2024年1—6月

单位:元 币种:人民币

项目	2024年半年度													少数股东权益	所有者权益合计
	归属于母公司所有者权益											小计			
	实收资本(或股本)	其他权益工具			资本公积	减:库存股	其他综合收益	专项储备	盈余公积	一般风险准备	未分配利润		其他		
	优先股	永续债	其他												
一、上年期末余额	120,033,618.00				246,950,393.40				11,525,306.33		131,095,054.23		509,604,371.96		509,604,371.96
加: 会计政策变更															
前期差错更正															
其他															
二、本年期初余额	120,033,618.00				246,950,393.40				11,525,306.33		131,095,054.23		509,604,371.96		509,604,371.96
三、本期增减变动金额(减少以“—”号填列)	40,011,206.00				284,186,076.44						15,584,624.34		339,781,906.78		339,781,906.78
(一) 综合收益总额											15,584,624.34		15,584,624.34		15,584,624.34
(二) 所有者投入和减少资本	40,011,206.00				284,186,076.44								324,197,282.44		324,197,282.44
1. 所有者投入的普通股	40,011,206.00				282,909,849.08								322,921,055.08		322,921,055.08
2. 其他权益工具持有者投入资本															
3. 股份支付计入所有者权益的金额					1,276,227.36								1,276,227.36		1,276,227.36
4. 其他															
(三) 利润分配															
1. 提取盈余公积															
2. 提取一般风险准备															
3. 对所有者(或股东)的分配															
4. 其他															
(四) 所有者权益内部结转															
1. 资本公积转增资本(或股本)															
2. 盈余公积转增资本(或股本)															
3. 盈余公积弥补亏损															
4. 设定受益计划变动额结转留存收益															
5. 其他综合收益结转留存收益															
6. 其他															
(五) 专项储备															
1. 本期提取															
2. 本期使用															
(六) 其他															
四、本期期末余额	160,044,824.00				531,136,469.84				11,525,306.33		146,679,678.57		849,386,278.74		849,386,278.74

2024 年半年度报告

项目	2023 年半年度												少数股东权益	所有者权益合计	
	归属于母公司所有者权益														
	实收资本(或股本)	其他权益工具			资本公积	减：库存股	其他综合收益	专项储备	盈余公积	一般风险准备	未分配利润	其他			小计
	优先股	永续债	其他												
一、上年期末余额	120,033,618.00				244,394,197.36			7,254,973.24			86,022,081.38		457,704,869.98		457,704,869.98
加：会计政策变更															
前期差错更正															
其他															
二、本年期初余额	120,033,618.00				244,394,197.36			7,254,973.24			86,022,081.38		457,704,869.98		457,704,869.98
三、本期增减变动金额（减少以“－”号填列）					1,279,968.90						30,469,670.21		31,749,639.11		31,749,639.11
（一）综合收益总额											30,469,670.21		30,469,670.21		30,469,670.21
（二）所有者投入和减少资本					1,279,968.90								1,279,968.90		1,279,968.90
1. 所有者投入的普通股															
2. 其他权益工具持有者投入资本															
3. 股份支付计入所有者权益的金额					1,279,968.90								1,279,968.90		1,279,968.90
4. 其他															
（三）利润分配															
1. 提取盈余公积															
2. 提取一般风险准备															
3. 对所有者（或股东）的分配															
4. 其他															
（四）所有者权益内部结转															
1. 资本公积转增资本（或股本）															
2. 盈余公积转增资本（或股本）															
3. 盈余公积弥补亏损															
4. 设定受益计划变动额结转留存收益															
5. 其他综合收益结转留存收益															
6. 其他															
（五）专项储备															
1. 本期提取															
2. 本期使用															
（六）其他															
四、本期期末余额	120,033,618.00				245,674,166.26			7,254,973.24			116,491,751.59		489,454,509.09		489,454,509.09

公司负责人：文宏福

主管会计工作负责人：毛春海

会计机构负责人：李润女

母公司所有者权益变动表

2024 年 1—6 月

单位:元 币种:人民币

项目	2024 年半年度										
	实收资本(或股本)	其他权益工具			资本公积	减:库存股	其他综合收益	专项储备	盈余公积	未分配利润	所有者权益合计
		优先股	永续债	其他							
一、上年期末余额	120,033,618.00				246,950,393.40				11,525,306.33	103,727,756.97	482,237,074.70
加:会计政策变更											
前期差错更正											
其他											
二、本年期初余额	120,033,618.00				246,950,393.40				11,525,306.33	103,727,756.97	482,237,074.70
三、本期增减变动金额(减少以“—”号填列)	40,011,206.00				284,186,076.44					11,663,884.37	335,861,166.81
(一)综合收益总额										11,663,884.37	11,663,884.37
(二)所有者投入和减少资本	40,011,206.00				284,186,076.44						324,197,282.44
1.所有者投入的普通股	40,011,206.00				282,909,849.08						322,921,055.08
2.其他权益工具持有者投入资本											
3.股份支付计入所有者权益的金额					1,276,227.36						1,276,227.36
4.其他											
(三)利润分配											
1.提取盈余公积											
2.对所有者(或股东)的分配											
3.其他											
(四)所有者权益内部结转											
1.资本公积转增资本(或股本)											
2.盈余公积转增资本(或股本)											
3.盈余公积弥补亏损											
4.设定受益计划变动额结转留存收益											
5.其他综合收益结转留存收益											
6.其他											
(五)专项储备											
1.本期提取											
2.本期使用											
(六)其他											
四、本期期末余额	160,044,824.00				531,136,469.84				11,525,306.33	115,391,641.34	818,098,241.51

项目	2023年半年度										
	实收资本(或股本)	其他权益工具			资本公积	减：库存股	其他综合收益	专项储备	盈余公积	未分配利润	所有者权益合计
		优先股	永续债	其他							
一、上年期末余额	120,033,618.00				244,394,197.36				7,254,973.24	65,294,759.19	436,977,547.79
加：会计政策变更											
前期差错更正											
其他											
二、本年期初余额	120,033,618.00				244,394,197.36				7,254,973.24	65,294,759.19	436,977,547.79
三、本期增减变动金额（减少以“－”号填列）					1,279,968.90					16,671,559.89	17,951,528.79
（一）综合收益总额										16,671,559.89	16,671,559.89
（二）所有者投入和减少资本					1,279,968.90						1,279,968.90
1.所有者投入的普通股											
2.其他权益工具持有者投入资本											
3.股份支付计入所有者权益的金额					1,279,968.90						1,279,968.90
4.其他											
（三）利润分配											
1.提取盈余公积											
2.对所有者（或股东）的分配											
3.其他											
（四）所有者权益内部结转											
1.资本公积转增资本（或股本）											
2.盈余公积转增资本（或股本）											
3.盈余公积弥补亏损											
4.设定受益计划变动额结转留存收益											
5.其他综合收益结转留存收益											
6.其他											
（五）专项储备											
1.本期提取											
2.本期使用											
（六）其他											
四、本期期末余额	120,033,618.00				245,674,166.26				7,254,973.24	81,966,319.08	454,929,076.58

公司负责人：文宏福

主管会计工作负责人：毛春海

会计机构负责人：李润女

三、公司基本情况

1. 公司概况

√适用 □不适用

本公司于 2010 年 5 月 11 日在广东省韶关市工商行政管理局粤北工业开发区分局注册成立，并取得 91440200555570170B 号企业法人营业执照。公司现注册资本为人民币 16004.4824 万元。

四、财务报表的编制基础

1. 编制基础

本公司财务报表以持续经营为编制基础。

2. 持续经营

√适用 □不适用

本公司对自报告期末起 12 个月的持续经营能力进行了评估，未发现影响本公司持续经营能力的事项，本公司以持续经营为基础编制财务报表是合理的。

五、重要会计政策及会计估计

具体会计政策和会计估计提示：

√适用 □不适用

本公司下列重要会计政策、会计估计根据企业会计准则制定。未提及的业务按企业会计准则中相关会计政策执行。

1. 遵循企业会计准则的声明

本公司所编制的财务报表符合企业会计准则的要求，真实、完整地反映了公司的财务状况、经营成果、股东权益变动和现金流量等有关信息。

2. 会计期间

本公司会计年度自公历 1 月 1 日起至 12 月 31 日止。

3. 营业周期

√适用 □不适用

本公司正常营业周期为一年。

4. 记账本位币

本公司的记账本位币为人民币。

5. 重要性标准确定方法和选择依据

√适用 □不适用

项目	重要性标准
重要的单项计提坏账准备的应收款项	150 万元
重要的在建工程	150 万元

6. 同一控制下和非同一控制下企业合并的会计处理方法

√适用 □不适用

(1) 同一控制下的企业合并

本公司在企业合并中取得的资产和负债，在合并日按取得被合并方在最终控制方合并财务报表中的账面价值计量。其中，对于被合并方与本公司在企业合并前采用的会计政策不同的，基于重要性原则统一会计政策，即按照本公司的会计政策对被合并方资产、负债的账面价值进行调整。本公司在企业合并中取得的净资产账面价值与所支付对价的账面价值之间存在差额的，首先调整资本公积（资本溢价或股本溢价），资本公积（资本溢价或股本溢价）的余额不足冲减的，依次冲减盈余公积和未分配利润。

通过分步交易实现同一控制下企业合并的会计处理方法见本报告第十节 五、7.（6）② A。

（2）非同一控制下的企业合并

本公司在企业合并中取得的被购买方各项可辨认资产和负债，在购买日按其公允价值计量。其中，对于被购买方与本公司在企业合并前采用的会计政策不同的，基于重要性原则统一会计政策，即按照本公司的会计政策对被购买方资产、负债的账面价值进行调整。本公司在购买日的合并成本大于企业合并中取得的被购买方可辨认资产、负债公允价值的差额，确认为商誉；如果合并成本小于企业合并中取得的被购买方可辨认资产、负债公允价值的差额，首先对合并成本以及在企业合并中取得的被购买方可辨认资产、负债的公允价值进行复核，经复核后合并成本仍小于取得的被购买方可辨认资产、负债公允价值的，其差额确认为合并当期损益。

通过分步交易实现非同一控制下企业合并的会计处理方法见本报告第十节 五、7.（6）② B。

（3）企业合并中有关交易费用的处理

为进行企业合并发生的审计、法律服务、评估咨询等中介费用以及其他相关管理费用，于发生时计入当期损益。作为合并对价发行的权益性证券或债务性证券的交易费用，计入权益性证券或债务性证券的初始确认金额。

7. 控制的判断标准和合并财务报表的编制方法

√适用 □不适用

（1）控制的判断标准和合并范围的确定

控制是指本公司拥有对被投资方的权力，通过参与被投资方的相关活动而享有可变回报，并且有能力运用对被投资方的权力影响其回报金额。控制的定义包含三项基本要素：一是投资方拥有对被投资方的权力，二是因参与被投资方的相关活动而享有可变回报，三是有能力运用对被投资方的权力影响其回报金额。当本公司对被投资方的投资具备上述三要素时，表明本公司能够控制被投资方。

合并财务报表的合并范围以控制为基础予以确定，不仅包括根据表决权（或类似表决权）本身或者结合其他安排确定的子公司，也包括基于一项或多项合同安排决定的结构化主体。

子公司是指被本公司控制的主体（含企业、被投资单位中可分割的部分，以及企业所控制的结构化主体等），结构化主体是指在确定其控制方时没有将表决权或类似权利作为决定性因素而设计的主体（注：有时也称为特殊目的主体）。

（2）关于母公司是投资性主体的特殊规定

如果母公司是投资性主体，则只将那些为投资性主体的投资活动提供相关服务的子公司纳入合并范围，其他子公司不予以合并，对不纳入合并范围的子公司的股权投资确认为以公允价值计量且其变动计入当期损益的金融资产。

当母公司同时满足下列条件时，该母公司属于投资性主体：

- ①该公司是以向投资方提供投资管理服务为目的，从一个或多个投资者处获取资金。
- ②该公司的唯一经营目的，是通过资本增值、投资收益或两者兼有而让投资者获得回报。
- ③该公司按照公允价值对几乎所有投资的业绩进行考量和评价。

当母公司由非投资性主体转变为投资性主体时，除仅将为其投资活动提供相关服务的子公司纳入合并财务报表范围编制合并财务报表外，企业自转变日起对其他子公司不再予以合并，并参照部分处置子公司股权但未丧失控制权的原则处理。

当母公司由投资性主体转变为非投资性主体时，应将原未纳入合并财务报表范围的子公司于转变日纳入合并财务报表范围，原未纳入合并财务报表范围的子公司在转变日的公允价值视同为购买的交易对价，按照非同一控制下企业合并的会计处理方法进行处理。

（3）合并财务报表的编制方法

本公司以自身和子公司的财务报表为基础，根据其他有关资料，编制合并财务报表。

本公司编制合并财务报表，将整个企业集团视为一个会计主体，依据相关企业会计准则的确认、计量和列报要求，按照统一的会计政策和会计期间，反映企业集团整体财务状况、经营成果和现金流量。

- ①合并母公司与子公司的资产、负债、所有者权益、收入、费用和现金流等项目。
- ②抵销母公司对子公司的长期股权投资与母公司在子公司所有者权益中所享有的份额。
- ③抵销母公司与子公司、子公司相互之间发生的内部交易的影响。内部交易表明相关资产发生减值损失的，应当全额确认该部分损失。
- ④站在企业集团角度对特殊交易事项予以调整。

（4）报告期内增减子公司的处理

①增加子公司或业务

A.同一控制下企业合并增加的子公司或业务

（a）编制合并资产负债表时，调整合并资产负债表的期初数，同时对比较报表的相关项目进行调整，视同合并后的报告主体自最终控制方开始控制时点起一直存在。

（b）编制合并利润表时，将该子公司以及业务合并当期期初至报告期末的收入、费用、利润纳入合并利润表，同时对比较报表的相关项目进行调整，视同合并后的报告主体自最终控制方开始控制时点起一直存在。

（c）编制合并现金流量表时，将该子公司以及业务合并当期期初至报告期末的现金流量纳入合并现金流量表，同时对比较报表的相关项目进行调整，视同合并后的报告主体自最终控制方开始控制时点起一直存在。

B.非同一控制下企业合并增加的子公司或业务

（a）编制合并资产负债表时，不调整合并资产负债表的期初数。

（b）编制合并利润表时，将该子公司以及业务购买日至报告期末的收入、费用、利润纳入合并利润表。

（c）编制合并现金流量表时，将该子公司购买日至报告期末的现金流量纳入合并现金流量表。

②处置子公司或业务

A.编制合并资产负债表时，不调整合并资产负债表的期初数。

B.编制合并利润表时，将该子公司以及业务期初至处置日的收入、费用、利润纳入合并利润表。

C.编制合并现金流量表时将该子公司以及业务期初至处置日的现金流量纳入合并现金流量表。

（5）合并抵销中的特殊考虑

①子公司持有本公司的长期股权投资，应当视为本公司的库存股，作为所有者权益的减项，在合并资产负债表中所有者权益项目下以“减：库存股”项目列示。

子公司相互之间持有的长期股权投资，比照本公司对子公司的股权投资的抵销方法，将长期股权投资与其对应的子公司所有者权益中所享有的份额相互抵销。

②“专项储备”和“一般风险准备”项目由于既不属于实收资本（或股本）、资本公积，也与留存收益、未分配利润不同，在长期股权投资与子公司所有者权益相互抵销后，按归属于母公司所有者的份额予以恢复。

③因抵销未实现内部销售损益导致合并资产负债表中资产、负债的账面价值与其在所属纳税主体的计税基础之间产生暂时性差异的，在合并资产负债表中确认递延所得税资产或递延所得税负债，同时调整合并利润表中的所得税费用，但与直接计入所有者权益的交易或事项及企业合并相关的递延所得税除外。

④本公司向子公司出售资产所发生的未实现内部交易损益，应当全额抵销“归属于母公司所有者的净利润”。子公司向本公司出售资产所发生的未实现内部交易损益，应当按照本公司对该子公司的分配比例在“归属于母公司所有者的净利润”和“少数股东损益”之间分配抵销。子公司之间出售资产所发生的未实现内部交易损益，应当按照本公司对出售方子公司的分配比例在“归属于母公司所有者的净利润”和“少数股东损益”之间分配抵销。

⑤子公司少数股东分担的当期亏损超过了少数股东在该子公司期初所有者权益中所享有的份额的，其余部分仍应当冲减少数股东权益。

（6）特殊交易的会计处理

①购买少数股东股权

本公司购买子公司少数股东拥有的子公司股权，在个别财务报表中，购买少数股权新取得的长期股权投资的投资成本按照所支付对价的公允价值计量。在合并财务报表中，因购买少数股权新取得的长期股权投资与按照新增持股比例计算应享有子公司自购买日或合并日开始持续计算的净资产份额之间的差额，应当调整资本公积（资本溢价或股本溢价），资本公积不足冲减的，依次冲减盈余公积和未分配利润。

②通过多次交易分步取得子公司控制权的

A.通过多次交易分步实现同一控制下企业合并

在合并日，本公司在个别财务报表中，根据合并后应享有的子公司净资产在最终控制方合并财务报表中的账面价值的份额，确定长期股权投资的初始投资成本；初始投资成本与达到合并前的长期股权投资账面价值加上合并日取得进一步股份新支付对价的账面价值之和的差额，调整资本公积（资本溢价或股本溢价），资本公积（资本溢价或股本溢价）不足冲减的，依次冲减盈余公积和未分配利润。

在合并财务报表中，合并方在合并中取得的被合并方的资产、负债，除因会计政策不同而进行的调整以外，按合并日在最终控制方合并财务报表中的账面价值计量；合并前持有投资的账面价值加上合并日新支付对价的账面价值之和，与合并中取得的净资产账面价值的差额，调整资本公积（股本溢价/资本溢价），资本公积不足冲减的，调整留存收益。

合并方在取得被合并方控制权之前持有的股权投资且按权益法核算的，在取得原股权之日与合并方和被合并方同处于同一方最终控制之日孰晚日起至合并日之间已确认有关损益、其他综合收益以及其他所有者权益变动，应分别冲减比较报表期间的期初留存收益。

B.通过多次交易分步实现非同一控制下企业合并

在合并日，在个别财务报表中，按照原持有的长期股权投资的账面价值加上合并日新增投资成本之和，作为合并日长期股权投资的初始投资成本。

在合并财务报表中，对于购买日之前持有的被购买方的股权，按照该股权在购买日的公允价值进行重新计量，公允价值与其账面价值的差额计入当期投资收益；购买日之前持有的被购买方的股权涉及权益法核算下的其他综合收益等的，与其相关的其他综合收益等转为购买日所属当期收益，但由于被合并方重新计量设定受益计划净资产或净负债变动而产生的其他综合收益除外。本公司在附注中披露其在购买日之前持有的被购买方的股权在购买日的公允价值、按照公允价值重新计量产生的相关利得或损失的金额。

③本公司处置对子公司长期股权投资但未丧失控制权

母公司在不丧失控制权的情况下部分处置对子公司的长期股权投资，在合并财务报表中，处置价款与处置长期股权投资相对应享有子公司自购买日或合并日开始持续计算的净资产份额之间的差额，调整资本公积（资本溢价或股本溢价），资本公积不足冲减的，调整留存收益。

④本公司处置对子公司长期股权投资且丧失控制权

A. 一次交易处置

本公司因处置部分股权投资等原因丧失了对被投资方的控制权的，在编制合并财务报表时，对于剩余股权，按照其在丧失控制权日的公允价值进行重新计量。处置股权取得的对价与剩余股权公允价值之和，减去按原持股比例计算应享有原有子公司自购买日或合并日开始持续计算的净资产的份额之间的差额，计入丧失控制权当期的投资收益。

与原子公司的股权投资相关的其他综合收益、其他所有者权益变动，在丧失控制权时转入当期损益，由于被投资方重新计量设定受益计划净负债或净资产变动而产生的其他综合收益除外。

B. 多次交易分步处置

在合并财务报表中，应首先判断分步交易是否属于“一揽子交易”。

如果分步交易不属于“一揽子交易”的，在个别财务报表中，对丧失子公司控制权之前的各项交易，结转每一次处置股权相对应的长期股权投资的账面价值，所得价款与处置长期股权投资账面价值之间的差额计入当期投资收益；在合并财务报表中，应按照“母公司处置对子公司长期股权投资但未丧失控制权”的有关规定处理。

如果分步交易属于“一揽子交易”的，应当将各项交易作为一项处置子公司并丧失控制权的交易进行会计处理；在个别财务报表中，在丧失控制权之前的每一次处置价款与所处置的股权对应的长期股权投资账面价值之间的差额，先确认为其他综合收益，到丧失控制权时再一并转入丧失控制权的当期损益；在合并财务报表中，对于丧失控制权之前的每一次交易，处置价款与处置投资对应的享有该子公司净资产份额的差额应当确认为其他综合收益，在丧失控制权时一并转入丧失控制权当期的损益。

各项交易的条款、条件以及经济影响符合下列一种或多种情况的，通常将多次交易作为“一揽子交易”进行会计处理：

- (a) 这些交易是同时或者在考虑了彼此影响的情况下订立的。
- (b) 这些交易整体才能达成一项完整的商业结果。
- (c) 一项交易的发生取决于其他至少一项交易的发生。
- (d) 一项交易单独考虑时是不经济的，但是和其他交易一并考虑时是经济的。

⑤因子公司的少数股东增资而稀释母公司拥有的股权比例

子公司的其他股东（少数股东）对子公司进行增资，由此稀释了母公司对子公司的股权比例。在合并财务报表中，按照增资前的母公司股权比例计算其在增资前子公司账面净资产中的份额，该份额与增资后按照母公司持股比例计算的在增资后子公司账面净资产份额之间的差额调整资本公积（资本溢价或股本溢价），资本公积（资本溢价或股本溢价）不足冲减的，调整留存收益。

8. 合营安排分类及共同经营会计处理方法

适用 不适用

9. 现金及现金等价物的确定标准

现金等价物是指企业持有的期限短（一般指从购买日起三个月内到期）、流动性强、易于转换为已知金额现金、价值变动风险很小的投资。

10. 外币业务和外币报表折算

√适用 □不适用

(1) 外币交易时折算汇率的确定方法

本公司外币交易初始确认时采用交易发生日的即期汇率或采用按照系统合理的方法确定的、与交易发生日即期汇率近似的汇率（以下简称即期汇率的近似汇率）折算为记账本位币。

(2) 资产负债表日外币货币性项目的折算方法

在资产负债表日，对于外币货币性项目，采用资产负债表日的即期汇率折算。因资产负债表日即期汇率与初始确认时或前一资产负债表日即期汇率不同而产生的汇兑差额，计入当期损益。对以历史成本计量的外币非货币性项目，仍采用交易发生日的即期汇率折算；对以公允价值计量的外币非货币性项目，采用公允价值确定日的即期汇率折算，折算后的记账本位币金额与原记账本位币金额的差额，计入当期损益。

11. 金融工具

√适用 □不适用

金融工具，是指形成一方的金融资产并形成其他方的金融负债或权益工具的合同。

(1) 金融工具的确认和终止确认

当本公司成为金融工具合同的一方时，确认相关的金融资产或金融负债。

金融资产满足下列条件之一的，终止确认：

- ①收取该金融资产现金流量的合同权利终止；
- ②该金融资产已转移，且符合下述金融资产转移的终止确认条件。

金融负债（或其一部分）的现时义务已经解除的，终止确认该金融负债（或该部分金融负债）。本公司（借入方）与借出方之间签订协议，以承担新金融负债方式替换原金融负债，且新金融负债与原金融负债的合同条款实质上不同的，终止确认原金融负债，并同时确认新金融负债。本公司对原金融负债（或其一部分）的合同条款作出实质性修改的，应当终止原金融负债，同时按照修改后的条款确认一项新的金融负债。

以常规方式买卖金融资产，按交易日进行会计确认和终止确认。常规方式买卖金融资产，是指按照合同条款规定，在法规或市场惯例所确定的时间安排来交付金融资产。交易日，是指本公司承诺买入或卖出金融资产的日期。

(2) 金融资产的分类与计量

本公司在初始确认时根据管理金融资产的业务模式和金融资产的合同现金流量特征，将金融资产分类为：以摊余成本计量的金融资产、以公允价值计量且其变动计入当期损益的金融资产、以公允价值计量且其变动计入其他综合收益的金融资产。除非本公司改变管理金融资产的业务模式，在此情形下，所有受影响的相关金融资产在业务模式发生变更后的首个报告期间的第一天进行重分类，否则金融资产在初始确认后不得进行重分类。

金融资产在初始确认时以公允价值计量。对于以公允价值计量且其变动计入当期损益的金融资产，相关交易费用直接计入当期损益，其他类别的金融资产相关交易费用计入其初始确认金额。因销售商品或提供劳务而产生的、未包含或不考虑重大融资成分的应收票据及应收账款，本公司则按照收入准则定义的交易价格进行初始计量。

金融资产的后续计量取决于其分类：

①以摊余成本计量的金融资产

金融资产同时符合下列条件的，分类为以摊余成本计量的金融资产：本公司管理该金融资产的业务模式是以收取合同现金流量为目标；该金融资产的合同条款规定，在特定日期产生的现金流量，

仅为对本金和以未偿付本金金额为基础的利息的支付。对于此类金融资产，采用实际利率法，按照摊余成本进行后续计量，其终止确认、按实际利率法摊销或减值产生的利得或损失，均计入当期损益。

②以公允价值计量且其变动计入其他综合收益的金融资产

金融资产同时符合下列条件的，分类为以公允价值计量且其变动计入其他综合收益的金融资产：本公司管理该金融资产的业务模式是既以收取合同现金流量为目标又以出售金融资产为目标；该金融资产的合同条款规定，在特定日期产生的现金流量，仅为对本金和以未偿付本金金额为基础的利息的支付。对于此类金融资产，采用公允价值进行后续计量。除减值损失或利得及汇兑损益确认为当期损益外，此类金融资产的公允价值变动作为其他综合收益确认，直到该金融资产终止确认时，其累计利得或损失转入当期损益。但是采用实际利率法计算的该金融资产的相关利息收入计入当期损益。

本公司不可撤销地选择将部分非交易性权益工具投资指定为以公允价值计量且其变动计入其他综合收益的金融资产，仅将相关股利收入计入当期损益，公允价值变动作为其他综合收益确认，直到该金融资产终止确认时，其累计利得或损失转入留存收益。

③以公允价值计量且其变动计入当期损益的金融资产

上述以摊余成本计量的金融资产和以公允价值计量且其变动计入其他综合收益的金融资产之外的金融资产，分类为以公允价值计量且其变动计入当期损益的金融资产。对于此类金融资产，采用公允价值进行后续计量，所有公允价值变动计入当期损益。

(3) 金融负债的分类与计量

本公司将金融负债分类为以公允价值计量且其变动计入当期损益的金融负债、低于市场利率贷款的贷款承诺及财务担保合同负债及以摊余成本计量的金融负债。

金融负债的后续计量取决于其分类：

①以公允价值计量且其变动计入当期损益的金融负债

该类金融负债包括交易性金融负债（含属于金融负债的衍生工具）和指定为以公允价值计量且其变动计入当期损益的金融负债。初始确认后，对于该类金融负债以公允价值进行后续计量，除与套期会计有关外，产生的利得或损失（包括利息费用）计入当期损益。但本公司对指定为以公允价值计量且其变动计入当期损益的金融负债，由其自身信用风险变动引起的该金融负债公允价值的变动金额计入其他综合收益，当该金融负债终止确认时，之前计入其他综合收益的累计利得和损失应当从其他综合收益中转出，计入留存收益。

②贷款承诺及财务担保合同负债

贷款承诺是本公司向客户提供的一项在承诺期间内以既定的合同条款向客户发放贷款的承诺。贷款承诺按照预期信用损失模型计提减值损失。

财务担保合同指，当特定债务人到期不能按照最初或修改后的债务工具条款偿付债务时，要求本公司向蒙受损失的合同持有人赔付特定金额的合同。财务担保合同负债以按照依据金融工具的减值原则所确定的损失准备金额以及初始确认金额扣除按收入确认原则确定的累计摊销额后的余额孰高进行后续计量。

③以摊余成本计量的金融负债

初始确认后，对其他金融负债采用实际利率法以摊余成本计量。

除特殊情况外，金融负债与权益工具按照下列原则进行区分：

①如果本公司不能无条件地避免以交付现金或其他金融资产来履行一项合同义务，则该合同义务符合金融负债的定义。有些金融工具虽然没有明确地包含交付现金或其他金融资产义务的条款和条件，但有可能通过其他条款和条件间接地形成合同义务。

②如果一项金融工具须用或可用本公司自身权益工具进行结算，需要考虑用于结算该工具的本公司自身权益工具，是作为现金或其他金融资产的替代品，还是为了使该工具持有方享有在发行方扣除所有负债后的资产中的剩余权益。如果是前者，该工具是发行方的金融负债；如果是后者，该工具是发行方的权益工具。在某些情况下，一项金融工具合同规定本公司须用或可用自身权益工具结算该金融工具，其中合同权利或合同义务的金额等于可获取或需交付的自身权益工具的数量乘以其结算时的公允价值，则无论该合同权利或合同义务的金额是固定的，还是完全或部分地基于除本公司自身权益工具的市场价格以外变量（例如利率、某种商品的价格或某项金融工具的价格）的变动而变动，该合同分类为金融负债。

（4）衍生金融工具及嵌入衍生工具

衍生金融工具初始以衍生交易合同签订当日的公允价值进行计量，并以其公允价值进行后续计量。公允价值为正数的衍生金融工具确认为一项资产，公允价值为负数的确认为一项负债。

除现金流量套期中属于套期有效的部分计入其他综合收益并于被套期项目影响损益时转出计入当期损益之外，衍生工具公允价值变动而产生的利得或损失，直接计入当期损益。

对包含嵌入衍生工具的混合工具，如主合同为金融资产的，混合工具作为一个整体适用金融资产分类的相关规定。如主合同并非金融资产，且该混合工具不是以公允价值计量且其变动计入当期损益进行会计处理，嵌入衍生工具与该主合同在经济特征及风险方面不存在紧密关系，且与嵌入衍生工具条件相同、单独存在的工具符合衍生工具定义的，嵌入衍生工具从混合工具中分拆，作为单独的衍生金融工具处理。如果该嵌入衍生工具在取得日或后续资产负债表日的公允价值无法单独计量，则将混合工具整体指定为以公允价值计量且其变动计入当期损益的金融资产或金融负债。

（5）金融工具减值

本公司对于以摊余成本计量的金融资产、以公允价值计量且其变动计入其他综合收益的债权投资、合同资产、租赁应收款、贷款承诺及财务担保合同等，以预期信用损失为基础确认损失准备。

①预期信用损失的计量

预期信用损失，是指以发生违约的风险为权重的金融工具信用损失的加权平均值。信用损失，是指本公司按照原实际利率折现的、根据合同应收的所有合同现金流量与预期收取的所有现金流量之间的差额，即全部现金短缺的现值。其中，对于本公司购买或源生的已发生信用减值的金融资产，应按照该金融资产经信用调整的实际利率折现。

整个存续期预期信用损失，是指因金融工具整个预计存续期内所有可能发生的违约事件而导致的预期信用损失。

未来 12 个月内预期信用损失，是指因资产负债表日后 12 个月内（若金融工具的预计存续期少于 12 个月，则为预计存续期）可能发生的金融工具违约事件而导致的预期信用损失，是整个存续期预期信用损失的一部分。

于每个资产负债表日，本公司对于处于不同阶段的金融工具的预期信用损失分别进行计量。金融工具自初始确认后信用风险未显著增加的，处于第一阶段，本公司按照未来 12 个月内的预期信用损失计量损失准备；金融工具自初始确认后信用风险已显著增加但尚未发生信用减值的，处于第二阶段，本公司按照该工具整个存续期的预期信用损失计量损失准备；金融工具自初始确认后已经发生信用减值的，处于第三阶段，本公司按照该工具整个存续期的预期信用损失计量损失准备。

对于在资产负债表日具有较低信用风险的金融工具，本公司假设其信用风险自初始确认后并未显著增加，按照未来 12 个月内的预期信用损失计量损失准备。

本公司对于处于第一阶段和第二阶段、以及较低信用风险的金融工具，按照其未扣除减值准备的账面余额和实际利率计算利息收入。对于处于第三阶段的金融工具，按照其账面余额减已计提减值准备后的摊余成本和实际利率计算利息收入。

对于应收票据、应收账款、应收款项融资及合同资产，无论是否存在重大融资成分，本公司均按照整个存续期的预期信用损失计量损失准备。

A. 应收款项/合同资产

对于存在客观证据表明存在减值，以及其他适用于单项评估的应收票据、应收账款，其他应收款、应收款项融资、合同资产等单独进行减值测试，确认预期信用损失，计提单项减值准备。对于不存在减值客观证据的应收票据、应收账款、其他应收款、应收款项融资、合同资产或当单项金融资产无法以合理成本评估预期信用损失的信息时，本公司依据信用风险特征将应收票据、应收账款、其他应收款、应收款项融资、合同资产等划分为若干组合，在组合基础上计算预期信用损失，确定组合的依据如下：

应收票据确定组合的依据如下：

应收票据组合 1 商业承兑汇票

应收票据组合 2 银行承兑汇票

对于划分为组合的应收票据，本公司参考历史信用损失经验，结合当前状况以及对未来经济状况的预测，通过违约风险敞口和整个存续期预期信用损失率，计算预期信用损失。

应收账款确定组合的依据如下：

应收账款组合 1 外部单位

应收账款组合 2 集团内关联方

对于划分为组合的应收账款，本公司参考历史信用损失经验，结合当前状况以及对未来经济状况的预测，编制应收账款账龄与整个存续期预期信用损失率对照表，计算预期信用损失。

其他应收款确定组合的依据如下：

其他应收款组合 1 应收利息

其他应收款组合 2 应收股利

其他应收款组合 3 外部单位

其他应收款组合 4 集团内关联方

对于划分为组合的其他应收款，本公司参考历史信用损失经验，结合当前状况以及对未来经济状况的预测，通过违约风险敞口和未来 12 个月内或整个存续期预期信用损失率，计算预期信用损失。

应收款项融资确定组合的依据如下：

应收款项融资组合 1 商业承兑汇票

应收款项融资组合 2 银行承兑汇票

对于划分为组合的应收款项融资，本公司参考历史信用损失经验，结合当前状况以及对未来经济状况的预测，通过违约风险敞口和整个存续期预期信用损失率，计算预期信用损失。

合同资产确定组合的依据如下：

合同资产组合 1 未到期质保金

合同资产组合 2 其他

对于划分为组合的合同资产，本公司参考历史信用损失经验，结合当前状况以及对未来经济状况的预测，通过违约风险敞口与整个存续期预期信用损失率，计算预期信用损失。

本公司基于账龄确认信用风险特征组合的账龄计算方法：应收账款账龄按照入账日期至资产负债表日的时间确认。

B. 债权投资、其他债权投资

对于债权投资和其他债权投资，本公司按照投资的性质，根据交易对手和风险敞口的各种类型，通过违约风险敞口和未来 12 个月内或整个存续期预期信用损失率，计算预期信用损失。

② 具有较低的信用风险

如果金融工具的违约风险较低，借款人在短期内履行其合同现金流量义务的能力很强，并且即便较长时期内经济形势和经营环境存在不利变化但未必一定降低借款人履行其合同现金流量义务的能力，该金融工具被视为具有较低的信用风险。

③ 信用风险显著增加

本公司通过比较金融工具在资产负债表日所确定的预计存续期内的违约概率与在初始确认时所确定的预计存续期内的违约概率，以确定金融工具预计存续期内发生违约概率的相对变化，以评估金融工具的信用风险自初始确认后是否已显著增加。

在确定信用风险自初始确认后是否显著增加时，本公司考虑无须付出不必要的额外成本或努力即可获得的合理且有依据的信息，包括前瞻性信息。本公司考虑的信息包括：

- A. 信用风险变化所导致的内部价格指标是否发生显著变化；
- B. 预期将导致债务人履行其偿债义务的能力是否发生显著变化的业务、财务或经济状况的不利变化；
- C. 债务人经营成果实际或预期是否发生显著变化；债务人所处的监管、经济或技术环境是否发生显著不利变化；
- D. 作为债务抵押的担保物价值或第三方提供的担保或信用增级质量是否发生显著变化。这些变化预期将降低债务人按合同规定期限还款的经济动机或者影响违约概率；
- E. 预期将降低债务人按合同约定期限还款的经济动机是否发生显著变化；
- F. 借款合同的预期变更，包括预计违反合同的行为是否可能导致的合同义务的免除或修订、给予免息期、利率跳升、要求追加抵押品或担保或者对金融工具的合同框架做出其他变更；
- G. 债务人预期表现和还款行为是否发生显著变化；
- H. 合同付款是否发生逾期超过（含）30 日。

根据金融工具的性质，本公司以单项金融工具或金融工具组合为基础评估信用风险是否显著增加。以金融工具组合为基础进行评估时，本公司可基于共同信用风险特征对金融工具进行分类，例如逾期信息和信用风险评级。

通常情况下，如果逾期超过 30 日，本公司确定金融工具的信用风险已经显著增加。除非本公司无需付出过多成本或努力即可获得合理且有依据的信息，证明虽然超过合同约定的付款期限 30 天，但信用风险自初始确认以来并未显著增加。

④ 已发生信用减值的金融资产

本公司在资产负债表日评估以摊余成本计量的金融资产和以公允价值计量且其变动计入其他综合收益的债权投资是否已发生信用减值。当对金融资产预期未来现金流量具有不利影响的一项或多项事件发生时，该金融资产成为已发生信用减值的金融资产。金融资产已发生信用减值的证据包括下列可观察信息：

发行方或债务人发生重大财务困难；债务人违反合同，如偿付利息或本金违约或逾期等；债权人出于与债务人财务困难有关的经济或合同考虑，给予债务人在任何其他情况下都不会做出的让步；债务人很可能破产或进行其他财务重组；发行方或债务人财务困难导致该金融资产的活跃市场消失；以大幅折扣购买或源生一项金融资产，该折扣反映了发生信用损失的事实。

⑤ 预期信用损失准备的列报

为反映金融工具的信用风险自初始确认后的变化，本公司在每个资产负债表日重新计量预期信用损失，由此形成的损失准备的增加或转回金额，应当作为减值损失或利得计入当期损益。对于以摊余成本计量的金融资产，损失准备抵减该金融资产在资产负债表中列示的账面价值；对于以公允价值计量且其变动计入其他综合收益的债权投资，本公司在其他综合收益中确认其损失准备，不抵减该金融资产的账面价值。

⑥核销

如果本公司不再合理预期金融资产合同现金流量能够全部或部分收回，则直接减记该金融资产的账面余额。这种减记构成相关金融资产的终止确认。这种情况通常发生在本公司确定债务人没有资产或收入来源可产生足够的现金流量以偿还将被减记的金额。

已减记的金融资产以后又收回的，作为减值损失的转回计入收回当期的损益。

（6）金融资产转移

金融资产转移是指下列两种情形：

A. 将收取金融资产现金流量的合同权利转移给另一方；

B. 将金融资产整体或部分转移给另一方，但保留收取金融资产现金流量的合同权利，并承担将收取的现金流量支付给一个或多个收款方的合同义务。

①终止确认所转移的金融资产

已将金融资产所有权上几乎所有的风险和报酬转移给转入方的，或既没有转移也没有保留金融资产所有权上几乎所有的风险和报酬的，但放弃了对该金融资产控制的，终止确认该金融资产。

在判断是否已放弃对所转移金融资产的控制时，根据转入方出售该金融资产的实际能力。转入方能够单方面将转移的金融资产整体出售给不相关的第三方，且没有额外条件对此项出售加以限制的，则公司已放弃对该金融资产的控制。

本公司在判断金融资产转移是否满足金融资产终止确认条件时，注重金融资产转移的实质。

金融资产整体转移满足终止确认条件的，将下列两项金额的差额计入当期损益：

A. 所转移金融资产的账面价值；

B. 因转移而收到的对价，与原直接计入其他综合收益的公允价值变动累计额中对于终止确认部分的金额（涉及转移的金融资产为根据《企业会计准则第 22 号-金融工具确认和计量》第十八条分类为以公允价值计量且其变动计入其他综合收益的金融资产的情形）之和。

金融资产部分转移满足终止确认条件的，将所转移金融资产整体的账面价值，在终止确认部分和未终止确认部分（在此种情况下，所保留的服务资产视同继续确认金融资产的一部分）之间，按照转移日各自的相对公允价值进行分摊，并将下列两项金额的差额计入当期损益：

A. 终止确认部分在终止确认日的账面价值；

B. 终止确认部分的对价，与原计入其他综合收益的公允价值变动累计额中对应终止确认部分的金额（涉及转移的金融资产为根据《企业会计准则第 22 号-金融工具确认和计量》第十八条分类为以公允价值计量且其变动计入其他综合收益的金融资产的情形）之和。

②继续涉入所转移的金融资产

既没有转移也没有保留金融资产所有权上几乎所有的风险和报酬的，且未放弃对该金融资产控制的，应当按照其继续涉入所转移金融资产的程度确认有关金融资产，并相应确认有关负债。

继续涉入所转移金融资产的程度，是指企业承担的被转移金融资产价值变动风险或报酬的程度。

③继续确认所转移的金融资产

仍保留与所转移金融资产所有权上几乎所有的风险和报酬的，应当继续确认所转移金融资产整体，并将收到的对价确认为一项金融负债。

该金融资产与确认的相关金融负债不得相互抵销。在随后的会计期间，企业应当继续确认该金融资产产生的收入（或利得）和该金融负债产生的费用（或损失）。

（7）金融资产和金融负债的抵销

金融资产和金融负债应当在资产负债表内分别列示，不得相互抵销。但同时满足下列条件的，以相互抵销后的净额在资产负债表内列示：

本公司具有抵销已确认金额的法定权利，且该种法定权利是当前可执行的；

本公司计划以净额结算，或同时变现该金融资产和清偿该金融负债。

不满足终止确认条件的金融资产转移，转出方不得将已转移的金融资产和相关负债进行抵销。

（8）金融工具公允价值的确定方法

本公司以主要市场的价格计量相关资产或负债的公允价值，不存在主要市场的，本公司以最有利市场的价格计量相关资产或负债的公允价值。本公司采用市场参与者在对该资产或负债定价时为实现其经济利益最大化所使用的假设。

主要市场，是指相关资产或负债交易量最大和交易活跃程度最高的市场；最有利市场，是指在考虑交易费用和运输费用后，能够以最高金额出售相关资产或者以最低金额转移相关负债的市场。

存在活跃市场的金融资产或金融负债，本公司采用活跃市场中的报价确定其公允价值。金融工具不存在活跃市场的，本公司采用估值技术确定其公允价值。

以公允价值计量非金融资产的，考虑市场参与者将该资产用于最佳用途产生经济利益的能力，或者将该资产出售给能够用于最佳用途的其他市场参与者产生经济利益的能力。

①估值技术

本公司采用在当期情况下适用并且有足够可利用数据和其他信息支持的估值技术，使用的估值技术主要包括市场法、收益法和成本法。本公司使用与其中一种或多种估值技术相一致的方法计量公允价值，使用多种估值技术计量公允价值的，考虑各估值结果的合理性，选取在当期情况下最能代表公允价值的金额作为公允价值。

本公司在估值技术的应用中，优先使用相关可观察输入值，只有在相关可观察输入值无法取得或取得不切实可行的情况下，才使用不可观察输入值。可观察输入值，是指能够从市场数据中取得的输入值。该输入值反映了市场参与者在对相关资产或负债定价时所使用的假设。不可观察输入值，是指不能从市场数据中取得的输入值。该输入值根据可获得的市场参与者在对相关资产或负债定价时所使用假设的最佳信息取得。

②公允价值层次

本公司将公允价值计量所使用的输入值划分为三个层次，并首先使用第一层次输入值，其次使用第二层次输入值，最后使用第三层次输入值。第一层次输入值是在计量日能够取得的相同资产或负债在活跃市场上未经调整的报价。第二层次输入值是除第一层次输入值外相关资产或负债直接或间接可观察的输入值。第三层次输入值是相关资产或负债的不可观察输入值。

12. 应收票据

√适用 □不适用

按照信用风险特征组合计提坏账准备的组合类别及确定依据

√适用 □不适用

见本报告第十节 五、11 相关内容。

基于账龄确认信用风险特征组合的账龄计算方法

√适用 □不适用

见本报告第十节 五、11 相关内容。

按照单项计提坏账准备的单项计提判断标准

√适用 不适用

见本报告第十节 五、11 相关内容。

13. 应收账款

√适用 不适用

按照信用风险特征组合计提坏账准备的组合类别及确定依据

√适用 不适用

见本报告第十节 五、11 相关内容。

基于账龄确认信用风险特征组合的账龄计算方法

√适用 不适用

见本报告第十节 五、11 相关内容。

按照单项计提坏账准备的认定单项计提判断标准

√适用 不适用

见本报告第十节 五、11 相关内容。

14. 应收款项融资

√适用 不适用

按照信用风险特征组合计提坏账准备的组合类别及确定依据

√适用 不适用

见本报告第十节 五、11 相关内容。

基于账龄确认信用风险特征组合的账龄计算方法

√适用 不适用

见本报告第十节 五、11 相关内容。

按照单项计提坏账准备的单项计提判断标准

√适用 不适用

见本报告第十节 五、11 相关内容。

15. 其他应收款

√适用 不适用

按照信用风险特征组合计提坏账准备的组合类别及确定依据

√适用 不适用

见本报告第十节 五、11 相关内容。

基于账龄确认信用风险特征组合的账龄计算方法

√适用 不适用

见本报告第十节 五、11 相关内容。

按照单项计提坏账准备的单项计提判断标准

√适用 不适用

见本报告第十节 五、11 相关内容。

16. 存货

√适用 不适用

存货类别、发出计价方法、盘存制度、低值易耗品和包装物的摊销方法

√适用 □不适用

(1) 存货的分类

存货是指本公司在日常活动中持有以备出售的产成品或商品、处在生产过程中的在产品、在生产过程或提供劳务过程中耗用的材料和物料等，包括原材料、自制半成品及在产品、库存商品、发出商品、委托加工物资等。

(2) 发出存货的计价方法

领用原材料、自制半成品、发出产成品时按月末一次加权平均法计价。

(3) 存货的盘存制度

本公司存货采用永续盘存制，每年至少盘点一次，盘盈及盘亏金额计入当年度损益。

存货跌价准备的确认标准和计提方法

√适用 □不适用

资产负债表日按成本与可变现净值孰低计量，存货成本高于其可变现净值的，计提存货跌价准备，计入当期损益。

在确定存货的可变现净值时，以取得的可靠证据为基础，并且考虑持有存货的目的、资产负债表日后事项的影响等因素。

①产成品、商品和用于出售的材料等直接用于出售的存货，在正常生产经营过程中，以该存货的估计售价减去估计的销售费用和相关税费后的金额确定其可变现净值。为执行销售合同或者劳务合同而持有的存货，以合同价格作为其可变现净值的计量基础；如果持有存货的数量多于销售合同订购数量，超出部分的存货可变现净值以一般销售价格为计量基础。用于出售的材料等，以市场价格作为其可变现净值的计量基础。

②需要经过加工的材料存货，在正常生产经营过程中，以所生产的产成品的估计售价减去至完工时估计将要发生的成本、估计的销售费用和相关税费后的金额确定其可变现净值。如果用其生产的产成品的可变现净值高于成本，则该材料按成本计量；如果材料价格的下降表明产成品的可变现净值低于成本，则该材料按可变现净值计量，按其差额计提存货跌价准备。

③存货跌价准备一般按单个存货项目计提；对于数量繁多、单价较低的存货，按存货类别计提。

④资产负债表日如果以前减记存货价值的影响因素已经消失，则减记的金额予以恢复，并在原已计提的存货跌价准备的金额内转回，转回的金额计入当期损益。

按照组合计提存货跌价准备的组合类别及确定依据、不同类别存货可变现净值的确定依据

□适用 √不适用

基于库龄确认存货可变现净值的各库龄组合可变现净值的计算方法和确定依据

□适用 √不适用

17. 合同资产

√适用 □不适用

合同资产的确认方法及标准

√适用 □不适用

本公司根据履行履约义务与客户付款之间的关系在资产负债表中列示合同资产或合同负债。本公司已向客户转让商品或提供服务而有权收取的对价（且该权利取决于时间流逝之外的其他因素）列示为合同资产。

按照信用风险特征组合计提坏账准备的组合类别及确定依据

√适用 □不适用

见本报告第十节 五、11 相关内容。

基于账龄确认信用风险特征组合的账龄计算方法

适用 不适用

见本报告第十节 五、11 相关内容。

按照单项计提坏账准备的认定单项计提判断标准

适用 不适用

见本报告第十节 五、11 相关内容。

18. 持有待售的非流动资产或处置组

适用 不适用

划分为持有待售的非流动资产或处置组的确认标准和会计处理方法

适用 不适用

终止经营的认定标准和列报方法

适用 不适用

19. 长期股权投资

适用 不适用

本公司长期股权投资包括对被投资单位实施控制、重大影响的权益性投资，以及对合营企业的权益性投资。本公司能够对被投资单位施加重大影响的，为本公司的联营企业。

(1) 确定对被投资单位具有共同控制、重大影响的依据

共同控制，是指按照相关约定对某项安排所共有的控制，并且该安排的相关活动必须经过分享控制权的参与方一致同意后才能决策。在判断是否存在共同控制时，首先判断所有参与方或参与方组合是否集体控制该安排，如果所有参与方或一组参与方必须一致行动才能决定某项安排的相关活动，则认为所有参与方或一组参与方集体控制该安排。其次再判断该安排相关活动的决策是否必须经过这些集体控制该安排的参与方一致同意。如果存在两个或两个以上的参与方组合能够集体控制某项安排的，不构成共同控制。判断是否存在共同控制时，不考虑享有的保护性权利。

重大影响，是指投资方对被投资单位的财务和经营政策有参与决策的权力，但并不能够控制或者与其他方一起共同控制这些政策的制定。在确定能否对被投资单位施加重大影响时，考虑投资方直接或间接持有被投资单位的表决权股份以及投资方及其他方持有的当期可执行潜在表决权在假定转换为对被投资方单位的股权后产生的影响，包括被投资单位发行的当期可转换的认股权证、股份期权及可转换公司债券等的影响。

当本公司直接或通过子公司间接拥有被投资单位 20%(含 20%)以上但低于 50%的表决权股份时，一般认为对被投资单位具有重大影响，除非有明确证据表明该种情况下不能参与被投资单位的生产经营决策，不形成重大影响。

(2) 初始投资成本确定**①企业合并形成的长期股权投资，按照下列规定确定其投资成本：**

A.同一控制下的企业合并，合并方以支付现金、转让非现金资产或承担债务方式作为合并对价的，在合并日按照被合并方所有者权益在最终控制方合并财务报表中的账面价值的份额作为长期股权投资的初始投资成本。长期股权投资初始投资成本与支付的现金、转让的非现金资产以及所承担债务账面价值之间的差额，调整资本公积；资本公积不足冲减的，调整留存收益；

B.同一控制下的企业合并，合并方以发行权益性证券作为合并对价的，在合并日按照被合并方所有者权益在最终控制方合并财务报表中的账面价值的份额作为长期股权投资的初始投资成本。按

照发行股份的面值总额作为股本，长期股权投资初始投资成本与所发行股份面值总额之间的差额，调整资本公积；资本公积不足冲减的，调整留存收益；

C.非同一控制下的企业合并，以购买日为取得对被购买方的控制权而付出的资产、发生或承担的负债以及发行的权益性证券的公允价值确定为合并成本作为长期股权投资的初始投资成本。合并方为企业合并发生的审计、法律服务、评估咨询等中介费用以及其他相关管理费用，于发生时计入当期损益。

②除企业合并形成的长期股权投资以外，其他方式取得的长期股权投资，按照下列规定确定其投资成本：

A.以支付现金取得的长期股权投资，按照实际支付的购买价款作为投资成本。初始投资成本包括与取得长期股权投资直接相关的费用、税金及其他必要支出；

B.以发行权益性证券取得的长期股权投资，按照发行权益性证券的公允价值作为初始投资成本；

C.通过非货币性资产交换取得的长期股权投资，如果该项交换具有商业实质且换入资产或换出资产的公允价值能可靠计量，则以换出资产的公允价值和相关税费作为初始投资成本，换出资产的公允价值与账面价值之间的差额计入当期损益；若非货币资产交换不同时具备上述两个条件，则按换出资产的账面价值和相关税费作为初始投资成本。

D.通过债务重组取得的长期股权投资，按取得的股权的公允价值作为初始投资成本，初始投资成本与债权账面价值之间的差额计入当期损益。

（3）后续计量及损益确认方法

本公司能够对被投资单位实施控制的长期股权投资采用成本法核算；对联营企业和合营企业的长期股权投资采用权益法核算。

①成本法

采用成本法核算的长期股权投资，追加或收回投资时调整长期股权投资的成本；被投资单位宣告分派的现金股利或利润，确认为当期投资收益。

②权益法

按照权益法核算的长期股权投资，一般会计处理为：

本公司长期股权投资的投资成本大于投资时应享有被投资单位可辨认净资产公允价值份额的，不调整长期股权投资的初始投资成本；长期股权投资的投资成本小于投资时应享有被投资单位可辨认净资产公允价值份额的，其差额计入当期损益，同时调整长期股权投资的成本。

本公司按照应享有或应分担的被投资单位实现的净损益和其他综合收益的份额，分别确认投资收益和其他综合收益，同时调整长期股权投资的账面价值；本公司按照被投资单位宣告分派的利润或现金股利计算应享有的部分，相应减少长期股权投资的账面价值；被投资单位除净损益、其他综合收益和利润分配以外所有者权益的其他变动，调整长期股权投资的账面价值并计入所有者权益。在确认应享有被投资单位净损益的份额时，以取得投资时被投资单位可辨认净资产的公允价值为基础，对被投资单位的净利润进行调整后确认。被投资单位采用的会计政策及会计期间与本公司不一致的，应按照本公司的会计政策及会计期间对被投资单位的财务报表进行调整，并据以确认投资收益和其他综合收益等。本公司与联营企业及合营企业之间发生的未实现内部交易损益按照享有的比例计算归属于本公司的部分予以抵销，在此基础上确认投资损益。本公司与被投资单位发生的未实现内部交易损失属于资产减值损失的，应全额确认。

因追加投资等原因能够对被投资单位施加重大影响或实施共同控制但不构成控制的，按照原持有的股权投资的公允价值加上新增投资成本之和，作为改按权益法核算的初始投资成本。原持有的股权投资分类为可供出售金融资产的，其公允价值与账面价值之间的差额，以及原计入其他综合收益的累计公允价值变动应当转入改按权益法核算的当期损益。

因处置部分股权投资等原因丧失了对被投资单位的共同控制或重大影响的，处置后的剩余股权改按公允价值计量，其在丧失共同控制或重大影响之日的公允价值与账面价值之间的差额计入当期损益。原股权投资因采用权益法核算而确认的其他综合收益，在终止采用权益法核算时采用与被投资单位直接处置相关资产或负债相同的基础进行会计处理。

(4) 减值测试方法及减值准备计提方法

对子公司、联营企业及合营企业的投资，计提资产减值的方法见本报告第十节 五、26 相关内容。

20. 固定资产

(1). 确认条件

√适用 □不适用

固定资产在同时满足下列条件时，按取得时的实际成本予以确认：

- ①与该固定资产有关的经济利益很可能流入企业。
- ②该固定资产的成本能够可靠地计量。

固定资产发生的后续支出，符合固定资产确认条件的计入固定资产成本；不符合固定资产确认条件的在发生时计入当期损益。

(2). 折旧方法

√适用 □不适用

类别	折旧方法	折旧年限（年）	残值率（%）	年折旧率（%）
房屋及建筑物	年限平均法	20-35	5.00	2.71-4.75
机器设备	年限平均法	3-10	5.00	9.50-31.67
运输设备	年限平均法	3-10	5.00	9.50-31.67
电子设备及其他	年限平均法	3-10	5.00	9.50-31.67

21. 在建工程

√适用 □不适用

(1) 在建工程以立项项目分类核算。

(2) 在建工程结转为固定资产的标准和时点 在建工程项目按建造该项资产达到预定可使用状态前所发生的全部支出，作为固定资产的入账价值。包括建筑费用、机器设备原价、其他为使在建工程达到预定可使用状态所发生的必要支出以及在资产达到预定可使用状态之前为该项目专门借款所发生的借款费用及占用的一般借款发生的借款费用。本公司在工程安装或建设完成达到预定可使用状态时将在建工程转入固定资产。所建造的已达到预定可使用状态、但尚未办理竣工决算的固定资产，自达到预定可使用状态之日起，根据工程预算、造价或者工程实际成本等，按估计的价值转入固定资产，并按本公司固定资产折旧政策计提固定资产的折旧，待办理竣工决算后，再按实际成本调整原来的暂估价值，但不调整原已计提的折旧额。

22. 借款费用

√适用 □不适用

(1) 借款费用资本化的确认原则和资本化期间

本公司发生的可直接归属于符合资本化条件的资产的购建或生产的借款费用在同时满足下列条件时予以资本化计入相关资产成本：

- ①资产支出已经发生；
- ②借款费用已经发生；

③为使资产达到预定可使用状态所必要的购建或者生产活动已经开始。

其他的借款利息、折价或溢价和汇兑差额，计入发生当期的损益。

符合资本化条件的资产在购建或者生产过程中发生非正常中断，且中断时间连续超过 3 个月的，暂停借款费用的资本化。

当购建或者生产符合资本化条件的资产达到预定可使用或者可销售状态时，停止其借款费用的资本化；以后发生的借款费用于发生当期确认为费用。

(2) 借款费用资本化率以及资本化金额的计算方法

为购建或者生产符合资本化条件的资产而借入专门借款的，以专门借款当期实际发生的利息费用，减去将尚未动用的借款资金存入银行取得的利息收入或者进行暂时性投资取得的投资收益后的金额，确定为专门借款利息费用的资本化金额。

购建或者生产符合资本化条件的资产占用了一般借款的，一般借款应予资本化的利息金额按累计资产支出超过专门借款部分的资产支出加权平均数乘以所占用一般借款的资本化率，计算确定一般借款应予资本化的利息金额。资本化率根据一般借款加权平均利率计算确定。

23. 生物资产

适用 不适用

24. 油气资产

适用 不适用

25. 无形资产

(1). 使用寿命及其确定依据、估计情况、摊销方法或复核程序

适用 不适用

①无形资产的计价方法

按取得时的实际成本入账。

②无形资产使用寿命及摊销

A. 使用寿命有限的无形资产的使用寿命估计情况：

项目	预计使用寿命	依据
土地使用权	土地证登记使用年限	按照土地使用权证载明的使用期限
软件	3-10 年	参考能为公司带来经济利益的期限确定使用寿命

每年年度终了，公司对使用寿命有限的无形资产的使用寿命及摊销方法进行复核。经复核，本期末无形资产的使用寿命及摊销方法与以前估计未有不同。

B. 无法预见无形资产为企业带来经济利益期限的，视为使用寿命不确定的无形资产。对于使用寿命不确定的无形资产，公司在每年年度终了对使用寿命不确定的无形资产的使用寿命进行复核，如果重新复核后仍为不确定的，于资产负债表日进行减值测试。

C. 无形资产的摊销

对于使用寿命有限的无形资产，本公司在取得时确定其使用寿命，在使用寿命内采用直线法系统合理摊销，摊销金额按受益项目计入当期损益。具体应摊销金额为其成本扣除预计残值后的金额。已计提减值准备的无形资产，还应扣除已计提的无形资产减值准备累计金额。使用寿命有限的无形资产，其残值视为零，但下列情况除外：有第三方承诺在无形资产使用寿命结束时购买该无形资产或可以根据活跃市场得到预计残值信息，并且该市场在无形资产使用寿命结束时很可能存在。

对使用寿命不确定的无形资产，不予摊销。每年年度终了对使用寿命不确定的无形资产的使用寿命进行复核，如果有证据表明无形资产的使用寿命是有限的，估计其使用寿命并在预计使用年限内系统合理摊销。

(2). 研发支出的归集范围及相关会计处理方法

√适用 □不适用

①研发支出归集范围

本公司将与开展研发活动直接相关的各项费用归集为研发支出，包括直接投入材料、研发人员职工薪酬、折旧摊销费用、设计费用、委托外部研究开发费用、股权激励费用、燃料动力费和其他费用等。

②划分内部研究开发项目的研究阶段和开发阶段具体标准

A. 本公司将为进一步开发活动进行的资料及相关方面的准备活动作为研究阶段，无形资产研究阶段的支出在发生时计入当期损益。

B. 在本公司已完成研究阶段的工作后再进行的开发活动作为开发阶段。

③开发阶段支出资本化的具体条件

开发阶段的支出同时满足下列条件时，才能确认为无形资产：

A. 完成该无形资产以使其能够使用或出售在技术上具有可行性；

B. 具有完成该无形资产并使用或出售的意图；

C. 无形资产产生经济利益的方式，包括能够证明运用该无形资产生产的产品存在市场或无形资产自身存在市场，无形资产将在内部使用的，能够证明其有用性；

D. 有足够的技术、财务资源和其他资源支持，以完成该无形资产的开发，并有能力使用或出售该无形资产；

E. 归属于该无形资产开发阶段的支出能够可靠地计量。

26. 长期资产减值

√适用 □不适用

对子公司、联营企业和合营企业的长期股权投资、固定资产、在建工程、无形资产、商誉等（存货、递延所得税资产、金融资产除外）的资产减值，按以下方法确定：

于资产负债表日判断资产是否存在可能发生减值的迹象，存在减值迹象的，本公司将估计其可收回金额，进行减值测试。对因企业合并所形成的商誉、使用寿命不确定的无形资产和尚未达到可使用状态的无形资产无论是否存在减值迹象，每年都进行减值测试。

可收回金额根据资产的公允价值减去处置费用后的净额与资产预计未来现金流量的现值两者之间较高者确定。本公司以单项资产为基础估计其可收回金额；难以对单项资产的可收回金额进行估计的，以该资产所属的资产组为基础确定资产组的可收回金额。资产组的认定，以资产组产生的主要现金流入是否独立于其他资产或者资产组的现金流入为依据。

当资产或资产组的可收回金额低于其账面价值时，本公司将其账面价值减记至可收回金额，减记的金额计入当期损益，同时计提相应的资产减值准备。

就商誉的减值测试而言，对于因企业合并形成的商誉的账面价值，自购买日起按照合理的方法分摊至相关的资产组；难以分摊至相关的资产组的，将其分摊至相关的资产组组合。相关的资产组或资产组组合，是能够从企业合并的协同效应中受益的资产组或者资产组组合，且不大于本公司确定的报告分部。

减值测试时，如与商誉相关的资产组或者资产组组合存在减值迹象的，首先对不包含商誉的资产组或者资产组组合进行减值测试，计算可收回金额，确认相应的减值损失。然后对包含商誉的资

产组或者资产组组合进行减值测试，比较其账面价值与可收回金额，如可收回金额低于账面价值的，确认商誉的减值损失。

资产减值损失一经确认，在以后会计期间不再转回。

27. 长期待摊费用

√适用 □不适用

长期待摊费用核算本公司已经发生但应由本期和以后各期负担的分摊期限在一年以上的各项费用。

本公司长期待摊费用在其合同约定的受益期内平均摊销。

28. 合同负债

√适用 □不适用

本公司根据履行履约义务与客户付款之间的关系在资产负债表中列示合同资产或合同负债。本公司已收或应收客户对价而应向客户转让商品或提供服务的义务列示为合同负债。

合同资产和合同负债在资产负债表中单独列示。同一合同下的合同资产和合同负债以净额列示，净额为借方余额的，根据其流动性在“合同资产”或“其他非流动资产”项目中列示；净额为贷方余额的，根据其流动性在“合同负债”或“其他非流动负债”项目中列示。不同合同下的合同资产和合同负债不能相互抵销。

29. 职工薪酬

(1)、短期薪酬的会计处理方法

√适用 □不适用

①职工基本薪酬（工资、奖金、津贴、补贴）

本公司在职工为其提供服务的会计期间，将实际发生的短期薪酬确认为负债，并计入当期损益，其他会计准则要求或允许计入资产成本的除外。

②职工福利费

本公司发生的职工福利费，在实际发生时根据实际发生额计入当期损益或相关资产成本。职工福利费为非货币性福利的，按照公允价值计量。

③医疗保险费、工伤保险费、生育保险费等社会保险费和住房公积金，以及工会经费和职工教育经费

本公司为职工缴纳的医疗保险费、工伤保险费、生育保险费等社会保险费和住房公积金，以及按规定提取的工会经费和职工教育经费，在职工为其提供服务的会计期间，根据规定的计提基础和计提比例计算确定相应的职工薪酬金额，并确认相应负债，计入当期损益或相关资产成本。

④短期带薪缺勤

本公司在职工提供服务从而增加了其未来享有的带薪缺勤权利时，确认与累积带薪缺勤相关的职工薪酬，并以累积未行使权利而增加的预期支付金额计量。本公司在职工实际发生缺勤的会计期间确认与非累积带薪缺勤相关的职工薪酬。

⑤短期利润分享计划

利润分享计划同时满足下列条件的，本公司确认相关的应付职工薪酬：

- A.企业因过去事项导致现在具有支付职工薪酬的法定义务或推定义务；
- B.因利润分享计划所产生的应付职工薪酬义务金额能够可靠估计。

(2)、离职后福利的会计处理方法

√适用 □不适用

① 设定提存计划

本公司在职工为其提供服务的会计期间，将根据设定提存计划计算的应缴存金额确认为负债，并计入当期损益或相关资产成本。

根据设定提存计划，预期不会在职工提供相关服务的年度报告期结束后十二个月内支付全部应缴存金额的，本公司参照相应的折现率（根据资产负债表日与设定提存计划义务期限和币种相匹配的国债或活跃市场上的高质量公司债券的市场收益率确定），将全部应缴存金额以折现后的金额计量应付职工薪酬。

② 设定受益计划**A. 确定设定受益计划义务的现值和当期服务成本**

根据预期累计福利单位法，采用无偏且相互一致的精算假设对有关人口统计变量和财务变量等做出估计，计量设定受益计划所产生的义务，并确定相关义务的归属期间。本公司按照相应的折现率（根据资产负债表日与设定受益计划义务期限和币种相匹配的国债或活跃市场上的高质量公司债券的市场收益率确定）将设定受益计划所产生的义务予以折现，以确定设定受益计划义务的现值和当期服务成本。

B. 确认设定受益计划净负债或净资产

设定受益计划存在资产的，本公司将设定受益计划义务现值减去设定受益计划资产公允价值所形成的赤字或盈余确认为一项设定受益计划净负债或净资产。

设定受益计划存在盈余的，本公司以设定受益计划的盈余和资产上限两项的孰低者计量设定受益计划净资产。

C. 确定应计入资产成本或当期损益的金额

服务成本，包括当期服务成本、过去服务成本和结算利得或损失。其中，除了其他会计准则要求或允许计入资产成本的当期服务成本之外，其他服务成本均计入当期损益。

设定受益计划净负债或净资产的利息净额，包括计划资产的利息收益、设定受益计划义务的利息费用以及资产上限影响的利息，均计入当期损益。

D. 确定应计入其他综合收益的金额

重新计量设定受益计划净负债或净资产所产生的变动，包括：

（a）精算利得或损失，即由于精算假设和经验调整导致之前所计量的设定受益计划义务现值的增加或减少；

（b）计划资产回报，扣除包括在设定受益计划净负债或净资产的利息净额中的金额；

（c）资产上限影响的变动，扣除包括在设定受益计划净负债或净资产的利息净额中的金额。

上述重新计量设定受益计划净负债或净资产所产生的变动直接计入其他综合收益，并且在后续会计期间不允许转回至损益，但本公司可以在权益范围内转移这些在其他综合收益中确认的金额。

(3)、辞退福利的会计处理方法

适用 不适用

本公司向职工提供辞退福利的，在下列两者孰早日确认辞退福利产生的职工薪酬负债，并计入当期损益：

① 企业不能单方面撤回因解除劳动关系计划或裁减建议所提供的辞退福利时；

② 企业确认与涉及支付辞退福利的重组相关的成本或费用时。

辞退福利预期在年度报告期结束后十二个月内不能完全支付的，参照相应的折现率（根据资产负债表日与设定受益计划义务期限和币种相匹配的国债或活跃市场上的高质量公司债券的市场收益率确定）将辞退福利金额予以折现，以折现后的金额计量应付职工薪酬。

(4)、其他长期职工福利的会计处理方法

√适用 □不适用

①符合设定提存计划条件的

本公司向职工提供的其他长期职工福利，符合设定提存计划条件的，将全部应缴存金额以折现后的金额计量应付职工薪酬。

②符合设定受益计划条件的

在报告期末，本公司将其他长期职工福利产生的职工薪酬成本确认为下列组成部分：

A.服务成本；

B.其他长期职工福利净负债或净资产的利息净额；

C.重新计量其他长期职工福利净负债或净资产所产生的变动。

为简化相关会计处理，上述项目的总净额计入当期损益或相关资产成本。

30. 预计负债

√适用 □不适用

(1) 预计负债的确认标准

如果与或有事项相关的义务同时符合以下条件，本公司将其确认为预计负债：

①该义务是本公司承担的现时义务；

②该义务的履行很可能导致经济利益流出本公司；

③该义务的金额能够可靠地计量。

(2) 预计负债的计量方法

预计负债按照履行相关现时义务所需支出的最佳估计数进行初始计量，并综合考虑与或事项有关的风险、不确定性和货币时间价值等因素。每个资产负债表日对预计负债的账面价值进行复核。有确凿证据表明该账面价值不能反映当前最佳估计数的，按照当前最佳估计数对该账面价值进行调整。

31. 股份支付

√适用 □不适用

(1) 股份支付的种类

本公司股份支付包括以现金结算的股份支付和以权益结算的股份支付。

(2) 权益工具公允价值的确定方法

①对于授予职工的股份，其公允价值按公司股份的市场价格计量，同时考虑授予股份所依据的条款和条件（不包括市场条件之外的可行权条件）进行调整。

②对于授予职工的股票期权，在许多情况下难以获得其市场价格。如果不存在条款和条件相似的交易期权，公司选择适用的期权定价模型估计所授予的期权的公允价值。

(3) 确认可行权权益工具最佳估计的依据

在等待期内每个资产负债表日，公司根据最新取得的可行权职工人数变动等后续信息作出最佳估计，修正预计可行权的权益工具数量，以作出可行权权益工具的最佳估计。

(4) 股份支付计划实施的会计处理

①以现金结算的股份支付

授予后立即可行权的以现金结算的股份支付，在授予日以本公司承担负债的公允价值计入相关成本或费用，相应增加负债。并在结算前的每个资产负债表日和结算日对负债的公允价值重新计量，将其变动计入损益。

完成等待期内的服务或达到规定业绩条件以后才可行权的以现金结算的股份支付，在等待期内的每个资产负债表日以对可行权情况的最佳估计为基础，按本公司承担负债的公允价值金额，将当期取得的服务计入成本或费用和相应的负债。

②以权益结算的股份支付

授予后立即可行权的换取职工服务的以权益结算的股份支付，在授予日以权益工具的公允价值计入相关成本或费用，相应增加资本公积。

完成等待期内的服务或达到规定业绩条件以后才可行权换取职工服务的以权益结算的股份支付，在等待期内的每个资产负债表日，以对可行权权益工具数量的最佳估计为基础，按权益工具授予日的公允价值，将当期取得的服务计入成本或费用和资本公积。

(5) 股份支付计划修改的会计处理

本公司对股份支付计划进行修改时，若修改增加了所授予权益工具的公允价值，按照权益工具公允价值的增加相应地确认取得服务的增加；若修改增加了所授予权益工具的数量，则将增加的权益工具的公允价值相应地确认为取得服务的增加。权益工具公允价值的增加是指修改前后的权益工具在修改日的公允价值之间的差额。若修改减少了股份支付公允价值总额或采用了其他不利于职工的方式修改股份支付计划的条款和条件，则仍继续对取得的服务进行会计处理，视同该变更从未发生，除非本公司取消了部分或全部已授予的权益工具。

(6) 股份支付计划终止的会计处理

如果在等待期内取消了所授予的权益工具或结算了所授予的权益工具（因未满足可行权条件而被取消的除外），本公司：

- ①将取消或结算作为加速可行权处理，立即确认原本应在剩余等待期内确认的金额；
- ②在取消或结算时支付给职工的所有款项均作为权益的回购处理，回购支付的金额高于该权益工具在回购日公允价值的部分，计入当期费用。

本公司如果回购其职工已可行权的权益工具，冲减企业的所有者权益；回购支付的款项高于该权益工具在回购日公允价值的部分，计入当期损益。

32. 优先股、永续债等其他金融工具

适用 不适用

33. 收入

(1). 按照业务类型披露收入确认和计量所采用的会计政策

适用 不适用

①一般原则

收入是本公司在日常活动中形成的、会导致股东权益增加且与股东投入资本无关的经济利益的总流入。

本公司在履行了合同中的履约义务，即在客户取得相关商品控制权时确认收入。取得相关商品控制权，是指能够主导该商品的使用并从中获得几乎全部的经济利益。

合同中包含两项或多项履约义务的，本公司在合同开始日，按照各单项履约义务所承诺商品或服务的单独售价的相对比例，将交易价格分摊至各单项履约义务，按照分摊至各单项履约义务的交易价格计量收入。

交易价格是本公司因向客户转让商品或服务而预期有权收取的对价金额，不包括代第三方收取的款项。在确定合同交易价格时，如果存在可变对价，本公司按照期望值或最可能发生金额确定可变对价的最佳估计数，并以不超过在相关不确定性消除时累计已确认收入极可能不会发生重大转回的金额计入交易价格。合同中如果存在重大融资成分，本公司将根据客户在取得商品控制权时即以现金支付的应付金额确定交易价格，该交易价格与合同对价之间的差额，在合同期间内采用实际利率法摊销，对于控制权转移与客户支付价款间隔未超过一年的，本公司不考虑其中的融资成分。

A. 满足下列条件之一的，属于在某一时段内履行履约义务；否则，属于在某一时点履行履约义务：

- (a) 客户在本公司履约的同时即取得并消耗本公司履约所带来的经济利益；
- (b) 客户能够控制本公司履约过程中在建的商品；
- (c) 本公司履约过程中所产出的商品具有不可替代用途，且本公司在整个合同期间内有权就累计至今已完成的履约部分收取款项。

对于在某一时段内履行的履约义务，本公司在该段时间内按照履约进度确认收入，但是，履约进度不能合理确定的除外。本公司按照投入法（或产出法）确定提供服务的履约进度。当履约进度不能合理确定时，本公司已经发生的成本预计能够得到补偿的，按照已经发生的成本金额确认收入，直到履约进度能够合理确定为止。

B. 对于在某一时点履行的履约义务，本公司在客户取得相关商品控制权时点确认收入。在判断客户是否已取得商品或服务控制权时，本公司会考虑下列迹象：

- (a) 本公司就该商品或服务享有现时收款权利，即客户就该商品负有现时付款义务；
- (b) 本公司已将该商品的法定所有权转移给客户，即客户已拥有了该商品的法定所有权；
- (c) 本公司已将该商品的实物转移给客户，即客户已实物占有该商品；
- (d) 本公司已将该商品所有权上的主要风险和报酬转移给客户，即客户已取得该商品所有权上的主要风险和报酬；
- (e) 客户已接受该商品。

②具体方法

本公司收入确认的具体方法如下：

A. 商品销售合同

本公司与客户之间的销售商品合同包含转让商品的履约义务，属于在某一时点履行履约义务。

本公司收入确认需满足以下条件：已根据合同约定将产品交付给客户且客户已接受该商品，已经收回货款或取得了收款凭证且相关的经济利益很可能流入，商品所有权上的主要风险和报酬已转移，商品的法定所有权已转移。

本公司销售产品的收入确认政策具体如下：

内销商品：VMI 寄售客户，在客户领用货物并取得领用清单时确认收入；非 VMI 客户，在客户收到货物并签收后确认收入。

外销商品：CIF 模式下，本公司在办理完出口报关手续、取得报关单，且货物实际放行并取得装船单或提单时确认收入；EXW 模式下，本公司于客户办妥提货手续并发出产品时确认收入；DAP 模式下，本公司于货物运至客户指定地点且客户确认收货时确认收入；CIP、DDU 模式下，本公司于货物运至客户指定地点时确认收入；FCA 模式下，公司在货物办理完出口清关手续后确认收入。

B. 提供服务合同

本公司与客户之间的提供服务合同包含加工、修理服务等履约义务，本公司将其作为在某一时点履行的履约义务，在客户取得相关服务控制权时确认收入。

(2). 同类业务采用不同经营模式涉及不同收入确认方式及计量方法
适用 不适用

34. 合同成本

适用 不适用

合同成本分为合同履约成本与合同取得成本。

本公司为履行合同而发生的成本，在同时满足下列条件时作为合同履约成本确认为一项资产：

(1) 该成本与一份当前或预期取得的合同直接相关，包括直接人工、直接材料、制造费用（或类似费用）、明确由客户承担的成本以及仅因该合同而发生的其他成本。

(2) 该成本增加了本公司未来用于履行履约义务的资源。

(3) 该成本预期能够收回。

本公司为取得合同发生的增量成本预期能够收回的，作为合同取得成本确认为一项资产。

与合同成本有关的资产采用与该资产相关的商品或服务收入确认相同的基础进行摊销；但是对于合同取得成本摊销期限未超过一年的，本公司将其在发生时计入当期损益。

与合同成本有关的资产，其账面价值高于下列两项的差额的，本公司将对于超出部分计提减值准备，并确认为资产减值损失，并进一步考虑是否应计提亏损合同有关的预计负债：

(1) 因转让与该资产相关的商品或服务预期能够取得的剩余对价；

(2) 为转让该相关商品或服务估计将要发生的成本。

上述资产减值准备后续发生转回的，转回后的资产账面价值不超过假定不计提减值准备情况下该资产在转回日的账面价值。

确认为资产的合同履约成本，初始确认时摊销期限不超过一年或一个正常营业周期，在“存货”项目中列示，初始确认时摊销期限超过一年或一个正常营业周期，在“其他非流动资产”项目中列示。

确认为资产的合同取得成本，初始确认时摊销期限不超过一年或一个正常营业周期，在“其他流动资产”项目中列示，初始确认时摊销期限超过一年或一个正常营业周期，在“其他非流动资产”项目中列示。

35. 政府补助

适用 不适用

(1) 政府补助的确认

政府补助同时满足下列条件的，才能予以确认：

①本公司能够满足政府补助所附条件；

②本公司能够收到政府补助。

(2) 政府补助的计量

政府补助为货币性资产的，按照收到或应收的金额计量。政府补助为非货币性资产的，按照公允价值计量；公允价值不能可靠取得的，按照名义金额 1 元计量。

(3) 政府补助的会计处理

①与资产相关的政府补助

公司取得的、用于购建或以其他方式形成长期资产的政府补助划分为与资产相关的政府补助。与资产相关的政府补助确认为递延收益，在相关资产使用期限内按照合理、系统的方法分期计入损益。按照名义金额计量的政府补助，直接计入当期损益。相关资产在使用寿命结束前被出售、转让、报废或发生毁损的，将尚未分配的相关递延收益余额转入资产处置当期的损益。

②与收益相关的政府补助

除与资产相关的政府补助之外的政府补助划分为与收益相关的政府补助。与收益相关的政府补助，分情况按照以下规定进行会计处理：

用于补偿本公司以后期间的相关成本费用或损失的，确认为递延收益，并在确认相关成本费用或损失的期间，计入当期损益；

用于补偿本公司已发生的相关成本费用或损失的，直接计入当期损益。

对于同时包含与资产相关部分和与收益相关部分的政府补助，区分不同部分分别进行会计处理；难以区分的，整体归类为与收益相关的政府补助。

与本公司日常活动相关的政府补助，按照经济业务实质，计入其他收益。与本公司日常活动无关的政府补助，计入营业外收支。

③政策性优惠贷款贴息

财政将贴息资金拨付给贷款银行，由贷款银行以政策性优惠利率向本公司提供贷款的，以实际收到的借款金额作为借款的入账价值，按照借款本金和该政策性优惠利率计算相关借款费用。

财政将贴息资金直接拨付给本公司，本公司将对应的贴息冲减相关借款费用。

④政府补助退回

已确认的政府补助需要返还时，初始确认时冲减相关资产账面价值的，调整资产账面价值；存在相关递延收益余额的，冲减相关递延收益账面余额，超出部分计入当期损益；属于其他情况的，直接计入当期损益。

36. 递延所得税资产/递延所得税负债

√适用 □不适用

本公司通常根据资产与负债在资产负债表日的账面价值与计税基础之间的暂时性差异，采用资产负债表债务法将应纳税暂时性差异或可抵扣暂时性差异对所得税的影响额确认和计量为递延所得税负债或递延所得税资产。本公司不对递延所得税资产和递延所得税负债进行折现。

(1) 递延所得税资产的确认

对于可抵扣暂时性差异、能够结转以后年度的可抵扣亏损和税款抵减，其对所得税的影响额按预计转回期间的所得税税率计算，并将该影响额确认为递延所得税资产，但是以本公司很可能取得用来抵扣可抵扣暂时性差异、可抵扣亏损和税款抵减的未来应纳税所得额为限。

同时具有下列特征的交易或事项中因资产或负债的初始确认所产生的可抵扣暂时性差异对所得税的影响额不确认为递延所得税资产：

- ①该项交易不是企业合并；
- ②交易发生时既不影响会计利润也不影响应纳税所得额（或可抵扣亏损）。

本公司对与子公司、联营公司及合营企业投资相关的可抵扣暂时性差异，同时满足下列两项条件的，其对所得税的影响额（才能）确认为递延所得税资产：

- ①暂时性差异在可预见的未来很可能转回；
- ②未来很可能获得用来抵扣可抵扣暂时性差异的应纳税所得额；

资产负债表日，有确凿证据表明未来期间很可能获得足够的应纳税所得额用来抵扣可抵扣暂时性差异的，确认以前期间未确认的递延所得税资产。

在资产负债表日，本公司对递延所得税资产的账面价值进行复核。如果未来期间很可能无法获得足够的应纳税所得额用以抵扣递延所得税资产的利益，减记递延所得税资产的账面价值。在很可能获得足够的应纳税所得额时，减记的金额予以转回。

（2）递延所得税负债的确认

本公司所有应纳税暂时性差异均按预计转回期间的所得税税率计量对所得税的影响，并将该影响额确认为递延所得税负债，但下列情况的除外：

①因下列交易或事项中产生的应纳税暂时性差异对所得税的影响不确认为递延所得税负债：

A.商誉的初始确认；

B.具有以下特征的交易中产生的资产或负债的初始确认：该交易不是企业合并，并且交易发生时既不影响会计利润也不影响应纳税所得额或可抵扣亏损。

②本公司对与子公司、合营企业及联营企业投资相关的应纳税暂时性差异，其对所得税的影响额一般确认为递延所得税负债，但同时满足以下两项条件的除外：

A.本公司能够控制暂时性差异转回的时间；

B.该暂时性差异在可预见的未来很可能不会转回。

（3）特定交易或事项所涉及的递延所得税负债或资产的确认

①与企业合并相关的递延所得税负债或资产

非同一控制下企业合并产生的应纳税暂时性差异或可抵扣暂时性差异，在确认递延所得税负债或递延所得税资产的同时，相关的递延所得税费用（或收益），通常调整企业合并中所确认的商誉。

②直接计入所有者权益的项目

与直接计入所有者权益的交易或者事项相关的当期所得税和递延所得税，计入所有者权益。暂时性差异对所得税的影响计入所有者权益的交易或事项包括：其他债权投资公允价值变动等形成的其他综合收益、会计政策变更采用追溯调整法或对前期（重要）会计差错更正差异追溯重述法调整期初留存收益、同时包含负债成份及权益成份的混合金融工具在初始确认时计入所有者权益等。

③可弥补亏损和税款抵减

A.本公司自身经营产生的可弥补亏损以及税款抵减

可抵扣亏损是指按照税法规定计算确定的准予用以后年度的应纳税所得额弥补的亏损。对于按照税法规定可以结转以后年度的未弥补亏损（可抵扣亏损）和税款抵减，视同可抵扣暂时性差异处理。在预计可利用可弥补亏损或税款抵减的未来期间内很可能取得足够的应纳税所得额时，以很可能取得的应纳税所得额为限，确认相应的递延所得税资产，同时减少当期利润表中的所得税费用。

B.因企业合并而形成的可弥补的被合并企业的未弥补亏损

在企业合并中，本公司取得被购买方的可抵扣暂时性差异，在购买日不符合递延所得税资产确认条件的，不予以确认。购买日后 12 个月内，如取得新的或进一步的信息表明购买日的相关情况已经存在，预期被购买方在购买日可抵扣暂时性差异带来的经济利益能够实现的，确认相关的递延所得税资产，同时减少商誉，商誉不足冲减的，差额部分确认为当期损益；除上述情况以外，确认与企业合并相关的递延所得税资产，计入当期损益。

④合并抵销形成的暂时性差异

本公司在编制合并财务报表时，因抵销未实现内部销售损益导致合并资产负债表中资产、负债的账面价值与其在所属纳税主体的计税基础之间产生暂时性差异的，在合并资产负债表中确认递延

所得税资产或递延所得税负债，同时调整合并利润表中的所得税费用，但与直接计入所有者权益的交易或事项及企业合并相关的递延所得税除外。

⑤以权益结算的股份支付

如果税法规定与股份支付相关的支出允许税前扣除，在按照会计准则规定确认成本费用的期间内，本公司根据会计期末取得信息估计可税前扣除的金额计算确定其计税基础及由此产生的暂时性差异，符合确认条件的情况下确认相关的递延所得税。其中预计未来期间可税前扣除的金额超过按照会计准则规定确认的与股份支付相关的成本费用，超过部分的所得税影响应直接计入所有者权益。

(4) 递延所得税资产和递延所得税负债以净额列示的依据

本公司在同时满足下列条件时，将递延所得税资产及递延所得税负债以抵销后的净额列示：

- ①本公司拥有以净额结算当期所得税资产及当期所得税负债的法定权利；
- ②递延所得税资产及递延所得税负债是与同一税收征管部门对同一纳税主体征收的所得税相关或者对不同的纳税主体相关，但在未来每一具有重要性的递延所得税资产和递延所得税负债转回的期间内，涉及的纳税主体意图以净额结算当期所得税资产和负债或是同时取得资产、清偿负债。

37. 租赁

√适用 □不适用

作为承租方对短期租赁和低价值资产租赁进行简化处理的判断依据和会计处理方法

√适用 □不适用

(1) 租赁的识别

在合同开始日，本公司评估合同是否为租赁或者包含租赁，如果合同中一方让渡了在一定期间内控制一项或多项已识别资产使用的权利以换取对价，则该合同为租赁或者包含租赁。为确定合同是否让渡了在一定期间内控制已识别资产使用的权利，本公司评估合同中的客户是否有权获得在使用期间内因使用已识别资产所产生的几乎全部经济利益，并有权在该使用期间主导已识别资产的使用。

(2) 单独租赁的识别

合同中同时包含多项单独租赁的，本公司将合同予以分拆，并分别各项单独租赁进行会计处理。同时符合下列条件的，使用已识别资产的权利构成合同中的一项单独租赁：① 承租人可从单独使用该资产或将其与易于获得的其他资源一起使用中获利；② 该资产与合同中的其他资产不存在高度依赖或高度关联关系。

(3) 本公司作为承租人的会计处理方法

在租赁期开始日，本公司将租赁期不超过 12 个月，且不包含购买选择权的租赁认定为短期租赁；将单项租赁资产为全新资产时价值较低的租赁认定为低价值资产租赁。本公司转租或预期转租租赁资产的，原租赁不认定为低价值资产租赁。

对于所有短期租赁和低价值资产租赁，本公司在租赁期内各个期间按照直线法将租赁付款额计入相关资产成本或当期损益。

除上述采用简化处理的短期租赁和低价值资产租赁外，在租赁期开始日，公司对租赁确认使用权资产和租赁负债。

①使用权资产

使用权资产，是指承租人可在租赁期内使用租赁资产的权利。

在租赁期开始日，使用权资产按照成本进行初始计量。该成本包括：

A. 租赁负债的初始计量金额；

B. 在租赁期开始日或之前支付的租赁付款额，存在租赁激励的，扣除已享受的租赁激励相关金额；

C. 承租人发生的初始直接费用；

D. 承租人为拆卸及移除租赁资产、复原租赁资产所在场地或将租赁资产恢复至租赁条款约定状态预计将发生的成本，本公司按照预计负债的确认标准和计量方法对该成本进行确认和计量，详见本报告第十节 五、30。前述成本属于为生产存货而发生的将计入存货成本。

使用权资产折旧采用年限平均法分类计提。对于能合理确定租赁期届满时将会取得租赁资产所有权的，本公司在租赁资产预计剩余使用寿命内计提折旧；无法合理确定租赁期届满时将会取得租赁资产所有权的，本公司在租赁期与租赁资产剩余使用寿命两者孰短期间内计提折旧。

②租赁负债

租赁负债应当按照租赁期开始日尚未支付的租赁付款额的现值进行初始计量。租赁付款额包括以下五项内容：

A. 固定付款额及实质固定付款额，存在租赁激励的，扣除租赁激励相关金额；

B. 取决于指数或比率的可变租赁付款额；

C. 购买选择权的行权价格，前提是承租人合理确定将行使该选择权；

D. 行使终止租赁选择权需支付的款项，前提是租赁期反映出承租人将行使终止租赁选择权；

E. 根据承租人提供的担保余值预计应支付的款项。

计算租赁付款额现值时采用租赁内含利率作为折现率，无法确定租赁内含利率的，采用公司增量借款利率作为折现率。租赁付款额与其现值之间的差额作为未确认融资费用，在租赁期各个期间内按照确认租赁付款额现值的折现率确认利息费用，并计入当期损益。未纳入租赁负债计量的可变租赁付款额于实际发生时计入当期损益。

租赁期开始日后，当实质固定付款额发生变动、担保余值预计的应付金额发生变化、用于确定租赁付款额的指数或比率发生变动、购买选择权、续租选择权或终止选择权的评估结果或实际行权情况发生变化时，本公司按照变动后的租赁付款额的现值重新计量租赁负债，并相应调整使用权资产的账面价值。

（4）租赁变更的会计处理

①租赁变更作为一项单独租赁

租赁发生变更且同时符合下列条件的，本公司将该租赁变更作为一项单独租赁进行会计处理：A. 该租赁变更通过增加一项或多项租赁资产的使用权而扩大了租赁范围；B. 增加的对价与租赁范围扩大部分的单独价格按该合同情况调整后的金额相当。

②租赁变更未作为一项单独租赁

A. 本公司作为承租人

在租赁变更生效日，本公司重新确定租赁期，并采用修订后的折现率对变更后的租赁付款额进行折现，以重新计量租赁负债。在计算变更后租赁付款额的现值时，采用剩余租赁期间的租赁内含利率作为折现率；无法确定剩余租赁期间的租赁内含利率的，采用租赁变更生效日的增量借款利率作为折现率。

就上述租赁负债调整的影响，区分以下情形进行会计处理：

（a）租赁变更导致租赁范围缩小或租赁期缩短的，调减使用权资产的账面价值，并将部分终止或完全终止租赁的相关利得或损失计入当期损益；

（b）其他租赁变更，相应调整使用权资产的账面价值。

B. 本公司作为出租人

经营租赁发生变更的，本公司自变更生效日起将其作为一项新租赁进行会计处理，与变更前租赁有关的预收或应收租赁收款额视为新租赁的收款额。

融资租赁的变更未作为一项单独租赁进行会计处理的，本公司分别下列情形对变更后的租赁进行处理：如果租赁变更在租赁开始日生效，该租赁会被分类为经营租赁的，本公司自租赁变更生效日开始将其作为一项新租赁进行会计处理，并以租赁变更生效日前的租赁投资净额作为租赁资产的账面价值；如果租赁变更在租赁开始日生效，该租赁会被分类为融资租赁的，本公司按照关于修改或重新议定合同的规定进行会计处理。

(5) 售后租回

本公司按照本报告第十节 五、33 的规定，评估确定售后租回交易中的资产转让是否属于销售。

本公司作为卖方（承租人）的，售后租回交易中的资产转让不属于销售的，本公司继续确认被转让资产，同时确认一项与转让收入等额的金融负债，并按照本报告第十节 五、11 对该金融负债进行会计处理。该资产转让属于销售的，本公司按原资产账面价值中与租回获得的使用权有关的部分，计量售后租回所形成的使用权资产，并仅就转让至出租人的权利确认相关利得或损失。

作为出租方的租赁分类标准和会计处理方法

适用 不适用

在租赁开始日，本公司将实质上转移了与租赁资产所有权有关的几乎全部风险和报酬的租赁划分为融资租赁，除此之外的均为经营租赁。

(1) 经营租赁

本公司在租赁期内各个期间按照直线法将租赁收款额确认为租金收入，发生的初始直接费用予以资本化并按照与租金收入确认相同的基础进行分摊，分期计入当期损益。本公司取得的与经营租赁有关的未计入租赁收款额的可变租赁付款额在实际发生时计入当期损益。

(2) 融资租赁

在租赁开始日，本公司按照租赁投资净额（未担保余值和租赁期开始日尚未收到的租赁收款额按照租赁内含利率确认应收融资租赁款，并终止确认融资租赁资产。在租赁期的各个期间，本公司按照租赁内含利率计算并确认利息收入。

本公司取得的未纳入租赁投资净额计量的可变租赁付款额在实际发生时计入当期损益。

(3) 售后租回

本公司按照本报告第十节 五、33 的规定，评估确定售后租回交易中的资产转让是否属于销售。

公司作为买方（出租人）的，售后租回交易中的资产转让不属于销售的，本公司不确认被转让资产，但确认一项与转让收入等额的金融资产，并按照本报告第十节 五、11 对该金融资产进行会计处理。该资产转让属于销售的，本公司根据其他适用的企业会计准则对资产购买进行会计处理，并对资产出租进行会计处理。

38. 其他重要的会计政策和会计估计

适用 不适用

39. 重要会计政策和会计估计的变更

(1). 重要会计政策变更

适用 不适用

(2). 重要会计估计变更

适用 不适用

(3). 2024 年起首次执行新会计准则或准则解释等涉及调整首次执行当年年初的财务报表

□适用 √不适用

40. 其他

□适用 √不适用

六、税项**1. 主要税种及税率**

主要税种及税率情况

√适用 □不适用

税种	计税依据	税率
增值税	应税收入	13%
城市维护建设税	应纳增值税额	7%、5%
教育费附加	应纳增值税额	3%
地方教育费附加	应纳增值税额	2%
企业所得税	应纳税所得额	25%、20%、15%

存在不同企业所得税税率纳税主体的，披露情况说明

√适用 □不适用

纳税主体名称	所得税税率 (%)
广东欧莱高新材料股份有限公司	15
东莞市欧莱溅射靶材有限公司	15
合肥欧莱高新材料有限公司	25
广东欧莱新金属材料有限公司	25
韶关市欧莱高纯材料技术有限公司	25
广东欧莱翎科技有限公司	20

2. 税收优惠

√适用 □不适用

本公司于 2021 年 12 月 20 日取得广东省科学技术厅、广东省财政厅、国家税务总局广东省税务局核发的高新技术企业证书，证书号 GR202144003261。依据《中华人民共和国企业所得税法》第二十八条、《中华人民共和国企业所得税实施条例》第九十三条规定，本公司自 2021 年 1 月 1 日起三年内可享受按 15% 的所得税税率缴纳企业所得税的优惠政策。

东莞欧莱于 2022 年 12 月 22 日取得广东省科学技术厅、广东省财政厅、国家税务总局广东省税务局核发的高新技术企业证书，证书号 GR202244017525。依据《中华人民共和国企业所得税法》第二十八条、《中华人民共和国企业所得税实施条例》第九十三条规定，东莞欧莱自 2022 年 1 月 1 日起三年内可享受按 15% 的所得税税率缴纳企业所得税的优惠政策。

依据《中华人民共和国企业所得税法》第三十条、《中华人民共和国企业所得税实施条例》第九十五条和税务总局公告 2021 年第 13 号规定等，本公司及下属子公司符合加计扣除条件的研究开发费用在计算应纳税所得额时享受加计扣除优惠。

根据财税【2019】13号文件规定：对小型微利企业年应纳税所得额不超过100万元的部分，减按25%计入应纳税所得额，按20%的税率缴纳企业所得税；对年应纳税所得额超过100万元但不超过300万元的部分，减按50%计入应纳税所得额，按20%的税率缴纳企业所得税。财政部、税务总局公告2021年第12号文件规定：对小型微利企业年应纳税所得额不超过100万元的部分，在财税【2019】13号文件第二条规定的优惠政策基础上，再减半征收企业所得税。根据《财政部税务总局关于进一步实施小微企业所得税优惠政策的公告》（财政部税务总局公告2022年第13号）、《财政部税务总局关于小微企业和个体工商户所得税优惠政策的公告》（财政部税务总局公告2023年第6号）及《国家税务总局关于落实小型微利企业所得税优惠政策征管问题的公告》（国家税务总局公告2023年第6号）规定：2023年1月1日至2024年12月31日，对小型微利企业年应纳税所得额不超过300万元，减按25%计入应纳税所得额，按20%的税率缴纳企业所得税。欧莱茵符合小型微利企业条件，享受前述企业所得税优惠政策。

根据《区域全面经济伙伴关系协定》（RCEP）和财关税【2021】19号等，公司部分进口原材料2021年享受进口关税先征后退的优惠政策、自2022年1月1日起享受免征进口关税的优惠政策。

根据《财政部税务总局关于进一步加大增值税期末留抵退税政策实施力度的公告》（财政部税务总局公告2022年第14号）、《国家税务总局关于进一步加大增值税期末留抵退税政策实施力度有关征管事项的公告》（国家税务总局公告2022年第4号），本公司符合增值税期末留抵退税条件，享受增值税增量留抵退税。

根据《关于继续执行少数民族自治地区企业所得税优惠政策的复函》（粤财法[2017]11号）和《韶关市人民政府办公室关于印发乳源瑶族自治县少数民族自治地区企业所得税优惠政策若干配套措施的通知》（韶府办[2018]26号）的规定，注册地址在连山壮族瑶族自治县、连南瑶族自治县等少数民族地区的公司，免征本地区企业应缴纳企业所得税中属地方分享部分（含省级和市县级），即企业所得税减免40%，欧莱金属注册地为韶关市乳源瑶族自治县，符合上述相关规定，上述政策有效期至2025年12月31日，可与小型微利企业、高新技术企业所得税优惠政策同享。

根据《财政部、税务总局关于先进制造业企业增值税加计抵减政策的公告》（2023年第43号）和工业和信息化部办公厅关于2023年度享受增值税加计抵减政策的先进制造业企业名单制定工作有关事项的通知（工信厅财函〔2023〕267号）的规定，本公司及东莞欧莱符合该税收优惠政策。

七、合并财务报表项目注释

1、货币资金

√适用 □不适用

单位：元 币种：人民币

项目	期末余额	期初余额
----	------	------

库存现金		
银行存款	137,962,790.11	65,120,268.85
其他货币资金	2,010,156.36	10,156.20
存放财务公司存款		
合计	139,972,946.47	65,130,425.05
其中：存放在境外的款项总额		

其他说明

无

2、交易性金融资产

√适用 □不适用

单位：元 币种：人民币

项目	期末余额	期初余额	指定理由和依据
以公允价值计量且其变动计入当期损益的金融资产	100,114,904.11		/
其中：			
结构性存款	100,114,904.11		/
合计	100,114,904.11		/

其他说明：

√适用 □不适用

无

3、衍生金融资产

□适用 √不适用

4、应收票据**(1). 应收票据分类列示**

√适用 □不适用

单位：元 币种：人民币

项目	期末余额	期初余额
银行承兑票据	1,988,337.47	2,534,301.00
商业承兑票据	388,983.23	336,716.55
合计	2,377,320.70	2,871,017.55

(2). 期末公司已质押的应收票据

□适用 √不适用

(3). 期末公司已背书或贴现且在资产负债表日尚未到期的应收票据

√适用 □不适用

单位：元 币种：人民币

项目	期末终止确认金额	期末未终止确认金额
银行承兑票据		1,958,337.47
商业承兑票据		
合计		1,958,337.47

(4). 按坏账计提方法分类披露

√适用 □不适用

单位：元 币种：人民币

类别	期末余额					期初余额				
	账面余额		坏账准备		账面价值	账面余额		坏账准备		账面价值
	金额	比例(%)	金额	计提比例(%)		金额	比例(%)	金额	计提比例(%)	
按组合计提坏账准备	2,397,793.51	100.00	20,472.81	0.85	2,377,320.70	2,888,739.48	100	17,721.93	0.61	2,871,017.55
其中：										
银行承兑汇票	1,988,337.47	82.92			1,988,337.47	2,534,301.00	87.73			2,534,301.00
商业承兑汇票	409,456.04	17.08	20,472.81	5.00	388,983.23	354,438.48	12.27	17,721.93	5.00	336,716.55
合计	2,397,793.51	/	20,472.81	/	2,377,320.70	2,888,739.48	/	17,721.93	/	2,871,017.55

按单项计提坏账准备：

□适用 √不适用

按组合计提坏账准备：

√适用 □不适用

组合计提项目：商业承兑汇票

单位：元 币种：人民币

名称	期末余额		
	应收票据	坏账准备	计提比例(%)
商业承兑汇票	409,456.04	20,472.81	5.00
合计	409,456.04	20,472.81	5.00

按组合计提坏账准备的说明

□适用 √不适用

按预期信用损失一般模型计提坏账准备

□适用 √不适用

各阶段划分依据和坏账准备计提比例

无

对本期发生损失准备变动的应收账款账面余额显著变动的情况说明：

□适用 √不适用

(5). 坏账准备的情况

√适用 □不适用

单位：元 币种：人民币

类别	期初余额	本期变动金额				期末余额
		计提	收回或转回	转销或核销	其他变动	
按组合计提坏账准备	17,721.93	2,750.88				20,472.81
合计	17,721.93	2,750.88				20,472.81

其中本期坏账准备收回或转回金额重要的：

□适用 √不适用

其他说明：

无

(6). 本期实际核销的应收票据情况

□适用 √不适用

其中重要的应收票据核销情况:

□适用 √不适用

应收票据核销说明:

□适用 √不适用

其他说明:

□适用 √不适用

5、应收账款**(1). 按账龄披露**

√适用 □不适用

单位: 元 币种: 人民币

账龄	期末账面余额	期初账面余额
1年以内		
其中: 1年以内分项		
1年以内	93,998,002.27	96,430,595.10
1年以内合计	93,998,002.27	96,430,595.10
1至2年	656,782.45	1,725,401.51
2至3年	845,567.23	1,920,980.09
3年以上	1,250,031.86	1,188,060.26
合计	96,750,383.81	101,265,036.96

(2). 按坏账计提方法分类披露

√适用 □不适用

单位: 元 币种: 人民币

类别	期末余额					期初余额				
	账面余额		坏账准备		账面价值	账面余额		坏账准备		账面价值
	金额	比例(%)	金额	计提比例(%)		金额	比例(%)	金额	计提比例(%)	
按组合计提坏账准备	96,750,383.81	100	6,504,072.08	6.72	90,246,311.73	101,265,036.96	100	7,315,160.37	7.22	93,949,876.59
其中:										
外部单位	96,750,383.81	100	6,504,072.08	6.72	90,246,311.73	101,265,036.96	100	7,315,160.37	7.22	93,949,876.59
合计	96,750,383.81	/	6,504,072.08	/	90,246,311.73	101,265,036.96	/	7,315,160.37	/	93,949,876.59

按单项计提坏账准备:

□适用 √不适用

按组合计提坏账准备:

√适用 □不适用

组合计提项目: 外部单位

单位: 元 币种: 人民币

名称	期末余额		
	应收账款	坏账准备	计提比例(%)

1年以内	93,998,002.27	4,699,900.11	5.00
1至2年	656,782.45	131,356.49	20.00
2至3年	845,567.23	422,783.62	50.00
3年以上	1,250,031.86	1,250,031.86	100.00
合计	96,750,383.81	6,504,072.08	6.72

按组合计提坏账准备的说明：

适用 不适用

按预期信用损失一般模型计提坏账准备

适用 不适用

各阶段划分依据和坏账准备计提比例

无

对本期发生损失准备变动的应收账款账面余额显著变动的情况说明：

适用 不适用

(3). 坏账准备的情况

适用 不适用

单位：元 币种：人民币

类别	期初余额	本期变动金额				期末余额
		计提	收回或转回	转销或核销	其他变动	
按组合计提坏账准备	7,315,160.37	-811,088.29				6,504,072.08
合计	7,315,160.37	-811,088.29				6,504,072.08

其中本期坏账准备收回或转回金额重要的：

适用 不适用

(4). 本期实际核销的应收账款情况

适用 不适用

其中重要的应收账款核销情况

适用 不适用

应收账款核销说明：

适用 不适用

(5). 按欠款方归集的期末余额前五名的应收账款和合同资产情况

适用 不适用

单位：元 币种：人民币

单位名称	应收账款期末余额	合同资产期末余额	应收账款和合同资产期末余额	占应收账款和合同资产期末余额合计数的比例(%)	坏账准备期末余额
第一名	21,396,494.93		21,396,494.93	22.12	1,069,824.75
第二名	21,025,186.86		21,025,186.86	21.73	1,051,259.34

第三名	13,465,485.95		13,465,485.95	13.92	673,274.30
第四名	7,569,848.77		7,569,848.77	7.82	378,492.44
第五名	4,337,916.90		4,337,916.90	4.48	216,895.85
合计	67,794,933.41	/	67,794,933.41	70.07	3,389,746.68

其他说明

无

6、合同资产

(1). 合同资产情况

适用 不适用

(2). 报告期内账面价值发生重大变动的金额和原因

适用 不适用

(3). 按坏账计提方法分类披露

适用 不适用

按单项计提坏账准备：

适用 不适用

按单项计提坏账准备的说明：

适用 不适用

按组合计提坏账准备：

适用 不适用

按预期信用损失一般模型计提坏账准备

适用 不适用

各阶段划分依据和坏账准备计提比例

无

对本期发生损失准备变动的合同资产账面余额显著变动的情况说明：

适用 不适用

(4). 本期合同资产计提坏账准备情况

适用 不适用

其中本期坏账准备收回或转回金额重要的：

适用 不适用

其他说明：

无

(5). 本期实际核销的合同资产情况

适用 不适用

其中重要的合同资产核销情况

适用 不适用

合同资产核销说明：

适用 不适用

其他说明：

适用 不适用

7、 应收款项融资

(1) 应收款项融资分类列示

适用 不适用

单位：元 币种：人民币

项目	期末余额	期初余额
银行承兑汇票	2,533,241.90	2,245,636.16
合计	2,533,241.90	2,245,636.16

(2) 期末公司已质押的应收款项融资

适用 不适用

(3) 期末公司已背书或贴现且在资产负债表日尚未到期的应收款项融资

适用 不适用

单位：元 币种：人民币

项目	期末终止确认金额	期末未终止确认金额
银行承兑汇票	11,477,278.59	
合计	11,477,278.59	

(4) 按坏账计提方法分类披露

适用 不适用

单位：元 币种：人民币

类别	期末余额					期初余额				
	账面余额		坏账准备		账面价值	账面余额		坏账准备		账面价值
	金额	比例(%)	金额	计提比例(%)		金额	比例(%)	金额	计提比例(%)	
按组合计提坏账准备	2,533,241.90	100.00			2,533,241.90	2,245,636.16	100.00			2,245,636.16
其中：										
银行承兑汇票	2,533,241.90	100.00			2,533,241.90	2,245,636.16	100.00			2,245,636.16
合计	2,533,241.90	/		/	2,533,241.90	2,245,636.16	/		/	2,245,636.16

按单项计提坏账准备：

适用 不适用

按单项计提坏账准备的说明：

适用 不适用

按组合计提坏账准备：

适用 不适用

组合计提项目：银行承兑汇票

单位：元 币种：人民币

名称	期末余额		
	应收融资款项	坏账准备	计提比例 (%)
银行承兑汇票	2,533,241.90		
合计	2,533,241.90		

按组合计提坏账准备的说明

适用 不适用

按预期信用损失一般模型计提坏账准备

适用 不适用

各阶段划分依据和坏账准备计提比例

无

对本期发生损失准备变动的应收款项融资账面余额显著变动的情况说明：

适用 不适用**(5) 坏账准备的情况**适用 不适用

单位：元 币种：人民币

类别	期初余额	本期变动金额				期末余额
		计提	收回或转回	转销或核销	其他变动	
银行承兑汇票						
合计						

其中本期坏账准备收回或转回金额重要的：

适用 不适用

其他说明：

无

(6) 本期实际核销的应收款项融资情况适用 不适用

其中重要的应收款项融资核销情况

适用 不适用

核销说明：

适用 不适用**(7) 应收款项融资本期增减变动及公允价值变动情况：**适用 不适用**(8) 其他说明：**适用 不适用

8、预付款项

(1). 预付款项按账龄列示

√适用 □不适用

单位：元 币种：人民币

账龄	期末余额		期初余额	
	金额	比例(%)	金额	比例(%)
1年以内	1,071,560.10	95.58	2,196,523.42	99.91
1至2年	47,619.47	4.25	1,978.49	0.09
2至3年	1,978.49	0.18		
合计	1,121,158.06	100.00	2,198,501.91	100.00

账龄超过1年且金额重要的预付款项未及时结算原因的说明：
本公司预付账款期末余额中无账龄超过1年的大额预付款项。

(2). 按预付对象归集的期末余额前五名的预付款情况

√适用 □不适用

单位名称	2024年6月30日余额	占预付款项2024年6月30日余额合计数的比例(%)
第一名	382,000.00	34.07
第二名	76,160.00	6.79
第三名	71,208.00	6.35
第四名	68,580.00	6.12
第五名	61,692.00	5.50
合计	659,640.00	58.84

其他说明

□适用 √不适用

9、其他应收款

项目列示

√适用 □不适用

单位：元 币种：人民币

项目	期末余额	期初余额
应收利息		
应收股利		
其他应收款	1,714,303.89	1,062,189.07
合计	1,714,303.89	1,062,189.07

其他说明：

□适用 √不适用

应收利息

(1). 应收利息分类

□适用 √不适用

(2). 重要逾期利息

□适用 √不适用

(3). 按坏账计提方法分类披露

□适用 √不适用

按单项计提坏账准备:

适用 不适用

按单项计提坏账准备的说明:

适用 不适用

按组合计提坏账准备:

适用 不适用

按预期信用损失一般模型计提坏账准备

适用 不适用

(4). 坏账准备的情况

适用 不适用

其中本期坏账准备收回或转回金额重要的:

适用 不适用

其他说明:

无

(5). 本期实际核销的应收利息情况

适用 不适用

其中重要的应收利息核销情况

适用 不适用

核销说明:

适用 不适用

其他说明:

适用 不适用

应收股利

(1). 应收股利

适用 不适用

(2). 重要的账龄超过 1 年的应收股利

适用 不适用

(3). 按坏账计提方法分类披露

适用 不适用

按单项计提坏账准备:

适用 不适用

按单项计提坏账准备的说明:

适用 不适用

按组合计提坏账准备:

适用 不适用

按预期信用损失一般模型计提坏账准备

适用 不适用

(4). 坏账准备的情况

适用 不适用

其中本期坏账准备收回或转回金额重要的:

适用 不适用

其他说明:

(5). 本期实际核销的应收股利情况

适用 不适用

其中重要的应收股利核销情况

适用 不适用

核销说明:

适用 不适用

其他说明:

适用 不适用

其他应收款

(1). 按账龄披露

适用 不适用

单位: 元 币种: 人民币

账龄	期末账面余额	期初账面余额
1 年以内		
其中: 1 年以内分项		
1 年以内	1,748,388.67	1,098,077.97
1 年以内合计	1,748,388.67	1,098,077.97
1 至 2 年	66,449.56	23,550.00
2 至 3 年	350.00	350.00
3 年以上	684,960.00	834,660.00
合计	2,500,148.23	1,956,637.97

(2). 按款项性质分类情况

适用 不适用

单位: 元 币种: 人民币

款项性质	期末账面余额	期初账面余额
押金保证金	1,980,510.00	1,496,910.00
往来款及其他	519,638.23	459,727.97
合计	2,500,148.23	1,956,637.97

(3). 坏账准备计提情况

√适用 □不适用

单位：元 币种：人民币

坏账准备	第一阶段	第二阶段	第三阶段	合计
	未来12个月预期信用损失	整个存续期预期信用损失(未发生信用减值)	整个存续期预期信用损失(已发生信用减值)	
2024年1月1日余额	894,448.90			894,448.90
2024年1月1日余额在本期	894,448.90			894,448.90
--转入第二阶段				
--转入第三阶段				
--转回第二阶段				
--转回第一阶段				
本期计提	-108,604.56			108,604.56
本期转回				
本期转销				
本期核销				
其他变动				
2024年6月30日余额	785,844.34			785,844.34

各阶段划分依据和坏账准备计提比例
无

对本期发生损失准备变动的其他应收款账面余额显著变动的情况说明：

□适用 √不适用

本期坏账准备计提金额以及评估金融工具的信用风险是否显著增加的采用依据：

□适用 √不适用

(4). 坏账准备的情况

√适用 □不适用

单位：元 币种：人民币

类别	期初余额	本期变动金额				期末余额
		计提	收回或转回	转销或核销	其他变动	
按组合计提坏账准备	894,448.90	-108,604.56				785,844.34
其中：外部单位	894,448.90	-108,604.56				785,844.34
合计	894,448.90	-108,604.56				785,844.34

其中本期坏账准备转回或收回金额重要的：

□适用 √不适用

其他说明

无

(5). 本期实际核销的其他应收款情况

□适用 √不适用

其中重要的其他应收款核销情况：

适用 不适用

其他应收款核销说明：

适用 不适用

(6). 按欠款方归集的期末余额前五名的其他应收款情况

适用 不适用

单位：元 币种：人民币

单位名称	期末余额	占其他应收款期末余额合计数的比例(%)	款项的性质	账龄	坏账准备期末余额
第一名	1,170,000.00	46.80	押金保证金	1年以内和3年以上	657,000.00
第二名	500,000.00	20.00	押金保证金	1年以内	25,000.00
第三名	202,622.95	8.10	往来款	1年以内和1-2年	20,098.58
第四名	103,071.24	4.12	其他	1年以内	5,153.56
第五名	100,000.00	4.00	押金及保证金	1年以内	5,000.00
合计	2,075,694.19	83.02	/	/	712,252.14

(7). 因资金集中管理而列报于其他应收款

适用 不适用

其他说明：

适用 不适用

10、存货

(1). 存货分类

适用 不适用

单位：元 币种：人民币

项目	期末余额			期初余额		
	账面余额	存货跌价准备/合同履约成本减值准备	账面价值	账面余额	存货跌价准备/合同履约成本减值准备	账面价值
原材料	85,232,622.82	1,797,990.37	83,434,632.45	72,394,320.30	1,900,875.24	70,493,445.06
自制半成品及在产品	163,847,471.28	3,005,289.97	160,842,181.31	147,134,060.45	2,797,819.87	144,336,240.58
库存商品	47,779,627.31	989,580.96	46,790,046.36	48,822,156.61	1,129,235.17	47,692,921.44
发出商品	28,113,969.75	536,346.41	27,577,623.34	25,415,717.73	67,326.02	25,348,391.71
委托加工物资	15,171,653.02	199,427.82	14,972,225.20	5,737,671.29		5,737,671.29
合计	340,145,344.18	6,528,635.54	333,616,708.64	299,503,926.38	5,895,256.30	293,608,670.08

(2). 确认为存货的数据资源

适用 不适用

(3). 存货跌价准备及合同履约成本减值准备

适用 不适用

单位：元 币种：人民币

项目	期初余额	本期增加金额	本期减少金额	期末余额
----	------	--------	--------	------

		计提	其他	转回或转销	其他	
原材料	1,900,875.24	609,852.19		712,737.06		1,797,990.37
自制半成品及在产品	2,797,819.87	1,547,175.01		1,339,704.91		3,005,289.97
库存商品	1,129,235.17	505,253.94		644,908.15		989,580.96
发出商品	67,326.02	520,500.90		51,480.51		536,346.41
委托加工物资		199,427.82				199,427.82
合计	5,895,256.30	3,382,209.87		2,748,830.63		6,528,635.54

本期转回或转销存货跌价准备的原因

适用 不适用

公司存货已领用或实现销售。

按组合计提存货跌价准备

适用 不适用

按组合计提存货跌价准备的计提标准

适用 不适用

(4). 存货期末余额含有的借款费用资本化金额及其计算标准和依据

适用 不适用

(5). 合同履约成本本期摊销金额的说明

适用 不适用

其他说明：

适用 不适用

11、持有待售资产

适用 不适用

12、一年内到期的非流动资产

适用 不适用

一年内到期的债权投资

适用 不适用

一年内到期的其他债权投资

适用 不适用

一年内到期的非流动资产的其他说明

无

13、其他流动资产

适用 不适用

单位：元 币种：人民币

项目	期末余额	期初余额
待抵扣进项税	18,832,230.97	5,166,606.99

预缴增值税	25,773.03	760.44
预缴企业所得税		44,828.94
中介机构费		9,304,528.33
合计	18,858,004.00	14,516,724.70

其他说明：

无

14、 债权投资

(1). 债权投资情况

适用 不适用

债权投资减值准备本期变动情况

适用 不适用

(2). 期末重要的债权投资

适用 不适用

(3). 减值准备计提情况

适用 不适用

各阶段划分依据和减值准备计提比例：

无

对本期发生损失准备变动的债权投资账面余额显著变动的情况说明：

适用 不适用

本期减值准备计提金额以及评估金融工具的信用风险是否显著增加的采用依据：

适用 不适用

(4). 本期实际的核销债权投资情况

适用 不适用

其中重要的债权投资情况核销情况

适用 不适用

债权投资的核销说明：

适用 不适用

其他说明：

无

15、 其他债权投资

(1). 其他债权投资情况

适用 不适用

其他债权投资减值准备本期变动情况

适用 不适用

(2). 期末重要的其他债权投资

适用 不适用

(3). 减值准备计提情况

适用 不适用

(4). 本期实际核销的其他债权投资情况

适用 不适用

其中重要的其他债权投资情况核销情况

适用 不适用

其他债权投资的核销说明：

适用 不适用

其他说明：

适用 不适用

16、 长期应收款

(1) 长期应收款情况

适用 不适用

(2) 按坏账计提方法分类披露

适用 不适用

按单项计提坏账准备：

适用 不适用

按单项计提坏账准备的说明：

适用 不适用

按组合计提坏账准备：

适用 不适用

按预期信用损失一般模型计提坏账准备

适用 不适用

(3) 坏账准备的情况

适用 不适用

其中本期坏账准备收回或转回金额重要的：

适用 不适用

其他说明：

无

(4) 本期实际核销的长期应收款情况

□适用 √不适用

其中重要的长期应收款核销情况

□适用 √不适用

长期应收款核销说明：

□适用 √不适用

其他说明：

□适用 √不适用

17、长期股权投资**(1). 长期股权投资情况**

□适用 √不适用

(2). 长期股权投资的减值测试情况

□适用 √不适用

其他说明

无

18、其他权益工具投资**(1). 其他权益工具投资情况**

□适用 √不适用

(2). 本期存在终止确认的情况说明

□适用 √不适用

其他说明：

□适用 √不适用

19、其他非流动金融资产

□适用 √不适用

20、固定资产

项目列示

√适用 □不适用

单位：元 币种：人民币

项目	期末余额	期初余额
固定资产	235,417,532.27	146,845,689.11
固定资产清理		
合计	235,417,532.27	146,845,689.11

其他说明：

无

固定资产

(1). 固定资产情况

√适用 □不适用

单位：元 币种：人民币

项目	房屋及建筑物	机器设备	运输工具	电子设备及其他	合计
一、账面原值：					
1. 期初余额	66,319,972.45	110,142,169.25	1,169,984.16	23,695,108.50	201,327,234.36
2. 本期增加金额	69,914,185.92	26,172,744.89	179,833.70	839,028.23	97,105,792.74
(1) 购置	310,010.03	10,864,311.46	179,833.70	839,028.23	12,193,183.42
(2) 在建工程转入	69,604,175.89	15,308,433.43			84,912,609.32
3. 本期减少金额		327,826.31		235,912.61	563,738.92
(1) 处置或报废		327,826.31		235,912.61	563,738.92
4. 期末余额	136,234,158.37	135,987,087.83	1,349,817.86	24,298,224.12	297,869,288.18
二、累计折旧					
1. 期初余额	6,187,654.24	35,607,619.88	568,742.60	11,957,597.35	54,321,614.07
2. 本期增加金额	1,344,993.23	5,138,428.20	94,507.75	1,778,245.71	8,356,174.89
(1) 计提	1,344,993.23	5,138,428.20	94,507.75	1,778,245.71	8,356,174.89
3. 本期减少金额		161,847.24		224,116.99	385,964.23
(1) 处置或报废		161,847.24		224,116.99	385,964.23
4. 期末余额	7,532,647.47	40,584,200.84	663,250.35	13,511,726.07	62,291,824.73
三、减值准备					
1. 期初余额		159,931.18			159,931.18
2. 本期增加金额					
(1) 计提					
3. 本期减少金额					
(1) 处置或报废					
4. 期末余额		159,931.18			159,931.18
四、账面价值					
1. 期末账面价值	128,701,510.90	95,242,955.81	686,567.51	10,786,498.05	235,417,532.27
2. 期初账面价值	60,132,318.21	74,374,618.19	601,241.56	11,737,511.15	146,845,689.11

(2). 暂时闲置的固定资产情况

□适用 √不适用

(3). 通过经营租赁租出的固定资产

□适用 √不适用

(4). 未办妥产权证书的固定资产情况

√适用 □不适用

单位：元 币种：人民币

项目	账面价值	未办妥产权证书的原因
----	------	------------

合肥厂房工程	69,169,465.40	办理中
--------	---------------	-----

(5). 固定资产的减值测试情况

□适用 √不适用

其他说明：

□适用 √不适用

固定资产清理

□适用 √不适用

21、在建工程

项目列示

√适用 □不适用

单位：元 币种：人民币

项目	期末余额	期初余额
在建工程	66,546,014.14	112,040,627.75
合计	66,546,014.14	112,040,627.75

其他说明：

无

在建工程

(1). 在建工程情况

√适用 □不适用

单位：元 币种：人民币

项目	期末余额			期初余额		
	账面余额	减值准备	账面价值	账面余额	减值准备	账面价值
待安装设备	8,428,206.87		8,428,206.87	16,348,717.98		16,348,717.98
厂房扩建	1,451,176.68		1,451,176.68	433,014.69		433,014.69
合肥厂房工程	2,442,654.12		2,442,654.12	69,487,833.05		69,487,833.05
乳源厂房工程	54,223,976.47		54,223,976.47	25,771,062.03		25,771,062.03
合计	66,546,014.14		66,546,014.14	112,040,627.75		112,040,627.75

(1). 重要在建工程项目本期变动情况

√适用 □不适用

单位：元 币种：人民币

项目名称	预算数	期初余额	本期增加金额	本期转入固定资产金额	本期其他减少金额	期末余额	工程累计投入占预算比例(%)	工程进度	利息资本化累计金额	其中：本期利息资本化金额	本期利息资本化率(%)	资金来源
待安装设备		16,348,717.98	7,387,922.32	15,308,433.43		8,428,206.87		-				自筹
厂房扩建		433,014.69	1,177,988.60	159,826.61		1,451,176.68		-				自筹
合肥厂房工程	95,000,000.00	69,487,833.05	2,399,170.35	69,444,349.28		2,442,654.12	75.67	95%	1,132,899.15	654,339.82	不适用	自筹
乳源厂房工程	90,000,000.00	25,771,062.03	28,452,914.44	0.00		54,223,976.47	60.25	60%	330,552.73	330,552.73	不适用	自筹
合计	185,000,000.00	112,040,627.75	39,417,995.71	84,912,609.32		66,546,014.14	/	/	1,463,451.88	984,892.55	/	/

(2). 本期计提在建工程减值准备情况

□适用 √不适用

(3). 在建工程的减值测试情况

□适用 √不适用

其他说明

□适用 √不适用

工程物资

□适用 √不适用

22、生产性生物资产

(1). 采用成本计量模式的生产性生物资产

□适用 √不适用

(2). 采用成本计量模式的生产性生物资产的减值测试情况

□适用 √不适用

(3). 采用公允价值计量模式的生产性生物资产

□适用 √不适用

其他说明

□适用 √不适用

23、油气资产

(1) 油气资产情况

□适用 √不适用

(2) 油气资产的减值测试情况

□适用 √不适用

其他说明：

无

24、使用权资产

(1) 使用权资产情况

√适用 □不适用

单位：元 币种：人民币

项目	房屋及建筑物	合计
一、账面原值		
1. 期初余额	17,060,947.98	17,060,947.98
2. 本期增加金额		
3. 本期减少金额		
4. 期末余额	17,060,947.98	17,060,947.98
二、累计折旧		
1. 期初余额	8,340,343.93	8,340,343.93
2. 本期增加金额	1,635,113.22	1,635,113.22

(1) 计提	1,635,113.22	1,635,113.22
3. 本期减少金额		
(1) 处置		
4. 期末余额	9,975,457.15	9,975,457.15
三、减值准备		
1. 期初余额		
2. 本期增加金额		
(1) 计提		
3. 本期减少金额		
(1) 处置		
4. 期末余额		
四、账面价值		
1. 期末账面价值	7,085,490.83	7,085,490.83
2. 期初账面价值	8,720,604.05	8,720,604.05

(2) 使用权资产的减值测试情况

□适用 √不适用

其他说明：

无

25、无形资产

(1). 无形资产情况

√适用 □不适用

单位：元 币种：人民币

项目	土地使用权	软件	合计
一、账面原值			
1. 期初余额	43,692,602.06	622,067.10	44,314,669.16
2. 本期增加金额			
(1) 购置			
3. 本期减少金额			
(1) 处置			
4. 期末余额	43,692,602.06	622,067.10	44,314,669.16
二、累计摊销			
1. 期初余额	3,091,403.64	486,072.11	3,577,475.75
2. 本期增加金额	436,926.00	35,992.76	472,918.76
(1) 计提	436,926.00	35,992.76	472,918.76
3. 本期减少金额			
(1) 处置			
4. 期末余额	3,528,329.64	522,064.87	4,050,394.51
三、减值准备			
1. 期初余额			
2. 本期增加金额			
(1) 计提			
3. 本期减少金额			
(1) 处置			

4. 期末余额			
四、账面价值			
1. 期末账面价值	40,164,272.42	100,002.23	40,264,274.65
2. 期初账面价值	40,601,198.42	135,994.99	40,737,193.41

本期末通过公司内部研发形成的无形资产占无形资产余额的比例 0%

(2). 确认为无形资产的数据资源

适用 不适用

(3). 未办妥产权证书的土地使用权情况

适用 不适用

(3) 无形资产的减值测试情况

适用 不适用

其他说明：

适用 不适用

26、商誉

(1). 商誉账面原值

适用 不适用

(2). 商誉减值准备

适用 不适用

(3). 商誉所在资产组或资产组组合的相关信息

适用 不适用

资产组或资产组组合发生变化

适用 不适用

其他说明

适用 不适用

(4). 可收回金额的具体确定方法

可收回金额按公允价值减去处置费用后的净额确定

适用 不适用

可收回金额按预计未来现金流量的现值确定

适用 不适用

前述信息与以前年度减值测试采用的信息或外部信息明显不一致的差异原因

适用 不适用

公司以前年度减值测试采用信息与当年实际情况明显不一致的差异原因

适用 不适用

(5). 业绩承诺及对应商誉减值情况

形成商誉时存在业绩承诺且报告期或报告期上一期间处于业绩承诺期内

适用 不适用

其他说明

适用 不适用

27、长期待摊费用

适用 不适用

单位：元 币种：人民币

项目	期初余额	本期增加金额	本期摊销金额	其他减少金额	期末余额
待摊费用	671,298.57		104,599.45		566,699.12
合计	671,298.57		104,599.45		566,699.12

其他说明：

无

28、递延所得税资产/递延所得税负债**(1). 未经抵销的递延所得税资产**

适用 不适用

单位：元 币种：人民币

项目	期末余额		期初余额	
	可抵扣暂时性差异	递延所得税资产	可抵扣暂时性差异	递延所得税资产
信用减值准备	7,310,389.23	1,099,067.41	8,227,331.20	1,232,625.86
资产减值准备	6,688,566.72	1,003,285.00	6,055,187.48	908,278.13
递延收益	14,188,026.10	2,128,203.94	5,428,918.06	814,337.71
内部交易未实现利润	9,413,563.16	1,412,034.47	10,763,914.72	1,614,587.21
新租赁产生的税会差异	1,720,957.41	258,143.61	1,988,330.20	298,249.52
可抵扣亏损	39,456,562.35	6,127,219.46	36,268,136.67	5,374,796.15
合计	78,778,064.97	12,027,953.89	68,731,818.33	10,242,874.58

(2). 未经抵销的递延所得税负债

适用 不适用

单位：元 币种：人民币

项目	期末余额		期初余额	
	应纳税暂时性差异	递延所得税负债	应纳税暂时性差异	递延所得税负债
固定资产对应折旧一次性扣除	26,318,113.75	3,947,717.06	27,174,164.29	4,076,124.65
合计	26,318,113.75	3,947,717.06	27,174,164.29	4,076,124.65

(3). 以抵销后净额列示的递延所得税资产或负债

适用 不适用

(4). 未确认递延所得税资产明细

□适用 √不适用

(5). 未确认递延所得税资产的可抵扣亏损将于以下年度到期

□适用 √不适用

其他说明：

□适用 √不适用

29、其他非流动资产

√适用 □不适用

单位：元 币种：人民币

项目	期末余额			期初余额		
	账面余额	减值准备	账面价值	账面余额	减值准备	账面价值
预付工程设备款	6,018,463.88		6,018,463.88	3,247,973.28		3,247,973.28
合计	6,018,463.88		6,018,463.88	3,247,973.28		3,247,973.28

其他说明：

无

30、所有权或使用权受限资产

√适用 □不适用

单位：元 币种：人民币

项目	期末				期初			
	账面余额	账面价值	受限类型	受限情况	账面余额	账面价值	受限类型	受限情况
货币资金	2,010,156.36	2,010,156.36	质押	保证金	10,156.20	10,156.20	质押	保证金
固定资产	145,611,683.63	134,151,230.21	抵押	借款抵押	75,905,046.19	66,248,628.12	抵押	借款抵押
无形资产	31,827,002.06	28,581,870.92	抵押	借款抵押	31,827,002.06	28,900,140.92	抵押	借款抵押
在建工程	54,299,737.76	54,299,737.76	抵押	借款抵押	94,808,945.78	94,808,945.78	抵押	借款抵押
合计	233,748,579.81	219,042,995.25	/	/	202,551,150.23	189,967,871.02	/	/

其他说明：

无

31、短期借款

(1). 短期借款分类

√适用 □不适用

单位：元 币种：人民币

项目	期末余额	期初余额
保证借款	42,000,000.00	87,150,000.00
抵押借款+保证借款	42,000,000.00	17,000,000.00
未支付利息	55,427.50	874,589.74
合计	84,055,427.50	105,024,589.74

(2). 已逾期未偿还的短期借款情况

□适用 √不适用

其他说明：

适用 不适用

32、交易性金融负债

适用 不适用

其他说明：

适用 不适用

33、衍生金融负债

适用 不适用

34、应付票据

适用 不适用

35、应付账款

(1). 应付账款列示

适用 不适用

单位：元 币种：人民币

项目	期末余额	期初余额
材料款	39,727,003.55	53,989,579.09
工程设备款	5,825,283.85	37,902,327.51
运输费	1,133,310.81	1,516,592.55
其他	802,140.88	1,219,765.34
合计	47,487,739.09	94,628,264.49

(2). 账龄超过1年或逾期的重要应付账款

适用 不适用

其他说明：无

适用 不适用

36、预收款项

(1). 预收账款项列示

适用 不适用

(2). 账龄超过1年的重要预收款项

适用 不适用

(3). 报告期内账面价值发生重大变动的金额和原因

适用 不适用

其他说明：

适用 不适用

37、合同负债**(1). 合同负债情况**

√适用 □不适用

单位：元 币种：人民币

项目	期末余额	期初余额
预收商品款	1,000,428.06	308,631.92
合计	1,000,428.06	308,631.92

(2). 账龄超过1年的重要合同负债

□适用 √不适用

(3). 报告期内账面价值发生重大变动的金额和原因

□适用 √不适用

其他说明：

□适用 √不适用

38、应付职工薪酬**(1). 应付职工薪酬列示**

√适用 □不适用

单位：元 币种：人民币

项目	期初余额	本期增加	本期减少	期末余额
一、短期薪酬	4,300,094.85	29,622,319.67	29,185,074.11	4,737,340.41
二、离职后福利-设定提存计划		1,893,493.14	1,893,493.14	
三、辞退福利				
四、一年内到期的其他福利				
合计	4,300,094.85	31,515,812.81	31,078,567.25	4,737,340.41

(2). 短期薪酬列示

√适用 □不适用

单位：元 币种：人民币

项目	期初余额	本期增加	本期减少	期末余额
一、工资、奖金、津贴和补贴	4,231,293.45	27,700,314.19	27,266,761.53	4,664,846.11
二、职工福利费		750,088.36	744,518.66	5,569.70
三、社会保险费		655,628.38	655,628.38	
其中：医疗保险费		525,358.79	525,358.79	
工伤保险费		76,077.54	76,077.54	
生育保险费		54,192.05	54,192.05	
四、住房公积金		271,583.00	271,583.00	
五、工会经费和职工教育经费	68,801.40	244,705.74	246,582.54	66,924.60
六、短期带薪缺勤				

七、短期利润分享计划				
合计	4,300,094.85	29,622,319.67	29,185,074.11	4,737,340.41

(3). 设定提存计划列示

√适用 □不适用

单位：元 币种：人民币

项目	期初余额	本期增加	本期减少	期末余额
1、基本养老保险		1,815,865.94	1,815,865.94	
2、失业保险费		77,627.20	77,627.20	
3、企业年金缴费				
合计		1,893,493.14	1,893,493.14	

其他说明：

□适用 √不适用

39、应交税费

√适用 □不适用

单位：元 币种：人民币

项目	期末余额	期初余额
企业所得税	1,422,918.25	385,921.67
增值税	3,146,879.65	3,321,629.12
城市维护建设税	204,454.33	194,941.79
教育费附加	118,366.93	112,659.41
地方教育费附加	78,830.19	75,025.18
个人所得税	142,151.48	223,267.82
印花税及其他	547,500.28	138,306.59
合计	5,661,101.11	4,451,751.58

其他说明：

无

40、其他应付款

(1). 项目列示

√适用 □不适用

单位：元 币种：人民币

项目	期末余额	期初余额
其他应付款	3,588,748.43	1,934,902.58
合计	3,588,748.43	1,934,902.58

应付利息

□适用 √不适用

应付股利

□适用 √不适用

其他应付款**(1). 按款项性质列示其他应付款**√适用 不适用

单位：元 币种：人民币

项目	期末余额	期初余额
押金保证金	100,000.00	200,814.70
往来款	2,716,309.33	1,487,607.69
其他	772,439.10	246,480.19
合计	3,588,748.43	1,934,902.58

(2). 账龄超过1年或逾期的重要其他应付款 适用 不适用

其他说明：

 适用 不适用**41、持有待售负债** 适用 不适用**42、1年内到期的非流动负债**√适用 不适用

单位：元 币种：人民币

项目	期末余额	期初余额
1年内到期的租赁负债	3,948,159.11	3,852,308.39
长期借款的未支付利息	18,997.28	38,666.12
合计	3,967,156.39	3,890,974.51

其他说明：

无

43、其他流动负债√适用 不适用

单位：元 币种：人民币

项目	期末余额	期初余额
待转销项税	128,116.25	37,933.85
合计	128,116.25	37,933.85

短期应付债券的增减变动：

 适用 不适用

其他说明：

 适用 不适用**44、长期借款****(1). 长期借款分类**√适用 不适用

单位：元 币种：人民币

项目	期末余额	期初余额
----	------	------

抵押借款+保证借款	21,711,181.67	43,532,339.50
合计	21,711,181.67	43,532,339.50

长期借款分类的说明：

无

其他说明

适用 不适用

45、应付债券

(1). 应付债券

适用 不适用

(2). 应付债券的具体情况：（不包括划分为金融负债的优先股、永续债等其他金融工具）

适用 不适用

(3). 可转换公司债券的说明

适用 不适用

转股权会计处理及判断依据

适用 不适用

(4). 划分为金融负债的其他金融工具说明

期末发行在外的优先股、永续债等其他金融工具基本情况

适用 不适用

期末发行在外的优先股、永续债等金融工具变动情况表

适用 不适用

其他金融工具划分为金融负债的依据说明

适用 不适用

其他说明：

适用 不适用

46、租赁负债

适用 不适用

单位：元 币种：人民币

项目	期末余额	期初余额
租赁付款额	9,302,752.42	11,449,541.44
减：未确认融资费用	496,304.22	740,607.28
小计	8,806,448.20	10,708,934.16
减：一年内到期的租赁负债	3,948,159.11	3,852,308.39
合计	4,858,289.09	6,856,625.77

其他说明：

无

47、长期应付款**项目列示**

□适用 √不适用

长期应付款

□适用 √不适用

专项应付款

□适用 √不适用

48、长期应付职工薪酬

□适用 √不适用

49、预计负债

□适用 √不适用

50、递延收益

递延收益情况

√适用 □不适用

单位：元 币种人民币

项目	期初余额	本期增加	本期减少	期末余额	形成原因
政府补助	19,442,696.46	9,190,000.00	680,891.98	27,951,804.48	收到政府补助
合计	19,442,696.46	9,190,000.00	680,891.98	27,951,804.48	/

其他说明：

√适用 □不适用

涉及政府补助的项目

项目	2023年12月31日	本期新增补助金额	本期计入其他收益金额	2024年6月30日	与资产相关/与收益相关
老工业地区振兴发展建设资金	14,013,778.40		250,000.02	13,763,778.38	与资产相关
韶关市2020年省级促进经济高质量发展专项资金-技术改造升级扶持补贴	589,733.68		55,523.70	534,209.98	与资产相关
2019年度产业发展扶持资金-技术改造升级扶持补贴	572,645.90		49,016.22	523,629.68	与资产相关
韶关新区2022年度产业发展扶持资金-技术改造升级扶持补贴	1,541,699.04		84,915.90	1,456,783.14	与资产相关
韶关高新区财政局高新区产业发展扶持资金-技术改造升级扶持补贴	1,234,839.44		77,022.72	1,157,816.72	与资产相关
韶关市财政局国库支付中心拨2021年省科技战略专项资金	640,000.00			640,000.00	与收益相关
郑州大学转高性能氧化物 TFT 材料与关键技术经费	850,000.00			850,000.00	与收益相关
韶关市科技局拨市县科技创新支撑“大专项+任务清单”项目资金		1,000,000.00		1,000,000.00	与收益相关
韶关高新区财政局2024年韶关市企业技术改造补贴		8,190,000.00	164,413.42	8,025,586.58	与资产相关

合计	19,442,696.46	9,190,000.00	680,891.98	27,951,804.48	
----	---------------	--------------	------------	---------------	--

51、其他非流动负债

适用 不适用

52、股本

适用 不适用

单位：元 币种：人民币

项目	期初余额	本次变动增减（+、-）					期末余额
		发行新股	送股	公积金转股	其他	小计	
股份总数	120,033,618.00	40,011,206.00				40,011,206.00	160,044,824.00

其他说明：

经中国证券监督管理委员会《关于同意广东欧莱高新材料股份有限公司首次公开发行股票注册的批复》（证监许可[2024]227号文）核准，公司首次向社会公开发行人民币普通股（A股）40,011,206股，每股面值1元，每股发行价格为9.60元，募集资金总额384,107,577.60元，扣除不含税的发行费用61,186,522.52元，实际募集资金净额为322,921,055.08元，其中增加股本40,011,206.00元，增加资本公积282,909,849.08元。

53、其他权益工具

(1) 期末发行在外的优先股、永续债等其他金融工具基本情况

适用 不适用

(2) 期末发行在外的优先股、永续债等金融工具变动情况表

适用 不适用

其他权益工具本期增减变动情况、变动原因说明，以及相关会计处理的依据：

适用 不适用

其他说明：

适用 不适用

54、资本公积

适用 不适用

单位：元 币种：人民币

项目	期初余额	本期增加	本期减少	期末余额
资本溢价（股本溢价）	230,316,518.34	282,909,849.08		513,226,367.42
其他资本公积	16,633,875.06	1,276,227.36		17,910,102.42
合计	246,950,393.40	284,186,076.44		531,136,469.84

其他说明，包括本期增减变动情况、变动原因说明：

资本溢价（股本溢价）变动见本报告第十节、七 52.股本，其他资本公积增加系确认股份支付。

55、库存股

适用 不适用

56、其他综合收益

□适用 √不适用

57、专项储备

□适用 √不适用

58、盈余公积

√适用 □不适用

单位：元 币种：人民币

项目	期初余额	本期增加	本期减少	期末余额
法定盈余公积	11,525,306.33			11,525,306.33
合计	11,525,306.33			11,525,306.33

盈余公积说明，包括本期增减变动情况、变动原因说明：

无

59、未分配利润

√适用 □不适用

单位：元 币种：人民币

项目	本期	上年度
调整前上期末未分配利润	131,095,054.23	86,022,081.38
调整期初未分配利润合计数（调增+，调减-）		
调整后期初未分配利润	131,095,054.23	86,022,081.38
加：本期归属于母公司所有者的净利润	15,584,624.34	49,343,305.94
减：提取法定盈余公积		4,270,333.09
提取任意盈余公积		
提取一般风险准备		
应付普通股股利		
转作股本的普通股股利		
期末未分配利润	146,679,678.57	131,095,054.23

调整期初未分配利润明细：

- 1、由于《企业会计准则》及其相关新规定进行追溯调整，影响期初未分配利润 0 元。
- 2、由于会计政策变更，影响期初未分配利润 0 元。
- 3、由于重大会计差错更正，影响期初未分配利润 0 元。
- 4、由于同一控制导致的合并范围变更，影响期初未分配利润 0 元。
- 5、其他调整合计影响期初未分配利润 0 元。

60、营业收入和营业成本**(1). 营业收入和营业成本情况**

√适用 □不适用

单位：元 币种：人民币

项目	本期发生额		上期发生额	
	收入	成本	收入	成本
主营业务	175,737,332.96	132,890,413.78	198,910,165.46	146,682,763.04
其他业务	39,072,344.34	36,911,245.42	36,305,063.55	30,058,633.29
合计	214,809,677.30	169,801,659.20	235,215,229.01	176,741,396.33

(2). 营业收入、营业成本的分解信息

√适用 □不适用

单位：元 币种：人民币

合同分类	合计	
	营业收入	营业成本
商品类型		
靶材	131,711,865.50	92,005,279.31
残靶	43,556,490.29	40,490,843.32
加工服务	468,977.17	394,291.15
其他业务收入	39,072,344.34	36,911,245.42
合计	214,809,677.30	169,801,659.20
按经营地区分类		
境内	208,593,681.38	166,412,616.78
境外	6,215,995.92	3,389,042.42
合计	214,809,677.30	169,801,659.20
按商品转让的时间分类		
在某一时点确认收入	214,809,677.30	169,801,659.20
合计	214,809,677.30	169,801,659.20
合计	214,809,677.30	169,801,659.20

其他说明

□适用 √不适用

(3). 履约义务的说明

□适用 √不适用

(4). 分摊至剩余履约义务的说明

□适用 √不适用

(5). 重大合同变更或重大交易价格调整

□适用 √不适用

其他说明：

无

61、税金及附加

√适用 □不适用

单位：元 币种：人民币

项目	本期发生额	上期发生额
城市维护建设税	141,639.67	87,345.72
教育费附加	84,983.79	52,407.44
地方教育附加	56,655.87	34,938.29
房产税	316,534.41	314,493.11
城镇土地使用税	127,606.48	88,390.31
印花税及其他	254,815.57	268,644.22
合计	982,235.79	846,219.09

其他说明：

无

62、销售费用

√适用 □不适用

单位：元 币种：人民币

项目	本期发生额	上期发生额
职工薪酬	4,524,012.07	3,352,978.82
业务招待费	1,312,441.69	962,574.54
股权激励费用	439,204.62	429,850.74
差旅费	468,666.64	302,831.94
广告展览费	297,208.43	184,220.04
其他	259,096.06	230,094.84
合计	7,300,629.51	5,462,550.92

其他说明：

无

63、管理费用

√适用 □不适用

单位：元 币种：人民币

项目	本期发生额	上期发生额
职工薪酬	6,334,269.17	5,307,905.08
中介服务费	2,752,707.82	172,375.12
办公费	599,286.56	376,105.41
股权激励费	662,570.96	665,047.73
差旅费	355,242.63	359,769.04
固定资产折旧	1,078,548.64	767,928.82
业务招待费	1,653,342.26	376,442.53
水电费	113,818.21	166,338.61
房租及物业管理费	147,693.05	150,893.47
汽车费用	141,673.05	109,406.77
无形资产摊销	400,498.40	347,688.12
使用权资产折旧	15,552.66	15,552.66
其他	222,958.39	160,960.84
合计	14,478,161.80	8,976,414.20

其他说明：

无

64、研发费用

√适用 □不适用

单位：元 币种：人民币

项目	本期发生额	上期发生额
材料费	4,157,676.29	6,087,558.77
职工薪酬	5,234,753.01	4,730,387.73
固定资产折旧	433,364.16	437,180.99
股权激励费用	101,540.47	114,115.24
燃料动力	454,698.93	540,464.00
其他	694,011.07	657,280.81

合计	11,076,043.93	12,566,987.54
----	---------------	---------------

其他说明：
无

65、财务费用

√适用 □不适用

单位：元 币种：人民币

项目	本期发生额	上期发生额
利息支出	2,027,775.89	3,654,293.32
其中：租赁负债利息支出	244,303.06	313,507.43
减：利息收入	346,043.57	407,431.57
利息净支出	1,681,732.32	3,246,861.75
汇兑损失	601,345.79	-764,391.27
减：汇兑收益	3,875,879.98	218,266.28
汇兑净损失	-3,274,534.19	-982,657.55
银行手续费及其他	38,789.67	37,909.38
合计	-1,554,012.20	2,302,113.58

其他说明：
无

66、其他收益

√适用 □不适用

单位：元 币种：人民币

按性质分类	本期发生额	上期发生额
一、计入其他收益的政府补助	3,587,606.98	7,049,848.32
其中：与递延收益相关的政府补助(与资产相关)	680,891.98	436,118.40
与递延收益相关的政府补助(与收益相关)		1,660,000.00
直接计入当期损益的政府补助(与收益相关)	2,906,715.00	4,953,729.92
二、其他与日常活动相关且计入其他收益的项目	2,594,978.77	55,060.75
其中：个税扣缴税款手续费	42,155.87	55,060.75
进项税加计递减	2,552,822.90	
合计	6,182,585.75	7,104,909.07

其他说明：

计入其他收益的政府补助明细：

补助项目	本期发生额	与资产相关/与收益相关
老工业地区振兴发展建设资金	250,000.02	与资产相关
韶关市 2020 年省级促进经济高质量发展专项资金-技术改造升级扶持补贴	55,523.70	与资产相关
2019 年度产业发展扶持资金-技术改造升级扶持补贴	49,016.22	与资产相关
韶关新区 2022 年度产业发展扶持资金-技术改造升级扶持补贴	84,915.90	与资产相关
韶关高新区财政局高新区产业发展扶持资金-技术改造升级扶持补贴	77,022.72	与资产相关
韶关高新区财政局 2024 年韶关市企业技术改造补贴	164,413.42	与资产相关
2023 年高精尖人才引进经费	1,400,000.00	与收益相关
上市奖补资金	1,000,000.00	与收益相关
2023 年产业发展扶持资金	500,000.00	与收益相关
其他	6,715.00	与收益相关

合计	3,587,606.98
----	--------------

67、投资收益

√适用 □不适用

单位：元 币种：人民币

项目	本期发生额	上期发生额
理财产品收益	114,904.11	731,436.57
合计	114,904.11	731,436.57

其他说明：

无

68、净敞口套期收益

□适用 √不适用

69、公允价值变动收益

□适用 √不适用

70、资产处置收益

√适用 □不适用

单位：元 币种：人民币

项目	本期发生额	上期发生额
处置未划分为持有待售的固定资产、在建工程、生产性生物资产及无形资产的处置利得或损失：	45,761.13	-47,576.47
其中：固定资产处置利得	45,761.13	-47,576.47
合计	45,761.13	-47,576.47

其他说明：

√适用 □不适用

无

71、信用减值损失

√适用 □不适用

单位：元 币种：人民币

项目	本期发生额	上期发生额
应收票据坏账损失	-2,750.88	-37,169.12
应收账款坏账损失	811,088.29	-3,291,718.79
其他应收款坏账损失	108,604.56	-8,776.98
合计	916,941.97	-3,337,664.89

其他说明：

无

72、资产减值损失

√适用 □不适用

单位：元 币种：人民币

项目	本期发生额	上期发生额
一、合同资产减值损失		
二、存货跌价损失及合同履约成本减值损失	-3,382,209.87	-3,183,278.93

合计	-3,382,209.87	-3,183,278.93
----	---------------	---------------

其他说明：

无

73、营业外收入

√适用 □不适用

单位：元 币种：人民币

项目	本期发生额	上期发生额	计入当期非经常性损益的金额
非流动资产处置利得合计		30,381.64	
其中：固定资产处置利得		30,381.64	
与企业日常活动无关的政府补助		4,000,000.00	
罚没收入及其他	26,124.18	203,963.50	26,124.18
合计	26,124.18	4,234,345.14	26,124.18

其他说明：

√适用 □不适用

无

74、营业外支出

√适用 □不适用

单位：元 币种：人民币

项目	本期发生额	上期发生额	计入当期非经常性损益的金额
非流动资产处置损失合计	21,706.29	2,597.31	21,706.29
其中：固定资产处置损失	21,706.29	2,597.31	21,706.29
公益性捐赠支出	20,000.00	10,000.00	20,000.00
其他	17,250.00	8,289.15	17,250.00
合计	58,956.29	20,886.46	58,956.29

其他说明：

无

75、所得税费用

(1) 所得税费用表

√适用 □不适用

单位：元 币种：人民币

项目	本期发生额	上期发生额
当期所得税费用	2,898,972.81	641,259.62
递延所得税费用	-1,913,486.90	2,689,901.55
合计	985,485.91	3,331,161.17

(2) 会计利润与所得税费用调整过程

√适用 □不适用

单位：元 币种：人民币

项目	本期发生额
利润总额	16,570,110.25
按法定/适用税率计算的所得税费用	2,485,516.54

子公司适用不同税率的影响	-106,240.44
调整以前期间所得税的影响	
非应税收入的影响	
不可抵扣的成本、费用和损失的影响	214,528.26
使用前期未确认递延所得税资产的可抵扣亏损的影响	
本期未确认递延所得税资产的可抵扣暂时性差异或可抵扣亏损的影响	
研发加计扣除	-1,634,860.37
地方分享部分税收优惠	26,541.92
所得税费用	985,485.91

其他说明：

适用 不适用

无

76、其他综合收益

适用 不适用

77、现金流量表项目

(1). 与经营活动有关的现金

收到的其他与经营活动有关的现金

适用 不适用

单位：元 币种：人民币

项目	本期发生额	上期发生额
政府补助	12,096,715.00	12,410,344.92
利息收入	346,043.57	407,431.57
营业外收入中收现金额（不含政府补助）	26,124.18	203,963.50
个税手续费返还	42,155.87	55,060.75
押金保证金及其他往来款	50,816.25	155,933.00
合计	12,561,854.87	13,232,733.74

收到的其他与经营活动有关的现金说明：

无

支付的其他与经营活动有关的现金

适用 不适用

单位：元 币种：人民币

项目	本期发生额	上期发生额
付现的期间费用	8,087,113.85	4,197,978.35
押金保证金及往来款	1,059,456.71	1,344,272.67
财务费用中手续费	38,789.67	37,909.38
付现的营业外支出	37,250.00	18,289.15
合计	9,222,610.23	5,598,449.55

支付的其他与经营活动有关的现金说明：

无

(2). 与投资活动有关的现金

收到的重要的投资活动有关的现金

适用 不适用

支付的重要的投资活动有关的现金

适用 不适用

单位：元 币种：人民币

项目	本期发生额	上期发生额
购买理财产品	100,000,000.00	120,571,602.57
购建固定资产、无形资产和其他长期资产支付的现金	89,830,306.79	39,634,755.49
合计	189,830,306.79	160,206,358.06

支付的重要的投资活动有关的现金
无

收到的其他与投资活动有关的现金

适用 不适用

支付的其他与投资活动有关的现金

适用 不适用

单位：元 币种：人民币

项目	本期发生额	上期发生额
支付保证金	2,000,000.00	
合计	2,000,000.00	

支付的其他与投资活动有关的现金说明：
无

(3). 与筹资活动有关的现金

收到的其他与筹资活动有关的现金

适用 不适用

单位：元 币种：人民币

项目	本期发生额	上期发生额
信用证、汇票保证金		170,000.00
合计		170,000.00

收到的其他与筹资活动有关的现金说明：
无

支付的其他与筹资活动有关的现金

适用 不适用

单位：元 币种：人民币

项目	本期发生额	上期发生额
融资款		15,000,000.00
上市费用	22,607,242.16	4,919,000.00
新租赁准则对应的租金	2,340,000.00	1,260,000.00
融资服务费		177,000.00
信用证、汇票保证金		150,000.19
合计	24,947,242.16	21,506,000.19

支付的其他与筹资活动有关的现金说明：
无

筹资活动产生的各项负债变动情况

适用 不适用

(4). 以净额列报现金流量的说明

适用 不适用

(5). 不涉及当期现金收支、但影响企业财务状况或在未来可能影响企业现金流量的重大活动及财务影响

适用 不适用

78、现金流量表补充资料

(1) 现金流量表补充资料

适用 不适用

单位：元 币种：人民币

补充资料	本期金额	上期金额
1. 将净利润调节为经营活动现金流量：		
净利润	15,584,624.34	30,469,670.21
加：资产减值准备	3,382,209.87	3,183,278.93
信用减值损失	-916,941.97	3,337,664.89
固定资产折旧、油气资产折耗、生产性生物资产折旧	8,356,174.89	7,031,720.81
使用权资产摊销	1,635,113.22	1,635,113.22
无形资产摊销	472,918.76	420,108.48
长期待摊费用摊销	104,599.45	104,599.50
处置固定资产、无形资产和其他长期资产的损失（收益以“-”号填列）	-45,761.13	47,576.47
固定资产报废损失（收益以“-”号填列）	21,706.29	-27,784.33
公允价值变动损失（收益以“-”号填列）		
财务费用（收益以“-”号填列）	-1,246,758.30	2,671,635.77
投资损失（收益以“-”号填列）	-114,904.11	-731,436.57
递延所得税资产减少（增加以“-”号填列）	-1,785,079.31	2,719,817.91
递延所得税负债增加（减少以“-”号填列）	-128,407.59	-29,916.36
存货的减少（增加以“-”号填列）	-43,390,248.43	4,740,783.04
经营性应收项目的减少（增加以“-”号填列）	10,255,076.00	-59,901,018.18
经营性应付项目的增加（减少以“-”号填列）	-11,379,108.25	11,910,297.99
其他	1,276,227.36	1,279,968.90
经营活动产生的现金流量净额	-17,918,558.91	8,862,080.68
2. 不涉及现金收支的重大投资和筹资活动：		
债务转为资本		
一年内到期的可转换公司债券		
融资租入固定资产		
3. 现金及现金等价物净变动情况：		
现金的期末余额	137,962,790.11	56,646,195.81
减：现金的期初余额	65,120,268.85	133,101,673.24
加：现金等价物的期末余额		
减：现金等价物的期初余额		
现金及现金等价物净增加额	72,842,521.26	-76,455,477.43

(2) 本期支付的取得子公司的现金净额

□适用 √不适用

(3) 本期收到的处置子公司的现金净额

□适用 √不适用

(4) 现金和现金等价物的构成

√适用 □不适用

单位：元 币种：人民币

项目	期末余额	期初余额
一、现金	137,962,790.11	65,120,268.85
其中：库存现金		-
可随时用于支付的银行存款	137,962,790.11	65,120,268.85
可随时用于支付的其他货币资金		
可用于支付的存放中央银行款项		
存放同业款项		
拆放同业款项		
二、现金等价物		
其中：三个月内到期的债券投资		
三、期末现金及现金等价物余额	137,962,790.11	65,120,268.85
其中：母公司或集团内子公司使用受限的现金和现金等价物		

(5) 使用范围受限但仍作为现金和现金等价物列示的情况

□适用 √不适用

(6) 不属于现金及现金等价物的货币资金

√适用 □不适用

单位：元 币种：人民币

项目	本期金额	上期金额	理由
保证金	2,010,156.36	10,156.04	工程及锁汇保证金
合计	2,010,156.36	10,156.04	

其他说明：

□适用 √不适用

79、所有者权益变动表项目注释

说明对上年期末余额进行调整的“其他”项目名称及调整金额等事项：

□适用 √不适用

80、外币货币性项目

(1). 外币货币性项目

√适用 □不适用

单位：元

项目	期末外币余额	折算汇率	期末折算人民币
----	--------	------	---------

			余额
货币资金			3,154,126.18
其中：美元	441,510.47	7.1268	3,146,556.82
日元	169,193	0.044738	7,569.36
应收账款			1,634,190.06
其中：美元	199,345.68	7.1268	1,420,696.79
欧元	27,865	7.6617	213,493.27
应付账款			29,129,353.81
其中：日元	651,109,880.00	0.044738	29,129,353.81

其他说明：

无

(2). 境外经营实体说明，包括对于重要的境外经营实体，应披露其境外主要经营地、记账本位币及选择依据，记账本位币发生变化的还应披露原因

适用 不适用

81、租赁

(1) 作为承租人

适用 不适用

(2) 作为出租人

作为出租人的经营租赁

适用 不适用

作为出租人的融资租赁

适用 不适用

未折现租赁收款额与租赁投资净额的调节表

适用 不适用

未来五年未折现租赁收款额

适用 不适用

(3) 作为生产商或经销商确认融资租赁销售损益

适用 不适用

其他说明

无

82、数据资源

适用 不适用

83、其他

适用 不适用

八、研发支出

(1). 按费用性质列示

适用 不适用

单位：元 币种：人民币

项目	本期发生额	上期发生额
材料费	4,157,676.29	6,087,558.77
职工薪酬	5,234,753.01	4,730,387.73
固定资产折旧	433,364.16	437,180.99
股权激励费用	101,540.47	114,115.24
燃料动力	454,698.93	540,464.00
其他	694,011.07	657,280.81
合计	11,076,043.93	12,566,987.54
其中：费用化研发支出	11,076,043.93	12,566,987.54
资本化研发支出		

其他说明：

无

(2). 符合资本化条件的研发项目开发支出

适用 不适用

重要的资本化研发项目

适用 不适用

开发支出减值准备

适用 不适用

其他说明

无

(3). 重要的外购在研项目

适用 不适用

九、合并范围的变更

1、非同一控制下企业合并

适用 不适用

2、同一控制下企业合并

适用 不适用

3、反向购买

适用 不适用

4、处置子公司

本期是否存在丧失子公司控制权的交易或事项

适用 不适用

其他说明：

适用 不适用

是否存在通过多次交易分步处置对子公司投资且在本期丧失控制权的情形

适用 不适用

其他说明：

适用 不适用

5、 其他原因的合并范围变动

说明其他原因导致的合并范围变动（如，新设子公司、清算子公司等）及其相关情况：

适用 不适用

6、 其他

适用 不适用

十、在其他主体中的权益

1、在子公司中的权益

(1). 企业集团的构成

√适用 □不适用

单位:元 币种:人民币

子公司名称	主要经营地	注册资本	注册地	业务性质	持股比例(%)		取得方式
					直接	间接	
东莞欧莱	广东省东莞市	20,000,000.00	广东省东莞市	靶材生产销售	100.00		同一控制下企业合并
欧莱高纯	广东省韶关市	50,000,000.00	广东省韶关市	高纯材料研究	100.00		出资设立
欧莱钢	广东省韶关市	10,000,000.00	广东省韶关市	有色金属合金制造与销售	100.00		出资设立
合肥欧莱	安徽省合肥市	80,000,000.00	安徽省合肥市	电子专用材料研究	100.00		出资设立
欧莱金属	广东省韶关市	145,000,000.00	广东省韶关市	有色金属冶炼	100.00		出资设立

在子公司的持股比例不同于表决权比例的说明:

无

持有半数或以下表决权但仍控制被投资单位、以及持有半数以上表决权但不控制被投资单位的依据:

无

对于纳入合并范围的重要的结构化主体,控制的依据:

无

确定公司是代理人还是委托人的依据:

无

其他说明:

无

(2). 重要的非全资子公司

□适用 √不适用

(3). 重要非全资子公司的主要财务信息

□适用 √不适用

(4). 使用企业集团资产和清偿企业集团债务的重大限制:

□适用 √不适用

(5). 向纳入合并财务报表范围的结构化主体提供的财务支持或其他支持:

□适用 √不适用

其他说明:

适用 不适用

2、在子公司的所有者权益份额发生变化且仍控制子公司的交易

适用 不适用

3、在合营企业或联营企业中的权益

适用 不适用

4、重要的共同经营

适用 不适用

5、在未纳入合并财务报表范围的结构化主体中的权益

未纳入合并财务报表范围的结构化主体的相关说明：

适用 不适用

6、其他

适用 不适用

十一、政府补助

1、报告期末按应收金额确认的政府补助

适用 不适用

未能在预计时点收到预计金额的政府补助的原因

适用 不适用

2、涉及政府补助的负债项目

适用 不适用

单位：元 币种：人民币

财务报表项目	期初余额	本期新增补助金额	本期计入营业外收入金额	本期转入其他收益	本期其他变动	期末余额	与资产/收益相关
递延收益	17,952,696.46	8,190,000.00		680,891.98		25,461,804.48	与资产相关
递延收益	1,490,000.00	1,000,000.00				2,490,000.00	与收益相关
合计	19,442,696.46	9,190,000.00		680,891.98		27,951,804.48	/

3、计入当期损益的政府补助

适用 不适用

单位：元 币种：人民币

类型	本期发生额	上期发生额
与资产相关	680,891.98	436,118.40
与收益相关	2,906,715.00	6,613,729.92
合计	3,587,606.98	7,049,848.32

其他说明：

无

十二、与金融工具相关的风险

1、金融工具的风险

√适用 □不适用

(1) 定性信息

本公司与金融工具相关的风险源于本公司在经营过程中所确认的各类金融资产和金融负债，包括：信用风险、流动性风险和市场风险。

本公司与金融工具相关的各类风险的管理目标和政策的制定由本公司管理层负责。经营管理层通过职能部门负责日常的风险管理。本公司内部审计部门对公司风险管理的政策和程序的执行情况进行日常监督，并且将有关风险及时报告给本公司审计委员会。

本公司风险管理的总体目标是在不过度影响公司竞争力和应变力的情况下，制定尽可能降低各类与金融工具相关风险的风险管理政策。

(2) 信用风险

信用风险，是指金融工具的一方未能履行义务从而导致另一方发生财务损失的风险。

本公司主要面临赊销导致的客户违约风险。为了降低公司面临的信用风险，公司管理层负责厘定赊销限额、赊销信用审批及实施其他监督程序，以确保采取跟进行动以收回逾期债权。同时，公司通过应收账款月度账龄分析的监测和审核来确保公司的整体信用风险在可控的范围内。在监控客户的信用风险时，按照客户的信用特征对其分组，对“高风险客户”的信用赊销进行限制，除非得到额外的审批，否则将要求客户提前支付部分货款。

本公司所承受的最大信用风险敞口为资产负债表中每项金融资产的账面价值，整体信用风险评价较低。

(3) 流动性风险

流动性风险为本公司在履行与金融负债有关的义务时遇到资金短缺的风险。

流动性风险由本公司的财务部门集中控制。本公司的流动性风险应对措施系保证公司拥有充足的现金以偿还到期债务。财务部门通过监控非受限货币资金余额、将到期变现的银行承兑汇票以及对未来12个月现金流量的滚动预测，确保公司在所有合理预测的情况下拥有充足的资金偿还债务。本公司及主要子公司通过与主要业务往来银行订立融资额度授信协议，为本公司履行票据义务与其他到期债务义务提供支持。

截至2024年6月30日，本公司金融负债到期期限如下：

项目	1 年以内	1-2 年	2-3 年	3 年以上
短期借款	84,055,427.50			
应付账款	47,487,739.09			
其他应付款	3,588,748.43			
一年内到期的非流动负债	3,967,156.39			
长期借款				21,711,181.67
租赁负债		4,147,074.56	711,214.53	
合计	139,099,071.41	4,147,074.56	711,214.53	21,711,181.67

(4) 市场风险

① 外汇风险

本公司的汇率风险主要来自本公司及下属子公司持有的不以其记账本位币计价的外币资产和负债。本公司承受汇率风险主要与以美元、欧元、日元计价的货币资金、应收账款、应付账款有关，除此以外，本公司的主要业务以人民币计价结算。

截至 2024 年 6 月 30 日，本公司各外币资产负债项目的主要外汇风险敞口如下：

项目名称	2024 年 6 月 30 日			
	外币（欧元）	外币（美元）	外币（日元）	折算为人民币
货币资金		441,510.47	169,193.00	3,154,126.18
应收账款	27,865.00	199,345.68		1,634,190.06
应付账款			651,109,880.00	29,129,353.81
合同负债		46,800.00		333,534.24

本公司持续监控公司外币交易和外币资产及负债的规模，以最大程度降低面临的外汇风险。

②利率风险

利率风险是指金融工具的公允价值或未来现金流量因市场利率变动而发生波动的风险。本公司面临的市场利率变动的风险主要与本公司以浮动利率计息的借款有关。

2、套期

(1) 公司开展套期业务进行风险管理

适用 不适用

其他说明

适用 不适用

(2) 公司开展符合条件套期业务并应用套期会计

适用 不适用

其他说明

适用 不适用

(3) 公司开展套期业务进行风险管理、预期能够实现风险管理目标但未应用套期会计

适用 不适用

其他说明

适用 不适用

3、金融资产转移

(1) 转移方式分类

适用 不适用

(2) 因转移而终止确认的金融资产

适用 不适用

(3) 继续涉入的转移金融资产

适用 不适用

其他说明

适用 不适用

十三、公允价值的披露

1、以公允价值计量的资产和负债的期末公允价值

适用 不适用

单位:元 币种:人民币

项目	期末公允价值			合计
	第一层次公允价值计量	第二层次公允价值计量	第三层次公允价值计量	
一、持续的公允价值计量				
(一) 交易性金融资产		100,114,904.11		100,114,904.11
1. 以公允价值计量且变动计入当期损益的金融资产		100,114,904.11		100,114,904.11
(1) 结构性存款		100,114,904.11		100,114,904.11
(二) 应收款项融资		2,533,241.90		2,533,241.90
持续以公允价值计量的资产总额		102,648,146.01		102,648,146.01

2、持续和非持续第一层次公允价值计量项目市价的确定依据

适用 不适用

3、持续和非持续第二层次公允价值计量项目，采用的估值技术和重要参数的定性及定量信息

适用 不适用

对于在活跃市场上交易的金融工具，本公司以其活跃市场报价确定其公允价值；对于不在活跃市场上交易的金融工具，本公司采用其他合理方法确定其公允价值。

4、持续和非持续第三层次公允价值计量项目，采用的估值技术和重要参数的定性及定量信息

适用 不适用

5、持续的第三层次公允价值计量项目，期初与期末账面价值间的调节信息及不可观察参数敏感性分析

适用 不适用

6、持续的公允价值计量项目，本期内发生各层级之间转换的，转换的原因及确定转换时点的政策

适用 不适用

7、本期内发生的估值技术变更及变更原因

适用 不适用

8、不以公允价值计量的金融资产和金融负债的公允价值情况

适用 不适用

本公司以摊余成本计量的金融资产和金融负债主要包括：货币资金、应收票据、应收账款、其他应收款、短期借款、应付票据、应付账款、其他应付款、一年内到期的非流动负债、其他流动负债和长期借款等。

上述不以公允价值计量的金融资产和金融负债的账面价值与公允价值相差较小。

9、其他

适用 不适用

十四、关联方及关联交易

1、本企业的母公司情况

适用 不适用

本公司的控股股东为文宏福和方红，文宏福与方红系夫妻关系，文雅为文宏福与方红的女儿，文宏福、方红和文雅三人为公司实际控制人。

2、本企业的子公司情况

本企业子公司的情况详见本报告第十节 十、在其他主体中的权益。

适用 不适用

3、本企业合营和联营企业情况

本企业重要的合营或联营企业详见附注

适用 不适用

本期与本公司发生关联方交易，或前期与本公司发生关联方交易形成余额的其他合营或联营企业情况如下

适用 不适用

4、其他关联方情况

适用 不适用

其他关联方名称	其他关联方与本企业关系
欧创汇才	实际控制人控制的企业
欧创东升	实际控制人控制的企业
宏文创鑫	实际控制人控制的企业
练孙郁	董事
黄佳	董事
文宏燕	董事
娄超	董事
卫建国	董事
YANG EILEEN JIANXUN	董事
郭文明	监事会主席
朱书文	监事
盛雷	监事
毛春海	副总经理、财务总监
李正昌	副总经理
王慧河	副总经理

其他说明

无

5、关联交易情况**(1). 购销商品、提供和接受劳务的关联交易**

采购商品/接受劳务情况表

适用 不适用

出售商品/提供劳务情况表

适用 不适用

购销商品、提供和接受劳务的关联交易说明

适用 不适用**(2). 关联受托管理/承包及委托管理/出包情况**

本公司受托管理/承包情况表：

适用 不适用

关联托管/承包情况说明

适用 不适用

本公司委托管理/出包情况表：

适用 不适用

关联管理/出包情况说明

适用 不适用**(3). 关联租赁情况**

本公司作为出租方：

适用 不适用

本公司作为承租方：

适用 不适用

关联租赁情况说明

适用 不适用**(4). 关联担保情况**

本公司作为担保方

适用 不适用

本公司作为被担保方

适用 不适用

单位：元 币种：人民币

担保方	担保金额	担保起始日	担保到期日	担保是否已经履行完毕
文宏福、方红	2,803,400.00	2021/11/5	2027/11/4	是
文宏福、方红	3,480,000.00	2021/11/18	2027/11/17	是
文宏福、方红	8,000,000.00	2021/4/15	2029/12/31	是
文宏福、方红	7,690,500.00	2022/1/20	2027/11/5	是
文宏福、方红	5,700,000.00	2022/4/26	2027/11/5	是

文宏福、方红	9,000,000.00	2022/6/23	2027/11/5	是
文宏福、方红	4,980,000.00	2022/7/1	2024/6/28	是
文宏福、方红	4,980,000.00	2022/7/1	2024/6/30	是
文宏福、方红	8,150,000.00	2023/1/29	2024/1/28	是
文宏福、方红	5,000,000.00	2023/3/30	2024/3/29	是
文宏福、方红	15,000,000.00	2023/5/8	2024/5/4	是
文宏福、方红	12,000,000.00	2023/5/29	2024/5/28	是
文宏福、方红	17,000,000.00	2023/6/28	2024/6/27	是
文宏福、方红	4,980,000.00	2023/6/28	2024/6/27	是
文宏福、方红	4,990,000.00	2023/6/28	2024/6/27	是
文宏福、方红	8,000,000.00	2023/8/2	2024/7/31	是
文宏福、方红	14,000,000.00	2023/8/29	2024/8/26	否
文宏福、方红	25,000,000.00	2023/9/27	2024/9/25	是
文宏福、方红	23,000,000.00	2024/1/26	2025/1/26	否
文宏福、方红	19,000,000.00	2024/2/29	2025/2/28	否
文宏福、方红	11,000,000.00	2024/2/28	2025/2/28	否
文宏福、方红	17,000,000.00	2024/4/16	2025/11/25	否

关联担保情况说明

适用 不适用

(5). 关联方资金拆借

适用 不适用

(6). 关联方资产转让、债务重组情况

适用 不适用

(7). 关键管理人员报酬

适用 不适用

单位：万元 币种：人民币

项目	本期发生额	上期发生额
关键管理人员报酬	248.36	192.50

(8). 其他关联交易

适用 不适用

6、 应收、应付关联方等未结算项目情况

(1). 应收项目

适用 不适用

(2). 应付项目

适用 不适用

单位：元 币种：人民币

项目名称	关联方	期末账面余额	期初账面余额
其他应付款	李正昌	3,067.44	1,358.00
其他应付款	毛春海	5,669.44	2,559.41
其他应付款	王慧河	2,605.15	3,001.86

其他应付款	文宏燕		1,697.51
其他应付款	朱书文	498.82	
其他应付款	文雅	46,625.4	63,076.59
其他应付款	方红	3,900.00	
其他应付款	郭文明	8,661.28	
其他应付款	文宏福	14,277.00	
合计		85,304.53	71,693.37

(3). 其他项目

□适用 √不适用

7、关联方承诺

□适用 √不适用

8、其他

□适用 √不适用

十五、股份支付**1、各项权益工具**

□适用 √不适用

期末发行在外的股票期权或其他权益工具

□适用 √不适用

2、以权益结算的股份支付情况

√适用 □不适用

单位：元 币种：人民币

授予日权益工具公允价值的确定方法	授予日前后1年外部投资者或股东增资价
授予日权益工具公允价值的重要参数	不适用
可行权权益工具数量的确定依据	实际行权数量
本期估计与上期估计有重大差异的原因	不适用
以权益结算的股份支付计入资本公积的累计金额	17,910,102.42

其他说明

无

3、以现金结算的股份支付情况

□适用 √不适用

4、本期股份支付费用

√适用 □不适用

单位：元 币种：人民币

授予对象类别	以权益结算的股份支付费用	以现金结算的股份支付费用
公司员工	908,876.40	
顾问	367,350.96	
合计	1,276,227.36	

其他说明

无

5、 股份支付的修改、终止情况

适用 不适用

6、 其他

适用 不适用

十六、 承诺及或有事项

1、 重要承诺事项

适用 不适用

2、 或有事项

(1). 资产负债表日存在的重要或有事项

适用 不适用

(2). 公司没有需要披露的重要或有事项，也应予以说明：

适用 不适用

3、 其他

适用 不适用

十七、 资产负债表日后事项

1、 重要的非调整事项

适用 不适用

2、 利润分配情况

适用 不适用

单位：元 币种：人民币

拟分配的利润或股利	6,401,792.96
经审议批准宣告发放的利润或股利	

3、 销售退回

适用 不适用

4、 其他资产负债表日后事项说明

适用 不适用

十八、 其他重要事项

1、 前期会计差错更正

(1). 追溯重述法

适用 不适用

(2). 未来适用法

适用 不适用

2、重要债务重组

适用 不适用

3、资产置换

(1). 非货币性资产交换

适用 不适用

(2). 其他资产置换

适用 不适用

4、年金计划

适用 不适用

5、终止经营

适用 不适用

6、分部信息

(1). 报告分部的确定依据与会计政策

适用 不适用

(2). 报告分部的财务信息

适用 不适用

(3). 公司无报告分部的，或者不能披露各报告分部的资产总额和负债总额的，应说明原因

适用 不适用

(4). 其他说明

适用 不适用

7、其他对投资者决策有影响的重要交易和事项

适用 不适用

8、其他

适用 不适用

十九、母公司财务报表主要项目注释

1、应收账款

(1). 按账龄披露

适用 不适用

单位：元 币种：人民币

账龄	期末账面余额	期初账面余额
1年以内		
其中：1年以内分项		
1年以内	188,995,830.28	181,380,613.64
1年以内合计	188,995,830.28	181,380,613.64
合计	188,995,830.28	181,380,613.64

(2). 按坏账计提方法分类披露

√适用 □不适用

单位：元 币种：人民币

类别	期末余额					期初余额				
	账面余额		坏账准备		账面价值	账面余额		坏账准备		账面价值
	金额	比例(%)	金额	计提比例(%)		金额	比例(%)	金额	计提比例(%)	
按组合计提坏账准备	188,995,830.28	100	28,858.56	0.02	188,966,971.72	181,380,613.64	100			181,380,613.64
其中：										
外部单位	577,171.10	0.31	28,858.56	5.00	548,312.54					
集团内关联方	188,418,659.18	99.69			188,418,659.18	181,380,613.64	100			181,380,613.64
合计	188,995,830.28	/	28,858.56	/	188,966,971.72	181,380,613.64	/	-	/	181,380,613.64

按单项计提坏账准备：

□适用 √不适用

按组合计提坏账准备：

√适用 □不适用

组合计提项目：外部单位

单位：元 币种：人民币

名称	期末余额		
	应收账款	坏账准备	计提比例(%)
一年以内	577,171.10	28,858.56	5.00
合计	577,171.10	28,858.56	5.00

组合计提项目：集团内关联方

单位：元 币种：人民币

名称	期末余额		
	应收账款	坏账准备	计提比例(%)
一年以内	188,418,659.18		
合计	188,418,659.18		

按组合计提坏账准备的说明：

□适用 √不适用

按预期信用损失一般模型计提坏账准备

□适用 √不适用

各阶段划分依据和坏账准备计提比例

无

对本期发生损失准备变动的应收账款账面余额显著变动的情况说明：

适用 不适用

无

(3). 坏账准备的情况

适用 不适用

单位：元 币种：人民币

类别	期初余额	本期变动金额				期末余额
		计提	收回或转回	转销或核销	其他变动	
按组合计提坏账准备		28,858.56				28,858.56
合计		28,858.56				28,858.56

其中本期坏账准备收回或转回金额重要的：

适用 不适用

其他说明

无

(4). 本期实际核销的应收账款情况

适用 不适用

其中重要的应收账款核销情况

适用 不适用

应收账款核销说明：

适用 不适用

(5). 按欠款方归集的期末余额前五名的应收账款和合同资产情况

适用 不适用

单位：元 币种：人民币

单位名称	应收账款期末余额	合同资产期末余额	应收账款和合同资产期末余额	占应收账款和合同资产期末余额合计数的比例(%)	坏账准备期末余额
东莞欧莱	188,418,659.18		188,418,659.18	99.69	
第二名	577,171.10		577,171.10	0.31	28,858.56
合计	188,995,830.28		188,995,830.28	100.00	28,858.56

其他说明

无

其他说明：

适用 不适用

2、其他应收款**项目列示**

√适用 □不适用

单位：元 币种：人民币

项目	期末余额	期初余额
其他应收款	75,080,827.14	81,521,613.87
合计	75,080,827.14	81,521,613.87

其他说明：

□适用 √不适用

应收利息**(1). 应收利息分类**

□适用 √不适用

(2). 重要逾期利息

□适用 √不适用

(3). 按坏账计提方法分类披露

□适用 √不适用

按单项计提坏账准备：

□适用 √不适用

按单项计提坏账准备的说明：

□适用 √不适用

按组合计提坏账准备：

□适用 √不适用

按预期信用损失一般模型计提坏账准备

□适用 √不适用

(4). 坏账准备的情况

□适用 √不适用

其中本期坏账准备收回或转回金额重要的：

□适用 √不适用

其他说明：

无

(5). 本期实际核销的应收利息情况

□适用 √不适用

其中重要的应收利息核销情况

□适用 √不适用

核销说明：

适用 不适用

其他说明：

适用 不适用

应收股利

(1). 应收股利

适用 不适用

(2). 重要的账龄超过 1 年的应收股利

适用 不适用

(3). 按坏账计提方法分类披露

适用 不适用

按单项计提坏账准备：

适用 不适用

按单项计提坏账准备的说明：

适用 不适用

按组合计提坏账准备：

适用 不适用

按预期信用损失一般模型计提坏账准备

适用 不适用

(4). 坏账准备的情况

适用 不适用

其中本期坏账准备收回或转回金额重要的：

适用 不适用

其他说明：

无

(5). 本期实际核销的应收股利情况

适用 不适用

其中重要的应收股利核销情况

适用 不适用

核销说明：

适用 不适用

其他说明：

适用 不适用

其他应收款

(1). 按账龄披露

√适用 □不适用

单位：元 币种：人民币

账龄	期末账面余额	期初账面余额
1年以内		
其中：1年以内分项		
1年以内	75,081,224.65	81,521,722.79
1年以内合计	75,081,224.65	81,521,722.79
1至2年		
2至3年		
3年以上	50,660.00	50,660.00
合计	75,131,884.65	81,572,382.79

(2). 按款项性质分类

√适用 □不适用

单位：元 币种：人民币

款项性质	期末账面余额	期初账面余额
押金保证金	50,660.00	50,660.00
往来款及其他	7,950.27	2,178.37
集团内关联方	75,073,274.38	81,519,544.42
合计	75,131,884.65	81,572,382.79

(3). 坏账准备计提情况

√适用 □不适用

单位：元 币种：人民币

坏账准备	第一阶段	第二阶段	第三阶段	合计
	未来12个月预期信用损失	整个存续期预期信用损失(未发生信用减值)	整个存续期预期信用损失(已发生信用减值)	
2024年1月1日余额	50,768.92			50,768.92
2024年1月1日余额 在本期	50,768.92			50,768.92
--转入第二阶段				
--转入第三阶段				
--转回第二阶段				
--转回第一阶段				
本期计提	288.59			288.59
本期转回				
本期转销				
本期核销				
其他变动				
2024年6月30日余额	51,057.51			51,057.51

各阶段划分依据和坏账准备计提比例

无

对本期发生损失准备变动的其他应收款账面余额显著变动的情况说明：

适用 不适用

无

本期坏账准备计提金额以及评估金融工具的信用风险是否显著增加的采用依据：

适用 不适用

无

(4). 坏账准备的情况

适用 不适用

单位：元 币种：人民币

类别	期初余额	本期变动金额				期末余额
		计提	收回或转回	转销或核销	其他变动	
按组合计提坏账准备	50,768.92	288.59				51,057.51
合计	50,768.92	288.59				51,057.51

其中本期坏账准备转回或收回金额重要的：

适用 不适用

其他说明

无

(5). 本期实际核销的其他应收款情况

适用 不适用

其中重要的其他应收款核销情况：

适用 不适用

其他应收款核销说明：

适用 不适用

(6). 按欠款方归集的期末余额前五名的其他应收款情况

适用 不适用

单位：元 币种：人民币

单位名称	期末余额	占其他应收款期末余额合计数的比例(%)	款项的性质	账龄	坏账准备期末余额
东莞欧莱	67,011,514.93	89.19	往来款	1年以内	
欧莱金属	8,061,759.45	10.73	往来款	1年以内	
第三名	49,860.00	0.07	押金保证金	3年以上	49,860.00
第四名	7,950.27	0.01	其他	1年以内	397.51
第五名	800.00	0.00	押金保证金	3年以上	800.00
合计	75,131,884.65	100.00	/	/	51,057.51

(7). 因资金集中管理而列报于其他应收款

适用 不适用

其他说明:

适用 不适用

3、长期股权投资

适用 不适用

单位：元 币种：人民币

项目	期末余额			期初余额		
	账面余额	减值准备	账面价值	账面余额	减值准备	账面价值
对子公司投资	283,592,416.52		283,592,416.52	127,977,083.58		127,977,083.58
合计	283,592,416.52		283,592,416.52	127,977,083.58		127,977,083.58

(1) 对子公司投资

适用 不适用

单位：元 币种：人民币

被投资单位	期初余额	本期增加	本期减少	期末余额	本期计提减值准备	减值准备期末余额
东莞欧莱	21,996,083.58	615,332.94		22,611,416.52		
欧莱高纯	50,981,000.00			50,981,000.00		
欧莱钢	10,000,000.00			10,000,000.00		
欧莱金属	15,000,000.00	105,000,000.00		120,000,000.00		
合肥欧莱	30,000,000.00	50,000,000.00		80,000,000.00		
合计	127,977,083.58	155,615,332.94		283,592,416.52		

(2) 对联营、合营企业投资

适用 不适用

(3). 长期股权投资的减值测试情况

适用 不适用

其他说明:

适用 不适用

4、营业收入和营业成本

(1). 营业收入和营业成本情况

适用 不适用

单位：元 币种：人民币

项目	本期发生额		上期发生额	
	收入	成本	收入	成本
主营业务	147,437,449.70	123,981,872.63	154,345,532.20	123,652,734.85
其他业务	20,626,357.16	19,993,136.59	21,847,003.98	16,322,564.22
合计	168,063,806.86	143,975,009.22	176,192,536.18	139,975,299.07

(2). 营业收入、营业成本的分解信息

□适用 √不适用

其他说明

□适用 √不适用

(3). 履约义务的说明

□适用 √不适用

(4). 分摊至剩余履约义务的说明

□适用 √不适用

(5). 重大合同变更或重大交易价格调整

□适用 √不适用

其他说明：

无

5、投资收益

√适用 □不适用

单位：元 币种：人民币

项目	本期发生额	上期发生额
理财产品收益	114,904.11	731,383.67
合计	114,904.11	731,383.67

其他说明：

无

6、其他

□适用 √不适用

二十、补充资料

1、当期非经常性损益明细表

√适用 □不适用

单位：元 币种：人民币

项目	金额	说明
非流动性资产处置损益，包括已计提资产减值准备的冲销部分	24,054.84	
计入当期损益的政府补助，但与公司正常经营业务密切相关、符合国家政策规定、按照确定的标准享有、对公司损益产生持续影响的政府补助除外	2,906,715.00	
除同公司正常经营业务相关的有效套期保值业务外，非金融企业持有金融资产和金融负债产生的公允价值变动损益以及处置金融资产和金融负债产生的损益	114,904.11	
计入当期损益的对非金融企业收取的资金占用费		
委托他人投资或管理资产的损益		

对外委托贷款取得的损益		
因不可抗力因素，如遭受自然灾害而产生的各项财产损失		
单独进行减值测试的应收款项减值准备转回		
企业取得子公司、联营企业及合营企业的投资成本小于取得投资时应享有被投资单位可辨认净资产公允价值产生的收益		
同一控制下企业合并产生的子公司期初至合并日的当期净损益		
非货币性资产交换损益		
债务重组损益		
企业因相关经营活动不再持续而发生的一次性费用，如安置职工的支出等		
因税收、会计等法律、法规的调整对当期损益产生的一次性影响		
因取消、修改股权激励计划一次性确认的股份支付费用		
对于现金结算的股份支付，在可行权日之后，应付职工薪酬的公允价值变动产生的损益		
采用公允价值模式进行后续计量的投资性房地产公允价值变动产生的损益		
交易价格显失公允的交易产生的收益		
与公司正常经营业务无关的或有事项产生的损益		
受托经营取得的托管费收入		
除上述各项之外的其他营业外收入和支出	-11,125.82	
其他符合非经常性损益定义的损益项目	42,155.87	
减：所得税影响额	461,517.26	
少数股东权益影响额（税后）		
合计	2,615,186.74	

对公司将《公开发行证券的公司信息披露解释性公告第1号——非经常性损益》未列举的项目认定为的非经常性损益项目且金额重大的，以及将《公开发行证券的公司信息披露解释性公告第1号——非经常性损益》中列举的非经常性损益项目界定为经常性损益的项目，应说明原因。

适用 不适用

其他说明

适用 不适用

2、净资产收益率及每股收益

适用 不适用

报告期利润	加权平均净资产收益率（%）	每股收益	
		基本每股收益	稀释每股收益
归属于公司普通股股东的净利润	2.73	0.12	0.12
扣除非经常性损益后归属于公司普通股股东的净利润	2.27	0.10	0.10

3、境内外会计准则下会计数据差异

适用 不适用

4、其他

适用 不适用

董事长：文宏福

董事会批准报送日期：2024 年 8 月 28 日

修订信息

适用 不适用